

# INDUSTRIËLE STATISTIEKEN



**1978**

MEI, Nr. 5

**NATIONAAL INSTITUUT VOOR DE STATISTIEK**

KONINKRIJK BELGIË

MINISTERIE VAN ECONOMISCHE ZAKEN



# INDUSTRIËLE STATISTIEKEN

## 1978

### MAANDSCHRIFT :

Abonnement : België : 470 F per jaar  
Buitenland : 565 F per jaar

Dit nummer : België : 55 F  
Buitenland : 70 F

MEI, Nr 5

11<sup>de</sup> JAARGANG

Dit maandschrift is verkrijgbaar bij het **NATIONAAL INSTITUUT VOOR DE STATISTIEK**  
Leuvenseweg 44 - 1000 Brussel  
Rekening nr 000-2005886-23

I N H O U D S O P G A V E

<u>Maandstatistiek</u>	<u>Jaarlijkse produktiestatistieken</u>
I. <u>Indexcijfers van de nijverheidsproductie</u> 5	<u>Jaar 1975</u>
A. Voortschrijdend gemiddelde van de indexcijfers van de twaalf laatste maanden 5	- Graverijen, groeven, aanverwante industrieën en exploitatie van terrills 73
B. Bruto-indexcijfers 8	- Confituur- en stroopfabrieken, fabrieken van fruitconserven en aanverwante industrieën 78
II. <u>Industriële productie in absolute cijfers</u>	- Groenteconserven 82
Steenkool- en ijzermijnen. Opvangen van mijngas 18	- Koekjes-, beschuit- en peperkoeknijverheid 86
Leveringen van Belgische steenkolen op de binnenlandse markt. Invoer en uitvoer van steenkolen 18	- Houtverwerkende nijverheid :
Winning van bouwsteen en andere niet metaalhoudende mineralen 19	A. Meubelen, zetels, schrijnwerkerij, vaat- en draaiwerk, kaders en lijsten, kisten- en tonnen-nijverheid, parket, geplakt hout en geperste panelen 90
Voedingsnijverheid 20	B. Borstel- en klompennijverheid, mandenmakerij, kurk 95
Tabaksnijverheid 24	- Papier- en kartonverwerkende nijverheid 99
Spinnerijen en diverse bedrijvigheid uit de textielnijverheid 24	- Vlas- en hennepspinnerij 104
Weverij 25	- Katoenspinnerijen 108
Breigoednijverheid 29	- Kleding- en Confectienijverheid 112
Kleding- en confectienijverheid 31	<u>Jaar 1976</u>
Schoenen- en pantoffelnijverheid 33	- Margarinenijverheid 120
Hout- en aanverwante nijverheid 34	- Nijverheid van het wassen en de carbonisatie van wol 123
Papiernijverheid 35	- Weverij van kokosvezels en andere harde vezels 127
Leder- en rubbernijverheid 36	<u>Statistieken van de toegestane en begonnen gebouwen</u>
Zeepnijverheid 36	- Nieuwe residentiële bouw 133
Scheikundige nijverheid 37	- Nieuwe bouw van niet-woongebouwen, naar ruimte-categorie 134
Nijverheid van de petroleumderivaten 38	- Nieuwe toegestane bouw : januari 1978 135
Steenkoolagglomerat- en cokesfabrieken 39	- Nieuw begonnen bouw : januari 1978 136
Netto-productie, invoer en uitvoer van gas 40	
Nijverheid van de niet-metaalhoudende mineralen 40	
IJzer- en staalnijverheid 42	
Non-ferrometalen 43	
Metaalverwerkende nijverheid 44	
Plastiekverwerkende nijverheid 50	
Verzendingen van de metaalverwerkende nijverheid (driemaandelijke gegevens) 52	
Electriciteit 64	
Waterdistributie 64	
III. <u>Tewerkstelling</u> 65	

Opmerkingen betreffende de maandstatistieken en driemaandelijke statistieken :

- De cijfers van de productie of de leveringen gepubliceerd voor de verschillende jaren zijn maandgemiddelden of driemaandelijke gemiddelden.
- De totalen kunnen soms lichtelijk verschillen met de som van de gedeeltelijke resultaten wegens afrondingen der cijfers.

Conventionele tekens

- .. = gegevens ontbreken  
 - = 0 of minder dan de helft der gebezigde eenheid  
 (\*) = voorlopige cijfers

De komma (,) wordt gebruikt om de eenheden af te zonderen van de decimalen.

Auteursrecht voorbehouden

Het reproduceren van de inhoud van deze publikatie is niet toegestaan, noch geheel, noch gedeeltelijk, noch in de oorspronkelijke, noch in bewerkte vorm, tenzij met schriftelijke machtiging vanwege het Nationaal Instituut voor de Statistiek.

Het gebruiken van de inhoud van deze publikatie als toelichting of bewijsvoering in een artikel, een boekbespreking of een boek is toegestaan, mits de bron duidelijk en nauwkeurig wordt vermeld.

# **MAANDSTATISTIEKEN**



## I. INDEXCIJFERS VAN DE INDUSTRIELE PRODUKTIE (1970=100)

## A. ALGEMENE INDEXCIJFERS EN INDEXCIJFERS NAAR DE BESTEMMING DER GOEDEREN(1)

	INDEXCIJFERS NAAR DE BESTEMMING DER GOEDEREN								
	ALGEMEEN IN- DEXCIJFER VAN DE INDUSTRIE- LE PRODUKTIE (NIET INBEGRE- PEN DE BOUW- NIJVERHEID)	GRONDSTOFFEN EN INTERME- DIAIRE GOEDE- REN		NIET DUURZAME CONSUMPTIE- GOEDEREN	DUURZAME CONSUMPTIE- GOEDEREN	INVESTERINGSGOEDEREN		BOUWNIJVER- HEID INBEGREPEN	BOUWNIJVER- HEID
		NIET INBEGRE- PEN DE BOUW- NIJVERHEID)	GRONDSTOFFEN EN INTERME- DIAIRE GOEDE- REN	NIET DUURZAME CONSUMPTIE- GOEDEREN	DUURZAME CONSUMPTIE- GOEDEREN	NIET INBEGRE- PEN BOUWNIJ- VERHEID	BOUWNIJVER- HEID INBEGREPEN		
1972	109.4	106.2	108.7	115.7	104.5	100.8	99.0		
1973	115.9	112.1	116.6	120.8	113.6	99.0	93.4		
1974	120.7	119.6	120.2	123.6	123.4	106.6	99.5		
1975	108.9	103.8	112.8	117.0	119.2	103.4	97.6		
1976	117.4	114.1	117.7	123.8	124.3	102.4	94.1		
1976									
JUNI	112.5	107.9	114.2	121.6	120.9	101.5	94.1		
JULI	113.2	108.9	114.8	121.6	121.2	101.1	93.6		
AUG.	113.9	110.1	114.7	121.8	121.1	101.1	93.6		
SEPT	115.0	111.4	115.4	122.7	121.6	101.4	93.7		
OKT.	116.3	112.8	116.3	123.7	123.5	102.0	93.9		
NOV.	116.9	113.5	116.8	123.9	123.8	102.2	94.1		
DEC.	117.4	114.1	117.7	123.8	124.3	102.4	94.1		
1977									
JAN.	117.8	114.5	118.2	124.1	124.5	102.0	93.6		
FEB.	118.0	114.8	118.3	123.8	124.8	103.2	95.1		
M.	118.4	115.3	119.2	123.7	124.9	103.5	95.5		
APR.	118.5	115.3	119.6	123.3	125.4	103.4	95.3		
MEI	118.5	115.3	120.2	122.7	125.3	103.4	95.2		
JUNI	118.3	115.0	120.2	122.2	125.3	103.3	95.1		
JULI	118.1	114.9	120.0	122.1	124.7	103.4	95.5		
AUG.	118.3	114.9	120.6	122.3	125.0	103.6	95.6		
SEPT	117.8	114.3	120.8	121.7	124.8	103.3	95.3		
OKT.	117.2	113.7	120.9	120.6	124.4	102.7	94.6		
NOV.	117.1	113.5	121.2	120.6	124.0	101.7	93.3		
DEC.	117.3	113.8	121.5	121.1	123.7	101.4	93.0		
1978									
JAN.	117.1	113.5	121.1	121.2	123.3	101.3	93.0		
FEB.	117.1	113.4	120.9	121.4	123.0	99.3	90.4		
M.	117.3	113.6	121.1	121.5	123.2	99.1	89.9		
APR.	117.4	113.8	121.1	121.5	123.1	98.9	89.7		

## INDEXCIJFERS PER BEDRIJFSTAK

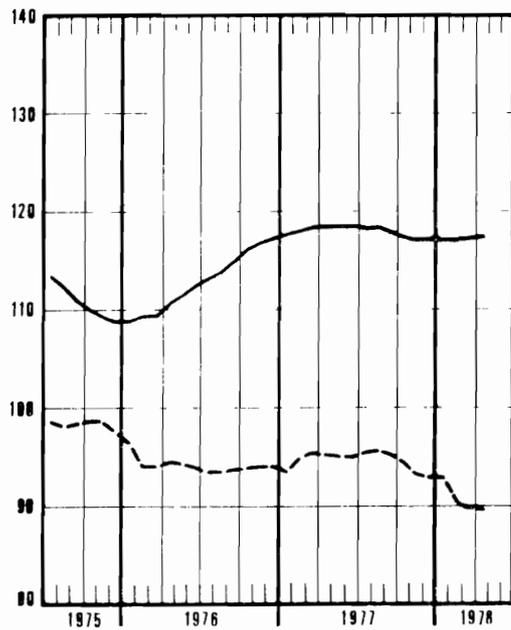
	WINNING VAN STEEN- KOOL	VOEDINGS- NIJVER- HEID EN FABRICA- NEN VAN DRANKEN	TEXTIEL- NIJVER- HEID	FABRICA- GE VAN KLEDINGS- ART. EN SCHOENEN EN DIVER- SE IN- WEEFSELS GEMAAKTE ARTIK.	PAPIER EN KAR- TONNEN VERHEID	HOUT- NIJVER- HEID	SCHEIKUN- DIGE NIJVER- HEID EN RUBBER- NIJVER- HEID	NIJVER- HEID DER NIET METAAL- HOUDENDE MINERA- LEN	BASIS- METAL- LURGIE	METAAL- VERWER- KENDE NIJVER- HEID	ELEKTRI- CITEIT
1972	92.2	107.0	106.3	117.8	106.6	134.6	121.9	101.7	107.3	102.5	123.7
1973	75.6	116.8	106.1	114.2	114.6	120.1	137.8	106.6	115.7	110.1	135.4
1974	65.8	121.7	100.7	116.4	122.8	163.8	142.8	108.7	122.1	119.0	141.5
1975	58.3	119.9	86.4	111.4	103.7	154.7	121.7	95.7	89.7	114.1	135.3
1976	54.3	121.1	95.8	105.6	113.6	173.8	137.7	103.9	89.4	122.0	154.6
1976											
JUNI	56.6	120.8	94.2	109.7	109.1	164.2	127.9	97.5	90.4	117.5	146.5
JULI	56.2	121.3	94.2	108.7	109.4	164.2	129.1	98.6	91.9	118.1	149.7
AUG.	55.8	120.2	94.6	108.0	110.4	165.5	130.3	100.3	94.6	118.2	151.4
SEPT	55.2	120.2	95.5	107.9	111.7	168.5	132.5	100.9	96.3	118.9	154.4
OKT.	54.4	120.7	96.0	107.5	113.0	170.4	134.7	102.3	97.9	120.9	155.6
NOV.	54.1	120.4	95.9	107.0	113.2	172.0	136.7	103.0	99.2	121.4	154.8
DEC.	54.3	121.1	95.9	105.6	113.6	173.8	137.7	103.9	89.4	122.0	154.6
1977											
JAN.	54.2	121.5	95.6	104.7	113.6	175.2	138.8	105.4	99.8	122.5	154.6
FEB.	53.8	121.6	94.7	103.2	113.7	176.3	139.6	107.2	99.9	122.9	153.6
M.	53.3	122.3	94.0	102.5	113.6	177.3	141.6	108.1	100.2	123.2	154.1
APR.	52.7	122.4	92.9	101.7	113.6	177.2	142.0	109.0	99.7	123.7	155.1
MEI	52.3	122.3	91.5	100.7	112.8	176.7	144.1	109.1	99.9	123.7	155.1
JUNI	52.1	122.0	90.1	99.7	112.4	176.3	144.7	109.7	99.8	124.0	154.5
JULI	51.7	121.6	89.1	99.5	112.2	178.8	145.2	109.8	99.9	123.5	153.7
AUG.	51.9	122.5	88.4	100.2	112.3	179.3	145.8	110.5	99.4	123.8	153.0
SEPT	51.6	123.1	87.2	99.0	112.3	177.9	145.3	111.5	98.2	123.5	151.8
OKT.	51.2	123.5	85.9	97.6	112.1	176.2	144.7	112.1	97.1	123.1	152.5
NOV.	50.7	123.9	85.4	97.8	112.6	176.1	144.7	112.4	96.9	122.8	153.5
DEC.	50.2	124.6	85.1	99.4	112.4	176.9	145.6	112.5	97.2	122.4	154.8
1978											
JAN.	49.7	124.3	83.2	100.8	112.1	176.9	145.4	111.7	97.6	121.9	155.0
FEB.	49.0	123.7	83.2	102.2	112.1	176.2	145.6	110.7	98.2	121.5	155.9
M.	48.8	122.8	82.0	103.0	112.7	176.3	146.9	110.4	98.4	121.8	157.1
APR.	48.6	122.6	81.5	102.4	113.4	176.7	148.4	111.1	98.5	121.5	157.6

(1) NIET GECENTREERD VOORTSCHRIJDEND GEMIDDELDE OVER TWAALF MAANDEN.

Indexcijfers van de industriële productie  
 Gemiddelde van de laatste 12 maanden  
 1970 = 100

— Algemeen indexcijfer (exclus bouwnijverheid)

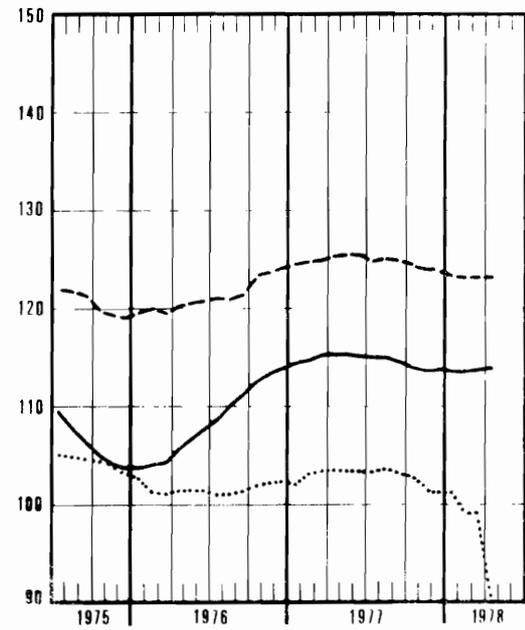
..... Bouwnijverheid



— Grondstoffen en intermediaire goederen

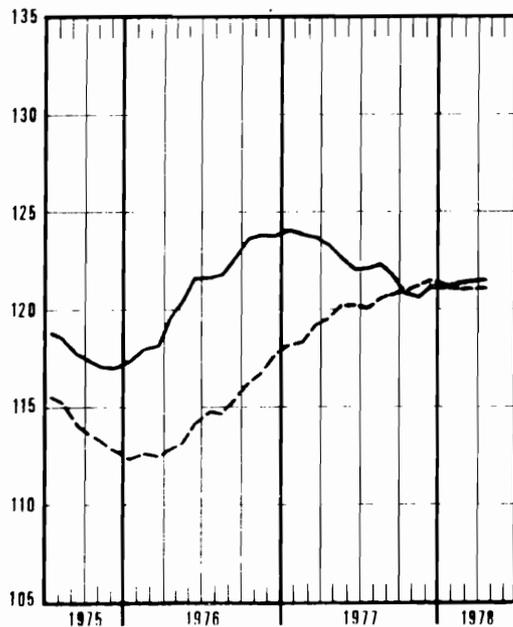
- - - - - Investeringsgoederen (exclus bouwnijverheid)

..... Investeringsgoederen (inclus bouwnijverheid)

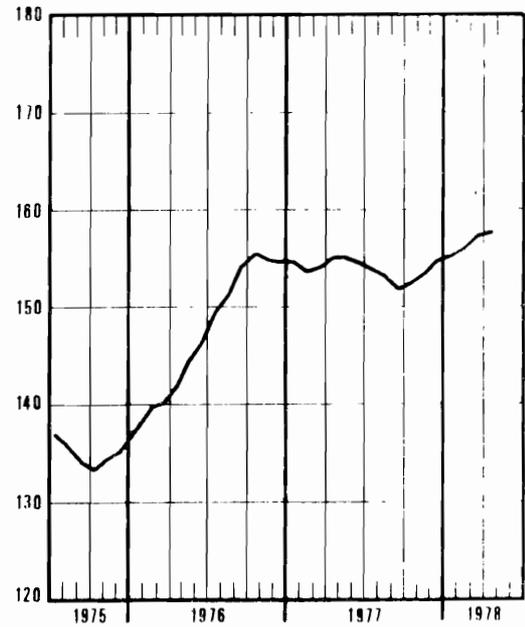


— Duurzame consumptiegoederen

..... Niet duurzame consumptiegoederen



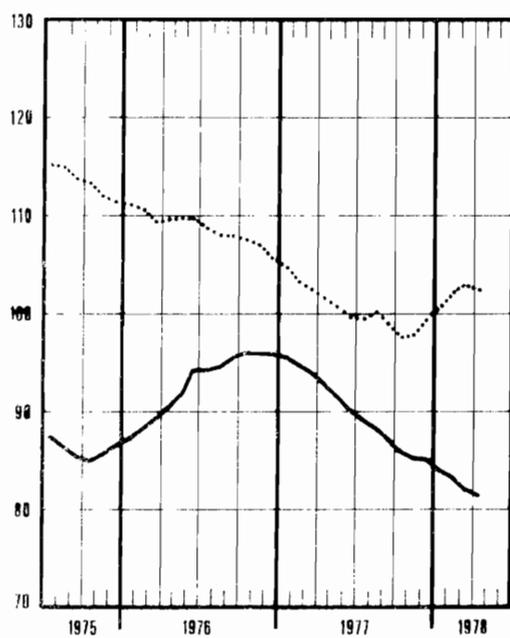
— Elektriciteit



Indexcijfers van de industriële productie  
Gemiddelde van de laatste 12 maanden  
1970 = 100

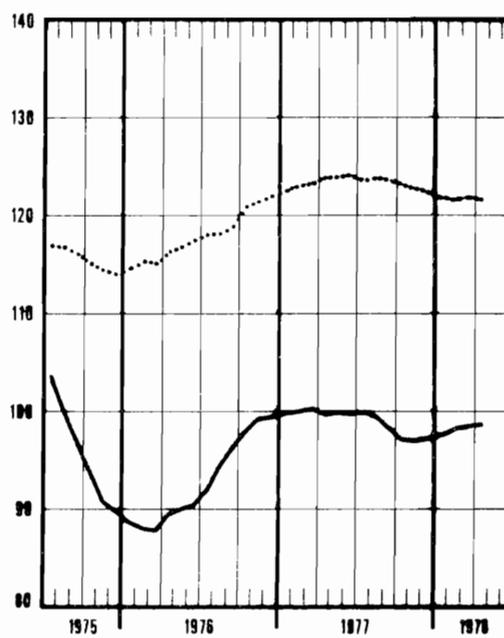
— Textielnijverheid

..... Confectie en schoenen



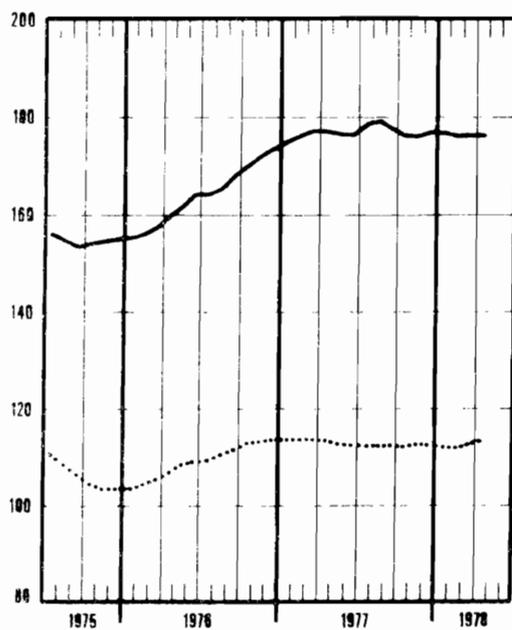
— Basismetallurgie

..... Metaalverwerkende nijverheid

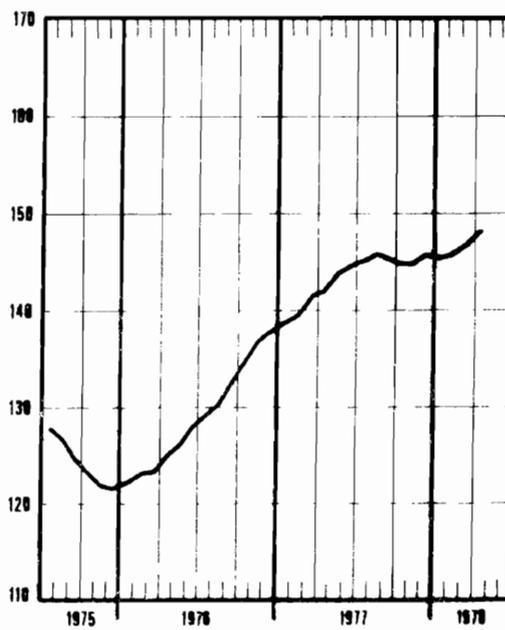


— Hout en meubelen

..... Papier en karton



— Scheikunde en rubber



BRUTO INDEXCIJFERS (1)  
 ALGEMENE INDEXCIJFERS EN INDEXCIJFERS NAAR DE BESTEMMING DER GOEDEREN

	ALGEMENE INDEXCIJFERS VAN DE INDUSTRIË		INDEXCIJFERS NAAR DE BESTEMMING DER GOEDEREN					
	NIET INBE- GREPEN DE BOUWNIJVER- HEID	BOUWNIJVER- HEID INBE- GREPEN	GRONDSTOF- FEN EN IN- TERMEDIAIRE GOEDEREN	NIET DUUR- ZAME CON- SUMPTIEGOE- DEREN	DUURZAME CONSUMPTIE- GOEDEREN	INVESTERINGSGOEDEREN		
						NIET INBE- GREPEN DE BOUWNIJVER- HEID	BOUWNIJVER- HEID INBE- GREPEN	BOUWNIJVER- HEID
1972	108.9	107.2	108.4	108.3	115.3	104.0	100.5	98.9
1973	115.7	111.3	114.7	116.5	120.4	113.3	98.7	93.2
1974	120.0	115.9	118.7	119.4	122.6	122.5	105.6	98.6
1975	108.5	106.5	103.5	112.4	116.4	118.5	102.9	97.0
1976	118.0	113.7	114.6	118.4	124.8	125.0	103.1	94.9
1977								93.3
1976								
JUNI	121.7	119.9	118.3	126.9	128.7	121.9	114.0	111.0
JULI	89.6	80.4	87.1	106.0	77.3	92.4	55.3	41.2
AUG.	111.8	111.0	107.8	114.6	115.5	122.4	111.0	106.7
SEPT	128.9	127.2	124.4	125.7	144.7	135.1	123.0	118.4
OKT.	126.6	124.3	122.3	125.4	136.3	134.6	119.2	113.3
NOV.	121.2	118.0	118.6	123.1	121.0	130.8	111.0	103.5
DEC.	120.9	113.8	119.0	121.6	120.5	138.0	99.0	83.3
1977								
JAN.	117.4	108.1	114.7	115.1	121.3	127.8	86.0	70.9
FEB.	116.6	109.9	112.8	111.9	125.8	129.1	94.9	82.4
M.	133.3	129.4	129.5	134.6	145.5	133.5	117.6	111.5
APR.	120.1	117.1	116.9	121.1	126.2	125.9	109.3	103.0
MEI	116	114	115.1	119.9	113.7	118.4	105.2	100.1
JUNI	125	123	119.1	131.8	126.4	128.7	118.8	115.1
JULI	84	76	82.8	98.4	74.1	81.1	53.8	43.6
AUG.	114	113	107.3	122.3	119.1	125.7	113.0	108.2
SEPT	123	122	116.4	128.6	136.8	132.5	119.7	114.8
OKT.	120	117	115.7	126.8	123.4	129.2	111.0	104.2
NOV.	120	115	117.0	126.1	120.8	127.0	99.9	89.6
DEC.	120	112	117.6	122.0	122.0	125.5	89.3	75.6
1978								
JAN.	119	110	116.5	114.0	127.6	128.4	88.9	74.1
FEB.	118	104	112.4	110.5	128.2	125.8	72.6	52.7
M.	130	125	126.6	131.1	140.5	131.1	109.1	100.8
APR.	122	118	119.3	121.8	126.8	123.8	107.1	100.8

## EXTRACTIEVE NIJVERHEID

	ALGEMENE INDEXCIJ- FERS VAN DE EXTRAC- TIEVE NIJVER- HEID	STEEN- KOOI	ANDERE EXTRACTIEVE INDUSTRIËN								KALK- STEEN EN NA- TUURLIJK CALCIUM- CARBO- NAAT
			ALGEMEEN INDEX- CIJFER	GROEVEN					LEI- STEEN GROEVEN	LEI- STEEN GROEVEN	
				ALGEMEEN INDEX- CIJFER	PORFIER	HARD- STEEN	MARMER	ZAND- STEEN			
1972	94.9	91.9	108.8	102.1	107.7	88.8	84.4	124.8	130.6	77.7	130.4
1973	80.5	75.4	102.3	95.0	92.6	88.8	72.6	120.6	128.0	49.8	126.2
1974	74.6	65.4	109.9	106.0	73.4	113.2	73.5	129.4	149.4	38.7	121.9
1975	69.4	58.1	113.2	112.6	72.7	146.5	61.1	118.4	130.1	108.3	115.4
1976	67.5	54.4	118.9	121.5	84.1	166.3	53.5	127.3	123.7	...	114.0
1977	63.5	49.9	117.8	116.8	76.5	153.7	51.4	139.1	118.3	...	120.3
1976											
JUNI	71.1	55.0	135.2	137.6	98.8	157.6	61.3	164.7	140.9	...	131.0
JULI	39.1	34.4	57.1	47.0	32.1	55.5	12.0	56.4	65.1	...	79.3
AUG.	60.8	42.1	136.4	144.4	95.2	218.1	55.2	171.1	134.9	...	120.4
SEPT	69.3	56.1	147.0	152.9	104.6	215.5	54.6	174.3	143.2	...	135.5
OKT.	69.3	52.1	137.9	148.4	96.1	214.8	48.6	166.9	146.0	...	116.3
NOV.	72.2	57.0	132.7	136.7	90.6	192.9	51.3	147.3	142.5	...	125.1
DEC.	71.6	59.6	118.4	121.0	118.7	141.2	60.2	86.1	117.7	...	113.7
1977											
JAN.	65.9	56.2	101.4	96.6	48.3	175.4	57.2	56.0	88.8	...	111.3
FEB.	63.5	54.3	97.3	85.7	33.2	133.7	50.2	54.7	104.0	...	120.3
M.	77.4	61.7	139.2	131.3	54.1	203.4	66.4	142.1	132.4	...	155.0
APR.	68.5	54.8	122.3	114.3	47.7	158.8	54.6	157.3	129.0	...	138.4
MEI	64.4	49.7	123.7	112.6	87.8	101.6	50.2	168.2	122.2	...	145.8
JUNI	71.6	54.8	139.7	146.8	107.3	171.6	55.2	197.1	144.0	...	126.1
JULI	34.8	28.5	59.1	50.4	32.8	57.7	15.0	85.9	63.0	...	76.5
AUG.	63.5	44.5	143.3	157.7	113.5	206.7	50.7	170.6	188.3	...	115.1
SEPT	64.5	45.9	142.3	150.7	111.4	201.2	50.0	200.4	140.2	...	126.3
OKT.	63.5	47.5	128.8	134.7	101.7	156.8	61.8	182.4	121.2	...	119.4
NOV.	63.9	51.2	113.7	116.2	90.7	134.4	52.8	150.1	101.8	...	108.9
DEC.	63.7	53.2	103.0	104.9	90.1	143.5	51.5	105.8	84.4	...	99.5
1978											
JAN.	60.9	52.7	85.2	83.0	62.8	106.5	55.4	65.4	75.8	...	89.7
FEB.	53	46.0	78								
M.	70	53.2	114								
APR.	68	52	129								

(1) DE INDEXCIJFERS ZONDER DECIMAAL ZIJN VOORLOPIG

## FABRIEKSNIJVERHEID

	VOEDINGSNIJVERHEID EN BEREIDING VAN DRANKEN													
	VOEDINGSNIJVERHEID											ALCOHOL	TABAK	
	ALGEMEEN			JAM EN AANVER			PLANT- JAARDIGE		MARGA-		BROUWE-			
	INDEX	INDEX	INDEX	WANTE	MAALDE	SUIKER	EN DIER	RINE	MEEN	RIJEN	RIJEN			RIJEN
CIJFER	CIJFER	CIJFER	BEDIJ-	RIJEN		LIJKE	OLIE	INDEX	CIJFER	CIJFER	CIJFER			
1972	109.7	107.3	105.0	111.1	95.5	111.0	110.0	110.8	102.6	102.3	106.5	108.0		
1973	117.9	116.7	119.4	156.2	107.8	123.4	125.2	108.1	110.9	110.4	117.6	119.1		
1974	122.9	121.0	126.0	147.5	110.3	93.3	163.1	113.7	110.6	109.5	121.8	124.8		
1975	111.0	119.4	124.6	126.4	97.3	121.5	156.6	108.9	108.8	108.5	111.6	124.6		
1976	121.2	121.9	124.8	127.3	103.9	112.9	198.9	107.0	115.4	114.9	120.3	122.0		
1977		124.7	130.5	117.2	107.7	118.5	188.2	104.4	112.2	110.3	132.2	123.1		
1976														
JUNI	125.0	130.6	128.5	150.2	110.4	23.9	196.2	113.3	133.7	133.3	137.3	134.3		
JULI	92.8	116.1	97.4	188.0	74.0	13.6	145.6	50.9	150.4	154.8	99.7	61.9		
AUG.	115.0	118.3	122.6	137.3	101.4	25.6	167.4	111.7	109.5	114.1	56.0	137.3		
SEPT.	132.6	123.5	128.0	198.7	111.5	26.2	210.5	131.9	114.0	111.9	137.0	126.5		
OKT.	130.2	134.3	149.5	135.2	123.3	305.3	207.8	105.6	104.9	102.2	133.9	125.8		
NOV.	124.3	133.8	148.3	120.2	111.2	467.0	205.9	117.1	105.6	104.7	116.0	122.5		
DEC.	124.0	130.0	137.4	54.2	111.9	346.2	206.1	120.8	115.1	113.9	127.2	122.5		
1977														
JAN.	120.7	107.5	116.2	108.7	108.8	30.4	223.0	103.4	89.4	85.8	130.0	136.9		
FEB.	120.0	109.1	115.4	121.4	99.7	24.0	198.7	96.0	95.7	91.3	144.1	119.6		
M.	136.8	135.7	133.2	116.2	119.9	53.1	212.0	120.2	139.5	139.1	142.8	130.3		
APR.	123.4	117.6	115.8	97.5	98.4	23.9	232.1	100.8	120.7	118.0	151.3	116.4		
MEI	120	115.7	114.9	63.1	90.0	20.3	127.5	91.7	116.6	114.2	141.8	118.6		
JUNI	128	133.0	131.2	131.0	105.5	42.6	194.5	120.6	135.7	135.5	137.1	145.8		
JULI	87	106.2	101.3	177.2	78.1	17.0	128.1	71.4	115.2	117.0	94.2	50.5		
AUG.	117	129.7	139.7	95.0	118.1	20.2	147.0	98.3	109.1	112.5	69.1	136.2		
SEPT.	126	130.9	142.6	145.6	115.1	24.7	168.3	112.6	106.7	103.5	142.8	150.7		
OKT.	124	138.2	154.1	108.2	108.2	343.3	177.6	113.0	105.6	100.8	159.4	132.1		
NOV.	124	138.8	156.9	129.6	126.7	458.3	219.2	116.0	101.8	97.6	148.7	125.8		
DEC.	123	133.5	145.3	113.6	124.2	364.6	231.1	110.0	109.2	107.8	124.5	114.1		
1978														
JAN.	123	110	118	123.5	114.7	22.6	250.7	94.2	92.0	90.4	108.3	113.0		
FEB.	122	101	107		94.9	19.2			88.5	86.0	133.7	113.6		
M.	134	119	119		103.7	26.9			121.5	119.9	129.4	129		
APR.	125	115			95.0	40.8			112.4	110.9	121.8	120		

	TEXTIELNIJVERHEID																
	SPINNERIJEN EN WEVERIJEN										JUTE						
	SPINNERIJEN																
	ALGEMEEN INDEX CIJFER	ALGEMEEN		ALGEMEEN		FIJN		KAARD-		COCONS		KAARD-		KAMMOL		VLAS EN	
INDEX		BEREI-	INDEX	SPINNE-	RIJ (1)	SPINNE-	RIJ (1)	COCONS	WOL	WOL		WOL	WOL	WOL	WOL	HENNEP	WOL
1972	106.0	106.3	78.6	98.5	95.3	97.2	81.2	126.4	102.8	86.9	83.2						
1973	105.9	106.6	82.4	94.3	95.6	100.4	73.6	126.4	93.8	86.9	75.3						
1974	100.8	102.1	74.9	89.3	91.1	105.9	66.2	115.0	89.5	92.5	66.3						
1975	86.0	86.5	65.9	69.6	56.9	85.5	40.4	105.7	80.2	75.5	48.1						
1976	96.8	100.5	96.7	80.8	72.3	98.4	40.9	128.0	88.3	87.7	48.2						
1977	85.1	88.5	88.6	69.6	54.9	83.4	38.2	122.8	83.1	75.0	38.5						
1976																	
JUNI	108.8	111.2	104.6	93.5	93.4	103.3	32.0	134.7	95.7	97.6	54.3						
JULI	58.9	62.9	31.0	51.9	61.0	71.1	17.6	42.2	45.5	64.9	33.2						
AUG.	78.6	78.8	108.3	68.1	61.0	71.1	33.5	115.8	77.8	60.0	35.2						
SEPT.	105.8	110.5	121.6	90.3	76.3	127.7	26.9	146.6	101.9	99.7	56.9						
OKT.	100.0	104.6	105.6	80.5	67.6	111.2	28.7	122.0	92.3	99.6	49.0						
NOV.	90.8	96.0	91.3	75.1	62.8	80.5	28.7	126.4	86.6	88.1	42.9						
DEC.	96.1	103.4	90.9	81.4	71.3	112.3	39.3	143.1	88.9	91.1	44.4						
1977																	
JAN.	92.7	96.8	97.0	78.9	65.3	105.1	52.5	133.4	92.6	80.7	42.4						
FEB.	91.8	95.8	94.8	76.8	66.2	110.3	56.0	121.0	85.9	81.7	45.8						
M.	106.4	110.1	115.2	87.5	71.4	126.0	48.6	142.7	105.0	93.6	46.2						
APR.	89.5	93.0	96.6	73.7	58.0	103.5	31.1	129.5	87.1	81.8	41.9						
MEI	82.3	84.0	85.6	64.7	47.9	80.9	26.0	118.4	79.7	78.8	33.9						
JUNI	95.6	97.9	114.1	77.2	53.8	73.3	34.1	145.9	96.2	92.4	44.3						
JULI	45.2	49.1	15.4	33.9	39.4	35.4	17.3	45.6	28.2	41.5	21.4						
AUG.	68.8	68.0	97.9	58.2	39.4	35.5	44.1	112.4	77.6	54.4	30.0						
SEPT.	91.1	94.3	91.6	72.1	51.8	83.5	44.2	134.7	88.4	80.5	41.3						
OKT.	84.5	87.6	84.9	67.1	48.2	78.7	43.6	120.1	85.2	73.9	35.8						
NOV.	84.3	88.9	82.5	69.2	48.9	78.5	34.8	136.3	87.3	70.9	36.2						
DEC.	84.0	96.7	86.4	76.0	67.9	92.8	26.3	134.0	84.0	69.9	42.8						
1978																	
JAN.	82		94.8		58.1	...	22.9	144.4		82.5	37.2						
FEB.	84		87.3		55.8	...	24.0	132.6		79.7							
M.	87		105.1		56.0	...	24.4										
APR.	84																

## FABRIEKSNIJVERHEID (VERVOLG)

TEXTIELNIJVERHEID (VERVOLG)									
SPINNERIJEN EN WEVERIJEN (VERVOLG)							BREI- GOED- NIJVER- HEID	HARDE VE- ZELS SPIN- NIJVER- HEID	FABRIKATIE VAN ARTIKELEN NIET ELDERS GENEEMD
WEVERIJEN									
ALGEMEEN INDEX- CIJFER	WEEFSELS VAN KATOEN	WEEFSELS VAN VLAS	WEEFSELS VAN WOL	WEEFSELS VAN RAYONNE EN VEZELS	WEEFSELS VAN JUTE				
1972	115.1	105.0	96.8	112.1	147.5	78.3	103.4	105.0	132.2
1973	119.6	103.1	89.8	95.3	199.9	56.5	101.6	96.8	144.1
1974	115.4	96.3	87.7	78.0	221.1	43.8	95.0	95.2	123.8
1975	103.7	78.3	59.3	77.1	225.7	24.4	83.6	72.4	108.6
1976	118.8	89.7	64.5	86.9	282.6	17.0	83.9	67.2	106.0
1977	106.3	69.2	55.6	70.0	297.3	15.1	73.9	49.2	94.7
1976									
JUNI	127.6	101.6	62.7	96.9	290.7	18.3	100.7	86.6	110.0
JULI	76.2	59.5	37.1	55.7	173.3	10.6	42.8	68.5	72.0
AUG.	84.5	69.8	54.4	55.3	198.6	12.8	80.5	36.7	71.8
SEPT.	127.0	91.8	69.5	91.4	310.3	18.0	91.4	53.6	103.4
OKT.	126.7	91.7	72.9	99.2	299.1	16.2	85.1	56.3	115.4
NOV.	115.3	82.7	61.7	87.2	271.9	16.4	73.2	49.9	112.4
DEC.	125.6	93.6	67.7	95.4	295.7	14.2	71.3	57.6	108.1
1977									
JAN.	112.9	78.9	55.0	70.1	310.9	16.9	79.4	55.7	103.6
FEB.	113.8	80.6	59.5	71.1	312.0	16.8	77.9	54.8	111.4
M.	131.0	90.7	72.8	83.3	357.2	18.4	94.4	62.7	107.6
APR.	110.2	73.0	56.6	73.0	294.8	16.6	76.2	78.6	102.7
MEI	101.8	63.3	55.7	67.5	287.7	15.1	74.3	71.4	97.8
JUNI	115.7	71.1	74.9	76.5	325.6	16.5	87.1	67.3	109.4
JULI	67.1	40.7	25.4	44.8	196.1	9.9	30.0	49.8	67.6
AUG.	74.1	51.8	41.6	42.6	206.0	11.6	73.2	21.9	57.7
SEPT.	115.5	70.7	56.8	78.5	340.0	14.5	82.8	29.1	94.4
OKT.	106.9	66.0	52.1	68.9	317.4	14.7	75.4	31.0	99.3
NOV.	108.1	66.0	57.0	72.7	311.1	16.3	70.3	27.6	107.2
DEC.	118.4	77.7	59.7	90.9	308.3	14.3	65.9	40.2	76.6
1978									
JAN.							70.6	39.1	95.6
FEB.								37.5	

VERVAARDIGING VAN KLEDINGSTUKKEN, KONFECTIE VAN DIVERSE ARTIKELEN EN WEEFSELS, FABRIKATIE VAN SCHOENEN						PAPIER- EN KARTONNIJVERHEID			
ALGEMEEN INDEX- CIJFER	KLEDING- STUKKEN	ANDERE ARTIKELEN IN WEEFSELS	SCHOENEN EN PANTOFFELS	HOUTNIJVER- HEID EN AANVERWANTE BEDRIJVEN	PAPIER- EN KARTONNIJVERHEID				
					ALGEMEEN INDEX- CIJFER	PRODUKTIE	VERWERKING		
1972	117.6	124.6	81.2	91.5	134.0	106.3	100.1	111.2	
1973	113.9	124.8	43.3	79.9	151.2	114.4	107.2	120.1	
1974	115.4	130.4	44.1	63.0	162.1	122.2	111.2	131.1	
1975	110.8	129.4	37.2	48.0	154.2	103.4	85.0	119.0	
1976	106.4	126.6	34.7	38.8	175.3	114.3	99.3	126.5	
1977			33.5	31.1		111.6	96.8	123.5	
1976									
JUNI	106.9	126.0	36.7	42.0	192.0	124.9	103.4	143.0	
JULI	56.4	68.0	16.8	17.9	94.7	72.7	76.3	68.2	
AUG.	102.0	120.6	34.0	39.3	151.0	111.4	94.9	125.1	
SEPT.	137.3	164.7	39.7	47.0	208.6	131.5	110.3	149.2	
OKT.	120.6	145.7	37.1	36.9	194.3	122.1	102.5	138.5	
NOV.	93.5	109.3	35.4	38.6	175.0	111.7	96.5	124.1	
DEC.	77.3	89.7	35.5	31.5	201.1	109.6	93.6	122.8	
1977									
JAN.	92.0	106.6	35.1	39.7	171.6	111.4	103.2	118.0	
FEB.	104.0	123.7	33.0	38.1	178.5	109.0	96.0	119.7	
M.	128.6	155.6	40.1	40.4	212.5	128.6	106.2	147.0	
APR.	107.1	130.9	35.3	29.2	180.6	111.1	91.9	127.0	
MEI	87.1	104.3	33.5	28.1	167.1	107.4	92.7	119.4	
JUNI	99.1	117.2	38.6	35.8	196.3	124.9	100.4	145.1	
JULI	52.0	63.9	16.6	13.5	118.2	67.3	69.4	65.3	
AUG.	110.1	133.2	33.5	34.9	157.2	110.5	94.8	123.3	
SEPT.	122.7	150.5	37.3	33.0	191.3	125.0	112.2	135.4	
OKT.	103.0	126.2	32.8	27.5	174.1	120.5	105.9	132.3	
NOV.	83.2	100.3	34.9	24.1	163.0	116.7	101.8	128.8	
DEC.	79.3	93.7	30.5	28.9	179.5	104.2	87.9	117.6	
1978									
JAN.	115		34.7	30.8	179	114.2	98.1	127.3	
FEB.	120			31.1	171	109	98.7	117	
M.	132			27	205	125	105	143	
APR.	101				185	123	102		

## FABRIEKSNIJVERHEID (VERVOLG)

	LEDERINDUSTRIE			SCHEIKUNDIGE NIJVERHEID EN RUBBERNIJVERHEID						
	ALGEMEEN INDEX- CIJFER	ZWAAR LEDER	LICHT LEDER	ALGEMEEN INDEX- CIJFER	SCHEIKUNDIGE NIJVERHEID				RUBBER- NIJVER- HEID	
					ALGEMEEN INDEX- CIJFER	BASIS- CHEMIE	PLASTIEK VERWER- KING	ZEEP		STIKSTOF
1972	105.0	92.5	106.1	121.5	121.0	116.8	155.2	118.0	107.4	126.4
1973	84.3	95.3	92.9	137.5	137.7	131.3	204.9	131.1	101.3	132.9
1974	80.8	91.5	79.5	141.9	142.1	133.9	212.9	147.9	111.2	137.7
1975	71.5	92.5	69.5	121.5	118.2	110.7	187.1	132.1	96.1	169.1
1976	76.5	103.0	74.0	138.0	135.7	123.8	215.2	149.0	106.1	164.2
1977	66.2	100.0	63.3							161.6
1976										
JUNI	79.9	111.7	76.9	146.9	144.1	129.2	247.0	164.7	102.9	181.1
JULI	34.0	15.5	30.8	111.4	113.5	112.4	146.5	100.3	105.8	53.3
AUG.	73.3	104.6	70.5	129.8	127.5	118.2	195.5	157.1	84.7	153.5
SEPT	87.2	120.0	84.2	152.4	148.9	134.7	247.7	185.1	104.1	197.3
OKT.	79.2	116.7	75.9	150.0	146.6	135.9	217.6	140.6	119.1	174.8
NOV.	79.9	113.4	76.9	146.2	144.0	132.4	231.8	159.7	105.5	167.2
DEC.	73.9	101.3	71.3	139.4	135.2	126.2	214.8	148.1	87.4	200.7
1977										
JAN.	71.3	105.9	68.3	146.7	144.2	133.2	228.5	147.1	114.7	174.9
FEB.	58.5	103.3	54.8	143.2	140.9	129.0	228.1	158.8	105.5	170.3
M.	75.0	108.4	71.9	165.3	162.3	146.1	266.8	185.4	131.8	200.5
APR.	71.8	113.5	68.2	146.0	144.0	133.3	213.9	174.5	116.8	165.8
MEI	67.9	99.7	65.0	151.8	150.6	143.2	252.9	157.5	103.1	158.6
JUNI	78.6	92.4	77.1	159.8	157.3	143.2	253.7	184.6	115.4	187.7
JULI	31.1	35.0	30.6	113.6	117.0	114.1	145.9	98.5	127.5	45.8
AUG.	74.9	152.5	68.5	136.5	134.9	125.0	201.0	158.2	116.7	150.6
SEPT	66.9	99.9	63.9	145.3	142.2	129.4	253.1	187.3	67.5	184.9
OKT.	66.1	100.4	63.0	143.1	140.9	131.4	215.0	174.9	90.0	166.8
NOV.	62.0	92.8	59.3	147.7	146.0	135.4	222.5	157.9	109.3	160.9
DEC.	71.2	96.8	68.8	146.8	144.8	134.0	207.5	155.3	123.2	168.1
1978										
JAN.	50.7	100.9	61.5	150	147	141		163	112	151.1
FEB.	60.4	104.2	48.4	146	144					165.5
M.	68	108	55	177	175					189.1
APR.	63			163						

	AFGELEIDE BEDRIJVEN V. DE STEEN KOOL- EN PETROLEUMNIJVERHEID				NIJVERHEID VAN NIET METAALHOUDENDE MINERALEN							
	ALGEMEEN INDEX- CIJFER	PETRO- LEUM RAFFI- NADE- RIJEN	STEEN- KOOL AGGLO- MERATEN	ONAFHANGI- KELIJKE COKES- FABRIE- KEN	ALGEMEEN INDEX- CIJFER	KLEI	GLAS			CEMENT	KERA- MIESE PRO- DUKTEN	KALK, DO- LOMIET- PLEIS- TER EN AGGL., ENZ.
							ALGEMEEN INDEX- CIJFER	VLAKE- GLAS	HOL- GLAS			
1972	86.6	121.1	67.1	27.8	101.4	85.6	105.2	103.9	106.8	105.4	91.4	116.9
1973	87.9	124.1	61.5	28.7	106.3	99.1	112.5	110.1	116.4	104.6	94.1	133.1
1974	80.7	101.3	56.3	...	108.0	99.4	108.7	98.3	127.5	110.9	99.7	143.7
1975	67.4	95.0	36.3	...	95.0	100.0	88.8	73.2	120.2	102.2	86.5	125.7
1976	64.3	95.5	22.4	...	104.5	95.8	105.5	93.8	121.2	111.4	83.7	119.3
1977	77.1	120.3	17.0	...		106.7				115.3	79.9	123.8
1976												
JUNI	79.1	119.5	24.5	...	111.7	112.1	101.9	96.0	99.9	128.8	92.3	133.0
JULI	69.6	108.4	2.3	...	85.9	75.4	102.0	96.8	98.3	78.7	52.9	95.0
AUG.	73.4	113.5	6.6	...	112.3	107.7	107.6	99.3	112.6	129.0	81.5	118.2
SEPT	77.2	116.0	26.3	...	111.5	116.9	97.3	83.6	121.2	134.1	89.2	129.0
OKT.	67.3	100.2	27.2	...	118.0	113.7	115.2	103.1	130.3	137.5	80.4	86.1
NOV.	69.7	104.2	25.4	...	105.2	113.3	101.7	84.9	134.3	112.9	84.4	127.6
DEC.	82.4	124.5	23.3	...	101.1	103.5	103.5	88.1	130.4	101.0	89.2	110.6
1977												
JAN.	82.9	127.3	26.3	...	100.1	89.3	126.1	120.4	124.4	78.5	82.2	111.7
FEB.	79.5	123.4	21.0	...	98.3	103.0	109.4	103.1	111.3	90.1	77.8	113.9
M.	79.2	123.1	18.8	...	125.0	105.6	126.0	117.3	132.0	139.3	91.3	138.9
APR.	74.0	115.5	16.1	...	119.5	105.2	122.5	110.0	137.9	130.9	87.0	123.2
MEI	74.1	115.8	14.4	...	120.7	106.1	124.5	109.7	145.4	133.1	84.0	119.4
JUNI	66.0	101.7	17.9	...	122.7	118.9	124.5	110.9	142.4	131.6	88.6	142.4
JULI	77.1	125.2	.3	...	84.4	71.9	108.2	98.2	119.6	74.4	49.0	71.3
AUG.	83.1	133.2	7.5	...	120.1	115.4	122.3	113.8	127.9	133.8	74.3	128.7
SEPT	76.4	117.5	22.7	...	124.7	115.7	123.5	116.3	126.0	141.7	83.7	133.6
OKT.	74.5	114.9	20.2	...	125.0	122.9	125.9	122.1	119.3	138.4	79.8	142.3
NOV.	75.2	116.9	17.5	...	108.7	115.5	118.4	116.7	107.7	102.4	81.4	138.1
DEC.	82.9	129.4	21.6	...	101.3	111.4	114.6	111.6	107.5	89.0	79.1	122.5
1978												
JAN.	63.5	95.8	21.9	...	94	113.1	114	111	112	85.8	84.3	125.8
FEB.	67.2	102.7	19.6	...	88	98.3				67.6		
M.	72.9	111.2	18.5	...	117					128.2		
APR.	70			...	129					127.4		

## FABRIEKSNIJVERHEID (VERVOLG)

	BASIS - METAALNIJVERHEID								
	ALGEMEEN INDEX- CIJFER	IJZERNIJVERHEID				VORMSTAALGIETERIJEN, IJZERGIE- EN METAALTREKKERIJ, KOUDWALSERIJ			
		ALGEMEEN INDEXCIJ- FER	GIET- IJZER	RUM- STAAL	AFGEWERKTE PRODUKTEN	ALGEMEEN INDEXCIJ- FER	VORMSTAAL- GIETE- RIJEN	IJZERGIE- TERIJEN	DRAAD- EN METAALTREK- KOUWAL- SERIJ
1972	107.2	113.1	108.7	115.6	114.8	91.6	88.4	83.6	96.2
1973	115.6	121.8	116.9	123.6	124.9	95.7	79.1	85.5	105.3
1974	121.6	126.6	120.3	129.2	129.9	106.5	89.0	96.8	115.9
1975	89.9	88.2	83.7	92.1	89.4	82.3	92.8	74.9	80.3
1976	99.8	95.9	91.1	96.7	98.9	90.0	87.0	69.6	96.0
1977		89.2	82.3	89.7	94.4				
1976									
JUNI	101.4	98.4	90.7	96.2	105.6	86.3	82.4	67.1	92.0
JULI	83.2	82.6	88.0	90.4	72.3	63.8	47.8	41.5	74.1
AUG.	93.1	92.1	91.6	97.1	88.1	83.4	91.8	68.8	84.7
SEPT	108.3	104.3	98.3	105.4	102.6	99.4	91.7	81.1	105.2
OKT.	105.7	97.5	94.3	99.6	98.5	98.4	90.1	77.0	105.6
NOV.	102.8	96.2	87.7	93.6	104.5	90.4	87.6	71.7	95.6
DEC.	96.9	84.4	77.2	84.0	90.3	93.7	90.2	77.3	97.9
1977									
JAN.	96.2	85.8	85.0	91.4	82.5	91.6	86.7	74.4	96.4
FEB.	94.9	84.7	83.2	90.8	81.8	92.2	81.8	80.4	95.6
M.	111.1	102.8	93.8	103.6	109.7	102.6	92.7	94.2	103.5
APR.	101.0	89.0	78.5	86.4	99.4	98.5	98.4	87.5	98.3
MEI	104.7	98.4	91.7	101.3	99.8	86.3	81.9	84.6	83.3
JUNI	104.0	95.9	82.0	90.7	110.9	89.2	87.5	75.7	91.3
JULI	81	78.9	77.4	84.4	76.4	60.4	53.0	47.5	65.5
AUG.	87	81.7	76.2	82.9	85.3	89.6	96.4	88.0	83.1
SEPT	93	89.1	78.3	85.3	100.3	96.0	85.7	96.5	92.9
OKT.	93	82.9	73.4	79.1	92.8	92.3	79.5	91.9	90.4
NOV.	100	91.3	84.9	91.0	96.3	90	81	83.0	93
DEC.	100	90.0	82.9	89.6	95.7	81	73	70	85
1978									
JAN.	105	99.2	92.6	99.8	103.9	88	77	86	75
FEB.	102	94.3	88.0	95.5	98.3	86	72	81	80
M.	109	105	99.8	106.6	111.8	93	79	89	93
APR.	102	104				102	75	79	116

	BASIS-METAALNIJVERHEID (VERVOLG)							
	ALGEMEEN INDEXCIJ FER	NIJVERHEID VAN DE NON-FERRO METALEN					HALF- PRODUKTEN	COKES FABRIEKEN AFHANKE- LIJK VAN DE METAAL- INDUSTRIE
		RUWE PRODUKTEN						
	ALGEMEEN INDEXCIJFER	KOPER	ZINK	LOOD	TIN			
1972	102.5	96.0	93.1	106.7	99.1	98.6	110.9	121.5
1973	112.2	107.8	105.9	117.2	106.0	96.1	119.1	131.1
1974	116.6	112.9	112.9	121.8	103.8	75.5	123.4	135.0
1975	105.4	102.6	102.1	95.1	109.0	93.7	110.8	96.5
1976	129.5	123.2	129.9	99.6	113.3	105.6	138.8	106.7
1977	148.9	145.7	163.0	107.5	114.8	88.3	155.7	97.5
1976								
JUNI	133.9	123.6	129.0	100.0	125.2	107.8	146.8	117.6
JULI	109.3	119.2	124.1	101.2	113.0	96.6	103.0	116.8
AUG.	106.9	113.5	115.9	103.0	109.3	90.6	103.7	111.6
SEPT	141.1	126.1	133.0	103.5	112.3	104.8	158.8	95.8
OKT.	152.8	146.7	160.4	107.0	125.5	114.6	162.5	108.3
NOV.	152.4	162.6	181.8	109.7	132.1	119.8	147.1	102.5
DEC.	159.6	158.5	179.2	103.7	130.4	104.6	164.9	97.0
1977								
JAN.	153.2	155.6	178.9	102.1	124.9	96.6	154.6	97.8
FEB.	147.8	157.8	183.9	99.4	124.7	90.3	141.7	95.3
M.	163.9	167.7	194.6	106.9	129.7	98.5	164.5	106.6
APR.	162.8	159.5	180.8	108.9	126.2	107.1	170.0	102.0
MEI	166.0	155.7	175.0	111.6	117.7	106.7	180.2	106.2
JUNI	170.2	154.6	174.3	113.0	111.4	93.9	189.3	99.1
JULI	118.5	143.4	158.6	111.5	108.5	84.3	97.6	89.4
AUG.	122.5	130.1	139.8	113.8	81.3	89.5	118.4	93.8
SEPT	144.4	121.1	128.3	110.1	76.4	84.9	170.4	95.9
OKT.	139.1	131.1	142.9	110.0	95.4	74.2	150.3	93.1
NOV.	149.7	139.7	155.1	103.9	135.3	61.9	163.0	97.2
DEC.	149.8	132.8	144.3	98.7	146.2	71.7	169.9	93.8
1978								
JAN.	163.6	159.0	142.8	118.4	155.2	110.6	173.3	98.3
FEB.	156.2	158.4	139.2	126.2	139.5	89.8	153.4	89.3
M.	151							102.8
APR.	70							

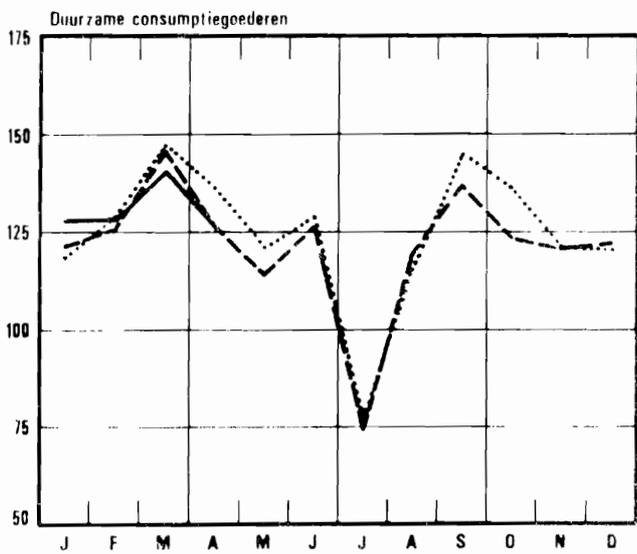
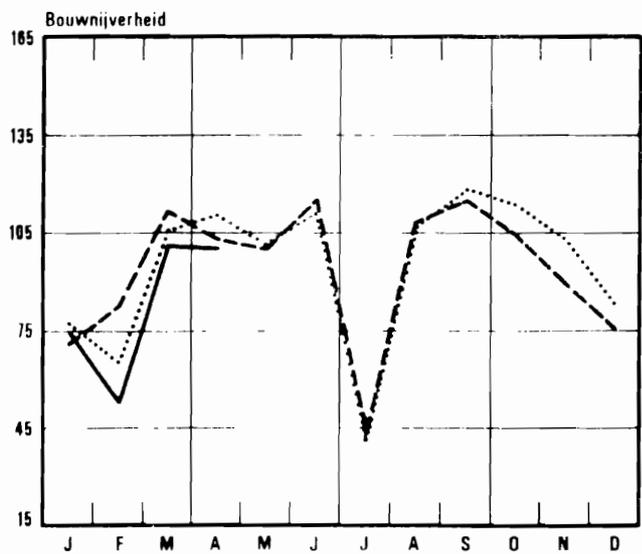
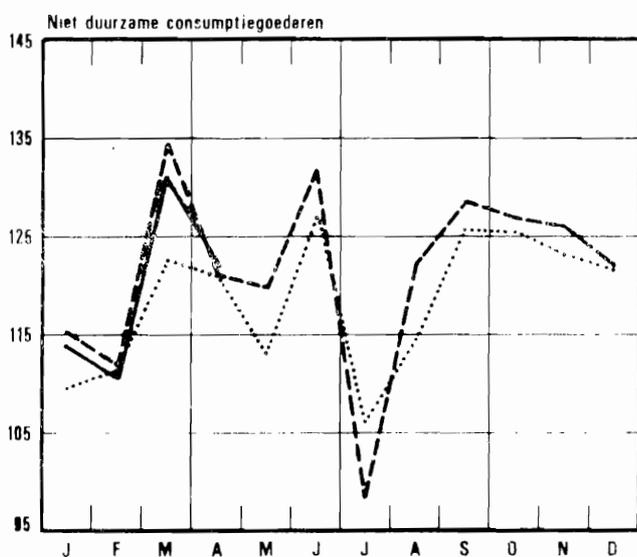
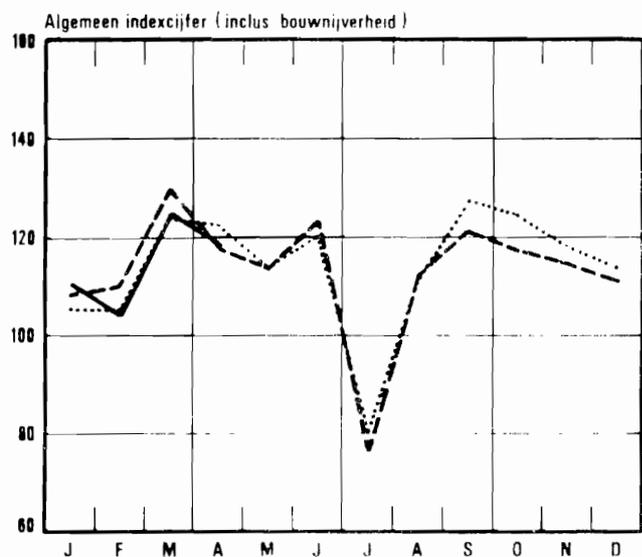
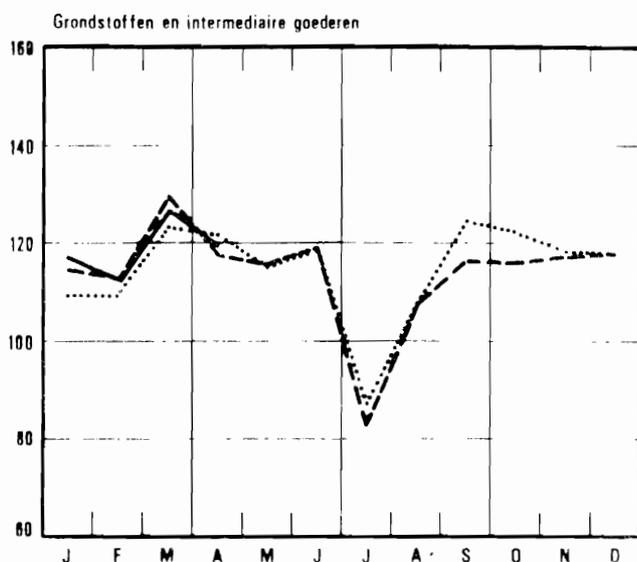
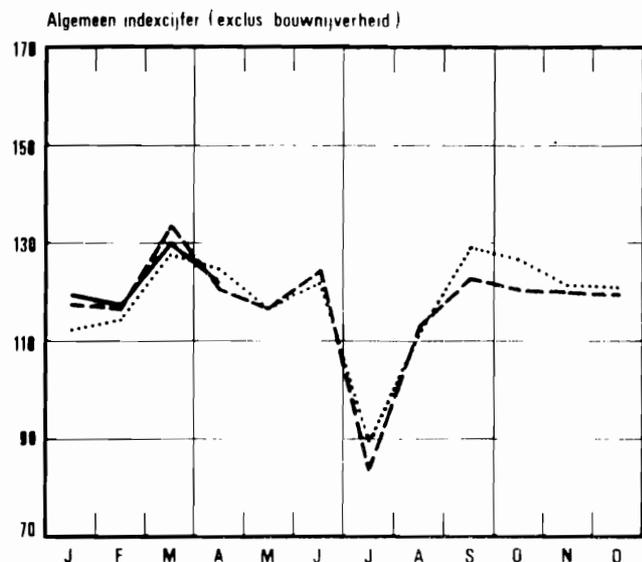
## FABRIEKSNIJVERHEID (VERVOLG)

	METAALVERWERKENDE NIJVERHEID														
	ALGE- MEEN INDEX- CIJFER	PRODUKTIE VAN WERKEN UIT METAAL, MET UIZONDE- RING VAN MACHINES EN TRANSPORTMATERIEEL							CONSTRUCTIE VAN MACHINES MET UITZONDERING VAN ELEKTRISCHE MACHINES						
		ALGE- MEEN INDEX- CIJFER	SMEEDWERK, WARM,PERS EN DIEP TREKWERK	PLAAT- BEWERK KING ENZ.	TOEBE- HOREN V. BOUW BEDRYF W. ENZ.	BRUG- GEN, VAK- WERK, ENZ.	WAPENS EN MUNI- TIE	ALGE- MEEN INDEX- CIJFER	DRIJF- KRACHT MES ENZ.	WERK- TUIG- MES ENZ.	DIV. MECHA- NIEK- CONSTR.	HEF-EN WEEG- TOEST. ENZ	TOEST. V. DI- IVERSE NIJVER IHEDEN	TEXTIEL MACHI- NES EN TOEBE- HOREN	
1972	102.5	93.8	97.6	99.7	92.7	97.2	80.0	99.9	108.0	108.7	104.8	99.3	99.4	79.0	
1973	109.8	99.8	115.3	111.7	102.2	102.7	68.2	112.0	122.8	109.4	119.2	112.6	108.1	101.4	
1974	118.1	111.9	133.3	123.1	99.0	106.5	108.2	123.3	132.9	118.7	132.4	132.4	114.4	114.5	
1975	113.5	110.9	111.6	106.0	93.9	105.2	151.4	121.1	126.1	108.7	127.5	134.5	120.3	102.7	
1976	122.9	119.0	126.7	110.3	103.9	105.9	172.6	122.1	144.1	116.3	123.7	119.8	119.0	102.7	
1976															
JUNI	119.6	120.1	128.6	113.1	102.9	107.2	176.7	122.3	145.3	114.6	126.4	122.0	118.0	100.6	
JULI	90.5	87.1	81.0	85.6	74.5	85.5	104.6	94.5	123.8	82.4	89.4	99.0	88.8	79.7	
AUG.	119.9	121.1	128.6	109.2	108.3	105.5	178.7	121.0	142.6	115.5	122.5	116.3	119.0	102.6	
SEPT.	133.5	127.5	143.4	118.1	119.6	110.7	146.9	133.2	168.1	127.0	134.4	122.9	126.8	115.6	
OKT.	132.7	127.3	133.6	115.5	113.9	110.6	190.0	129.8	157.9	122.0	134.3	122.5	124.0	114.2	
NOV.	128.0	121.8	124.1	111.2	110.1	99.8	193.6	126.4	153.7	118.2	127.0	117.7	122.9	115.8	
DEC.	132.2	127.5	129.3	119.6	113.6	105.5	198.5	129.2	160.9	117.2	128.9	122.7	123.7	119.6	
1977															
JAN.	126.7	122.8	132.3	114.5	110.4	100.2	188.7	122.7	148.7	103.7	125.2	119.2	119.7	115.5	
FEB.	127.8	124.8	136.1	115.6	110.3	107.3	184.9	118.7	141.5	101.4	123.6	118.7	112.0	114.3	
M.	134.2	135.1	152.2	127.5	120.8	108.4	203.5	129.1	154.9	107.5	134.0	126.0	126.6	116.4	
APR.	126.1	120.7	135.3	114.8	102.8	108.2	168.6	118.7	140.6	96.6	127.7	119.6	116.4	101.7	
MEI	117	116.7	130.4	113.9	97.9	103.0	166.0	128	135.3	97.5	127.2	144	110.2	96.7	
JUNI	135	124.4	121.5	124.0	107.3	105.2	183.0	139	157	103.7	119.6	165	122.0	100.0	
JULI	76	83.5	68.4	88.7	69.2	80.5	97.0	70	86	73.5	79.8	108	97.7	70.9	
AUG.	122	132	121.1	117.1	111.5	104	191.4	130	143	119	121.0	147	125.7	95	
SEPT.	130	133	132.8	131	114	120	180	129	148	117	129.4	142	124	99	
OKT.	127	125	121.5	130	103	112	169	129	148	119	130.9	137	130	92	
*NOV.	125	123	116	131	104	101	173	125	141	113	126	136	121	108	
*DEC.	122	120	110	127	102	98	174	122	150	105	125	117	124	97	
1978															
*JAN.	126	123	124	126	93	98	174	122	141	106	138	122	116	106	
*FEB.	124	121	117	115	107	99	191	119	139	114	127	116	110	110	
*M.	131	130	121	139	112	103	188	124	142	115	129	122	116	122	
*APR.	123	108	116	118	107	103	30	114	134	106	119	111	108	110	

	METAALVERWERKENDE NIJVERHEID (VERVOLG)											ELEK- TRI- CITEIT	WATER- DISTRI- BUTIE
	ELEKTRISCHE CONSTRUCTIE				CONSTRUCTIE VAN TRANSPORTMATERIEEL				MEET- LABORA- TORIUM				
	ALGE- MEEN INDEX- CIJFER	ROTE- RENDE EN STA- TISCHE MACH.	APPAR. VOOR DE NIJVEN MOUD. GEBRUIK	ANDERE PRO- DUKTEN	ALGE- MEEN INDEX- CIJFER	SCHEEPS BOUW	MOTOR- VOER- TUIGEN RIJWIE- LEN, ENZ	SPOOR- EN TRAM- WEGMA- TERIEEL	Vlieg- TUIG- INDU- STRIE	TORUM TOE- STELLEN ENZ.			
1972	105.4	86.6	103.9	108.6	121.8	111.1	116.4	119.9	215.2	86.0	123.2	109.1	
1973	115.2	82.0	65.4	129.7	124.1	127.0	121.2	108.6	157.2	89.5	135.1	116.0	
1974	128.0	86.4	73.6	144.7	115.5	141.6	105.7	118.0	141.1	98.7	140.8	118.7	
1975	115.6	86.1	63.9	129.7	122.7	136.8	115.4	112.3	159.4	88.6	134.6	121.3	
1976	127.6	83.2	57.7	148.6	140.2	102.5	146.3	108.5	166.7	88.9	155.5	128.9	
1977											154.6		
1976													
JUNI	120.5	86.4	47.6	140.9	133.1	105.6	135.9	111.7	164.3	93.2	146.0	140.8	
JULI	90.2	67.0	38.4	104.4	105.8	71.4	112.3	78.7	119.1	63.0	139.2	130.8	
AUG.	127.3	91.7	61.0	145.9	127.7	94.7	130.1	115.6	175.8	85.3	140.8	136.7	
SEPT.	139.2	94.0	66.7	160.4	152.4	96.0	163.1	109.8	180.8	88.6	164.5	126.4	
OKT.	140.5	84.5	65.4	163.9	151.0	108.2	158.1	113.8	182.0	89.3	154.3	128.5	
NOV.	137.4	86.5	62.7	160.3	146.1	106.7	153.0	103.0	179.8	83.8	159.5	125.2	
DEC.	143.7	82.1	62.7	169.5	147.5	109.4	154.4	103.3	178.2	85.1	165.4	121.3	
1977													
JAN.	134.0	71.7	60.8	158.7	146.1	92.9	158.7	103.6	174.9	86.1	166.4	135.1	
FEB.	138.1	84.1	60.1	162.6	148.1	109.7	156.0	103.5	167.2	92.1	148.2	121.0	
M.	134.0	81.6	62.0	156.5	156.3	108.4	164.1	108.4	226.5	93.2	170.1	131.9	
APR.	132.1	82.1	59.3	154.4	147.8	103.7	152.7	102.9	241.9	90.9	157.8	127.9	
MEI	113.6	86.7	51.6	129.9	129	57	139.6	111	139	87.7	152.7	132.8	
JUNI	120.1	96.3	54.3	136.7	158	105	142.1	113	138	98.1	145.1	131.2	
JULI	84.5	64.2	40.2	96.0	91	86	104.9	51	67	66.1	123.2	126.1	
AUG.	125.2	96.3	61.9	141.3	125	97	128.7	111	118	111	132.5	132.1	
SEPT.	132				145	102	160.5	116	146	116	149.4	130.6	
OKT.	131				140	101	147	115	142	101	162.5	133.4	
*NOV.	130				139	97	148	111	140	101	170.3	128.0	
*DEC.	132				134	101	139	105	160	94	177.6	122.8	
1978													
*JAN.	131				146	119	151	105	186	88	176.9	139	
*FEB.	132				146	106	153	89	208	90	158.6	129	
*M.	132				161	108	169	108	235	100	177.3	145	
*APR.	135				149	102	158	92	195	86	163.7	138	

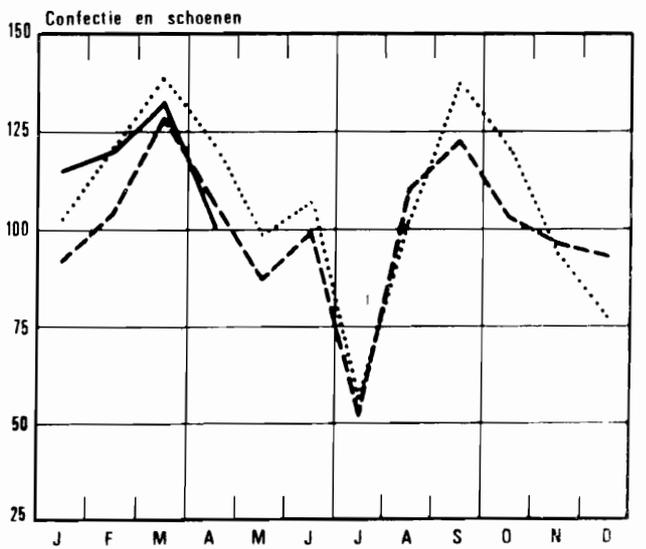
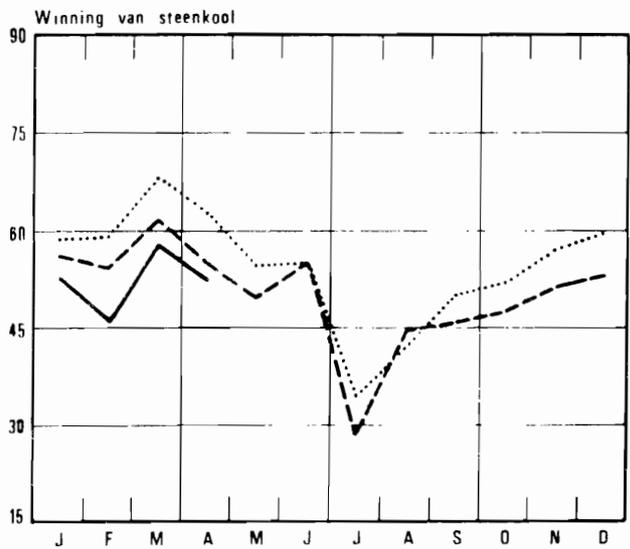
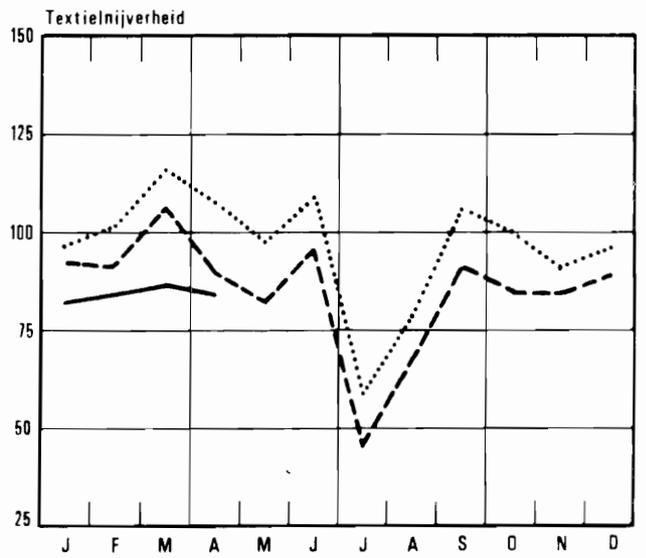
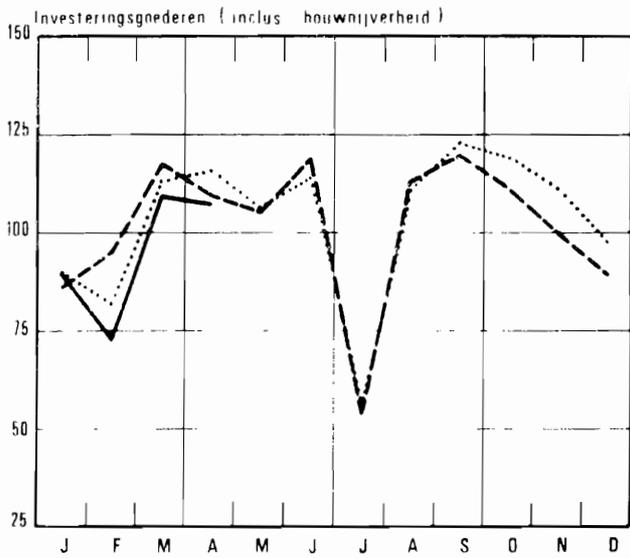
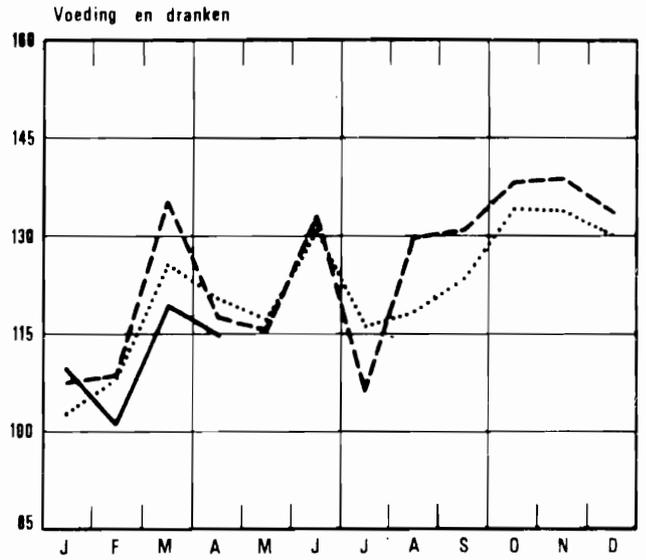
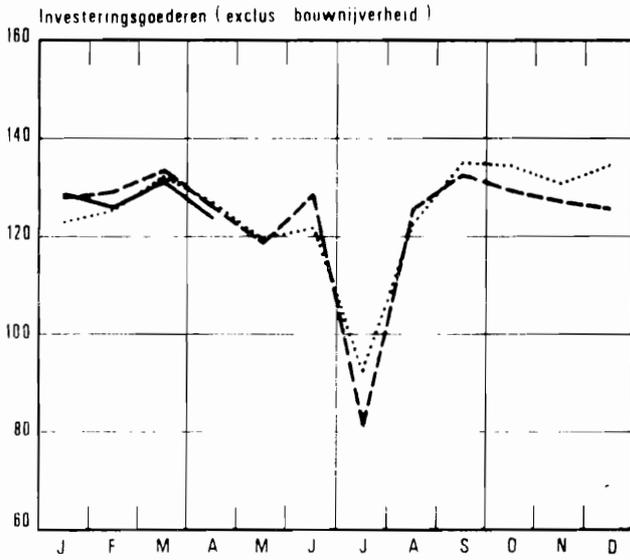
### Bruto indexcijfers van de industriële productie

1970 = 100    ..... 1976    - - - 1977    — 1978



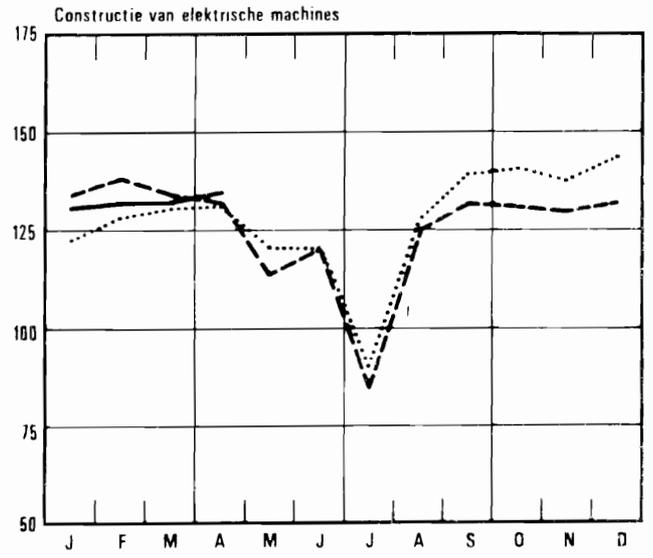
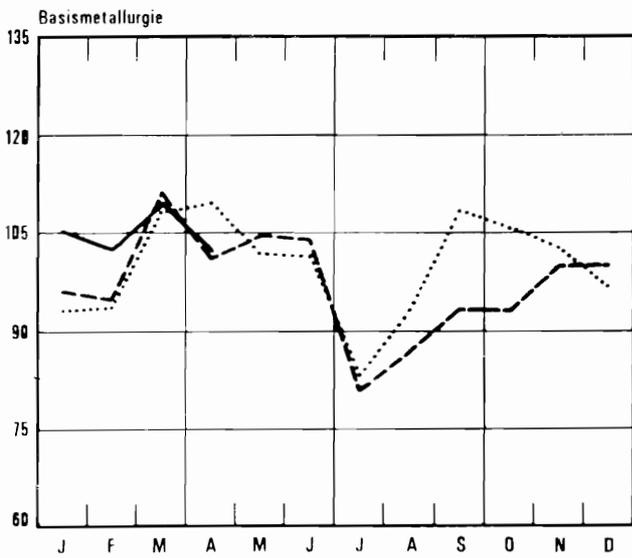
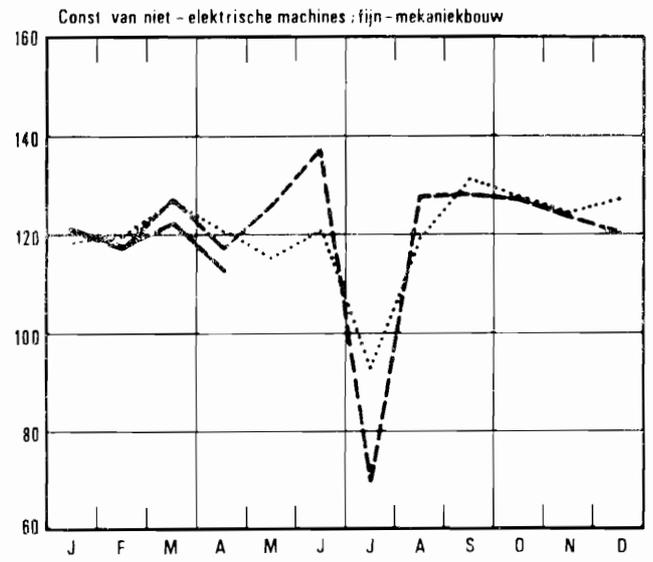
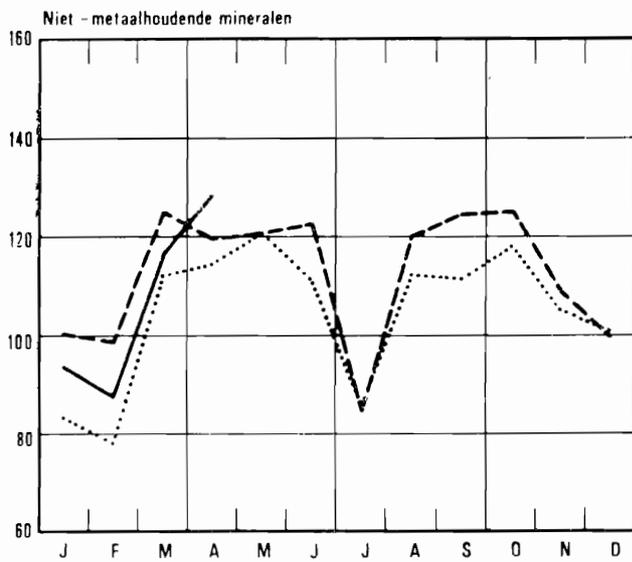
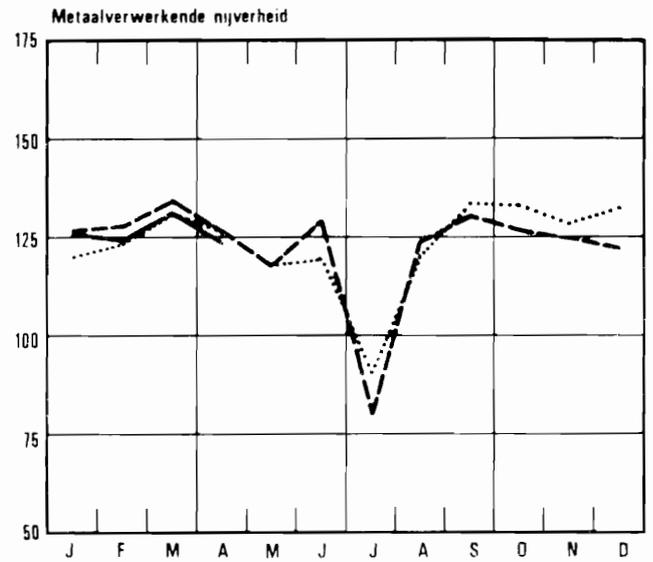
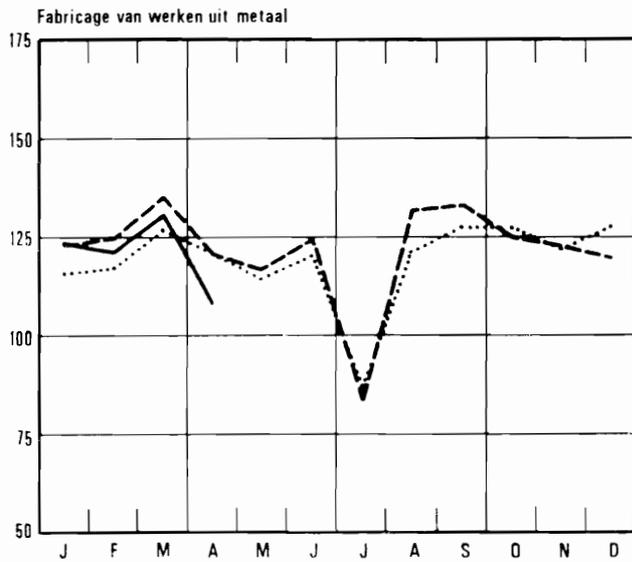
### Bruto indexcijfers van de industriële productie

1970 = 100    ..... 1976    - - - 1977    ——— 1978



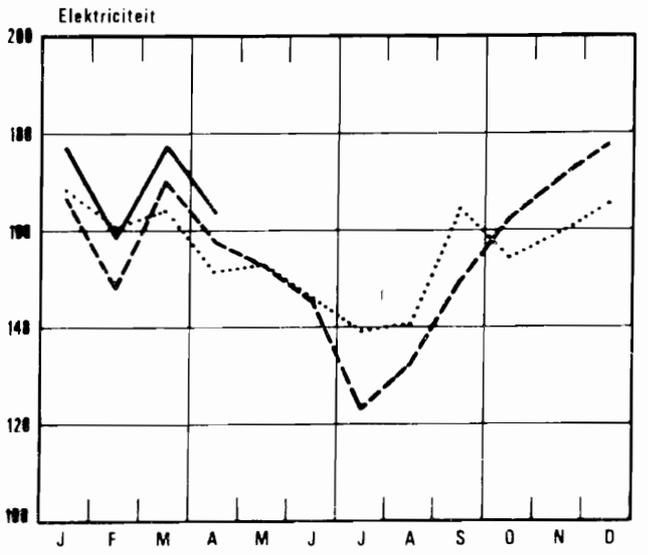
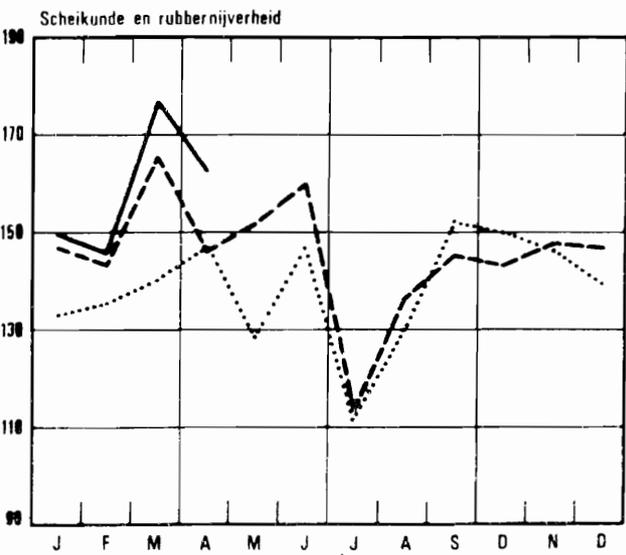
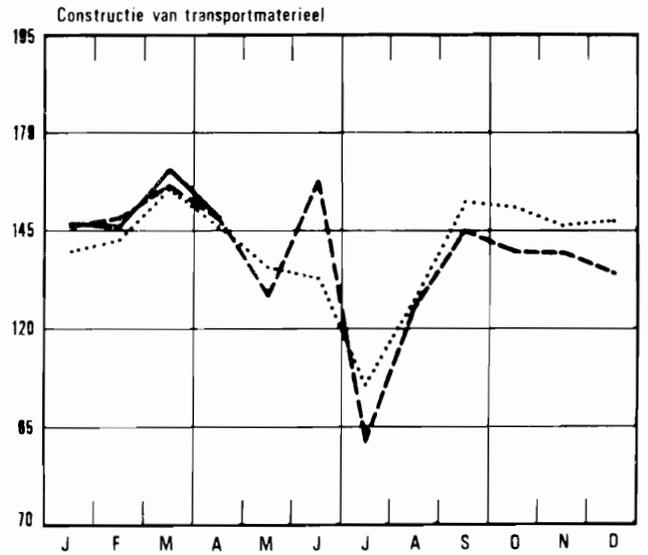
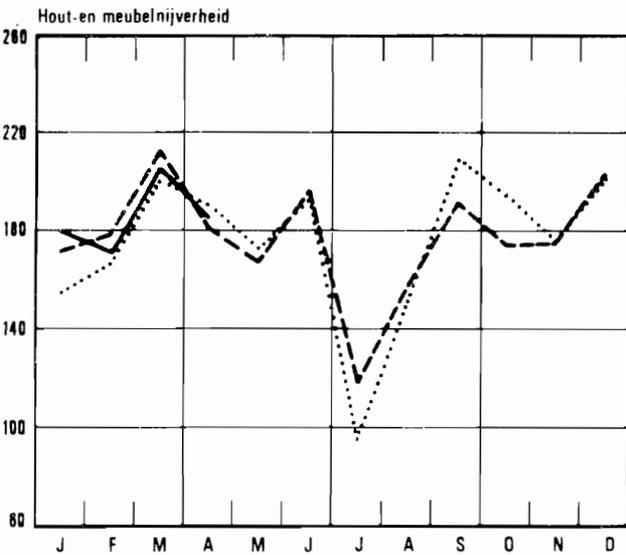
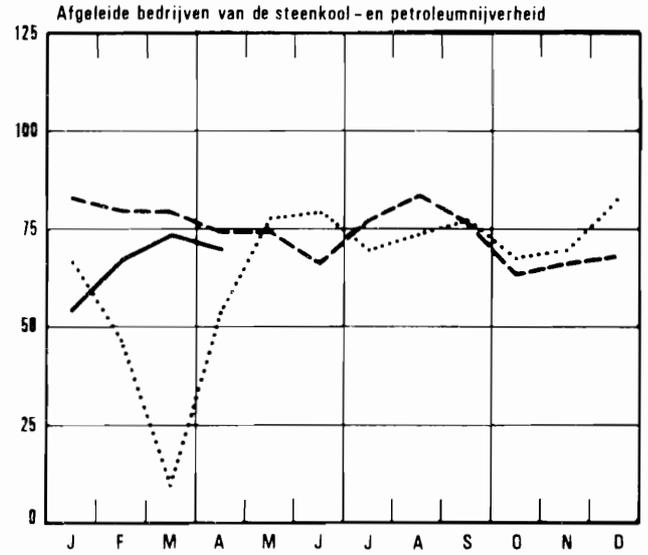
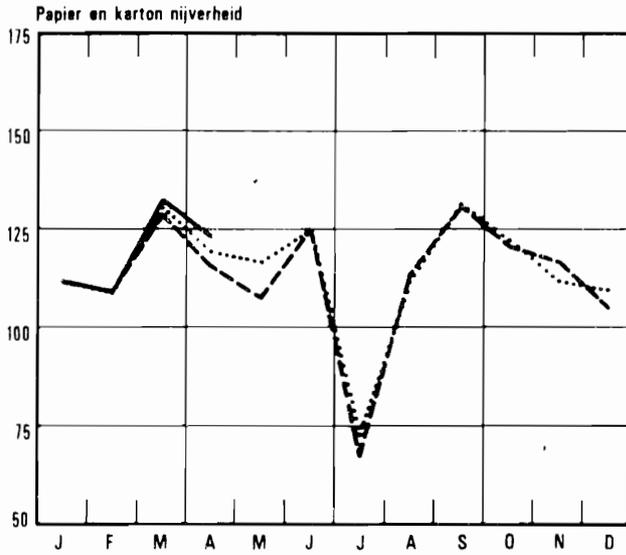
### Bruto indexcijfers van de industriële productie

1970 = 100    ..... 1976    - - - 1977    — 1978



### Bruto indexcijfers van de industriële productie

1970 = 100    ..... 1976    - - - - 1977    ——— 1978



II. INDUSTRIËLE PRODUCTIE IN ABSOLUTE CIJFERS  
 STEENKOLFEN EN IJZERMIJNEN - OPVANGEN VAN MIJNGAS

	STEENKOLMIJNEN (1)									MIJNGAS (1)		
	AANTAL UITDEL- VINGS- DAGEN	PRODUK- TIE (1000T)	AFZET (1000T)	VOOR- RAAD (2) (1000T)	PRODUCTIE PER DAG EN PER ARBEIDER (KG) (3)			ARSENTEISME IN % (4)		ONTGIN- NING IJZER- ERTS (1000T)	(1000 M3) (5)	
					HOUWERS	ONDER- GRON- DERS	ONDER- EN BOVEN- GRON- DERS	ONDER- GRON- DERS	ONDER- EN BOVEN- GRON- DERS		OPGE- VANGEN	GEVALO- RISEERD
1972	20,0	875	904	472	7398	2298	1616	18,0	15,7	9,4	4402	4306
1973	20,0	737	792	189	7208	2219	1555	18,3	15,9	9,7	4576	4480
1974	20,1	676	703	250	7674	2254	1602	19,3	16,7	10,2	5034	4997
1975	20,1	623	599	806	7795	2114	1525	19,3	16,8	7,8	4259	4177
1976	20,5	603	597	1120	8398	2191	1590	20,2	17,7	5,3	2852	2774
1977	20,1	589	644	720	9371	2319	1698	18,9	16,6	3,9	3375	3148
1976												
JUNI	21,0	613	615	1299	8457	2206	1599	20,2	17,6	5,6	2984	2873
JULI	16,9	392	374	1322	8129	2096	1487	19,4	16,9	5,6	2513	2340
AUG.	21,1	469	567	1243	7689	2000	1408	20,2	17,6	1,7	2455	2339
SEPT.	22,0	550	628	1183	7669	2013	1439	23,2	20,0	6,0	2630	2528
OKT.	20,8	574	624	1153	8359	2093	1515	22,5	19,5	5,9	2911	2724
NOV.	20,5	633	641	1172	8462	2181	1615	19,2	16,9	5,3	2934	2839
DEC.	20,9	660	737	1120	8957	2357	1739	19,3	17,2	6,1	3202	3140
1977												
JAN.	20,1	652	565	1224	9139	2327	1712	17,4	15,4	5,1	3464	3402
FEB.	19,5	636	651	1233	9606	2371	1747	19,3	17,0	5,5	3243	3176
M.	22,8	719	653	1317	9735	2381	1746	20,0	17,6	6,5	3479	3342
APR.	20,0	647	651	1335	9095	2448	1798	18,9	16,6	5,5	3130	3025
MEI	18,7	582	644	1298	9669	2366	1738	17,7	15,5	5,7	2649	2454
JUNI	22,0	645	632	1338	9551	2333	1703	20,0	17,4	6,0	3355	2994
JULI	14,9	351	527	1175	10217	2293	1625	17,1	14,8	6,0	3365	3033
AUG.	21,9	503	669	1033	9276	2205	1558	19,0	16,5		3192	3008
SEPT.	21,7	537	740	851	8507	2119	1528	23,2	20,0	1,5	3204	2922
OKT.	19,6	566	671	767	8697	2190	1617	18,8	16,5		3866	3505
NOV.	20,2	607	679	718	9139	2329	1735	18,1	16,0	2,7	3824	3528
DEC.	20,3	623	644	720	9295	2429	1822	16,9	15,2	2,0	3728	3389
1978												
JAN.	21,0	634	708	667	9213	2370	1761	16,9	15,2	2,3	2983	2662
FEB.	19,0	555	625	616	2380	2380	1761	23,0	20,9	2,3	2355	213
M.	21,4	640	723	558	9321	2352	1750	19,1	17,1	2,7	3561	3280
APR.										2,8		

## LEVERINGEN VAN BELGISCHE STEENKOLEN OP DE BINNENLANDSE MARKT, INVUER EN UITVOER VAN STEENKOLEN (1000T)

	COKES- GAS- EN AGGLOME- RAAT- FABRIEKEN	LEKTRICI- TEITS- CENTRALIS	METAAL- MIJVER- HEID	BOUWMATE- RIALEN, CEMENT- FABRIEKEN	HUISBRAND- KLEIN DE- DRIJF EN OPENBARE BESTUREN	ANDERE VERBRUI- KERS	UITVOER	TOTAAL	INVUER
1972	502,0	160,0	21,0	3,0	76,0	9,0	31,0	802,0	513,0
1973	451,0	131,0	14,0	3,0	61,0	10,0	29,0	700,0	600,0
1974	421,0	66,0	10,0	2,0	56,0	5,0	32,0	612,0	784,0
1975	352,0	108,0	9,0	1,0	34,0	3,0	29,0	535,0	514,0
1976	332,0	150,0	8,0	0,6	22,4	3,6	23,8	540,0	600,0
1977	305,0	228,0	5,5	0,8	15,9	3,7	21,8	580,7	534,7
1976									
JUNI	317,0	195,0	8,0	1,0	22,0	3,0	14,0	560,0	656,0
JULI	189,0	125,0	4,0		11,0	1,0	16,0	347,0	682,0
AUG.	347,0	134,0	8,0	1,0	16,0	2,0	21,0	528,0	568,0
SEPT.	361,0	151,0	9,0	1,0	22,0	4,0	27,0	574,0	526,0
OKT.	363,0	133,0	9,0	1,0	19,0	4,0	42,0	571,0	618,0
NOV.	357,0	140,0	8,0	1,0	21,0	7,0	33,0	576,0	596,0
DEC.	308,0	196,0	8,0	1,0	23,0	5,0	38,0	658,0	444,3
1977									
JAN.	187,0	250,0	7,9	0,4	21,3	4,8	21,4	493,0	305,0
FEB.	310,0	222,0	6,2	0,5	16,6	3,8	22,1	510,0	507,0
M.	315,0	225,0	5,9	0,6	20,0	4,2	22,0	592,0	639,0
APR.	350,0	194,0	5,4	0,4	18,3	4,3	26,5	600,0	659,0
MFI	383,0	150,0	5,8	2,4	18,4	3,6	21,1	584,0	475,0
JUNI	338,0	189,0	6,8	2,6	17,6	2,9	20,0	577,0	583,0
JULI	306,0	163,0	4,0	0,2	7,5	0,4	20,4	502,0	474,0
AUG.	305,0	282,0	4,3	0,4	13,4	3,7	18,1	626,0	544,0
SEPT.	350,0	293,0	5,1	0,7	13,3	3,7	23,8	689,0	538,9
OKT.	321,0	251,0	5,0	0,3	13,4	4,4	21,5	616,0	485,0
NOV.	299,0	262,0	4,1	0,7	14,8	4,2	25,1	610,0	559,0
DEC.	286,0	252,0	3,6	0,3	16,8	3,7	19,3	583,8	692,6
1978									
JAN.	309,4	291,5	5,6	0,5	17,9	3,6	16,4	645,4	200,1
FEB.	303,7	228,6	3,7	0,5	14,1	3,5	13,8	567,9	497,1
M.	366,2	258,4	5,7	0,4	15,1	3,2			467,1

- (1) BRON: ADMINISTRATIE VAN HET MIJNWEZIG  
 (2) FINDE VAN DE MAAND OF VAN HET JAAR  
 (3) DE CIJFERS HEBBEN BETREKKING OP DE "WERKELIJKE DIENSTEN"  
 (4) ARSENTEISME VOOR INDIVIDUELE REDENEN  
 (5) TERUGLEBRACHT TOT 8500 KAL., 0,0 CENT., 760 MM HG

## WINNING VAN BOUWSTEEN EN ANDERE NIET-METAALHOUDENDE MINERALEN

	PRODUKTIE DER GROEVEN								
	PORFIFR		HARDSTEEN				MARMER		
	BREUKSTEEN	PUIN	RUW	GEZAAGD	BEWERKT	BIJPRO- DUKTEN	BLOKKEN	PLATEN VAN 20 MM	BREUKSTEEN EN PUIN
(T)	(1000 T)	(M3)	(M3)	(M3)	(M3)	(M3)	(M3)	(1000 M2)	(T)
1972	1186	670.0	24854	6082	950	19873	359	25.0	1220
1973	1081	576.0	24809	5668	769	19321	286	22.0	888
1974	194	457.0	30123	5905	983	28914	221	23.0	823
1975	1	453.0	33963	5652	872	44801	194	20.0	237
1976	112	524.0	61650	5662	778	52243	195	16.0	412
1977		477.2	56638	5691	801	48090	254	14.7	261
1976									
JUNI		616.0	58104	6295	926	48746	232	18.0	426
JULI		200.0	20624	2200	288	17075	22	4.0	16
AUG.		594.0	79704	6136	857	71193	140	19.0	88
SEPT		652.0	81184	7479	959	66372	235	17.0	103
OKT.		599.0	81173	7144	871	66258	255	14.0	230
NOV.		565.0	69640	6460	814	62780	176	16.0	283
DEC.		740.0	52309	5797	744	43410	373	16.0	167
1977									
JAN.		301.0	66064	5359	600	54905	292	16.0	182
FEB.		207.0	48152	5308	705	42496	255	14.0	189
M.		337.0	77872	7041	929	61255	333	19.0	208
APR.		297.0	58896	5771	995	49286	351	14.0	231
MEI		547.0	37680	4219	646	30988	296	14.0	208
JUNI		669.0	64160	6682	939	52438	168	18.0	87
JULI		205.0	21566	1399	322	18425	85	4.0	31
AUG.		708.0	69365	7281	1017	71824	176	16.0	304
SEPT		694.0	73341	6398	1092	64783	111	17.0	54
OKT.		633.9	59279	6579	867	46757	316	17.4	396
NOV.		565.5	49551	5485	769	41366	367	13.3	396
DEC.		561.2	53728	6766	727	42553	303	13.8	381
1978									
JAN.		391.6	39636	6763	836	29833	88	17.0	334
FEB.		383.7	28030	4061	368	16129	39	15.3	172

	PRODUKTIE DER GROEVEN (VERVOLG)								
	ZANDSTEEN			ZANDGROEVEN				ZUIGMACHINES	
	BREUKSTEEN	PUIN	DIVERSE	ZAND VOOR IJZERNIJ- VERHEID	ZAND VOOR GLASNIJ- VERHEID	ZAND VOOR BOUW- BEDRIJF	DIVERSE	VOOR GRINT	VOOR ZAND
(T)	(1000 T)	(T)	(1000 T)	(1000 T)	(1000 T)	(1000 T)	(1000 T)	(1000 T)	(1000 T)
1972	22964	162.0	4157.0	110.0	134.0	860.0	186.0	533.0	72.7
1973	30514	148.0	3837.0	113.0	147.0	799.0	206.0	518.0	58.4
1974	61704	150.0	4101.0	118.0	160.0	957.0	241.0	528.0	78.4
1975	35616	140.0	3707.0	86.0	134.0	854.0	211.0	493.0	71.7
1976	24938	164.0	3473.0	87.0	135.0	812.0	187.0	576.0	103.0
1977	17115	190.7	237.1	86.6	138.4	780.3	163.0	640.5	103.5
1976									
JUNI	41067	204.0	4145.0	109.0	154.0	916.0	211.0	782.0	129.4
JULI	3897	80.0	917.0	69.0	116.0	355.0	103.0	221.0	35.8
AUG.	41251	214.0	3929.0	95.0	124.0	894.0	220.0	613.0	98.5
SEPT	47441	212.0	4461.0	100.0	148.0	920.0	247.0	761.0	189.3
OKT.	40193	208.0	4537.0	88.0	139.0	899.0	217.0	792.0	162.5
NOV.	36403	182.0	4432.0	87.0	162.0	919.0	239.0	657.0	114.1
DEC.	9545	117.0	3277.0	84.0	130.0	768.0	180.0	528.0	81.5
1977									
JAN.	4937	78.0	2079.0	85.0	133.0	549.0	109.0	453.0	44.3
FEB.	6839	73.0	2828.0	83.0	139.0	693.0	112.0	465.0	52.8
M.	30416	182.0	2746.0	94.0	179.0	878.0	156.0	749.0	133.3
APR.	26688	208.0	2653.0	84.0	143.0	866.0	181.0	618.0	110.4
MEI	29950	222.0	2790.0	76.0	160.0	788.0	184.0	663.0	123.2
JUNI	39232	256.0	2986.0	100.0	149.0	985.0	188.0	798.0	190.4
JULI	34587	94.0	982.0	60.0	99.0	384.0	78.0	231.0	37.5
AUG.	5942	248.0	3627.0	82.0	134.0	1426.0	218.0	723.0	110.2
SEPT	6380	293.0	3653.0	114.0	144.0	920.0	207.0	751.0	145.7
OKT.	6770	266.0	2822.0	85.0	131.0	791.0	191.0	689.0	116.7
NOV.	4661	220.0	1994.0	108.0	137.0	589.0	172.0	631.0	87.6
DEC.	8974	149.0	1922.0	68.3	114.5	490.9	159.9	438.5	90.2
1978									
JAN.	5819	91.7	829.0	71.1	108.3	441.9	127.6	460.1	58.6
FEB.	2010	55.4	616.0	72.0	113.0	348.8	138.1	275.9	35.2

## VOEDINGSNIJVERHEID

	FRUIT- EN GROENTENCONSERVEN						KOEKJES, BESCHUITEN, PEPERKOEK			
	VLEES- CONSERVEN (1)	JAM (T)		GFKONFIJTF VRUCHTEN , PRUIENMOES, VRUCH- TEN IN SIROOP EN NATUURLIJK INGELEGD FRUIT (T)		GRONTE- N- CONSERVEN (T)	PRODUKTIE VAN MEEL (INDUS- TRIELE MAALDE- RIJEN) (1000T)	PRODUKTIE (T)		
		PRODUKTIE (T)	PRODUKTIE	LEVE- RINGEN	PRODUKTIE			LEVE- RINGEN	PRODUKTIE (T)	KOEKJES
1972	1547.0	1653	1596	2574	2885	12038	57.0	8505.0	308.0	640.0
1973	1706.0	1799	1697	3757	3327	14531	65.0	9340.0	314.0	652.0
1974	1634.0	1750	1812	3494	3586	17525	66.0	9689.0	317.0	665.0
1975	1597.0	1694	1700	2801	3247	17204	58.0	9100.0	264.0	675.0
1976	1591.0	1452	1672	3074	3081	12133	62.0	8514.0	291.0	626.0
1977	1582.5	1353	1364	2815	3270	15217	15216.8	9636.8	347.9	626.9
1976										
JUNI	1564.0	1502	2111	3837	2671	19748	66.0	8953.0	345.0	685.0
JULI	1033.0	1297	1682	5386	3072	17965	45.0	4307.0	189.0	331.0
AUG.	1465.0	1730	1703	3152	4406	20225	61	8727.0	393.0	675.0
SEPT.	1612.0	2708	2318	4356	3756	23719	67.0	7097.0	390.0	741.0
OKT.	2195.0	1544	1591	3266	3519	16071	74.0	10400.0	454.0	651.0
NOV.	1381.0	1214	1153	3062	2157	12533	67.0	8967.0	354.0	598.0
DEC.	1497.0	455	1155	1475	2154	10941	67.0	8413.0	322.0	602.0
1977										
JAN.	2078.0	1220	925	2647	2254	8000	65.0	9520.0	346.0	562.0
FEB.	1571.0	1193	1164	3122	2998	4464	60.0	10346.0	469.0	658.0
M.	1865.0	1344	1798	2789	7466	5627	72.0	11220.0	584.0	746.0
APR.	2058.0	1336	1735	2131	2331	2524	59.0	9468.0	380.0	613.0
MEI	1388.0	900	1441	1344	2527	1446	54.0	8687.0	326.0	658.0
JUNI	1793.0	2017	1293	2638	3599	3859	63.0	10262.0	287.0	699.0
JULI	1231.0	2101	1032	4196	2840	34587	47.0	5182.0	165.0	332.0
AUG.	1435.0	1541	1195	1835	3948	51802	71.0	9893.0	233.0	648.0
SEPT.	1479.0	1216	1741	3960	3707	34109	69.0	10740.0	278.0	777.0
OKT.	1078.0	1183	1259	2663	2339	16574	65.0	11077.0	248.0	796.0
NOV.	1616.0	1083	1338	3526	2732	10273	76.0	10580.0	346.0	409.0
DEC.	1400.0	1102	1444	2933	2496	9337	75.0	8666.0	513.0	624.0
1978										
JAN.	2104.0	1798	1598	2595	2579	8373	69.0	8522.3	243.4	681.5
FEB.	1883.0	1199	1347	3141	2760	4247	57.0	10090.4	310.3	599.8
M.	2162.7					3532		10878.1	360.5	637.4
APR.						3059				

	SUIKER (T)									
	PRODUKTIE IN DE FABRIEKEN			PRODUKTIE NA VERWERKING IN DE RAFFINADERIEN			VOORRAAD (3)			
	RUWE SUIKER	KRISTAL- SUIKER	TOTAAL	KRISTAL- SUIKER	GERAFFI- NEERDE SUIKER	TOTAAL	RUWE SUIKER	KRISTAL- SUIKER	GERAFFI- NEERDE	TOTAAL
1972	16532	35865	52397	9180	11303	20483	109624	366947	16913	493484
1973	19841	41321	61162	7669	12237	19906	140475	387816	8018	536310
1974	13349	28419	41768	6885	12614	19499	60372	255202	10020	325595
1975	17903	44826	62729	6505	10519	17024	138352	433932	21801	594085
1976	11470	44695	56164	7001	10910	17911	137520	447531	22536	607586
1977	11770	47171	58940	6904	11972	18876	135369	461529	27340	624238
1976										
JUNI		50	50	5534	10148	15683	63056	191324	14937	270117
JULI				3415	5538	8953	59182	165619	7356	232157
AUG.				5582	11268	16851	45319	134616	5803	185737
SEPT.		30	30	4365	12828	17193	39700	87171	4455	131326
OKT.	47182	124738	171920	12512	16011	28523	67185	170282	11048	248516
NOV.	55636	218575	274211	17756	14601	32358	115095	335687	17511	468293
DEC.	34761	168013	202774	11637	12769	24406	137520	447531	22536	607586
1977										
JAN.		5814	5814	2830	11325	14155	130645	419828	23785	574258
FEB.				4037	11709	15746	120392	379126	23243	522761
M.		16059	16059	4275	14478	18754	105331	343407	24463	473201
APR.		12061	12061	3270	12393	15664	80987	311309	27021	419317
MEI		9815	9815	3351	9960	13310	51730	272923	24957	349610
JUNI		10223	10223	5258	12401	17695	42826	206358	20443	269627
JULI		2116	2116	3165	5909	9074	46823	177875	18716	243414
AUG.				3856	9399	13255	39873	116687	18301	174861
SEPT.		224	224	4618	11354	15973	42342	53021	19589	114952
OKT.	45233	150916	196149	14629	15111	29086	65341	166083	17373	248796
NOV.	54786	212321	267107	17651	15925	33576	104022	347780	23797	475599
DEC.	41217	168349	209566	15909	13693	29602	135369	461529	27340	624238
1978										
JAN.		478	478	2963	11456	14419	123851	428120	29294	581264
FEB.		211	211	2682	9717	12400	113830	381682	30343	525855
M.		27	27	6019	11627	17646	106121	343915	31677	481713
APR.		9955	9955	6943	9840	16783	99398	301337	29289	430024

- (1) INRICHTINGEN WELKE 5 WERKLIJDEN OF MEER T.W.RKSTELLEN  
(2) INBEGREPEN DE NIET-GESUIKERDE PRODUCTEN  
(3) EINDE VAN DE MAAND OF VAN HET JAAR

VOEDINGSNIJVERHEID (VERVOLG)

	SUIKER (T) (VERVOLG)				INVERT-SUIKER	EETCHOCOLADE		ANDERE PROD. OP BASIS VAN MECHOCOLADE(1)	SUIKER-GOED PROD. ZONDER CHOCO-LADE(1)	DEEG-WAREN	CICHOREI		GEBRANDE KOFFIE (2)	AZIJN (TERUGBRACHT TOT 8 GRADEN)				
	IN VERBRUIK VERKLAARD					MECHOCOLADE	EN CREME				PRODUKTIE				CICHO-REI (T)	FIJNE CICHO-REI (T)	PRODUK-TIE (T)	PRODUK-TIE (1000L)
	RUWE SUIKER	KRISTAL SUIKER	GERAFF. SUIKER	TOTAAL							PRODUK-TIE (T)	PRODUK-TIE (T)						
1972	42	15857	9112	25011	4107	5294.0	1961	3844	1469	704	215	3397	1143					
1973	14	17933	9883	27829	4663	5363.0	2022	3681	1504	686	189	3384	1250					
1974	9	17920	10604	28533	5009	6035.0	2041	4171	1614	752	184	4899	1233					
1975	14	16252	7411	23676	5162	5604.0	2263	3302	1613	663	149	4971	1246					
1976	7	17294	7924	25225	5348	6248.0	2376	3268	1743	627	141	5093	1215					
1977	15	16067	6945	23026	4981	6050.8	2277	2782	1624	608	139	3764	1131					
1976																		
JUNI	4	22324	8306	30634	6867	5323.0	1789	3664	1868	738	188	4675	1560					
JULI		18116	9471	27590	7440	2856.0	1164	2379	791	323	79	4792	1512					
AUG.	1	21574	11821	33396	6576	4953.0	1882	2957	1759	776	193	5064	1746					
SEPT.	1	21203	9377	30582	5672	8404.0	3100	3250	2160	745	195	6465	1657					
OKT.		14718	7149	21866	4299	7631.0	3191	3157	1940	621	119	5110	975					
NOV.	8	13675	6011	19685	4700	7505.0	2903	3105	1759	528	102	4398	945					
DEC.	4	14449	6346	20799	4428	6889.0	2723	3163	1942	279	105	5783	1004					
1977																		
JAN.	...	15282	8897	22719	3918	6357.0	2410	2886	...	441	97	5800	667					
FEB.	12	15324	7220	22557	4151	6281.0	2565	2726	...	639	161	5098	1119					
M.	12	19670	8548	28229	5407	8018.0	2734	2791	...	826	230	4928	944					
APR.	64	13990	5617	19671	4294	5693.0	2125	2606	...	668	166	3361	1256					
MEI	48	15223	7263	22534	5093	4458.0	2010	2838	...	879	137	4280	1302					
JUNI	4	21504	8099	29600	7644	6006.0	2021	3131	...	971	144	3172	1207					
JULI	1	12872	5706	18579	5301	2123.0	1023	1697	...	281	62	1480	1198					
AUG.	11	16678	6390	23078	5165	6245.0	1853	2759	...	654	150	2287	1671					
SEPT.	2	17725	6528	24255	5353	7739.0	2996	3372	...	612	93	3453	1471					
OKT.	17	15079	6449	21545	4854	7497.0	2714	3074	...	598	112	3432	1065					
NOV.	1	15539	7305	22845	4701	7036.0	2505	3031	...	548	137	3908	726					
DEC.	7	13916	7317	21240	3867	5157.0	2362	2477	...	373	183	3970	953					
1978																		
JAN.	15	16152	6949	23116	4715	5456.0	2388	2618	...	843	101	3859	890					
FEB.	3	14484	6494	20980	3846	5964.0	2295	2715	...	658	110	3695	786					
M.	3	16274	7599	24326	4603	6431.4	2253	3010	...	663	175	4319	1051					
APR.	11	16274	6420	22705	4915				...	816	116							

	MARGARINE (1)			PRODUKTIE VAN PLANTAARDIGE EN DIERLIJKE OLIE					BEREIDING VAN DRANKEN				
	PRODUK-TIE (VOOR VERBRUIK)	VERKOPEN	VOORRAAD	OLIE ANDERE DAN LIJNJOLIE (T)			LIJNJOLIE (T)		ALCOHOL (1000L)	MOET		BIER	
				RUWE CLIE	GERAFF. IN HYDROGEENEERDE OLIE	ACID-OIL'S	VEE-VOER EN SCHROET	RUWE OLIE		VEE-VOER EN SCHROET	PRODUK-TIE (1000L)	PRODUK-TIE (T)	AANTAL BROWWERIJEN
1972	12521	12490	3408	7141	23541	869	22535	1311	2679	3605	36670	188	5324
1973	12225	12263	2908	7897	24708	906	30191	796	1727	3979	37582	190	5324
1974	12858	12815	3427	11729	23059	799	48850	623	1427	4122	39081	185	5285
1975	12319	12354	3005	11155	23364	952	45732	504	1131	3776	43364	174	5241
1976	12109	11963	4805	15105	26032	1027	62119	338	712	4070	45384	174	5334
1977	11824	11991	4547	12889	25643	1063	58017	288	565	4472	43330	159	5337
1976													
JUNI	12812	11789	4954	14335	30873	1240	56955	174	386	4642	53358	157	6440
JULI	5758	7729	2990	11506	15791	623	48801	137	323	3372	47291	157	7477
AUG.	12634	12230	3388	11186	28877	1069	46722	291	558	1896	40634	156	5514
SEPT.	14923	13561	4750	15838	28239	1186	64939	436	889	4634	41866	151	5404
OKT.	11948	11316	5382	15717	27855	1278	63980	456	884	4530	44130	158	4939
NOV.	13247	12776	5853	16290	25542	951	65197	374	808	3922	43744	154	5059
DEC.	13657	14749	4805	15724	25160	883	66412	337	737	4303	38259	152	5505
1977													
JAN.	11608	11167	5292	16056	27426	951	65218	384	800	4401	41315	148	4134
FEB.	10866	10424	5734	14858	26470	903	62378	225	455	4876	49468	150	4401
M.	13593	14525	4802	13020	26639	1070	69550	425	870	4832	47049	151	6702
APR.	11406	11547	4662	14221	26913	1112	79241	185	414	5119	46175	151	5681
MEI	10379	11353	3689	6927	19591	801	39216	109	291	4800	46071	147	5501
JUNI	13644	12577	4756	13907	28416	1289	58322	263	562	4641	43589	146	6522
JULI	8072	8516	4312	9115	18455	745	38385	253	438	3186	37472	146	5634
AUG.	11132	12351	4022	9348	25178	1184	39675	323	641	2338	37402	147	5418
SEPT.	12739	13373	4248	10316	27668	1358	44831	418	553	1819	41165	146	4987
OKT.	12790	12632	4202	27471	27471	1303	51551	182	478	5394	46115	148	4853
NOV.	15122	12363	4966	16195	27797	1099	69882	332	604	5030	38947	149	4698
DEC.	12450	12870	4547	18400	24342	931	77857	356	669	4212	45185	146	5190
1978													
JAN.	10669	11139	4068	18917	27101	1021	62457	295	656	3664	47526	149	4376
FEB.	11609	11633	4188	15506	26731	979	78523	318	700	4520	42836	149	4160
M.										4360	48103	147	5802
APR.										4117		149	5262

(1) INRICHTINGEN WELKE 5 WERKLIEDEN OF MEER TIWERKSTELLEN  
 (2) DE CIJFERS OMVATTEN NIET DE HOEVEELHELEN KOFFIE GEBRAND VOOR EIGEN REKENING (BV. DOOR DE PRIVATE PERSONEN, HET LEGER, DE HOSPITALEN, ENZ.) EVENMIN ALS DE PRODUKTIE DER WERKPLAATSEN WELKE GEEN PERSONEEL ONDERWORPEN AAN DE MAATSCHAPPELIJKE ZEKERHEID VOOR WERKLIEDEN TIWERKSTELLEN  
 (3) EINDE VAN DE MAAND OF VAN HET JAAR

## VOEDINGSNIJVERHEID (VERVOLG)

	PRODUKTIE VAN SAMENGESTELDE VOEDERS VOOR DIEREN (IN TON)												
	VOEDERS VOOR NEERHOFDIEREN				VOEDERS VOOR VARKENS		VOEDERS VOOR RUNDEREN					VOEDERS VOOR PAARDEN	
	PLUINVEE						VOEDERS VOOR KALVEREN		VOEDERS V.o.a. RUNDEREN				
	KWEEK- VOEDERS (1)	LEG- VOEDERS	VETMES- TING	ANDERE (2)	VOEDERS VOOR BIGGEN	ANDERE VARKENS VOEDERS	KUNST- MELK	VETMES- TING	KWEEK- VOEDERS	KWEEK- VOEDERS	VETMES- TING	VOEDERS VOOR MELKVEE	
1972	15738	51574	23997	7169	52800	157467	5073	475	4170	11600	19796	31410	2253
1973	14746	52033	24898	7646	60205	168373	5264	523	4644	13738	24030	36348	2657
1974	14561	51776	22573	8596	63443	172595	4530	477	4494	12681	21351	31464	2501
1975	13306	49538	21661	8386	58617	161442	4240	467	4630	12996	20566	33042	2768
1976	12643	48064	21661	9395	61523	170288	4560	679	5169	16060	26731	44508	4309
1977	11893	45927	21684	9581	60605	166058	4768	660	5198	16177	24435	41011	3058
1976													
JUNI	14184	46741	23801	10021	61966	165565	4287	720	6586	12667	21411	33639	2443
JULI	13295	45009	23816	11084	59139	170047	4247	716	5889	16560	27957	54526	4188
AUG.	13532	46466	22115	11212	59610	174977	4268	698	5710	17044	31126	48819	5237
SEPT.	12479	47914	21542	10077	61572	180273	4351	803	5192	18968	34784	50451	5843
OKT.	11935	48211	21924	8895	66300	190167	3854	757	4820	19063	33025	47589	4834
NOV.	11412	47602	21061	9343	63880	177194	5235	784	4341	20457	34146	44215	5119
DEC.	11912	52010	21298	9240	66956	183601	3988	783	4228	22686	36416	50632	6171
1977													
JAN.	10658	47188	18997	8429	56006	166348	4605	733	4429	18744	28293	51030	5882
FEB.	10427	43819	18496	7410	50659	155595	4488	801	4424	17858	24788	51358	4426
M.	12636	50024	23442	9748	60832	173811	5255	822	6281	19275	27821	63434	4537
APR.	13162	45183	25020	10051	60284	157766	5336	748	6241	14608	24063	48158	3763
MEI	13110	44988	22753	9665	59560	153461	4987	503	6222	10648	19319	28521	2457
JUNI	13919	46845	22473	10484	62238	166649	5388	549	6358	12161	18155	28292	2256
JULI	12298	42795	20297	9432	55500	158507	4296	662	4976	12465	17759	29546	1744
AUG.	12573	47196	21418	11381	63735	175242	4270	463	5711	15851	20472	32588	2460
SEPT.	12077	46485	21868	10294	62430	169678	4249	522	5021	15556	24902	71991	2510
OKT.	10690	43846	20416	9650	64962	165095	4488	544	4289	17538	25147	34846	2605
NOV.	10886	45613	21549	9591	65498	173061	6016	992	4200	19598	30795	43890	1906
DEC.	10564	47515	23479	8841	65551	177485	3840	576	4220	19827	31708	47515	2145
1978													
JAN.	9912	44440	18481	8084	59578	165741	4713	531	4320	16797	23678	46269	2170
FEB.	9104	41433	18839	7214	59085	152514	4178	483	4579	15905	22094	47455	3732

	BEREIDING VAN MELK EN ROOM VOOR CONSUMPTIE							FABRICAGE			
	MELK (X 1.000 L)				ROOM (X 1.000 L)			A. BOTER (X 1.000 KG)			
	MELKERIJ- MELK (3)	GEDEELTE- LIJK AF- GEROOMDE MELK	AFGE- ROOMDE MELK	KARNE MELK	SLAG- ROOM	ROOM	VERDUNDE ROOM	1E CATE- GORIE MELKERIJ- BOTER	HANDE- LAARS BOTER	ANDERE	
1972	40661	2862	2916	2463	648	56	20	5865	1237	154	
1973	42634	5536	4341	2528	433	56	12	5473	1173	126	
1974	41633	4423	4268	2268	674	78	14	5703	1291	143	
1975	41840	4368	4950	2350	715	110	10	5877	1315	137	
1976	43678	5158	5923	2582	702	122	...	5775	1152	70	
1977	42294	6188	6387	2151	762	164	...	5249	1116	83	
1976											
JUNI	42270	5103	6327	3818	697	123	...	9024	1039	96	
JULI	39552	5088	6270	4229	582	87	...	7300	868	75	
AUG.	43290	5080	5808	2930	658	118	...	6505	1249	57	
SEPT.	45366	5438	6325	2252	680	115	...	5021	1172	62	
OKT.	42286	5208	5952	2036	680	103	...	4486	1145	97	
NOV.	44215	5142	5784	1991	626	194	...	3665	1158	41	
DEC.	50356	6664	7993	2034	995	177	...	3029	1277	26	
1977											
JAN.	42128	5541	5375	2022	619	133	...	3155	1091	60	
FEB.	41587	6232	6554	2149	655	132	...	3278	1040	119	
M.	45277	5780	6351	2388	771	119	...	5348	1248	63	
APR.	42673	5555	6792	2233	795	140	...	6248	1128	44	
MEI	43205	6216	7031	2246	897	181	...	7942	1141	58	
JUNI	42771	6761	6597	2555	768	185	...	7439	1091	63	
JULI	34700	5614	5668	2043	689	165	...	6854	929	57	
AUG.	43531	6684	6522	2174	801	168	...	6476	1193	58	
SEPT.	44045	6491	6911	2060	712	190	...	5027	1113	96	
OKT.	41880	5850	6140	2030	755	170	...	4341	1202	256	
NOV.	41683	6774	6219	1878	726	174	...	3852	1143	85	
DEC.	44047	6557	6484	2031	922	306	...	3033	1067	37	
1978											
JAN.	42154	5823	5796	1971	668	164	...	3283	987	140	

(1) VANAF DE EERSTE DAG TOT DE LEG

(2) KALKOEFEN, DUIVEN, KONIJNEN, ENZ.

(3) CONSUMPTIEMELK, MET 32 GR VETGEHALTE PER LITER

## VOEDINGSNIJVERHEID (VERVOLG)

	FABRICAGE (VERVOLG)								
	B. KAAS (X 1000 KG)								
	VERSF			HARDE	HALFHARDE	BRIE	HERVE	BRUSSELSE	VERSCHIEDENE
	VETTE	HALFVETTE	MAGERE	SOORT HOLLANDSE (1)	SOORT ST-PAULIN (2)	EN CAMEMBERT			
1972	249	294	855	710	39	39	183	38	87
1973	336	290	852	520	149	35	198	35	706
1974	345	285	898	501	171	35	194	34	1017
1975	327	263	947	527	185	33	109	33	745
1976	343	271	1045	434	200	26	189	28	798
1977	482	273	1151	426	273	23	118	29	942
1976									
JUNI	414	322	1163	497	185	20	175	20	825
JULI	365	292	1207	327	130	8	103	10	411
AUG.	316	272	1019	476	249	24	239	36	929
SEPT	330	248	948	498	241	28	236	46	946
OKT.	313	245	957	452	191	24	211	40	999
NOV.	318	233	925	351	223	29	194	30	775
DEC.	308	236	884	357	217	24	167	27	790
1977									
JAN.	383	253	1028	383	180	25	168	28	791
FEB.	448	267	1039	378	198	26	189	19	...
M.	592	313	1323	460	208	26	184	17	...
APR.	517	279	1212	415	283	24	101	26	...
MFI	492	322	1273	427	300	23	103	27	...
JUNI	541	326	1410	512	282	19	92	32	...
JULI	420	251	1035	365	217	11	74	21	...
AUG.	501	284	1168	444	356	26	116	39	...
SEPT	402	255	1148	477	360	23	106	43	...
OKT.	471	250	1121	475	293	29	109	35	...
NOV.	541	258	1092	417	298	23	88	25	915
DEC.	478	223	964	363	297	22	80	31	775
1978									
JAN.	567	261	1223	390	246	28	98	23	...

	FABRICAGE (VERVOLG)								
	C. MELKPOEDER (X 1.000KG)				D. INGE- DIKTE MELK (X 1.000 KG)	E. YOGHURT (X 1000L)	F. ROOMIJS (X 1.000 L) (3)		G. DIFET- EN SPECIALE PRODUKTEN (X 1.000 KG)
	VOLLE MELK	GEDEELTE- LIJK AF- GEROOND MELKPOED.	AFGE- ROOMDE MELK	KARNE MELK			ROOMIJS	ANDERE CONSUMP- TIEIJS- SOORTEN	
					VOLLE EN AFGEROON- DE MELK				
1972	1250	1302	9074	70	...	3278	2041	2022	1466
1973	846	1676	8676	59	602	3023	2445	2556	1956
1974	706	1563	9470	71	664	2879	2866	1782	2518
1975	517	1126	9770	75	651	2967	2888	2043	2558
1976	1422	711	9224	...	647	2912	2841	2642	2909
1977	2322	1343	8426	88	610	2775	2768	2692	2766
1976									
JUNI	1340	1527	17142	...	811	3208	3837	4211	3369
JULI	2369	815	12450	...	382	1292	5000	5160	3110
AUG.	1178	1004	10420	...	497	2715	3111	3564	3478
SEPT	1067	641	6772	51	685	2723	2079	2315	3588
OKT.	2314	315	5729	...	463	2515	1391	1084	2948
NOV.	1082	474	4116	...	600	2460	2341	1590	2739
DEC.	868	424	3482	...	608	2480	2763	1326	2866
1977									
JAN.	945	694	3818	...	502	2564	1743	1867	2855
FEB.	11001	824	5186	...	680	2709	2940	2641	2272
M.	1996	695	9148	...	715	3293	4031	3176	2882
APR.	2447	931	11339	...	576	3017	3684	4036	2848
MFI	3885	835	14592	...	525	2947	3828	4057	2751
JUNI	4911	1365	13284	...	727	3232	5153	5146	2908
JULI	5391	1213	11690	120	...	2474	2988	3656	2319
AUG.	3244	1718	10411	128	...	2724	2153	2219	2893
SEPT	808	3626	7200	106	694	2773	1621	1700	2944
OKT.	1081	3021	6031	...	571	2628	1252	1291	1661
NOV.	1138	882	4312	17	541	2600	2012	1366	3005
DEC.	922	306	4099	22	537	2342	1807	1148	2855
1978									
JAN.	909	515	4774	17	684	2785	1984	...	2948

(1) UITSLUITEND GOUDA

(2) VAN JANUARI 1973 AF, DE ANDERE HALFHARDEKAAS INDEGREPEN

(3) AFGEWERKTE PRODUCTEN

## TABAKSNIJVERHEID

	HOEFVELHEID TABAK (IN T) GEBRUIK BIJ DE FABRICAGE VAN :					TOTAAL
	SIGAREN	SIGARILLO'S	SIGARITTEN	ROOKTABAK	PRUIM- EN SNUIFTABAK	
1972	281	288	1877	441	3	2891
1973	387	315	2057	425	3	3187
1974	377	350	2210	403	2	3341
1975	386	388	2136	421	2	3335
1976	296	432	2099	435	2	3264
1977	320	371	2092	509	2	3293
1976						
JUNI	267	438	2371	517	2	3595
JULI	96	131	1142	288	2	1659
AUG.	306	497	2428	442	2	3674
SEPT.	343	471	2079	490	1	3385
OKT.	321	482	2219	346	1	3368
NOV.	356	432	2045	445	1	3279
DEC.	362	459	2014	443	1	3279
1977						
JAN.	322	404	2366	571	1	3664
FEB.	379	366	1976	473	4	3198
M.	312	439	2221	512	1	3485
APR.	346	349	1894	524	2	3115
MEI	308	351	2027	486	1	3173
JUNI	318	406	2508	670	1	3902
JULI	105	135	897	214	1	1352
AUG.	351	385	2360	547	1	3644
SEPT.	359	430	2643	599	1	4032
OKT.	306	361	2336	529	1	3534
NOV.	347	392	2102	521	1	3364
DEC.	388	432	1774	455	2	3051
1978						
JAN.	321	448	1750	498	6	3023
FEB.	269	397	1878	486	7	3038

## SPINNERIJEN EN DIVERSE BEDRIJFVIGHEID UIT DE TEXTIELNIJVERHEID

	A. WASSEN EN VERKOLFEN VAN WOL		B. KAMMEN VAN WOL PRODUKTIE (T)			C. SPINNERIJEN PRODUKTIE (T)					
	PRODUKTIE (T)	KAM- EN KAARD- WOL BAND	WOL SYNTH. EN KUNST MATIGE VEZELS	WOL KAMME- LING	KATOEN			WOL		VLAS (4)	
					FIJNSPINNERIJ (1) KATOEN (GARENS INTR.) (5)	KAARD- SPINNE- RIJ (2) RAYONNE- VEZELS (5)	CUCONS (3) (GARENS INEGR.)	KAARDWOL	KAMWOL		
											VLAS
1972	1255	1330	827	146	4857	1995	345	366	2539	4887	861
1973	1102	1050	1357	115	4761	2110	356	332	2540	4454	861
1974	874	830	1469	75	4719	1829	376	299	2311	4247	919
1975	820	1029	940	80	3206	887	303	183	2123	3807	748
1976	1071	1624	1398	114	3929	1272	349	185	2571	4190	880
1977	854	1460	1456	77	2923	1023	323	173	2467	4190	747
1976											
JUNI	1082	1730	1613	101	5073	1644	366	145	2705	4541	969
JULI	298	750	266	48	3378	1010	252	79	848	2157	641
AUG.	1144	1748	1687	129	3378	1010	252	151	2327	3692	599
SEPT.	1250	2140	1751	137	4178	1309	453	122	2944	4834	1002
OKT.	1121	1953	1393	123	3636	1226	394	130	2504	4383	991
NOV.	1075	1471	1315	108	3372	1144	286	130	2538	4112	878
DEC.	1157	1593	1101	124	3833	1297	398	178	2875	4222	906
1977											
JAN.	1070	1672	1379	99	3452	1246	373	237	2678	4396	804
FEB.	922	1707	1403	114	3621	1144	391	253	2430	4077	819
M.	1068	2157	1685	107	3904	1234	447	220	2866	4982	931
APR.	883	1750	1487	106	3043	1129	367	141	2601	4133	811
MEI	713	1878	1070	83	2512	938	287	117	2378	3781	791
JUNI	1013	1733	2123	92	2850	1019	260	154	2930	4564	921
JULI	229	155	256	5	2134	700	141	78	914	1339	415
AUG.	878	1704	1592	72	2134	700	141	199	2258	3684	552
SEPT.	921	1272	1700	70	2732	997	296	200	2704	4195	788
OKT.	921	1090	1585	39	2543	923	272	197	2411	4043	747
NOV.	819	1120	1568	57	2491	1028	278	157	2737	4142	677
DEC.	811	1278	1595	84	3665	1219	329	119	2692	3984	677
1978											
JAN.	947	1405	1664	85	3292	116	...	103	2900	3815	826
FEB.	760	1390	1598	79	3222	1012	...	108	2663	3471	800
M.	956	1756	1783	102	3175	1071	...	110			
APR.	824										

- (1) BRON: "BELGISCH VERBOND DER SPINNERS VAN KATOEN EN AANVERWANTE VEZELS"  
(2) BRON: "VERBOND DER KAARDSPINNERS". VAN JANUARI 1977 AF ZIJN DE CIJFERS VAN DE KAARDSPINNERIJ BEGEPEN IN DE CIJFERS VAN DE FIJNSPINNERIJ  
(3) BRON: "PATTERNVERBOND DER FABRIKANTEN VAN KATOENDEKENS EN DWEIFLEN"  
(4) BRON: "CENTRALE DIENST DER BELGISCHE VLAS-, HENNEP- EN JUTESPINNERIJEN"  
(5) JULI EN AUGUSTUS : GEMIDDELD VAN DE TWEE MAANDEN

## SPINNERIJEN EN DIVERSE BEDRIJVIGHEID UIT DE TEXTIELNIJVERHEID (VERVOLG)

	C. SPINNERIJEN (VERVOLG) PRODUKTIE (T)				D. PRODUKTIE VAN KUNSTMATIGE GARENS EN VEZELS (T) (1)		E. NAAI- GARENFA- BRIEKEN (2)	F. WATTEN	G. ONGEWEE- ZEN VILT
	JUTE	HARDE VEZELS (SPINNE- RIJ, TOUW-SLAGERIJ)		VISCOSE GARENS	VEZELS	PRODUKTIE (T)	PRODUKTIE (T)	PRODUKTIE (T)	
		ENKEL GARENS	TOUW- WERK						
1972	5339	4287	732	389	2357	151	799	309.9	
1973	4834	3962	664	385	2304	150	929	273.7	
1974	4261	4062	405	410	2010	148	867	292.8	
1975	3089	3082	380	255	859	95	699	200.5	
1976	3099	2808	405	337	1784	135	701	215.9	
1977	2474			268	1919	127	586		
1976									
JUNI	3489	3765	375	417	2018	145	740	270.0	
JULI	2130	2913	362	191	707	105	483	113.1	
AUG.	2259	1422	334	288	1688	106	504	217.0	
SEPT.	3651	2163	398	366	1465	164	738	266.4	
OKT.	3145	2283	406	370	1535	141	762	227.5	
NOV.	2753	1995	390	311	1814	119	729	256.9	
DEC.	2853	2402	351	272	1780	140	717	121.4	
1977									
JAN.	2726	2218	446	229	1776	117	661	192.5	
FEB.	2043	2284	339	243	1775	104	720	124.7	
M.	2969	2558	442	322	2299	150	686	114.4	
APR.	2692	3296	461	344	1905	125	617	180.5	
MEI	2177	3109	306	318	1892	119	577	111.0	
JUNI	2849	2630	590	333	2372	126	661	96.2	
JULI	1376	1160	199	212	874	77	382	12.9	
AUG.	1930	828	218	119	1646	77	410	57.7	
SEPT.	2653	1035	355	277	1921	144	632	77.3	
OKT.	2298	1063	418	246	2138	122	625	47.5	
NOV.	2328	948	372	260	2315	118	670	63.4	
DEC.	2752	1385	535	307	2112	123	395	25.5	
1978									
JAN.	2393	1380	489	323	2050	85	587		
FEB.		1377	417	321	1709	95			
M.						118			

## 1. VOORRAIDEN GARENS (T) (3)

	VLAS EN KROTEN	JUTE	KATOEN	KUNST- MATIGE VEZELS	MENGSELS VAN KUNST- MATIGE VEZELS EN			RAYON- NE	KAMWOL	KAARD- WOL	KOKOS, STAAL- MANIL- LA	ANDERE	TOTAAL
					WOL	KATOEN	ANDERE						
					1972	1381	4780						
1973	1506	4505	12491	8280	382	459	365	1818	3016	1893	1117	15822	151654
1974	1432	4192	11724	7828	375	249	242	1576	2866	1576	873	17321	150256
1975	1120	3252	11701	7176	379	286	137	1804	3101	1370	924	18404	149654
1976	1017	3661	12684	9351	144	139	23	1634	3426	1270	710	21779	155838
1977	960	3561	10461	8961	135	168	12	1387	3457	1097	414	19563	150175
1976													
JUNI	1082	3337	13629	8641	242	280	165	1994	3459	1676	923	21743	157171
JULI	1117	3353	13979	8725	220	289	145	1753	3417	1592	902	21841	157332
AUG.	1089	3493	14538	9343	227	296	159	1749	3451	1640	853	22546	159386
SEPT.	1090	3665	14026	9468	217	294	188	1667	3455	1509	809	22571	158960
OKT.	1048	3777	13297	9839	215	172	164	1566	3562	1298	734	21891	157562
NOV.	1025	3763	13245	9724	147	155	25	1452	3472	1268	691	22156	157123
DEC.	1017	3661	12684	9351	144	139	23	1634	3426	1270	710	21779	155838
1977													
JAN.	1010	3941	12465	9696	130	177	17	1465	3603	1242	351	21691	155787
FEB.	1027	3944	12219	9527	142	185	16	1463	3548	1276	584	20895	154828
M.	1031	3832	12357	9586	162	168	12	1455	3585	1310	563	21365	155427
APR.	1024	3781	11578	9461	155	155	12	1387	3638	1277	600	21224	154292
MEI	1030	3683	11483	9509	143	146	12	1449	3653	1226	562	20771	153668
JUNI	1031	3691	11363	9404	136	162	13	1522	3578	1128	518	20747	153293
JULI	1053	3538	11183	9286	154	166	11	1493	3373	1054	508	19959	151778
AUG.	1029	3717	11154	9333	151	186	11	1565	3316	998	512	19299	151271
SEPT.	1034	3741	10913	9138	156	158	13	1482	3335	1104	537	19304	150915
OKT.	1006	3865	10799	9184	164	165	14	1418	3429	1138	480	18851	150512
NOV.	983	3680	10881	9260	164	146	13	1362	3486	1163	414	19418	150970
DEC.	960	3561	10461	8961	135	168	12	1387	3457	1097	414	19563	150175
1978													
JAN.	995	3852	10504	8673	134	185	24	1321	3835	1150	533	20723	151930
FEB.											575		

- (1) PRODUKTIE VAN SYNTHETISCHE GARENS: VOOR 1970 TOT 1976 BEDROEGEN DE MAANDGEMIDDELDEN VOOR DEZE PERIODE RESPECTIEVELIJK 596,605,541,517,447,140 EN 315 TON.  
(2) BRON : "NATIONAAL VERBOND DER NAAIGARENFABRIKANTEN"  
JULI EN AUGUSTUS : GEMIDDELD VAN DE TWEE MAANDEN  
(3) EINDE VAN DE MAAND OF VAN HET JAAR

## WEVERIJ

	II. WEEFSELS (1)								LEVERINGEN VAN VEREDELDE EN ONVEREDELDE WEEFSELS (T)			
	PRODUKTIE VAN WEEFSELS VAN GETOUW GEVALLEN (T)								KATOEN	VLAS	WOL	RAYONNE EN RAYONNE VEZELS
	KATOEN	VLAS	WOL	RAYONNE EN RAYONNE VEZELS	JUTE	SYNTHETISCHE VEZELS	TAPIJ-TEN VAN HARDE VEZELS	TOTAAL				
1972	6153	630	3657	2744	2229	5587	376	21376	5993	634	3591	2671
1973	6039	585	3108	2860	1610	8427	379	23009	6071	572	3001	2854
1974	5640	571	2543	2719	1249	9765	284	22771	5526	565	2622	2726
1975	4587	386	2512	2303	695	10442	279	21205	4525	386	2518	2297
1976	5256	419	2831	2569	486	13393	256	25210	5397	413	2709	2587
1977			2284			14548	260				2252	
1976												
JUNI	5951	408	3159	2646	520	13766	255	26705	6267	423	2965	2749
JULI	3486	242	1817	1840	302	7953	168	15807	3695	243	1805	2014
AUG.	4094	354	1801	1532	364	9688	148	17982	3759	292	1514	1414
SEPT.	5378	452	2977	2755	513	14763	202	27042	5910	414	3122	2808
OKT.	5372	475	3232	2809	462	14072	280	26752	5716	502	3127	2833
NOV.	4846	401	2842	2779	468	12574	284	24194	5602	398	2912	2788
DEC.	5486	441	3110	2866	404	13827	260	26394	5966	476	2872	2758
1977												
JAN.	4628	357	2286	3016	484	14548	269	25587	4867	346	2252	3042
FEB.	4715	387	2315	2975	479	14642	282	25795	4976	400	2237	2974
M.	5315	473	2705	3272	525	16833	280	29402	4827	440	2704	3336
APR.	4279	369	2378	2782	471	13851	298	24427	4018	370	2202	2624
MEI	3709	362	2201	2571	430	13674	293	23239	3421	342	2076	2451
JUNI	4168	487	2493	2725	470	15656	314	26313	3968	471	2530	2718
JULI	2384	165	1459	1778	283	9302	215	15587	2472	212	1656	1903
AUG.	3040	271	1388	1445	330	10193	116	16783	2489	266	1452	1428
SEPT.	4143	369	2555	2899	413	16308	222	26910	4119	384	2786	3026
OKT.	3867	339	2246	2747	417	15183	266	25065	3870	328	2346	2782
NOV.	3870	371	2371	2808	463	14761	289	24933	4112	380	2479	2738
DEC.	4553	388	2961	2960	408	14448	274	25992	4523	356	2305	2795
1978												
JAN.	3648	491	2405	2632	334	14728	267	24503	3793	440	2296	2781
FEB.							247					

	II. WEEFSELS (VERVOLG) (1)											
	LEVERINGEN VAN VEREDELDE EN ONVEREDELDE WEEFSELS (VERV.) (T)				VOORRAAD (T) (2)							
	JUTE	SYNTHETISCHE VEZELS	TAPIJ-TEN VAN HARDE VEZELS	TOTAAL	KATOEN	VLAS	WOL	RAYONNE EN RAYONNE VEZELS	JUTE	SYNTHETISCHE VEZELS	TAPIJ-TEN VAN HARDE VEZELS	TOTAAL
1972	2213	5490	376	20968	13321	1201	7401	4032	2711	10381	677	39725
1973	1620	8355	383	22856	12052	1137	8302	4342	2260	15051	616	43760
1974	1298	9459	300	22497	13111	1163	6630	4505	1638	16664	552	44262
1975	809	10377	276	21188	13676	1031	6187	4863	1068	17624	585	45035
1976	586	13323	263	25278	13885	880	6498	4610	637	19493	580	46582
1977		14499					6088			20186	812	
1976												
JUNI	642	12869	279	26193	15524	905	6439	4669	811	19024	669	48041
JULI	416	8351	210	16735	15400	913	6176	4444	783	18691	602	47011
AUG.	336	9916	163	17394	15823	961	6364	4556	865	18592	592	47752
SEPT.	670	14237	251	27411	15275	975	6358	4495	743	19547	559	47953
OKT.	590	13971	291	27029	15013	933	6426	4521	655	19542	560	47649
NOV.	507	14178	294	26679	14317	927	6335	4488	627	17625	560	44879
DEC.	444	12632	268	25415	13885	880	6498	4610	637	19493	580	46582
1977												
JAN.	548	14499	254	25808	13660	881	6088	4655	596	20186	589	46657
FEB.	454	14606	222	25868	13650	880	6095	4641	638	20448	655	47008
M.	502	16547	282	28638	14390	877	6059	4538	672	20964	667	48167
APR.	513	14184	296	24207	14617	881	6224	4694	641	20787	670	48515
MEI	441	12949	240	21920	14905	888	6340	4787	635	21462	730	49744
JUNI	504	14658	306	25155	15069	895	6303	4852	617	22413	747	50895
JULI	313	10582	244	17381	14903	846	6119	4694	589	21120	718	48988
AUG.	317	11302	123	17378	15472	837	6078	4685	636	19975	711	48396
SEPT.	367	15379	204	26264	15472	822	5802	4559	586	21029	730	48999
OKT.	430	14460	292	24508	15548	826	5771	4496	594	21421	704	49360
NOV.	463	14806	246	25224	15203	805	5570	4560	574	21228	574	48686
DEC.	422	13073	209	23683	15208	813	6113	4732	567	22547	812	50791
1978												
JAN.	328	15574	255	25468	14730	967	6012	4591	552	20765	824	48441
FEB.			214								857	

(1) INBEGREPEN TAPIJTEN IN KATOEN, WOL, JUTE EN KUNSTMATIGE EN SYNTHETISCHE VEZELS  
(2) EINDE VAN DE MAAND OF VAN HET JAAR

## WEVRIJ - PRODUKTIE : BIJKOMENDE INLICHTINGEN VOLGENS DE AARD VAN DE WEEFSELS (T)

	MAAND- GEMIDDELD 1976	SEPTEMBER 1977	OKTOBER 1977	NOVEMBER 1977	DECEMBER 1977	JANUARI 1978
KATOENEN WEEFSELS (MET UITZONDERING VAN DE WEEFSELS VOOR STOFFERING)						
FLANEL	197	119	101	107	156	97
WEEFSELS VOOR MATRASSEN (INBEGREPEN JACQUARD)	29	27	13	26	36	34
VOILE EN LAMINE	17	18	18	22	27	26
HYDROFIELGAAS EN CAMBRICWEEFSELS	42	51	49	53	56	51
ZAKDOEKEN	23	16	17	17	15	14
GEWAFELDE HANDDOEKEN, KEUKENHANDDOEKEN, TAFELLAKEN EN SERVETTEN	82	87	79	75	93	65
ZWARF NIJVERHEIDSWEEFSELS EN DEKZEILEN	21	25	17	25	16	19
ANDERE WEEFSELS (OM EVENTUEEL TE BLEKEN, TE VERVEN OF TE BEDRIJKEN)						
-VAN MINDER DAN 1,60M BREED	754	363	325	306	364	287
-VAN 1,60M BREED EN MEER	568	494	397	538	771	561
WEEFSELS IN GEBLEKTE OF GEVERFDE GARENS	675	639	607	578	1000	639
SPONSWEEFSELS AAN HET STUK (OF EENVOUDIG GECONFECTIONEERD (JACQUARD INBEGREPEN)	712	681	658	581	523	634
ANDERE JACQUARDWEEFSELS F.N.G.	80	88	83	71	78	64
DEKENS, DWEILEN, VAATDOEKEN EN POETSDOEKEN	251	332	383	281	186	173
FLUWEL EN PLUCHE ANDERE DAN VOOR STOFFERING EN WEEFSELS VOOR STOFFERING	311	265	342	293	300	197
VLASWEEFSELS (MET UITZONDERING VAN DE WEEFSELS VOOR STOFFERING)						
WEEFSELS VAN ZUIVER VLAS : ZEILDOK	45	22	27	22	17	26
WEEFSELS VAN ZUIVER VLAS : ANDERE	168	156	134	135	158	169
GEMENGDE WEEFSELS:						
-WEEFSELS VOOR MATRASSEN	1	1	1	1		
-ANDERE WEEFSELS (VLAS-KATOEN)	80	96	84	117	129	140
-VLAS - JUTE EN ANDERE	51	21	22	21	21	76
WOLLEN WEEFSELS (MET UITZONDERING VAN DE WEEFSELS VOOR STOFFERING)						
KAMWOLLEN WEEFSELS	120	81	114	123	123	126
KAARDWOLLEN WEEFSELS	18	28	25	19	21	22
ALLE ANDERE WEEFSELS VAN WOL GEMENGD MET KATOEN, RAPELWOL, RAYONNEVEZELS, ENZ...	78	61	66	71	193	23
RAYONNEWEEFSELS (MET UITZONDERING VAN DE WEEFSELS VOOR STOFFERING)						
WEEFSELS VOOR KLEDING						
VOERING VAN ZUIVERE RAYONNE	3	3	3	3	3	4
VOERING VAN GEMENGDE RAYONNE	287	160	135	166	151	165
ANDERE	7	4	2	3	7	3
JUTEWEEFSELS	80	64	63	53	41	47
JUTEWEEFSELS						
WEEFSELS VAN RAYONNEVEZELS (FIBRAAN) (MET UITZ. VAN DE WEEFSELS VOOR STOFFERING)	358	205	237	261	218	158
WEEFSELS VOOR KLEDINGS EN BLOUSES	83	95	105	116	118	98
ANDERE WEEFSELS VOOR KLEDING	78	58	53	44	37	40
ANDERE	703	688	641	611	647	634
WEEFSELS IN SYNTHETISCHE CONTINUGARENS						
WEEFSELS VOOR KLEDING	373	148	129	146	145	338
VOERING	187	401	414	408	434	207
DOORZICHTIGE GORDIJNWEEFSELS (VITRAGWEEFSELS)	15	12	11	14	11	77
ANDERE	529	222	478	487	663	596

## WEVERIJ - PRODUCTIE : BIJKOMENDE INLICHTINGEN VOLGENS DE AARD VAN DE WEEFSELS (T) (VERVOLG)

	MAAND- GEMIDDELTE 1976	SEPTEMBER 1977	OKTOBER 1977	NOVEMBER 1977	DECEMBER 1977	JANUARI 1978
WEEFSELS IN SYNTHETISCHE DISCONTINUA- RENS (EXCL. WEEFSELS VOOR STOFFERING)						
WEEFSELS VOOR BOVENKLEDING:						
-ZUIVERE	19	31	32	38	38	39
-GEMENGDE: DISCONTINU SYNTHETISCHE VE- ZELS/WOL	55	32	26	26	43	39
-GEMENGDE: DISCONTINU SYNTHETISCHE VE- ZELS/ANDERE	193	206	200	148	186	183
ANDERE WEEFSELS VOOR KLEDING	196	165	220	214	274	147
ANDERE	177	172	186	138	195	109
WEEFSELS VOOR STOFFERING						
KATOENEN WEEFSELS VOOR STOFFERING:						
-FLUWEL EN PLUCHE	339	300	284	277	253	206
-EPINGLEWEEFSELS	779	353	336	345	481	301
-ANDERE	156	117	133	137	79	138
VLASWEEFSELS VOOR STOFFERING:						
-ZUIVERE	27	33	32	28	28	43
-GEMENGDE	48	36	39	46	35	37
WOLLEN WEEFSELS VOOR STOFFERING:						
-FLUWEL EN PLUCHE	84	78	76	84	94	82
-EPINGLEWEEFSELS EN ANDERE	210	71	64	70	73	75
RAYONNEWEEFSELS VOOR STOFFERING:						
-FLUWEL EN PLUCHE	32	32	21	26	39	27
-EPINGLEWEEFSELS EN ANDERE	170	153	166	184	192	60
STOFFERINGSWEEFSELS VAN RAYONNEVEZEL ( FIBRAAN):						
-FLUWEL EN PLUCHE	348	422	429	442	454	481
-EPINGLEWEEFSELS	463	847	756	805	843	751
-ANDERE	170	211	204	207	272	202
STOFFERINGSWEEFSELS IN DISCONTINU SYN- THETISCHE VEZELS:						
-FLUWEL EN PLUCHE	613	678	762	726	785	840
-ANDERE	153	160	162	151	151	143
TOTAAL EPINGLEWEEFSELS (ALLE VEZELS)	1557	1372	1270	1347	1698	1160
TOTAAL FLUWEL STOFFERINGSWEEFSELS (ALLE VEZELS)	1416	1510	1573	1553	1626	1636
TOTAAL ANDERE (ALLE VEZELS)	544	540	550	552	586	511
TAPIJTEN						
KATOENEN	223	158	125	136	119	141
WOLLEN	2241	2169	1844	1932	2513	2034
JUTE	128	208	180	203	190	176
KUNSTMATIGE EN SYNTHETISCHE VEZELS	10882	13791	12612	12302	11554	12034
HARDE VEZELS	256	222	266	289	274	267
TOTAAL TAPIJTEN	13731	16548	15027	14862	14650	14651
WAARVAN: TUFTED TAPIJTEN	10152	12407	11181	10924	10232	10428
DKKENS (ALLE VEZELS)						
DKKENS (ALLE VEZELS)	335	397	315	292	256	180

## BREIGOFDNIJVERHEID

	I. GEREIDE STOFFEN (T)											
	PRODUKTIE				LEVERINGEN				VOORRAAD (1)			
	ONDER- GOED	BOVEN- GOED	ANDERE	TOTAAL	ONDER- GOED	BOVEN- GOED	ANDERE	TOTAAL	ONDER- GOED	BOVEN- GOED	ANDERE	TOTAAL
1972	44	717	266	1121	102	278	251	631	534	683	319	1536
1973	403	443	337	1183	68	254	325	647	547	687	381	1615
1974	391	387	304	1082	75	210	302	587	485	706	368	1559
1975	351	352	305	1008	95	230	309	634	536	545	453	1534
1976	317	350	365	1032	49	235	372	656	488	406	295	1189
1977	285	283	210	777	13	145	220	378	451	351	117	919
1976												
JUNI	364	535	443	1342	58	370	512	940	467	629	364	1460
JULI	137	256	219	612	17	251	206	474	466	526	430	1422
AUG.	315	350	369	1034	61	255	367	683	476	532	422	1430
SEPT	361	321	447	1129	58	198	472	728	488	494	392	1374
OKT.	326	298	330	954	50	200	387	637	473	459	330	1262
NOV.	303	261	255	819	46	166	284	496	501	420	279	1200
DEC.	306	288	282	876	53	195	260	508	488	406	295	1189
1977												
JAN.	325	306	229	860	17	132	292	411	517	379	249	1145
FEB.	309	278	301	888	12	162	252	426	524	380	305	1209
M.	339	307	417	1063	15	162	381	558	467	350	297	1114
APR.	297	249	326	872	8	126	282	416	458	350	343	1151
MEI	261	264	340	865	11	133	312	456	449	353	372	1174
JUNI	307	303	346	956	14	134	382	530	427	366	335	1128
JULI	116	141	116	373	4	91	152	247	396	346	296	1038
AUG.	260	295	149	704	13	142	141	296	453	352	301	1106
SEPT	325	307	128	760	15	161	123	299	457	339	103	899
OKT.	300	303	138	741	15	164	137	316	451	323	103	877
NOV.	303	310	146	759	17	171	121	309	464	322	123	909
DEC.	273	330	90	693	14	163	93	270	451	351	117	919
1978												
JAN.	280	296	124	699	16	190	120	326	454	336	119	910
FEB.	261	264	110	636	20	116	109	245	459	362	118	940

	II. AFGEWERKTE ARTIKELN : PRODUKTIE						
	ONDERGOED ARTIKELN	DAMESKOUSSEN VAN SYNTHETISCHE TISCHE GAPENS	BROEKKOUSSEN (PANTYKOUSSEN)	SOKKEN, 3/4 KOUSSEN, SOKKES (1.000 DOZIEN PAAR)	BOVENGOED ARTIKELN	T. SHIRTS EN POLOHEMDEN	
	(1.000 DZ. STUKS)	(1.000 DZ. PAAR)	(1.000 DZ. STUKS)	SYNTHETISCHE GARFENS	ANDERE	(1.000 STUKS)	(1.000 STUKS)
1972	240.1	44.4	189.5	92.2	100.0	1895	...
1973	254.2	31.0	208.0	104.7	76.9	1754	...
1974	244.9	42.1	164.8	104.1	92.1	1680	...
1975	195.8	24.4	135.7	76.5	76.6	1510	...
1976	192.7	25.0	98.6	78.0	85.6	1543	...
1977	180.4	20.3	95.1	55.0	83.9	1228	125.5
1976							
JUNI	214.9	24.1	127.2	93.5	89.3	1728	...
JULI	83.1	9.6	42.2	29.7	28.4	737	...
AUG.	192.3	24.2	115.6	79.7	86.3	1391	...
SEPT	216.3	22.1	93.3	78.2	95.3	1740	...
OKT.	198.3	23.6	59.8	77.1	95.2	1706	...
NOV.	183.4	33.5	75.8	60.4	97.8	1391	...
DEC.	171.1	30.3	75.5	73.0	109.0	1248	...
1977							
JAN.	205.6	22.6	90.6	60.7	98.1	1259	243.0
FEB.	217.1	18.6	84.4	56.4	81.7	1279	198.0
M.	295.1	31.2	121.3	65.3	81.0	1546	208.0
APR.	276.6	19.1	92.0	58.8	76.0	1554	173.0
MEI	315.7	12.7	88.5	49.8	67.1	1064	144.0
JUNI	308.2	20.7	124.9	64.3	93.0	1361	154.0
JULI	62.8	5.0	31.9	21.2	24.6	536	31.0
AUG.	188.6	27.4	115.6	55.3	89.3	1334	52.0
SEPT	216.3	21.6	111.0	61.8	103.5	1573	69.0
OKT.	193.6	22.4	103.3	53.6	98.9	1363	74.0
NOV.	166.8	19.7	93.8	54.6	98.9	1202	81.0
DEC.	177.4	22.2	84.1	55.8	86.3	1059	80.0
1978							
JAN.	239.2	15.8	98.8	54.1	92.1	1142	116.0
FEB.	228.4	12.8	91.6	59.5	85.5	1180	128.1

(1) EINDE VAN DE MAAND OF VAN HET JAAR

## BRFIGOEDNIJVERHEID (VERVOLG)

	II. AFGEWERKTE ARTIKELN : LEVERINGEN						
	ONDERGOED ARTIKELN	DAMESKOUSSEN VAN SYNTHETISCHE GARENS	BROEKKOUSSEN (PANTYKOUSSEN)	SOKKEN, 3/4 KOUSSEN, SOKJES (1.000 DOZIJN PAAR)		BOVENGOED ARTIKELN	T. SHIRTS EN POLOHEMDEN
	(1.000 DZ. STUKS)	(1.000 DZ. PAAR)	(1.000 DZ. STUKS)	SYNTHETISCHE GARENS	ANDERE	(1.000 STUKS)	(1.000 STUKS)
1972	244.1	47.9	195.5	92.9	99.5	1883.0	...
1973	256.1	41.8	205.8	101.5	79.2	1764.0	...
1974	244.4	41.5	171.3	103.4	82.1	1708.0	...
1975	197.7	26.4	134.7	81.9	77.8	1260.0	...
1976	193.5	23.5	101.7	76.6	82.9	1531.0	...
1977	177.7	22.4	91.3	57.4	82.7	1246.1	135
1976							
JUNI	233.1	31.3	123.9	81.4	81.2	1737.0	...
JULI	130.7	11.9	51.6	37.1	38.3	869.0	...
AUG.	190.1	20.9	63.9	82.4	102.4	1437.0	...
SEPT	225.1	25.7	116.6	92.5	114.4	1820.0	...
OKT.	195.9	27.1	83.3	84.8	95.6	1680.0	...
NOV.	165.1	24.7	80.7	53.1	87.3	1256.0	...
DEC.	175.1	21.9	92.8	57.9	74.3	1099.0	...
1977							
JAN.	238.9	19.0	68.2	60.7	102.5	1240.0	241
FEB.	233.1	19.5	103.5	67.9	82.7	1354.9	248
M.	329.3	22.1	113.6	82.6	82.1	1629.0	241
APR.	278.5	18.9	89.6	49.7	67.9	1086.6	185
MEI	247.2	23.4	103.5	44.6	53.4	922.6	160
JUNI	345.4	40.3	116.2	67.0	86.5	1413.7	181
JULI	98.4	15.4	52.1	25.8	44.3	663.9	38
AUG.	166.5	24.1	71.5	70.0	95.9	1417.9	63
SEPT	194.6	27.1	104.3	73.2	104.0	1683.9	71
OKT.	182.9	23.1	101.4	52.0	102.2	1373.7	62
NOV.	168.7	19.5	102.3	46.2	90.3	1086.9	59
DEC.	186.9	16.1	69.7	49.5	80.6	972.9	75
1978							
JAN.	241.7	11.5	49.2	70.2	75.4	1166.2	92
FEB.	233.4	15.4	83.6	70.9	83.2	1229.6	151

	II. AFGEWERKTE ARTIKELN : VOORRAAD (1)						
	ONDERGOED ARTIKELN	DAMESKOUSSEN VAN SYNTHETISCHE GARENS	BROEKKOUSSEN (PANTYKOUSSEN)	SOKKEN, 3/4 KOUSSEN, SOKJES (1.000 DOZIJN PAAR)		BOVENGOED ARTIKELN	T. SHIRTS EN POLOHEMDEN
	(1.000 DZ. STUKS)	(1.000 DZ. PAAR)	(1.000 DZ. STUKS)	SYNTHETISCHE GARENS	ANDERE	(1.000 STUKS)	(1.000 STUKS)
1972	347.6	145.3	494.8	224	249.1	1659	...
1973	329.4	113.4	525.3	245	234.1	1504	...
1974	333.0	118.9	460.5	253	235.6	1198	...
1975	296.6	97.8	476.9	183	221.1	1105	...
1976	257.4	102.1	351.4	191	252.4	1267	...
1977	292.7	76.3	400.5	186	231.7	941	112
1976							
JUNI	334.5	93.9	428.7	211	257.6	1247	...
JULI	286.1	92.2	415.6	199	242.7	1106	...
AUG.	249.6	95.6	467.5	195	231.6	1095	...
SEPT	240.7	86.3	383.4	178	211.9	1011	...
OKT.	243.1	84.8	367.9	170	207.3	1040	...
NOV.	261.4	93.6	363.6	176	217.8	1115	...
DEC.	257.4	102.1	351.4	191	252.4	1267	...
1977							
JAN.	473.3	105.7	373.8	191	247.9	1109	209
FEB.	455.7	104.8	354.8	188	237.8	1027	177
M.	452.9	113.1	365.9	192	224.0	939	145
APR.	450.1	113.6	368.4	200	233.0	987	137
MEI	518.6	102.9	353.5	210	240.7	1149	121
JUNI	462.4	83.4	362.2	203	252.5	1089	94
JULI	233.5	72.9	341.6	194	222.4	916	67
AUG.	275.4	76.3	386.0	182	221.6	875	75
SEPT	295.7	70.8	392.8	171	221.0	764	73
OKT.	306.4	70.1	394.7	172	217.8	743	85
NOV.	304.8	70.3	386.2	180	226.5	856	106
DEC.	292.7	76.3	400.5	186	231.7	941	112
1978							
JAN.	544.1	79.2	443.4	170	249.9	918	136
FEB.	539.0	76.7	451.4	159	252.2	872	113

(1) EINDE VAN DE MAAND OF VAN HET JAAR

## KLEDINGS- EN CONFECTIENIJVERHEID (1) - PRODUCTIE (IN STUKS)

	OKTOBER 1977	NOVEMBER 1977	DECEMBER 1977	JANUARI 1978	FEBRUARI 1978
I. KLEDINGSTUKKEN					
REGENKLEDING	288	230	298	345	351
KLEDING VAN HERTSLEDER, LEDER EN SOORT- GELIJKE STOFFEN	25	22	16	14	22
KLEDING VOOR SPORTBEOEFENING :					
-A) BADPAKKEN EN SOORTGELIJKE ARTIKELEN	129	132	151	191	187
-B) ANDERE	153	111	87	115	105
BUSTEHOUDERS EN SOORTGELIJKE ARTIKELEN	378	277	258	252	272
KORSETTEN, GAINES EN SOORTGELIJKE ARTI- KELEN	154	134	126	146	154
WERKKLEDING (2)					
-A) OVERALLS, MARSPAKKEN, AMERIKAANSE OVERALLS MET BRET. EN PAKKEN (2 STUKS)	194	180	209	172	178
-B) ANDERE WERKKLEDING (3) -VOOR HEREN	96	87	82	101	133
-B) ANDERE WERKKLEDING (3) -VOOR DAMES	359	391	425	398	421
BROEKEN VOOR HEREN EN JONGENS :					
-A) WERKBROEKEN	100	100	62	100	101
-B) ANDERE (INCL. JEANS EN SOORTELIJKE ARTIKELEN)	1842	2035	1971	2079	2241
OVERJASSEN VOOR HEREN EN JONGENS	34	16	15	11	7
KOSTUUMS VOOR HEREN EN JONGENS	70	84	68	64	66
COLBERTJASSEN VOOR HEREN EN JONGENS (4)	68	77	58	65	78
ANDERE BOVENKLEDING VOOR HEREN EN JON- GENS	124	45	102	69	86
LUIERS EN ARTIKELEN VOOR KINDEREN VAN MINDER DAN 3 JAAR	135	112	119	137	177
MANTELS EN JASJES VOOR DAMES EN MEISJES	133	68	54	117	85
MANTELPAKKEN VOOR DAMES EN MEISJES	26	17	12	32	22
JAPONNEN (KLEEDJES)	580	461	395	556	633
ROKKEN	475	377	310	460	450
BLOUSES EN HEMDBLOUSES (CHEMISIERS)	498	377	332	398	552
PANTALONS VOOR DAMES EN MEISJES	216	147	174	139	150
ANDERE BOVENKLEDING VOOR DAMES EN MEIS- JES				142	191

(1) VESTIGINGEN DIE RESPECTIEVELIJK IN DE WERKPLAATS OF THUIS 5 WERKLIEDEN OF MEER VOOR DE GROEP "KLEDINGTOEBEHOREN" EN 10 WERKLIEDEN OF MEER VOOR DE ANDERE GROEPEN HEBBEN TEWERKGESTELD

(2) EXCLUSIEF WERKBROEKEN EN HEMDEN

(3) B.V. STOPPASSES EN SCHORTEN

(4) INCL. BLAZERS

## KLEDINGS- EN CONFECTIENIJVERHEID (1) - PRODUKTIF (IN STUKS)

(VERVOLG)

	OKTOBER 1977	NOVEMBER 1977	DECEMBER 1977	JANUARI 1978	FEBRUARI 1978
I. KLEDINGSTUKKEN					
T-SHIRTS EN POLOHEMDEN	60	87	39	76	96
ANDERE HEMDEN VOOR HEREN EN JONGENS	556	569	553	466	527
ONDERKLEDING VOOR HEREN EN JONGENS (INCLUSIEF PYJAMA'S)	601	620	835	857	607
PYJAMA'S EN NACHTHEMDEN VOOR DAMES EN MEISJES	201	165	176	176	237
ONDERJURKEN EN ONDERROKKEN	87	69	73	58	77
ANDERE ONDERKLEDING VOOR DAMES EN MEIS- JES	539	2777	535	336	388
II. KLEDINGTOEBEHOREN					
DASSEN EN SOORTGELIJKE ARTIKELEN	101	114	118	72	103
PARAPLU'S EN PARASOLS	30	31	42	20	21
III. HOEDEN EN ANDERE HOOFDDEKSELS					
HOEDEN: VOOR DAMES	2	1	1	4	5
PETTEN EN KEPES	64	37	103	30	58
ANDERE HOOFDDEKSELS	24	19	19	14	11
IV. MECHANISCH BORDUURWERK (IN 1.000F)					
MECHANISCH BORDUURWERK	2	1	2	1	15
V. NIET VOOR KLEDING BESTEMDE CONFECTIE- ARTIKELEN					
BEDDELINNEN, TAFELINNEN, TOILET- EN KEUKENLINNEN (IN 1.000F)	83	114	79	57	120
ZAKDOEKEN	891	796	647	617	650
BEDSPREIEN EN EIDERDONS	28	23	26	30	19
SLAAPZAKKEN	29	35	10	4	18
DEKZEILEN EN TENTEN (IN M2)	16	21	22	11	23
GORDIJNEN, ROLGORDIJNEN EN OVERGORDIJNEN (IN M2)	860	672	525	745	777
MATRASSEN	9	11	10	11	11
GEMATELASSIFIEERD WEEFSEL (IN M2)	189	119	40	79	87

(1) VESTIGINGEN DIE RESPECTIEVELIJK IN DE WERKPLAATS OF THUIS 5 WERKLIEDEN OF MEER VOOR DE GROEP "KLEDINGTOEBEHOREN" EN 10 WERKLIEDEN OF MEER VOOR DE ANDERE GROEPEN HEBBEN TEWERKGESTELD

## KLEDINGS- EN CONFECTIENIJVERHEID - VERKOOP (VERVOLG) - MAAKLOONWERK (IN 100000F)

	TOTAAL VAN DE VERKOPEN (1.000 F)	BEDRAG GEFACTUREERD VOOR MAAKWERK UITGEVOERD VOOR :		BEDRAG BETAALD VOOR MAAKWERK DAT VOOR UW REKENING WERD UITGEVOERD DOOR :	
		DERDEN IN BELGIE (1.000 F)	DERDEN IN HET BUITENLAND (1.000 F)	DERDEN IN BELGIE (1.000 F)	DERDEN IN HET BUITENLAND (1.000 F)
1972	1978290	...	...	...	...
1973	2212082	...	...	...	...
1974	2598323	...	...	...	...
1975	2582571	...	...	...	...
1976	2719028	...	...	...	...
1976					
JUNI	2681634	...	...	...	...
JULI	1539050	...	...	...	...
AUG.	2622982	...	...	...	...
SEPT	3666069	...	...	...	...
OKT.	3231640	...	...	...	...
NOV.	2416016	...	...	...	...
DEC.	1965386	...	...	...	...
1977					
JAN.	2246281	294366	249749	163108	16818
FEB.	2672691	322442	249747	158284	26284
M.	3436207	403409	267395	183835	27519
APR.	2695048	439939	316579	174809	19235
MEI	2266480	282350	200233	144637	19423
JUNI	2522548	322255	246581	159978	24864
JULI	1449918	140720	105858	101080	17477
AUG.	3007255	303678	198001	164536	16364
SEPT	3359131	377964	236624	235901	22487
OKT.	2781553	342846	224600	196723	22194
NOV.	2204267	253063	294696	123193	15024
DEC.	2037635	259001	180864	125021	24542
1978					
JAN.	2515614	320107	215254	208259	14153
FEB.	2848206	364801	195930	189934	19580

## SCHOENEN- EN PANTOFFELNIJVERHEID (1)

	PRODUKTIE VAN SCHOENEN (1.000 PAAR)						
	VOOR MANNEN	VOOR VROUWEN	VOOR JONGENS (28-39)	VOOR MEISJES (28-39)	VOOR KINDEREN (22-27)	VOOR BABIES (-22)	WERKSCHOENEN EN -LAARZEN
1972	217.5	370.6	50.6	39.8	17.7	9.1	17.5
1973	251.7	331.6	28.7	42.2	10.9	7.3	19.0
1974	226.2	328.8	28.9	40.0	10.4	5.5	17.0
1975	160.6	231.8	22.9	32.4	14.9	4.2	23.2
1976	150.9	157.0	21.4	29.8	6.8	3.4	24.7
1977	134.4	111.5	17.5	24.6	6.2	3.5	22.8
1976							
JUNI	153.4	176.8	19.2	34.9	5.8	3.1	27.2
JULI	80.9	68.2	4.8	7.0	3.4	3.2	13.6
AUG.	169.4	128.8	26.5	35.7	7.5	2.7	20.8
SEPT	195.2	170.1	31.1	40.8	6.1	3.7	27.8
OKT.	131.2	149.1	20.1	23.6	3.7	2.5	28.9
NOV.	118.2	198.9	16.3	31.7	5.3	3.5	26.5
DEC.	134.0	90.8	20.2	26.1	8.1	4.2	37.1
1977							
JAN.	149.6	163.7	18.1	33.8	9.1	3.1	26.0
FEB.	164.9	139.1	23.7	33.9	7.7	4.5	35.1
M.	109.0	137.5	26.5	36.0	8.6	4.5	29.3
APR.	147.8	89.5	18.5	19.0	6.4	4.0	20.7
MEI	123.2	93.0	16.2	22.6	6.6	4.6	11.5
JUNI	151.2	132.9	16.4	29.3	5.5	4.2	27.8
JULI	43.5	53.5	4.0	5.4	2.1	2.0	15.2
AUG.	145.6	137.1	17.5	32.1	7.4	2.6	11.8
SEPT	125.7	122.3	20.0	26.2	4.7	3.7	37.2
OKT.	95.7	105.0	14.9	22.3	5.8	3.6	20.1
NOV.	130.9	73.8	19.8	12.4	5.8	1.9	22.7
DEC.	145.5	97.6	15.2	22.7	4.3	3.7	15.9
1978							
JAN.	126.0	121.6	15.9	27.9	5.0	2.6	20.5
FEB.	131.4	114.4	20.2	25.9	7.9	3.9	25.9
*M.	101	104	22	27	6	4	15
*APR.	109	85	14	21	4	2	20

(1) DE SCHOENEN EN DE PANTOFFELS, VOORTGEBRACHT IN DE FABRIEKEN DIE TOT DE RUBBERNIJVERHEID BEHOOREN, NIET INBEGREPEN

## SCHOENEN- EN PANTOFFELNIJVERHEID (VERVOLG)

	PRODUKTIE VAN SCHOENEN (1.000 PAAR) (VERVOLG)		PRODUKTIE VAN PANTOFFELS (1.000 PAAR)			
	ANDERE SCHOENEN	TOTAAL	VAN LEDER	VAN KAMEELHAAR	VAN ANDERE TEXTIELSTOFFEN	TOTAAL
1972	49.4	626.2	57.1	79.6	422.2	558.9
1973	32.4	723.8	45.3	42.5	353.4	441.2
1974	36.8	693.7	35.2	47.0	334.0	416.2
1975	34.9	524.8	23.9	20.3	294.6	338.8
1976	28.1	422.0	21.4	15.7	253.3	290.4
1977	23.6	344.1	19.7	13.7	224.5	257.9
1976						
JUNI	38.9	459.3	18.9	15.5	283.7	318.1
JULI	17.1	198.1	13.6	5.8	104.0	123.4
AUG.	21.4	412.8	17.1	23.0	297.4	337.5
SEPT.	24.4	499.3	26.0	16.1	340.1	382.2
OKT.	26.6	385.8	23.9	21.5	298.5	343.8
NOV.	23.9	425.3	24.3	18.6	226.1	269.1
DEC.	21.7	342.1	25.2	18.0	221.9	265.1
1977						
JAN.	29.8	433.2	31.0	11.4	243.4	285.8
FEB.	32.7	441.7	19.7	10.0	213.4	243.2
M.	36.0	467.5	19.3	7.8	256.2	283.3
APR.	27.5	333.5	16.0	9.4	226.6	252.0
MEI	33.3	311.0	20.9	10.6	227.7	259.2
JUNI	24.5	391.7	19.5	17.8	261.2	298.5
JULI	17.2	142.9	8.2	6.4	124.8	139.4
AUG.	10.9	365.0	17.3	15.3	262.7	295.3
SEPT.	14.4	354.1	24.6	20.0	266.1	310.7
OKT.	16.6	283.9	25.3	22.0	237.1	284.5
NOV.	16.2	275.6	18.5	18.0	188.7	225.3
DEC.	23.6	328.6	16.5	15.0	185.7	217.2
1978						
JAN.	16.7	336.2	14.3	13.1	199.2	226.6
FEB.	16.8	346.4	12.1	8.0	273.0	233.2
*M.	36	315	13	13	216	242
*APR.	22	276	11	13	198	222

## HOUT- EN AANVERWANTE NIJVERHEID (1)

	WAARDE VAN DE GEFACUREERDE VERKOPEN (1.000.000 F)													TOTAAL
	MEURE- LEN	ZETELS	SCHRIJ- WERK- RIJ	VAAT- WERK	KADERS LIJFS- TEN EN SCHA- VERIJ- EN	MANDEN RIJ EN ROTAN	BOR- STEL NIJVER- HEID	KISTEN IN NEN- NIJ- HEID	PARKET	GE- PLAKT HOUT	BLOK- OF LA- MELLEN- PLATEN	GEPE- STE PANE- LEN	ANDERE	
1972	1123.8	439.6	220.8	101.9	50.9	7.9	31.5	63.4	5.5	53.9	28.3	436.9	2.4	2566.0
1973	1461.1	578.7	275.7	134.0	61.8	8.8	36.0	78.8	6.5	66.0	46.7	532.2	6.1	3291.7
1974	1729.5	644.6	327.1	158.4	71.7	10.6	42.0	112.2	7.1	69.3	42.7	582.9	5.6	3803.8
1975	1627.7	594.0	334.8	148.8	64.2	10.5	39.0	98.5	7.3	63.5	27.0	557.5	4.6	3577.3
1976	1964.8	738.5	428.5	144.0	72.0	16.9	40.7	132.0	7.8	76.1	36.6	667.4	4.9	4330.2
1976														
JUNI	2140.8	823.5	489.9	132.3	76.4	14.0	44.7	143.0	9.1	83.2	44.1	750.7	4.8	4756.5
JULI	1035.0	399.9	238.2	70.7	33.3	7.6	25.4	107.4	4.9	34.1	18.2	398.3	3.0	2376.1
AUG.	1695.4	615.4	380.4	129.5	61.7	30.0	41.1	129.9	9.3	72.0	31.2	587.3	5.5	3788.7
SEPT.	2445.1	873.9	469.5	158.7	86.5	44.3	48.8	141.5	8.4	91.3	48.5	791.7	5.1	5213.2
OKT.	2271.8	816.1	495.5	166.9	73.5	16.2	44.5	138.4	9.5	85.5	45.0	756.4	5.1	4924.5
NOV.	2051.7	733.0	432.7	142.3	76.7	13.3	40.3	138.7	6.5	79.7	35.8	717.9	5.0	4473.5
DEC.	2422.2	932.2	505.5	189.2	80.5	17.1	38.2	137.3	9.3	69.3	36.0	626.8	5.3	5069.0
1977														
JAN.	1924.5	733.0	525.8	139.3	70.5	37.8	39.4	132.0	7.8	56.5	45.7	689.7	6.0	4408.0
FEB.	2048.6	798.2	479.5	159.6	71.6	17.1	44.8	131.5	8.3	57.4	40.0	697.8	5.8	4559.9
M.	2487.8	883.3	564.0	199.7	90.4	19.8	58.6	171.1	9.2	72.1	46.6	833.7	7.3	5443.5
APR.	2137.1	717.5	495.4	159.9	76.7	20.2	46.1	148.7	8.3	62.9	39.2	729.7	5.4	4647.2
MEI	1949.0	659.6	512.3	126.3	73.3	16.5	43.5	148.9	6.6	59.3	38.5	685.5	5.3	4326.6
JUNI	2390.8	788.5	569.5	145.6	83.4	21.9	52.9	175.1	9.6	73.1	36.0	725.1	6.3	5077.7
JULI	1388.0	333.4	430.3	54.8	37.8	22.7	25.9	110.8	5.2	24.4	16.5	378.6	2.8	2831.3
AUG.	1803.2	643.8	458.0	135.8	64.2	23.6	48.2	142.8	10.6	65.3	28.8	633.6	4.0	4061.8
SEPT.	2210.5	827.7	545.5	146.8	85.6	23.1	48.0	152.6	9.3	53.3	37.8	789.7	5.2	4935.4
OKT.	2049.5	695.6	506.8	139.4	82.3	23.2	47.9	146.2	10.8	56.1	36.7	715.4	5.0	4515.1
NOV.	1866.4	681.9	416.7	142.9	80.3	20.0	42.4	155.1	9.2	57.6	27.7	734.0	5.4	4239.4
DEC.	22853.0	743.9	555.1	164.3	88.5	25.1	37.9	151.2	12.6	68.1	34.6	591.1	4.8	4762.5
1978														
JAN.	1978.9	675.7	458.5	109.3	77.7	19.7	40.0	147.5	7.4	55.1	31.7	749.7	5.6	4356.8

(1) VERKOPEN VAN DE INRICHTINGEN WELKE 5 WERKLIJDEN OF MEER TEWERKSTELLEN, INGEDEELD VOLGENS HUN VOORNAAMSTE BEDRIJFSGEGENSTANDEN

## PAPIERNIJVERHEID

	PRODUKTIE VAN PAPIER EN KARTON (T)										TOTAAL
	PAPIERDEEG			GRAFISCH PAPIER EN KARTON			PAK- PAPIER	KARTON		ANDER PAPIER	
	MECHA- NISCH DFEG	SCHEI- KUNDIG DEEG	TOTAAL	DAGBLAD- PAPIER	GESTREK- Druk- en Schrijf- pap. en Karton(1)	ANDER		GRIJS PAKPA- PIER UIT OUD PAPIER	ANDER KARTON		
							(2)			(4)	
1972	14790	18963	33753	7746	...	...	10768	...	...	...	65381
1973	14154	20399	34553	8071	...	...	13470	...	...	...	69052
1974	13698	20971	34669	7596	...	...	12874	...	...	...	71233
1975	10565	14912	25477	6429	...	...	10412	...	...	...	54645
1976	12540	16900	29440	7066	...	...	10385	...	...	...	62593
1977	11975	16990	30966	6880	...	...	9653	...	103.7	...	
1976											
JUNI	12176	20200	32376	6637	...	...	8776	...	...	...	63374
JULI	10486	7399	17884	6439	...	...	8460	...	...	...	50540
AUG.	11933	11491	23424	5867	...	...	8130	...	...	...	58994
SEPT	13089	21660	34749	7306	...	...	11287	...	...	...	69310
OKT.	12990	12725	25715	7934	...	...	11769	...	...	...	65328
NOV.	11300	20747	32047	5881	...	...	10483	...	...	...	61494
DEC.	12741	19454	32195	7437	...	...	8421	...	...	...	57835
1977											
JAN.	13719	20335	34054	7642	18859	20925	10227	2968	3496.0	4267	68583
FEB.	12857	19386	32243	7869	17286	19670	9990	1545	2991.0	4422	63772
M.	13824	20381	34205	7736	20237	22570	10043	2407	2794.0	4697	70485
APR.	12217	18088	30305	6749	14569	20211	9972	1749	2894.0	4366	69510
MEI	10793	22148	32941	6128	17096	19175	9350	1918	2580.0	4580	60827
JUNI	10899	21842	32741	6164	17382	19971	11820	2487	3747.0	4308	65879
JULI	10260	6870	17130	6737	12305	13871	7073	948	808.0	4054	45796
AUG.	10673	17656	28329	4440	17810	19811	8368	2496	3140.0	5187	61252
SEPT	14278	11613	25891	8629	20835	21686	11475	1794	3293.0	5877	73588
OKT.	13726	21200	34926	7849	19741	20564	10201	587	4349.0	5879	69170
NOV.	12324	19928	32252	6763	16726	22123	8818	2398	2549.0	6339	65716
DEC.	8126	18420	26555	5652	16753	15806	8501	2102	2103.0	5539	56458
1978											
JAN.	9541	18624	28165	5229	18289	18310	8642	2575	3006.0	6283	62334
FEB.	12581	16147	28728	8170	17550	20001	7349	1973	2613.0	5693	63350
*M.	11034	9590	20624	5833	19966	21299	10169	2679	2962	5394	68302
*APR.	11034	20426	31460	5794	19791	23613	10647	2440	2433	3801	68518

## PAPIERNIJVERHEID (VERVOLG)

	PAPIER- EN KARTONVERWERKING (T)										TOTAAL	
	STOFFE- RINGSAR- TIKELN	HUISSHOUD- EN HY- GIENE ARTIKE- LEN	SCHOOARTIKELN, BUREEL-, EN SCHRIJFBENODIGDHEDEN			VERPAKKINGEN				VEREDELDE, DOOR- DRENKT, GESTREKEN PAPIER EN KARTON		
			SCHOO- SCHRIJF- TEN	BRIEF- OMSLAGEN	ANDERE	DOZEN, KISTEN EN VER- PAK. IN ALLERH. KAR- SOOR- KARTON	DOZEN, KISTEN EN VER- PAK. IN GEGOLFD KARTON	GROTE ZAKKEN	ANDERE VERPAK- KINGEN	GEBITU- MEERD PAPIER		ANDERE
	(4)	(4)	(4)	(4)	(4)	(4)	(4)	(4)	(4)	(4)		
1972	2251	3716	948	1436	2238	4878	17749	4882	4151	6320	8485	
1973	2034	4029	1148	1562	1969	5218	20710	5499	4166	6500	10236	
1974	1625	4404	1339	1754	1893	6350	20467	5834	5158	8828	11521	
1975	1301	3861	1121	1546	1686	5301	17475	4716	4627	8470	9420	
1976	905	4716	1045	1459	1418	4559	19439	4736	4691	8059	12170	
1977	754	5267	1172	1441	2084	4393	17925	4620	4604	7870	7411	
1976												
JUNI	1046	4612	763	1621	1423	4697	22458	5792	5146	9134	14353	
JULI	348	2549	491	623	805	2471	10280	3737	2617	3850	6462	
AUG.	419	4284	899	1318	1357	4373	20677	4997	5218	8453	10401	
SEPT	759	5191	932	1773	1530	5254	22283	5768	4843	10747	15382	
OKT.	1019	5640	1079	1611	1292	5203	20183	5189	5169	10559	13640	
NOV.	658	4691	1210	1385	1632	4517	18203	4904	5087	8531	12009	
DEC.	817	4400	1086	1546	1569	5138	17411	4769	5006	6582	11215	
1977												
JAN.	596	4862	1238	957	2172	4624	20443	3752	4406	6102	6901	
FEB.	692	5232	933	1450	1978	4226	18595	3701	5168	7065	7380	
M.	905	6025	2034	1740	2515	5123	20294	5017	5347	8462	8566	
APR.	720	5763	1495	1533	2467	4190	17820	4006	5006	7789	7250	
MEI	614	4863	1288	1413	1909	4641	17145	4521	4387	7804	6619	
JUNI	920	5683	1180	1706	2498	5056	22514	4880	5251	10020	9468	
JULI	310	2935	843	594	1156	1605	9671	2344	2602	4217	3967	
AUG.	464	5189	826	1669	1884	4553	19823	4586	4369	9873	7554	
SEPT	983	6149	1004	1715	2288	4529	17255	6060	5059	9580	8551	
OKT.	935	6128	900	1526	2139	4668	18049	6234	4932	9591	7938	
NOV.	913	5341	1027	1517	2225	4706	18526	4122	4423	8913	7371	
DEC.	991	5027	1299	1506	1773	4794	14968	6220	4301	5026	7365	
1978												
JAN.	879	5554	1578	1040	1506	4882	19356	4903	4579	6622	6887	
*FEB.	728	5410	1228	1486	2047	5468	17239	3877	4474	4680	6409	
*M.	875	5122	1572	1508	2098	5576	20536	7911	7911	7240	9006	

- (1) INBEGREPEN CARBONLOOS CUIJERPAPIER  
(2) INBEGREPEN PAPIER EN KARTON VOOR GOLFKARTON  
(3) KRAFTKARTON NIET INBEGREPEN  
(4) BREEDTE BASIS MINIMUM 40 CM

## PAPIERNIJVERHEID (VERVOLG) - LEDERNIJVERHEID

	PAPIER EN KARTON (T) (VERVOLG)			PRODUKTIE VAN LEDER			
	PAPIEREN EN KARTONNEN AR- TIKELN VOOR DE NIJVERHEID	ANDERE ARTI- KELN IN PA- PIER EN KAR- TON	TOTAAL	ZWAAR RUNDLEDER (T)	LICHT LEDER (1 000 VIERKANTE VOET)		
					RUND-, KALFS- EN PAARDELEDER	SCHAPLEDER (1)	GEITELDER
1972	1772	793	59619	154.7	3516.5	1353.3	108.2
1973	1973	686	65730	155.1	2727.7	1116.0	54.9
1974	2278	812	72263	149.0	3169.0	517.0	49.0
1975	2047	808	62374	150.6	2998.8	264.3	...
1976	1882	1168	66248	167.8	3147.6	328.7	...
1977	1823	1265	60629	173.0	2617.8	356.1	...
1976							
JUNI	2122	1733	74899	181.9	3289.0	322.7	...
JULI	1269	647	36149	25.2	1282.1	164.4	...
AUG.	1671	1459	65526	170.3	3097.5	212.4	...
SEPT.	2006	1741	78210	195.2	3650.9	300.2	...
OKT.	1896	1160	73636	190.1	3139.8	425.0	...
NOV.	1816	970	65614	184.6	3170.5	440.9	...
DEC.	1991	1255	62784	164.9	2954.6	392.7	...
1977							
JAN.	1921	1062	59037	172.5	2827.4	380.8	...
FEB.	1915	1142	59477	168.2	2351.5	220.7	...
M.	2090	1639	69758	176.5	2972.9	407.6	...
APR.	1779	1136	60954	184.9	2669.2	536.4	...
MEI	1893	1342	58440	162.4	2501.8	555.6	...
JUNI	2086	1398	72660	150.6	3189.3	432.5	...
JULI	1025	647	31917	57.0	1266.6	170.8	...
AUG.	1677	1400	63867	248.5	3024.6	193.8	...
SEPT.	1875	1397	66444	162.8	2726.0	276.1	...
OKT.	1967	1242	66217	163.6	2727.3	236.2	...
NOV.	1984	1531	62599	151.1	2462.1	324.6	...
DEC.	1662	1243	56174	157.7	2695.8	537.9	...
1978							
JAN.	2119	1135	61040	164.5	2617.2	271.2	...
FEB.	1946	1123	56114	169.8	1985.3	285.8	...
M.	1993	1287	69795	175	2270	306	...

## RUBBERNIJVERHEID - ZIEPNIJVERHEID

	PRODUKTIE VAN RUBBER					PRODUKTIE VAN ZIEP EN SYNTHETISCHE WASMIDDELEN				
	LIJMS- SOLUTIES IN DIS- PERSTES	RUIZEN EN SLANGEN	TRANSPORT FN DRIJF- RIEMEN	BINNEN- BANDEN, RUITEN- BANDEN EN VOLLE OF HOLLE BANDEN (1)	ANDERE RUBBER ARTIKELN	TOILET- ZIEP	HUISHOUD- ZIEP EN ZACHT ZIEP	ANDERE ZIEP	WAS- POEDERS	ANDERE WAS- MIDDELEN
1972	265	505	293	3952	2530	515	921	1371	6667	7135
1973	253	572	320	4096	2708	461	864	1565	7257	7846
1974	255	640	288	4113	3122	412	851	1842	8047	9162
1975	237	504	269	3596	8181	296	601	2077	7494	6497
1976	254	439	299	3840	6045	269	919	1727	9596	9060
1977	240	484	310	3995	4992					
1976										
JUNI	251	433	306	4558	5964	269	510	1828	10640	10135
JULI	118	222	127	456	3362	144	461	1382	6438	6473
AUG.	240	436	325	3566	5888	232	502	1562	9642	9094
SEPT.	295	558	343	4877	6055	479	527	1666	11416	11375
OKT.	288	571	389	3770	6528	406	519	2013	11503	10016
NOV.	273	458	288	4119	5326	255	479	1877	10496	8933
DEC.	270	589	317	5341	5398	314	513	1614	9197	8026
1977										
JAN.	274	548	344	4326	5169	365	462	1527	9480	9387
FEB.	259	547	300	4288	5226	357	527	1911	8966	11027
M.	270	585	332	5139	6243	332	608	2183	11215	10908
APR.	228	508	332	4230	4733	126	577	1933	11675	10675
MEI	199	501	317	3962	4885	293	433	1631	9431	9680
JUNI	263	557	383	4754	5372	274	505	1770	10340	12026
JULI	79	242	158	285	2410	342	162	1637	5931	5540
AUG.	243	428	302	3929	4048	306	461	1684	7810	10374
SEPT.	281	547	310	4673	5324	341	471	2059	10339	11571
OKT.	301	465	299	4158	4997	217	554	2226	11290	9704
NOV.	249	352	328	4159	5662	189	490	1668	10325	9090
DEC.	240	530	312	4290	4863	186	426	1780	10793	8630
1978										
JAN.	264	402	351	3255	5541	255	488	1795	11288	11007
FEB.	223	526	365	3947	5345	272	461	1939	10726	11085
M.	262	564	328	4647	6220					
APR.	231	493	352	4066	6231					

(1) VAN 1974 AF HET GEITELDER INBEGREPEN

(2) DE PRODUKTIE VAN SCHOENEN NIET INBEGREPEN

(3) VAN JANUARI 1976 AF UITSLUITEND ZACHT ZIEP, DE HARDE  
HUISHOUDZIEP IS INBEGREPEN IN DE RUBRIEK "ANDERE ZIEP"

(4) DE PRODUKTIE VAN SHAMPOO NIET INBEGREPEN



## SCHEIKUNDIGE NIJVERHEID (VERVOLG)

	PRD.VAN STIKSTOF ONDR VORM VAN AMMONIAK SULFAAT BEKOMEN DOOR TE- RUGWIN. (T.N.)	GEWOON SUPER- FOSFAAT (T)	ANDERE FOSFAAT MEST- STOFFEN (T) (1)	GEMALEN THOMAS- SLAKKEN (T)	SAMENGESTELDE MESTSTOFFEN (2) (GEMENGE EN COMPLEXE)				MENGSELS VAN MESTSTOFFEN (3)		
					PRODUK- TIE IN T/GOEDE- PEN	GEHALTE AAN :			THOMAS KALI (T)	N.P.K. MEST- STOFFEN (T)	ANDERE MENGSELS VAN MEST- STOFFEN (T)
						STIKSTOF (T)	POTAS (T)	FOSFOOR- ZUUR (T)			
1972	10814	15689	44508	112693	133062	17108	16306	26020	20793	2266	1951
1973	12055	18197	43110	109592	137524	17855	15940	27019	23896	2105	2500
1974	10957	21087	45940	120785	140753	18693	16610	26210	28847	1451	2716
1975	8869	10511	42425	97351	120273	16458	14578	21011	29792	768	2083
1976	9943	14580	33179	81012	104983	13929	13008	18431	30426	587	2861
1976											
JUNI	13256	20760	30344	85692	79302	9394	8978	16959	28352	35	1073
JULI	8007	4833	21265	50631	85004	10967	12204	13581	29766	274	2615
AUG.	8384	13656	28248	85107	110095	13301	14342	21391	48540	452	2784
SEPT	9006	15795	37920	97059	135475	16592	17575	24018	50089	1195	5172
OKT.	7947	11339	43367	86953	112705	15656	14913	21441	30978	307	1711
NOV.	7934	16128	37424	80946	122612	16404	15191	20589	23392	228	2074
DEC.	7995	15853	43676	65780	99463	15573	13364	17461	19293	316	1803
1977											
JAN.	10208	16972	43269	57924	115342	16622	16199	21380	15336	782	1939
FEB.	8651	15126	39346	64194	113047	17987	12856	17471	20919	1616	3779
M.	10956	26150	39255	73107	124419	19725	15931	24068	30471	2293	4650
APR.	12247	15779	39876	52101	113248	16886	13783	18003	12657	1417	630
MEI	15448	14820	31723	65851	120395	17990	17771	23184	14889	1020	168
JUNI	13489	15076	33646	84282	118312	15925	16629	20761	22365	141	1565
JULI	7036	4985	42883	43426	68996	8658	8792	12617	11399	275	1026
AUG.	7342	16107	45511	81762	111890	15242	22579	13605	22708	291	3652
SEPT	7309	14339	33760	99758	121677	15807	17419	24165	51429	647	3330
OKT.	8688	14969	42592	85244	132156	16602	18000	24182	28601	241	5273
NOV.	9900	12112	42548	66934	128459	17310	16102	22943	19446	43	1492
DEC.	9903	11739	33381	66729	136003	19411	15501	23261	15852	204	1473
1978											
JAN.	11261	12400	44922	74209	144642	20781	15836	26068	11882	653	1970
FEB.	10423	11864	29355	60226	133589	18749	16058	23083	12055	710	1918
M.								29984	1929	4059	

## NIJVERHEID DER PETROLEUMDERIVATEN

	IN BE- WERKING GESTELDE RUWE PETRO- LUM (M.T.)	PRODUKTIE (IN M.T.)									
		AUTO- BENZINE	Vlieg- tuigben- zine en carbu- reactor (type pe- rolfume) renzine)	PETRO- LEUM EN CARBU- REACTOR (TYPE PE- ROLFUM)	GASOIL	LICHTE STOOK- OLIE	RESIDU- ELE STOOK- OLIE	PETRO- LEUM GAS	RESIDU ELE PE- TROLEUM TEER	ASFALT- ACHTIGE AARDPEK	SPECIALE BENZINE EN WHITE SPIRIT
1972	3008265	377979	43753	68603	684790	284039	1004576	41262	115103	88960	19325
1973	3083936	397347	46252	60590	753752	250897	1044070	40784	98820	90085	19644
1974	2515162	313013	42676	31991	634198	185112	893733	31177	43826	73318	18087
1975	2358262	303549	33695	55136	592697	172388	822607	33763	14417	64580	16096
1976	2370245	327831	33254	62135	634727	118169	850720	26343	7167	63203	14112
1977	2985931	421548	34269	122673	829238	134012	1048829	43815	3279	54753	21297
1976											
JUNI	2965394	381751	36503	67151	859077	118584	1022582	33231	15620	89007	15681
JULI	2690954	301293	45888	86415	834870	72384	944100	37829	6778	78028	21052
AUG.	2818135	397997	37029	77639	801960	91886	1027722	32515	2049	95834	15101
SEPT	2880014	355294	59898	97108	877118	118518	982252	30967	6786	75155	25354
OKT.	2488172	328600	19983	73338	544857	118372	1022502	24957	3501	102137	12080
NOV.	2587008	399307	29072	69780	659535	113621	948980	38228	3503	79907	23513
DEC.	3092357	438158	58571	77827	733337	168669	1148671	20066	10448	52388	15417
1977											
JAN.	3159276	467407	23645	136569	879668	213490	1194979	44203	10296	9034	23256
FEB.	3061637	461407	25683	120468	754479	153388	1092054	38602	1891	36481	20214
M.	3055186	447631	25754	84569	838022	140379	1072883	46460	3909	52061	19521
APR.	2864509	391070	32092	96271	764521	136805	1009329	40858	4789	53466	15615
MEI	2874165	366962	29762	124130	739241	113450	1184913	43321	1880	64862	23281
JUNI	2524145	364902	42160	96616	665735	87891	911833	39406	1266	91807	22313
JULI	3107401	440977	46801	154934	939166	71446	1057542	47330	462	33289	18620
AUG.	3306221	479346	33750	159451	898363	156240	1159516	53788	8616	80222	24460
SEPT	2915035	404882	33952	139094	839534	114784	928282	44553	2572	88762	16899
OKT.	2650547	398122	35751	139778	799714	148713	894436	36876	10315	88538	22632
NOV.	2901523	382140	43191	114250	869703	111154	1040170	45508	11210	25637	21945
DEC.	3211521	451727	38690	95927	962675	160407	1040016	44877	3323	32882	26817
1978											
JAN.	2375323	358591	14662	42896	680514	146260	840588	34667	18802	9642	16052
FEB.	2546901	398226	15130	75620	718900	168433	814953	46613	19729	34459	18953
M.	2757950	392577	33139	44429	705728	201807	966202	42387	14493	42967	21595

(1) DE CIJFERS OMVATTEN DE PRODUKTIE VAN MINERAAL- EN BEENDERBICALCIUMFOSFAAT EN VAN GECONCENTREERD SUPERFOSFAAT

(2) IN DEZE CIJFERS ZIJN EVENWEL DE HOEVEELHEDEN NIET INBEGREPEN VAN DE FABRIKANTEN DIE UITSLUITEND ALS MENGELAARS FUNCTIONNEREN EN DIE GEEN ENKEL VRUCHTEBAARMAKEND ELEMENT ZELF VOORTBRENGEN

(3) PRODUKTIE VAN DE FABRIKANTEN DIE UITSLUITEND ALS MENGELAARS FUNCTIONNEREN.

## STEENKOOLAGGLOMERAAT- EN COKESFABRIEKEN

	STEENKOOLAGGLOMERATENFABRIEKEN (1.000 T)			COKESFABRIEKEN				
	PRODUKTIE	VERKOCHT OF AFGESTAAN	VOORRAAD (1)	OVENS		GRONDSTOFFEN (1000 T)		PRODUKTIE VAN COKES (1.000 T)
				AANTAL BATTERIJEN	AANTAL OVENS	INGESCHOTEN STEENKOLEN	VOORRAAD STEENKOLEN (1)	
1972	41.0	27.0	12.0	43	1417	783	526	603
1973	38.0	25.0	5.0	45	1496	822	430	650
1974	35.0	22.0	1.0	45	1477	869	464	671
1975	22.0	11.0	5.0	43	1406	637	519	477
1976	13.8	5.8	2.0	42	1375	683	762	518
1977				42	1351	619	695	464
1976								
JUNI	15.1	5.9	6.0	43	1446	747	621	556
JULI	1.4	.7	5.0	42	1386	722	617	550
AUG.	4.0	2.7	3.0	43	1386	704	624	528
SEPT	16.2	7.3	3.0	43	1384	723	557	549
OKT.	16.8	5.8	3.0	42	1356	677	697	513
NOV.	15.7	5.6	3.0	42	1356	638	743	487
DEC.	14.3	4.6	2.0	42	1356	617	762	461
1977								
JAN.	16.2	4.3	1.6	42	1356	615	569	465
FEB.	12.9	3.1	1.7	42	1356	602	519	452
M.	11.6	2.9	2.5	42	1356	669	575	505
APR.	9.9	2.4	2.7	42	1356	640	650	483
MEI	8.9	2.5	2.5	42	1356	668	661	503
JUNI	11.1	3.2	3.2	42	1356	629	618	470
JULI	.2	.2	2.8	42	1356	592	558	443
AUG.	4.6	3.0	1.8	42	1356	593	571	445
SEPT	14.0	4.0	1.9	42	1356	620	583	456
OKT.	12.4	3.4	1.8	42	1356	590	589	444
NOV.	10.8	3.0	1.2	40	1292	615	585	461
DEC.	13.3	3.5	1.6	42	1356	593	695	444
1978								
JAN.	13.5	3.7	2.4	38	1221	615	640	459
FEB.	12.1	3.6	1.9	39	1248	566	607	424
M.	11.4	4.4	2.7	39	1248	650	497	489
APR.				39	1248	663	465	496

## COKESFABRIEKEN (VERVOLG)

	LEVERINGEN VAN COKES (1.000T)				VOOR- RADEN COKES (1) (1000T)	AMMO- NIAK (UITGE- DRUKT IN SULFAAT (1.000T)	GAS OP 0. 760MM HG EN 4250KCA/M3(1000000M3)					
	TJZER- NIJVER- HEID	UITVOER	ANDERE AANWEN- DINGEN	TOTAAL			TOTALE PRODUK- TIE	GAS ONT- VANGEN VAN HOOG- OVENS	EIGEN GEBRUIK			TOTALE LEVE- RINGEN
									VERWAR- MING DER OVENS	ANDERE DOEL- EINDEN		
1972	546	31	31.7	609	204	4.2	264	27	117	16	158	
1973	586	39	29.5	654	194	4.1	284	25	126	20	163	
1974	606	39	26.3	671	283	4.3	292	25	132	20	165	
1975	451	26	13.7	491	116	3.2	210	17	98	14	115	
1976	480	29	11.0	520	93	3.6	222	15	102	16	120	
1977	432	20	9.5	462	119	3.3	200	14	93	12	110	
1976												
JUNI	508	22	9.5	540	125	3.9	239	16	108	22	125	
JULI	483	42	4.7	530	145	4.0	238	15	105	18	130	
AUG.	471	53	10.8	535	138	3.8	226	9	105	15	116	
SEPT	497	65	12.3	575	112	3.9	233	12	107	11	128	
OKT.	503	13	12.5	528	97	3.7	222	15	102	10	125	
NOV.	468	19	11.7	499	85	3.3	210	15	99	12	114	
DEC.	428	14	11.0	454	93	3.1	197	13	96	15	100	
1977												
JAN.	415	24	11.5	450	108	3.0	197	15	93	13	107	
FEB.	415	42	10.1	467	94	3.5	196	14	93	11	106	
M.	473	37	9.4	519	80	3.2	219	17	102	13	121	
APR.	440	28	10.7	479	84	3.4	210	17	96	16	115	
MEI	458	23	7.9	488	98	3.6	219	17	101	14	122	
JUNI	422	26	9.4	457	111	3.3	205	11	94	12	110	
JULI	417	22	4.1	444	110	3.3	191	10	88	11	103	
AUG.	422	6	6.0	434	121	3.0	190	13	87	9	107	
SEPT	453	12	10.6	476	101	3.3	193	13	90	10	106	
OKT.	409	11	12.1	432	113	3.2	169	14	89	10	103	
NOV.	458	8	12.6	478	96	3.5	200	15	93	11	111	
DEC.	406	6	9.1	421	119	3.2	194	14	90	13	105	
1978												
JAN.	445	12	10.3	467	110	3.4	196	19	91	12	114	
FEB.	418	13	10.6	441	93	2.4	181	20	84	10	107	
M.	478	21	11.6	511	72	4.1	208	22	96	10	124	
APR.	472	16	7.5	496		3.4	213	15	96	9	123	

(1) EINDE VAN DE MAAND OF HET JAAR

## NETTO-PRODUCTIE, INVOER EN UITVOER VAN GAS (1)

	GAS- FABRIEKEN (1.000M3)	CCKESFABRIEKEN (1000M3)		STEENKOOI- MIJNEN (1.000M3)	TOTALE PRODUKTIE (1.000M3)	INVOER (1.000M3)	UITVOER (1.000M3)	TOTAAL BE- SCHIKBAAR GAS (1.000M3)
		OPENBARE BEDELING	RECHT- STREEKSE NIJVERHEIDS LEVERINGEN					
1972	180	446	157071	2126	159822	1298798	21426	1437198
1973	98		82689	262	83049	808460	21453	870056
1974	96		83448		83544	968538	26676	1025407
1975	102		58155		58257	945855	31693	972420
1976	107		60664		60771	1008438	36674	1032524
1976								
JUNI	53		63220		63273	786983	32603	817653
JULI	47		65831		65878	716567	30535	751910
AUG.	58		58641		58699	811507	27984	842222
SEPT	73		64861		64934	963718	35780	992872
OKT.	98		63137		63235	1000118	34971	1028382
NOV.	136		57764		57900	1165121	38304	1184717
DEC.	187		50452		50639	1241467	43705	1248401
1977								
JAN.	188		54148		54336	1285296	45094	1294538
FEB.	150		53471		53621	1139449	37277	1155793
M.	142		61172		61314	1115787	36563	1140538
APR.	138		58345		58483	1066151	37637	1086997
MEI	97		61520		61617	879386	36695	904308
JUNI	74		55811		55885	818433	33272	841046
JULI	64		51927		51991	630598	33837	648752
AUG.	65		54151		54216	702487	30405	726298
SEPT	85		53730		53815	807421	38290	822946
OKT.	102		52144		52246	955651	38547	969350
NOV.	148		56249		56397	1173988	44414	1185971
DEC.	176		52997		53173	1253655	47761	1259067
1978								
JAN.	200		56586		56786	1382326	49505	1389607
FEB.	190		54022		54212	1214570	45926	1222856
M.	166		62746		62912	1107069	48227	1121754
APR.	137		62455		62592	1007914	44415	1026091

## NIJVERHEID VAN DE NIET METAALHOUDENDE MINERALEN

	1. PRODUKTIE VAN DE KLEINIJVERHEID								
	BAKSTEEN VOOR GEWOON METSELWERK			GEVELSTEEN (M3)			HOLLE STEEN VOOR VLOEREN	DRAINEER- BUIZEN EN KABELBE- SCHERMER	ANDERE KLEI PRODUKTEN
	VOLLE BAKSTEEN	GEPERFOR- REERDE EN HOLLE BAKSTEEN	TOTAAL	MET DE MACHINE GEVORMD	MET DE HAND GEVORMD	TOTAAL	(M2)	(T)	(T) (2)
1972	76465	82935	159400	15780	10845	26625	93083	2925	972
1973	80529	113830	194359	21197	11623	32821	101768	2389	1033
1974	78775	116393	195167	22854	11724	34578	120244	2523	1016
1975	61040	121232	182271	23896	14320	38216	140376	2033	1009
1976	52514	118958	171472	27359	14328	41687	127321	1149	648
1977	51119	135476	186595	30722	16675	47396	153180	757	706
1976									
JUNI	63092	129527	192619	35017	15190	50207	165214	1172	572
JULI	39366	103263	142629	19712	7804	27516	118518	167	402
AUG.	59015	125277	184292	31301	15641	46942	167703	900	747
SEPT	62726	142152	204878	34532	17395	51927	163405	1153	817
OKT.	63040	140580	203620	28622	15511	44133	179823	1361	580
NOV.	59511	138748	198259	29182	15519	44701	187279	1320	542
DEC.	56506	117609	174315	24238	15884	40122	190630	995	760
1977									
JAN.	46705	115782	162487	23103	15178	38281	124171	331	435
FEB.	53315	165695	219010	23178	11815	34993	111179	326	540
M.	53018	133308	186326	31602	18254	49856	134945	837	731
APR.	45600	138491	184091	32273	17923	50196	136724	714	761
MEI	50590	131820	182410	29822	17227	47049	159218	822	555
JUNI	58211	142765	200976	34767	16306	51073	195522	656	620
JULI	30156	104274	134430	19342	8177	27519	107373	150	270
AUG.	52864	139363	192227	32693	18454	51147	181439	1006	1110
SEPT	55907	144483	200390	34596	18761	53357	156080	1210	1036
OKT.	59389	140394	199783	37539	19893	54439	189955	1566	874
NOV.	57992	136742	194734	33580	19804	53384	174430	902	815
DEC.	49680	132591	182271	36135	18306	54441	169826	561	723
1978									
JAN.	45330	147788	191118	29307	20996	50303	170757	401	726
FEB.	36908	108710	145618	16582	32229	4881	142900	642	1156

(1) BRON : ADMINISTRATIE VOOR ENERGIE

(2) ANDERL DAN PANNEN, BUWKERAMIEK, BLOEMPOTTEN, DUIVENKEKERS-, HUISHOUDELIJK- EN KUNSTAARDEWERK

## NIJVERHEID VAN DE NIET METAALHOUDENDE MINERALEN (VERVOLG)

II. PRODUKTIE VAN DE KERAMIEKNIJVERHEID									
	PLATEEL- PORCELEIN NLN VAAT- WERK, ELEC- TROTECHN. PORCELEIN, KUNSTZAND- ST. DIV. (T)	BEKLEDINGS- TEGELS IN AARDE EN ZANDST. BE- VLOER. IN HALV. ZAND- ST (1000M <sup>2</sup> )	KIEZELS- ALUINACHT- PRODUKTEN, KIEZELACH- TIGE PRO- DUKTEN EN ANDERE (T)	PANNEN EN RIJBEHOREN (T)	SLIJPSTEEN (T)	FABRIEKS- TEGELS (T)	KLEIKIE- ZELSTENEN, KWARTS, ENZ. (1000 T)	BOUW- KERAMIEK (T)	POTTEN (T)
1972	685	106	17604	4739	116	341	68	2550	2367
1973	707	112	17720	5513	106	305	71	2832	2383
1974	870	113	18516	5495	133	368	57	2871	2622
1975	823	120	13873	5863	138	289	41	1992	2841
1976	784	119	13974	6027	116	288	35	1583	2549
1976									
JUNI	905	121	15474	6164	126	284	55	1251	2935
JULI	366	36	11624	5332	59	77	20	1074	2093
AUG.	781	131	12782	5522	103	113	38	1216	1762
SEPT.	836	141	15244	6254	136	478	49	1922	2902
OKT.	482	151	14301	6374	126	369	42	1866	2387
NOV.	898	137	13442	6151	116	221	43	1835	1928
DEC.	921	139	13466	6320	134	348	20	1795	2771
1977									
JAN.	854	140	13077	5231	126	352	9	1629	2594
FEB.	840	129	11295	4691	119	306	20	1787	2953
M.	908	144	14559	3151	135	462	37	1764	3335
APR.	854	142	13601	6154	121	355	35	1829	2711
MEI	788	132	13108	6209	125	271	37	1874	2228
JUNI	912	169	13823	6404	139	365	51	1852	2771
JULI	384	52	8993	4976	51	66	17	1041	2374
AUG.	845	157	12872	6091	105	261	55	1272	1926
SEPT.	909	163	11990	6265	114	410	51	2013	2741
OKT.	914	151	11438	6423	89	428	51	2016	2109
NOV.	894	156	12719	6416	68	240	30	2074	2019
DEC.	956	163	12321	6766	56	295	13	1620	2617
1978									
JAN.	925	157	13349	6425	68	370	24	1518	2743
FEB.	858	141	12007	6085	57	359		2677	2819

III. PRODUKTIE VAN KALK, KALKSTEEN EN KALKDERIVATEN						IV. PRODUKTIE VAN DE CEMENTNIJVERHEID					
KALK (1000 T)	KALK- STEEN (1000 T)	DOLOMIET		PLEI- STER KALK (T)	PLEISTER KALKAG- GLOMERA- TEN (1000M <sup>2</sup> )	NATUUR- LIJKE CALCIUM CARBONA- TEN (T)	PORT- LAND- CEMENT (T)	METAAL- CEMENT (T)	UITGE- VERDE PORTLAND CEMENT- KLINKER (1)	TOTAAL	
		RUWE (T)	WIT GEGLOEI- DE (T)								
1972	240	2031	149034	29071	8832	1186	36079	424354	149108	17383	590845
1973	258	1995	182625	26798	9503	1622	33225	446997	117881	22011	586890
1974	269	1982	215704	27535	8517	1860	29925	462444	140205	19573	622225
1975	210	1905	206404	19491	18439	1541	30587	417101	156539	...	573641
1976	192	2013	223743	17445	18309	1528	29288	448741	176568	...	625309
1977	193	2423	210	14365	13953	1922	36787	404309	186748	55984	647041
1976											
JUNI	204	2356	270116	16922	25548	1783	30286	523987	199040	...	723027
JULI	171	1444	186611	16443	11013	824	15576	343455	98482	...	441937
AUG.	184	2125	207782	15057	20811	1639	33798	530902	192909	...	723811
SEPT.	204	2415	229441	18969	14944	1839	34615	528607	224025	...	752632
OKT.	96	2043	236249	16888	19025	1713	34210	546626	224813	...	771439
NOV.	214	2191	221170	15352	17952	1542	27336	439741	193867	...	633608
DEC.	180	1882	226847	13312	15720	1331	31367	402952	163882	...	566834
1977											
JAN.	175	2080	212524	16193	14739	1601	36631	290406	100571	50082	441059
FEB.	178	2135	186305	16429	16266	1722	38584	325446	149540	31096	506082
M.	203	2605	242965	16735	27875	2236	47860	496760	210943	73940	781643
APR.	169	2606	217670	14775	13240	2474	46561	482194	194405	58105	734704
MEI	188	2537	204758	15191	13669	1784	59540	472791	210812	63619	747222
JUNI	182	2800	236482	12012	17014	3199	30236	471155	291532	42084	804771
JULI	152	1690	142229	12307	2171	115	20373	275281	106677	35439	417397
AUG.	178	2518	210406	16263	18113	2472	32514	459946	204634	86581	751161
SEPT.	206	2821	235252	14486	13599	2106	31478	488526	237565	66529	792640
OKT.	233	2589	218718	13443	12859	2042	35113	462844	251772	57322	771938
NOV.	235	2430	234290	12995	12138	1731	27311	338323	186806	44418	569547
DEC.	213	2075	161909	11546	5756	1582	35246	288039	161809	49910	499758
1978											
JAN.	193	1828	220796	12077	12762	2048	30669	297011	122682	61686	481381
FEB.	176	1723	241878	11402	9880	1869	32483	224895	90753	63232	378860
M.								441626	202386	75314	719326
APR.								463773	213718	37338	714829

(1) HOOFGUCEMENT, IJZERCEMENT, PERMETAALCEMENT, OVERYGESULFATEERD CEMENT

## IJZERNIJVERHEID

	AANTAL HOOG- OVENS IN WERKING	PRDUC- TIE HOOG- OVENS- SLAKKEN (1000 T)	PRODUKTIE VAN IJZER EN STAAL (1.000 T)									B. HALF- PRODUKTEN (1)	
			GIET- IJZER	STAAL					TOTAAL (2)	VOOR HERVAL- SERS	ANDERE HALFPRO- DUKTEN		
				THOMAS STAAL	MARTIN STAAL	IN ELEK. OVEN GEMONNEN STAAL	ZUUR- STOF- STAAL	VLOEIEND STAAL V. HET GIETEN					
1972	38	387	981	265	21.0	37.6	881	7.1	1211.0	59	80		
1973	40	366	1055	221	22.0	39.9	1005	6.3	1294.0	74	97		
1974	38	372	1085	197	19.0	51.6	1078	6.7	1353.0	79	86		
1975	19	293	756	70	12.0	46.4	831	5.7	966.0	43	100		
1976	23	321	822		9.6	40.8	938	4.2	1012.0	62	91		
1977	20	281	743		2.9	37.0	896	3.0	939.0	51	61		
1976													
JUNI	31		819	10	14.2	40.7	939	4.7	1008.0	73	70		
JULI	28		794		4.6	21.5	916	1.1	943.0	33	98		
AUG.	26	953	827		6.8	32.4	973	4.2	1016.0	77	102		
SEPT.	25		888		14.6	47.7	1036	5.2	1103.0	65	116		
OKT.	24		852		11.4	40.4	985	4.6	1042.0	45	114		
NOV.	22	928	792		7.9	40.1	927	3.9	979.0	62	120		
DEC.	23		697		9.4	33.4	832	4.3	879.0	75	89		
1977													
JAN.	20		767		6.7	38.5	908	2.9	956.0	45	60		
FEB.	20	903	751		2.7	19.6	924	2.3	949.0	61	81		
M.	20		847		2.1	41.7	1035	3.5	1083.0	56	72		
APR.	21		709		1.4	40.6	858	3.7	904.0	55	53		
MEI	21	817	828		3.6	41.6	1012	3.5	1061.0	58	65		
JUNI	19		740		8.7	37.2	899	4.4	950.0	58	71		
JULI	18		699		3.1	17.1	860	.9	881.0	34	49		
AUG.	19	846	687		1.9	31.1	831	3.7	868.0	43	29		
SEPT.	18		707		.2	45.0	844	3.7	893.0	66	63		
OKT.	18		663		1.7	42.3	780	3.0	827.0	37	55		
NOV.	20	806	756		1.6	38.9	908	3.1	951.8	39	67		
DEC.	20		748		1.0	40.0	894	2.9	937.6	57	73		
1978													
JAN.	20		836			44.2	998	2.7	1044.8	55	35		
FEB.	19		794			41.7	955	2.8	996	52	67		
M.	20		900			51.2	1060			42	85		
APR.	20		891			47.7	1056			47	94		

	PRODUKTIE VAN IJZER EN STAAL (1000 T) (VERVOLG)													
	C. AFGEWERKTE PRODUKTEN											D. EIND- PRODUKTEN		
	HAN- DELS- STAAL	PRO- FIEL- STAAL EN ZORF- EN	SPoor- STAVEN TOL BEHG- REN	MACHI- NE DRAAD	DIKKE PLATEN (4,76 MM EN MEER)	MIDDEL- MATIGE PLATEN (3TOT 4,76 M)	BREED- BAND- STAAL (MEER 150MM)	FIJNE ZWARE PLATEN (3)	BAND- EN STAF- PIJPEN	ROND EN VIERK. STAF- MAT.V. BUIZEN	DIV. EN BANDEN LIG.	TOTAAL	STALEN PIJPEN (4)	GEGAL- VERL. PLATEN (4)
1972	222	98.7	2.7	67.6	118	50.9	2.2	302.0	23.0	4.2	2.4	894.0	22.5	70.8
1973	235	125.8	2.1	58.1	119	53.0	2.4	333.0	18.0	4.4	2.0	954.0	24.2	86.0
1974	239	121.8	.4	67.5	163	50.2	2.5	328.0	17.0	10.8	2.6	1014.0	23.4	89.1
1975	116	95.2		48.1	97	31.4	1.4	253.0	7.0	8.3	2.0	659.0	21.7	71.4
1976	124	96.0		54.6	88	39.8	1.3	268.0	13.0		1.2	706.0	20.8	89.2
1977	85	100.0		48.4	102	48.7	1.1	324.3	8.3		1.4	719.3	16.6	88.8
1976														
JUNI	154	109.5		61.8	106	48.9	1.8	243.0	21.0		1.3	748.0	27.2	94.3
JULI	66	83.9		53.0	53	26.2	.7	229.0	9.0		.1	522.0	11.1	69.0
AUG.	95	75.0		37.9	92	39.0	1.4	281.0	11.0		.7	622.0	15.7	70.5
SEPT.	111	94.0		65.0	95	42.2	2.1	333.0	19.0		1.2	764.0	23.6	93.7
OKT.	105	73.1		61.3	80	28.4	.4	335.0	14.0		1.4	698.0	16.7	89.2
NOV.	121	78.7		57.0	92	39.6	1.2	346.0	12.0		1.2	749.0	15.9	86.7
DEC.	94	89.3		38.8	78	38.9	1.0	312.0	7.0		1.6	661.0	13.2	71.6
1977														
JAN.	65	85.9		42.8	89	29.1	2.3	291.0	6.0		1.3	613.0	17.1	76.4
FEB.	58	94.2		41.4	68	30.3	2.0	283.0	7.0		1.5	586.0	16.9	87.2
M.	131	106.3		58.3	100	43.5	1.1	361.0	11.0		2.0	814.0	20.1	102.9
APR.	103	96.4		51.7	101	44.9	.6	333.0	13.0		1.5	745.0	18.6	98.6
MEI	98	97.5		53.2	104	49.2	1.4	360.0	11.0		1.2	775.0	14.7	92.2
JUNI	110	99.0		44.3	122	48.1	1.2	381.0	13.0		1.7	820.0	18.6	115.2
JULI	59	87.0		29.1	77	60.5	.6	293.0	6.0		.1	611.0	3.0	85.5
AUG.	95	68.6		52.2	98	43.4	.6	296.0	7.0		1.4	662.0	17.3	69.1
SEPT.	73	126.4		56.6	114	57.4	1.5	334.0	8.0		1.6	772.0	18.9	93.7
OKT.	87	121.0		42.5	106	62.6	.5	310.0	6.0		1.6	736.0	20.2	79.2
NOV.	69	117.5		59.7	123	58.6	.5	323.0	4.0		2.1	758.0	18.2	87.3
DEC.	73	100.2		49.1	124	56.7	.5	328.0	7.0		1.2	740.0	15.8	78.7
1978														
JAN.	82	115.0		57.5	149	68.8	1.0	335.0	7.3		1.6	817.3	26.7	84.9
FEB.	79	96.7		55.0	130	63.9	.4	295.1	8.6		1.5	730.2	22.1	93.0
M.	77	102.6		49.5	121	71.9	.6	443.4	7.3		1.8	875.6	29.4	107.0
APR.	80	93.2		54.2	147	75.0	.4	350.1	8.6		1.6	830.7	27.4	112.4

(1) DE CIJFERS BETREKKING OP DE VERZENDINGEN

(2) VAN JULI 1974 AF, E.S.R. STAAL INBEGREPEN

(3) DE PLATEN WILKE VERTIND, GEGALVANISEERD OF VERLOOD DIENEN TE WORDEN INBEGREPEN

(4) DE CIJFERS OMVATTEN DE HOEVEELHEDEN DIE IN DE IJZERNIJVERHEID WERDEN VOORTGL-  
BRACHT, ALSOOK DE PRODUKTIE VAN DE VERWERKINDE NIJVERHEIDSTAKKEN

## IJZERNIJVERHEID (VERVOLG)

	VERBRUIK VAN GRONDSTOFFEN (1000 T) (1)												
	HOOGOVENS										STAALFABRIEKEN(2)		
	IJZERERTS			MANGAAN ERTS	SCHROOT	COKES		RUM IJZER	SCHROOT	SPIEGEL IJZER EN HOOG OVENFER ROMAN- GAAN			
	RUM IN HOOG- OVENS	IN DE SINTER- INSTAL- LATIES	TOTAAL (3)			WAARVAN INLANDS ERTS	ERTS DE E.G.K.S RD.LAND				HOOG- OVENS	SINTER- INSTAL- LATIES	
1969	1780	1300	4827	16	1466	3345	11.0	51.0	1691	153	2760	747	38.0
1970	1654	1266	4680	17	1411	3253	12.0	64.0	1584	151	2672	789	35.0
1971	1766	2025	3856	13	1243	2600	14.0	40.0	1482	150	2588	808	24.0
1972	2222	2674	5022	19	1344	3659	20.0	48.0	1649	163	2943	1027	27.0
1973	2032	2875	5030	6	977	4047	21.0	42.0	1707	190	3048	1074	28.0
1974	2126	2843	5104		803	4301	19.0	33.0	1765	200	3119	1161	32.0
1975	1238	2448	3787	22	870	2895	13.0	6.0	1238	167	2261	911	2.0
1976	1213	2852	4205	21	852	3333	14.0	8.0	1332	178	2441	897	20.0
1975													
2DE KWART	1384	2673	4183	17	1211	2953	14.0	5.0	1357	175	2480	989	24.0
3DE KWART	804	1756	2592	10	564	2017	8.0	3.0	849	114	1532	672	14.0
4DE KWART	1174	2298	3577	11	759	2807	14.0	4.0	1178	165	2158	885	19.0
1976													
1STE KWART	1177	2804	4091	19	913	3159	19.0	9.0	1287	178	2354	906	19.0
2DE KWART	1523	2890	4559	24	982	3553	17.0	10.0	1425	176	2597	944	21.0
3DE KWART	1244	2845	4243	22	823	3398	10.0	3.0	1369	178	2484	878	21.0
4DE KWART	908	2867	3928	17	688	3223	8.0	11.0	1248	181	2328	858	20.7
1977													
1STE KWART	1044	2992	4149	19	747	3383	11.0	2.0	1260	196	2406	853	18.0
2DE KWART	1013	2645	3847	9	659	3178	8.0	4.0	1186	170	2298	865	17.2
3DE KWART	769	2070	3410		417	2993	6.9	1.0	1100	152	2103	792	16.5
4DE KWART	893	2503	3559		443	3115	8.9	4.7	1153	145	2152	800	17.3

## NON-FERROMETALEN EN HUN LEGERINGEN (4)

	RUWE PRODUCTEN (1E EN 2E SMELTIN) (T)							
	KOPER	ZINK	ZINKSTOF	LOOD	TIN	CADMIUM	ALUMINIUM EN DIVERSE	TOTAAL
1972	27151	21642	3716	8886	483	36	494	62468
1973	31500	23424	3735	9474	450	94	980	69657
1974	32359	24464	4502	9134	353	87	928	71827
1975	29752	18747	3860	9579	460	81	682	63160
1976	40149	20104	3535	10127	505	100	717	75237
1977	46940	21519	3636	10233	417	120	586	83451
1976								
JUNI	37750	20073	3248	11064	515	91	820	73561
JULI	36324	20333	3093	9980	462	86	745	71023
AUG.	33923	20689	3039	9659	433	85	700	68528
SEPT.	38933	20775	3108	9913	501	89	699	74018
OKT.	46948	21482	3401	11084	548	101	691	84255
NOV.	53226	22040	3603	11670	573	117	729	91958
DEC.	52447	20831	3884	11513	500	115	660	89950
1977								
JAN.	52347	20494	3909	11024	462	112	731	89079
FEB.	53816	19963	3763	11009	432	104	745	89832
M.	56943	21449	3706	11450	471	110	813	94942
APR.	52924	21849	3707	11147	512	116	793	91048
MEI	51183	22405	3922	10393	510	120	779	89312
JUNI	51018	22698	3962	9834	449	121	776	88858
JULI	46416	22367	3721	9581	403	121	675	83284
AUG.	40883	22858	3487	7185	428	134	496	75471
SEPT.	37562	22103	3391	6742	406	137	404	70745
OKT.	41821	22082	3404	8423	355	135	337	76557
NOV.	45383	20859	3472	11942	296	121	376	82449
DEC.	42238	19825	3353	12905	343	110	353	79127
1978								
JAN.	41133	23700	3308	13839	522	83	332	82917
FEB.	40070	25273	2641	12438	424	67	430	81343
M.	38919	22588	3276	12661	628	132	442	78696

(1) BRON : "GROUPEMENT DES HAUTS FOURNEAUX ET ACIERIES BELGES"

(2) NIET INBEGREPEN DE ONAFHANKELIJKE GIETERIJEN

(3) INBEGREPEN VERBRUIK VAN IJZERERTS IN DE BEDDING-INSTALLATIES

(4) TOT EN MET 1977 ZIJN DE MAANDELIJKSE GEGEVENS VOOR DE RUWE PRODUCTEN  
BEREKEND OP DE GEMIDDELDEN VAN DE LAATSTE DRIE MAANDEN

## NON-FERROMETALEN EN HUN LEGERINGEN (VERVOLG)

	HALFPRODUKTEN (T)							EDELE METALEN (ZILVER, GOUD, PLATINA, ENZ.) (KG)		NON FERROMETAAL GIETERIJEN				
	ONGF- LE- GEERD KOPER	KOPER- LEGE- RINGEN	ZINK	LOOD	ALUMI- NIUM	TIN EN DIVER- SE	TOTAAL	RUWE PRO- DUKTEN	HALF- PRO- DUKTEN	BESTEL- LINGEN	VERZENDINGEN		UITVOER	
											(T)	(T)	MIL- JOENEN F	(T)
1972	11558	5168	3428	1724	18983	103	40965	66862	2563	...	...	...	...	...
1973	12567	5100	3970	1640	22285	109	45671	66881	3163	...	...	...	...	...
1974	14147	4718	4203	1491	21319	78	45979	94171	2591	...	...	...	...	...
1975	14212	3930	2468	1305	17344	96	39354	77878	1363	...	...	...	...	...
1976	18486	4363	3060	1315	21879	123	49226	79410	1723	...	...	...	...	...
1977	24052	4156	2841	1507	21814	62	54430	76134	1311	...	...	...	...	...
1976														
JUNI	18867	5001	3490	1531	23139	180	52208	85219	1980	...	...	...	...	...
JULI	17085	1770	1526	763	14651	95	35890	71565	1948	...	...	...	...	...
AUG.	9920	3487	2933	1258	20304	52	37954	65587	734	...	...	...	...	...
SEPT	22058	4973	2684	1464	24550	169	55898	56642	2226	...	...	...	...	...
OKT.	23254	4970	3270	1436	24089	107	57126	68009	2409	...	...	...	...	...
NOV.	20219	4596	2967	1399	22663	139	51983	81254	1625	...	...	...	...	...
DEC.	24478	4515	3084	1358	24256	165	57856	79150	1856	...	...	...	...	...
1977														
JAN.	20874	5287	2823	1324	24128	139	54575	79709	1623	90.0	89.0	500	35.2	204
FEB.	20195	4786	2772	1353	20540	88	49734	73612	1676	78.2	83.0	514	35.2	198
M.	24282	4259	3580	1504	24117	143	57885	84222	2256	91.1	102.2	513	42.1	256
APR.	24467	4989	3212	1360	25732	58	59818	91170	2658	92.3	81.7	453	35.4	211
MEI	29544	4948	2615	1168	24020	27	62322	91709	1960	74.4	77.6	461	32.2	203
JUNI	29483	4925	3839	2172	25606	48	66073	96501	2646	76.1	93.7	475	42.0	246
JULI	16585	1328	1387	767	13909	38	34014	92713	1132	41.5	37.0	192	21.4	130
AUG.	15178	3662	2103	1572	19618	28	42161	92577	2078	73.3	71.3	403	27.5	202
SEPT	22359	4225	2806	1922	21608	46	58966	78546	1859	88.7	91.1	478	39.9	253
OKT.	23854	3827	2917	1781	19964	38	52381	77071	1500	82.8	88.6	537	41.0	227
NOV.	26994	3889	2896	1637	20997	50	56463	74695	2007	86.9	92.2	497	43.9	265
DEC.	28805	3741	3137	1520	21527	39	58769	76134	1537	118.4	95.0	537	50.5	299
1978														
JAN.	30335	3338	3473	1432	20933	33	59544	76360	1578					
FEB.	24239	3393	2935	1525	21542	19	53656	86137	1334					
M.	24101	3748	3285	1461	24358	33	56998	97420	1725					

## METAALVERWERKENDE NIJVERHEID (1)

	VORMSTAALGIETERIJEN						IJZERGIETERIJEN					
	BESTEL- LINGEN	VERZENDINGEN		UITVOER		BESTEL- LINGEN	VERZENDINGEN		UITVOER			
		1000000 F	1000000 F	(T)	1000000 F		(T)	1000000 F	1000000 F	(T)	1000000 F	(T)
1972	246	271	5784	163.7	4475	253	262	14461	71.2	3003		
1973	271	248	5962	156.6	4021	301	286	14697	75.5	2941		
1974	377	314	6520	198.2	4303	415	389	15475	110.1	3532		
1975	400	314	6430	273.8	4580	298	349	11112	109.1	2802		
1976	308	399	6065	283.8	4553	393	333	10131	101.7	2749		
1977	290	369	5952	269.6	4629	409	368	14614	92.5	2419		
1976												
JUNI	244	471	6957	331.0	5046	415	420	12847	127.5	3172		
JULI	101	68	835	35.3	442	193	122	4008	27.7	649		
AUG.	415	400	6911	288.1	5295	385	332	9416	100.3	2518		
SEPT	300	421	6624	296.7	5035	422	395	11529	120.0	3190		
OKT.	333	369	5100	261.6	3838	479	408	11549	141.1	3505		
NOV.	373	438	6829	325.3	5438	380	327	9381	93.2	2397		
DEC.	337	457	6657	321.2	4867	358	368	10736	114.6	3059		
1977												
JAN.	311	369	6449	274.6	5092	521	356	13024	104.9	2765		
FEB.	296	365	6362	269.9	4843	434	330	13157	77.3	2007		
M.	308	432	6591	316.7	5203	425	442	19005	104.1	2499		
APR.	255	425	6436	316.4	4921	404	398	16614	80.9	2020		
MEI	261	396	6142	290.5	4803	389	393	16362	110.6	2826		
JUNI	277	527	8062	399.3	6036	422	413	15747	111.6	2960		
JULI	111	118	1070	68.2	540	250	170	7090	46.4	1138		
AUG.	428	368	5840	266.6	4611	454	378	14116	82.7	2392		
SEPT	336	392	6719	271.5	5241	406	436	17989	118.7	3385		
OKT.	324	359	6058	261.2	4701	416	377	13573	98.8	2586		
NOV.	276	329	5794	236.4	4598	391	359	14371	96.7	2405		
DEC.	299	351	5904	264.4	4907	403	362	14322	77.7	2050		

(1) BRON : FROERATIE VAN DE ONDERNEMINGEN DER METAALVERWERKENDE NIJVERHEID EN HET NATIONAAL INSTITUUT VOOR DE STATISTIEK, INRICHTINGEN WELKE 5 WERKLIEDEN OF MEER TEWERKSTELLEN

## METAALVERWERKENDE NIJVERHEID (VERVOLG)

	DRAAD-EN METAALTREKKERIJ, KOUDWALSERIJ EN AFGELEIDE PRODUCTEN					SMEEDWERK, WARM PERS- EN DIEPTREKWERK EN AANVERWANTE NIJVERHEID				
	BESTEL- LINGEN	VERZENDINGEN		UITVOER		BESTEL- LINGEN	VERZENDINGEN		UITVOER	
	1000000 F	1000000 F	(T)	1000000 F	(T)	1000000 F	1000000 F	(T)	1000000 F	(T)
1972	1230	1430	97415	1080.3	74075	527	520	36755	248.8	19960
1973	1610	1723	102610	1314.2	77149	735	672	44388	333.3	23877
1974	1832	2414	100659	1859.7	75025	1015	966	54452	504.7	30671
1975	1730	1788	68283	1370.1	50512	785	815	40936	419.2	22408
1976	2209	2118	85988	1671.4	65095	1057	1005	45351	495.2	24225
1977	2155	2100	80401	1700.2	63188	1002	1002	43570	471.6	22801
1976										
JUNI	2110	2417	101320	1896.3	77181	1226	1223	53757	638.3	30064
JULI	1346	1399	48595	1210.0	41324	622	636	28399	345.5	17551
AUG.	1769	1661	71071	1239.7	49845	1226	913	39002	424.8	18302
SEPT	2467	2323	93192	1781.1	67909	1184	1204	50903	550.3	23759
OKT.	2024	2339	91509	1842.1	68368	1052	1064	46508	501.1	23038
NOV.	1893	2108	80557	1660.5	60239	911	956	41792	445.2	20727
DEC.	2572	2084	79925	1646.8	60823	1226	1028	79925	481.2	22075
1977										
JAN.	2334	2205	80455	1770.5	62334	1092	1100	46442	511.3	24785
FEB.	1958	2181	79897	1764.4	63246	1163	1040	45358	515.9	24489
M.	2667	2506	93046	2006.3	72322	1210	1262	55691	603.9	29609
APR.	2029	2238	82126	1791.6	63938	979	1086	46868	498.6	23885
MEI	2721	2100	81353	1709.3	64442	939	1057	44127	475.4	22024
JUNI	2338	2299	91317	1823.6	70615	1097	1204	51476	565.2	26745
JULI	1526	1173	41776	1010.9	35963	584	455	20829	245.9	12447
AUG.	2281	1785	71799	1392.1	83181	924	861	36854	366.6	17263
SEPT	1717	2390	95741	1936.7	76449	1037	1099	47108	514.6	24700
OKT.	1795	2116	82528	1724.5	65346	1011	973	43903	468.5	23731
NOV.	2213	2129	84174	1758.7	67403	1041	931	41078	448.3	22919
DEC.	2831	2072	80590	1714.0	63013	947	956	43105	444.7	22012

	PLAATBEWERKING EN DIVERSE METAALVERWERKINGEN					METAALTOEBEHOREN VOOR HET BOUWBEDRIJF				
	BESTEL- LINGEN	VERZENDINGEN		UITVOER		BESTEL- LINGEN	VERZENDINGEN		UITVOER	
	1000000 F	1000000 F	(T)	1000000 F	(T)	1000000 F	1000000 F	(T)	1000000 F	(T)
1972	1601	1596	85303	722.9	52903	1355	1364	27487	346.6	9114
1973	2029	1917	93721	891.7	56568	1661	1602	31839	432.2	10355
1974	2539	2533	105611	1219.5	62591	1695	1751	30370	503.9	11014
1975	2211	2299	88334	1104.5	52976	1717	1775	28309	515.0	10477
1976	2590	2522	96481	1248.8	59050	2039	2078	31399	665.7	12346
1977	2652	2699	99158	1310.2	61584	2187	2288	31456	700.5	12022
1976										
JUNI	2922	2951	111865	1519.9	68710	2238	2290	34334	773.9	13738
JULI	1968	1926	78637	1062.8	52002	1243	1058	16256	419.7	7251
AUG.	2335	2369	87715	1111.4	51362	2071	2037	30249	579.5	10873
SEPT	2705	2944	106521	1404.8	64636	2405	2576	39006	803.8	14636
OKT.	2435	2748	100417	1386.9	62617	2303	2406	35025	743.5	13212
NOV.	2328	2493	89664	1179.4	52714	2241	2266	33291	734.3	12994
DEC.	3272	2594	92422	1251.1	57030	2215	2431	35839	742.9	13823
1977										
JAN.	2546	2396	84027	1060.5	46446	2100	2103	29922	651.4	11362
FEB.	2825	2563	90331	1146.9	50076	2110	2271	32669	721.7	12861
M.	3364	3538	138492	1863.1	88286	2489	2583	36414	894.9	14588
APR.	2417	2601	93826	1332.4	61335	2071	2273	31473	694.6	11680
MEI	2969	2538	91790	1234.0	57203	2156	2227	31034	693.0	11751
JUNI	3356	3433	127854	1665.9	81194	2497	2697	34866	802.1	12753
JULI	1816	2048	82274	1145.6	57504	1158	947	12409	319.8	4458
AUG.	2509	2592	93747	1081.3	50329	2388	2341	31618	676.1	11915
SEPT	2384	2856	104553	1384.9	65849	2522	2611	36309	758.6	13344
OKT.	2325	2592	96920	1287.4	62027	2420	2577	36364	799.1	14728
NOV.	2548	2529	93993	1217.8	59022	2182	2352	32294	745.3	13302
DEC.	2770	2703	92085	1303.0	59735	2155	2474	32173	649.5	11599

## METAALVERWERKENDE NIJVERHEID (VERVOLG)

	BRUGGEN, VAKWERK, PLAATWERK EN STOOMKETELS					SCHEEPSBOUW				
	BESTEL- LINGEN	VERZENDINGEN		UITVOER		BESTEL- LINGEN	VERZENDINGEN		UITVOER	
		1000000 F	1000000 F	(T)	1000000 F		(T)	1000000 F	1000000 F	(T)
1972	925	930	30578	206.1	8584	524	645	7327	501.5	6842
1973	1231	1179	40395	303.9	15726	1435	820	10919	385.1	4017
1974	1746	1422	33407	269.6	6739	1050	849	12603	378.0	4797
1975	1765	1596	30104	381.1	6392	970	1095	12301	442.3	4721
1976	1861	1699	29180	553.0	9698	861	1070	11163	482.7	5471
1977	1803	1691	30484	501.0	9901	1105	831	6877	208.5	943
1976										
JUNI	1759	1794	31060	610.3	9266	516	827	724	536.2	724
JULI	1344	1033	12874	270.0	2543	1126	1690	56230	943.3	23730
AUG.	2783	1800	33732	769.4	14845	322	330	1238	197.8	1025
SEPT.	1490	1950	33906	576.0	11302	338	410	559	215.6	238
OKT.	1350	1776	32623	546.1	10286	2317	909	11216	676.3	11077
NOV.	1341	1484	28377	396.4	8699	800	589	1512	220.6	1453
DEC.	2936	2412	31731	600.3	7115	2982	2854	25929	289.1	726
1977										
JAN.	1271	1275	20977	346.2	3395	1113	291	565	105.8	505
FEB.	1958	1285	25633	284.7	8434	290	489	902	266.7	526
M.	2108	1572	27824	424.3	8432	379	391	1094	160.6	679
APR.	1556	1884	37008	684.5	15519	296	288	717	126.5	695
MEI	2528	1862	33003	466.4	11578	291	1318	28231	111.9	733
JUNI	2530	1874	37580	486.9	10930	1245	1387	14205	174.5	839
JULI	1161	1046	19146	290.9	4842	265	298	1125	180.0	1053
AUG.	2698	1548	29135	435.4	7166	497	444	1842	274.1	1770
SEPT.	1335	1858	33738	595.4	11534	215	1241	25486	94.7	470
OKT.	1423	1499	30303	446.2	8085	6281	555	916	129.1	515
NOV.	1280	1559	26343	578.6	8122	407	722	3190	557.8	3076
DEC.	1794	3034	45125	972.4	20782	1976	2549	4250	319.6	450

	SPOOR- EN TRAMWEGMATERIAAL					MOTORVOERTUIGEN, RIJWIELEN, EN AANVERWANTE BEDRIJVEN				
	BESTEL- LINGEN	VERZENDINGEN		UITVOER		BESTEL- LINGEN	VERZENDINGEN		UITVOER	
		1000000 F	1000000 F	(T)	1000000 F		(T)	1000000 F	1000000 F	(T)
1972	290	271	5983	56.3	1359	7820	7934	92579	6319.3	74651
1973	411	300	5654	21.1	337	8959	8923	96049	7319.8	78740
1974	296	304	5550	71.3	999	7800	7861	82784	6294.4	67824
1975	535	398	4618	88.5	1338	9140	9277	86237	7680.6	72690
1976	272	424	4621	58.0	803	12758	12840	112582	10868.8	96724
1977	560	430	4203	101.7	752	13212	13197	114382	11259.2	99058
1976										
JUNI	353	453	4927	60.9	886	13412	13704	119715	11472.2	102515
JULI	126	129	834	37.9	452	7521	7861	73885	6506.4	61903
AUG.	353	525	4625	48.8	803	9416	8951	74751	7564.6	63942
SEPT.	280	501	5904	86.2	1332	14996	14975	131486	12696.0	112715
OKT.	121	408	4204	51.9	719	14172	14287	125436	12049.9	107185
NOV.	451	348	4839	55.2	604	13079	13012	113924	11033.4	98297
DEC.	85	325	4438	5.8	74	14087	14263	122975	12078.7	106515
1977										
JAN.	51	347	4812	6.3	47	13304	13014	113968	11161.3	99039
FEB.	341	478	5593	27.7	252	13936	13573	117661	111620.7	102100
M.	1930	399	3825	17.7	123	15723	15829	136700	13481.7	118166
APR.	2121	431	2678	40.3	154	13606	13566	117637	11495.3	100781
MEI	258	372	4678	34.2	331	12698	12757	108143	10641.4	91253
JUNI	149	488	5530	162.8	1272	15536	15777	135025	13236.5	114847
JULI	86	122	1074	44.5	413	8527	8551	73988	7286.0	63877
AUG.	136	424	3678	124.0	485	8390	8119	72641	6780.8	62028
SEPT.	584	439	4236	199.1	2668	14464	14774	129186	12586.1	112018
OKT.	264	480	4108	184.7	1395	13349	13505	116861	11679.1	101890
NOV.	235	572	4786	237.4	1444	14327	14346	123861	12545.7	109890
DEC.	1557	613	5438	141.1	443	14329	14553	126898	12596.2	112797

## METAALVERWERKENDE NIJVERHEID (VERVOLG)

	VLIETUIGINDUSTRIE					DRIJFMACHINES, PNEUMATISCHE EN HYDRAULISCHE MACHINES				
	BESTEL- LINGEN	VERZENDINGEN		UITVOER		BESTEL- LINGEN	VERZENDINGEN		UITVOER	
	1000000 F	1000000 F	(T)	1000000 F	(T)	1000000 F	1000000 F	(T)	1000000 F	(T)
1972	193	190	21	131.1	11	1154	1161	7823	706.3	4403
1973	222	184	63	128.3	40	1673	1405	8692	902.6	5162
1974	396	227	14	143.5	10	2071	1753	9482	1124.6	6011
1975	348	290	16	202.0	12	2404	1906	8486	1321.0	5715
1976	1017	333	17	241.2	11	2141	2192	11040	1535.5	7414
1977	498	321	51	186.4	33	2255	2255	10322	1455.3	6370
1976										
JUNI	1050	558	21	438.5	13	2238	2230	11369	1642.0	7864
JULI	109	148	8	128.4	8	1574	1698	7978	1132.7	5507
AUG.	4048	344	22	231.8	12	2330	1618	7639	1102.6	4376
SEPT	163	320	8	245.1	8	2189	2288	11257	1494.7	6877
OKT.	210	382	13	304.1	9	2627	2274	10663	1572.8	6446
NOV.	1423	417	19	270.4	9	2550	2111	9984	1519.2	6486
DEC.	2961	437	18	320.9	12	2279	3089	22492	1833.9	17279
1977										
JAN.	1302	312	12	224.3	5	2318	2116	10197	1525.0	6679
FEB.	508	346	22	214.9	7	2839	2023	9819	1376.0	6164
M.	307	441	22	292.2	9	2369	2502	11475	1617.3	6914
APR.	945	432	23	231	7	1730	2406	11921	1658.8	7867
MEI	1174	222	7	137.3	5	1885	2222	10594	1441.7	6674
JUNI	516	396	30	198.8	10	2771	2837	14155	1825.8	9168
JULI	15	91	2	82.5	2	1719	1681	6615	1143.3	4323
AUG.	406	296	5	217.6	5	2198	1834	8578	1120.9	5021
SEPT	42	292	12	177.3	5	2057	2111	9684	1344.2	5870
OKT.	417	387	147	122.8	96	2380	2222	9816	1392.0	6150
NOV.	191	240	111	128.7	85	1906	2339	9934	1402.9	5518
DEC.	480	397	208	209.1	154	2891	2867	11079	1615.4	6097

	WERKTUIGMACHINES EN AANVERWANTE NIJVERHEDEN					TEXTIELMACHINES EN TOEBEHOREN				
	BESTEL- LINGEN	VERZENDINGEN		UITVOER		BESTEL- LINGEN	VERZENDINGEN		UITVOER	
	1000000 F	1000000 F	(T)	1000000 F	(T)	1000000 F	1000000 F	(T)	1000000 F	(T)
1972	478	502	2858	377.1	2033	341	323	2672	250.4	2094
1973	630	570	3007	421.1	2069	639	414	3613	333.6	2992
1974	745	700	3252	522.9	2406	661	532	4214	438.8	3507
1975	596	711	3080	551.2	2447	485	568	3834	495.8	3389
1976	694	782	3482	585.5	2636	709	570	3614	492.5	3108
1977	672	738	2593	547.0	1868	644	592	4208	507.8	3593
1976										
JUNI	670	898	4133	673.1	3151	665	659	4095	576.8	3597
JULI	522	531	2664	436.7	2299	199	148	875	110.0	564
AUG.	642	610	2221	421.5	1461	870	560	3670	499.5	3295
SEPT	819	768	2861	541.5	1999	504	597	3946	518.1	3439
OKT.	654	858	3164	651.9	2354	442	580	4190	494.9	3648
NOV.	744	826	3482	622.1	2653	796	812	4170	714.1	3446
DEC.	1006	1128	5252	809.4	3825	642	833	4167	719.4	3271
1977										
JAN.	523	723	2242	561.5	1667	567	587	4626	524.6	4165
FEB.	619	552	1935	373.4	1312	444	525	3833	451.4	3294
M.	687	701	2881	509.0	2089	765	792	5659	680.6	4805
APR.	616	680	2330	497.6	1649	615	695	4576	622.3	4020
MEI	725	654	2444	475.2	1759	611	775	5212	709.0	4815
JUNI	959	900	3442	643.3	2261	644	667	4573	557.2	1650
JULI	683	619	2097	508.3	1717	506	389	2659	323.8	2163
AUG.	716	660	1804	493.0	1209	477	398	2309	330.9	1859
SEPT	549	805	3162	560.7	2390	670	525	3937	422.8	3076
OKT.	663	782	2572	595.2	1965	793	579	4625	494.6	4062
NOV.	634	707	2263	533.5	1631	644	571	4230	508.7	3747
DEC.	692	1071	3950	813.2	2773	998	598	4267	467.5	3466

## METAALVERWERKENDE NIJVERHEID (VERVOLG)

	DIVERSE MECHANIEK CONSTRUCTIES					HEF-, TRANSPORT- EN WEEGTOESTELLEN				
	BESTEL- LINGEN	VERZENDINGEN		UITVOER		BESTEL- LINGEN	VERZENDINGEN		UITVOER	
	1000000 F	1000000 F	(T)	1000000 F	(T)	1000000 F	1000000 F	(T)	1000000 F	(T)
1972	573	588	5626	195.2	1867	921	896	8857	539.6	5275
1973	745	682	6878	247.0	2212	1052	1020	11226	619.9	7018
1974	971	865	7249	340.1	2693	1431	1400	13126	844.2	7809
1975	824	988	6631	402.5	2611	1634	1693	13741	1121.5	9377
1976	919	1007	6001	433.4	2511	1591	1642	12797	1091.7	8973
1977	1094	1055	6249	436.0	2732	1692	1675	12908	1089.2	9115
1976										
JUNI	931	1221	6593	565.8	2615	1920	1999	14951	1375.8	9968
JULI	747	674	3721	295.9	1661	1372	1302	8739	810.4	5866
AUG.	792	869	5164	370.3	2187	1325	1362	19942	914.7	16389
SEPT	985	926	5911	377.6	2508	1385	1493	11346	943.0	7232
OKT.	1173	1027	6510	393.7	2919	1781	1899	13478	1269.0	9215
NOV.	867	922	5790	368.5	2470	1324	1330	9619	802.1	6223
DEC.	1106	1321	6895	579.0	3011	1974	2003	14407	1346.8	10442
1977										
JAN.	1017	1004	6212	423.0	2653	1727	2011	12890	1098.1	8570
FFB.	1046	1024	6007	440.4	2558	1796	1652	12720	1299.6	9428
M.	1188	1110	6513	450.2	2660	1977	1863	14912	1309.0	11038
APR.	1229	1106	6018	466.3	2526	1775	1615	12604	1140.9	9287
MEI	911	999	5652	382.3	2416	1590	1560	12079	1027.7	8355
JUNI	1129	1225	7708	491.7	3217	1890	1695	13806	1110.5	9885
JULI	708	625	3149	281.0	1582	1472	1243	10339	902.0	7963
AUG.	949	1009	5981	393.6	2410	1508	1577	13111	909.3	8350
SEPT	877	1128	7579	498.4	3681	1669	1683	13352	1104.5	9924
OKT.	1054	1132	6425	469.0	2986	1581	1596	12818	1045.0	8789
NOV.	1598	1078	6768	490.0	3427	1453	1508	11741	997.4	8316
DEC.	1419	1220	6975	445.5	2668	1866	1892	14524	1125.8	9472

	TOESTELLEN EN INSTALLATIES VOOR DIVERSE NIJVERHEIDEN					ELEKTROTECHNIEK				
	BESTEL- LINGEN	VERZENDINGEN		UITVOER		BESTEL- LINGEN	VERZENDINGEN		UITVOER	
	1000000 F	1000000 F	(T)	1000000 F	(T)	1000000 F	1000000 F	(T)	1000000 F	(T)
1972	1618	1673	19966	1184.7	15284	5541	5015	30545	2839.1	12715
1973	2069	1770	21118	1318.4	16523	6844	6073	36274	3392.9	14596
1974	2630	2328	21622	1683.9	16499	7975	7159	41227	4030.2	18378
1975	2355	2544	23243	1926.8	18041	9256	7781	36611	4326.1	17770
1976	2695	2730	23912	2170.0	19285	9378	8848	42342	5306.9	23134
1977	3101	2945	24012	2350.9	19691	9140	9046	40521	5246.7	20987
1976										
JUNI	2745	3074	26952	2402.0	21670	9881	10036	46421	5885.6	25777
JULI	1610	1799	13802	1415.3	10827	5973	5668	24151	3350.3	13376
AUG.	2391	2423	20921	1906.9	16630	9107	7178	35337	4224.2	18331
SEPT	2648	2814	26123	2241.4	21128	9318	9767	46725	6148.8	25616
OKT.	2864	2589	24503	2009.5	19751	8958	9788	53187	5769.2	31118
NOV.	3186	2757	24508	2235.5	20434	8730	9627	43870	5880.2	23940
DEC.	3211	3295	26425	2687.4	21999	14553	11231	53109	6901.5	28563
1977										
JAN.	2757	2615	24124	2141.8	20486	7606	8317	38091	5047.5	21632
FER.	3351	2318	20618	1780.4	16565	9829	8937	53603	5472.4	21429
M.	3383	3497	29745	2822.5	24398	9790	10112	44606	5880.5	23631
APR.	2615	2628	21646	2092.0	17437	8806	8964	40727	5190.1	21537
MEI	3402	2626	19254	2048.4	14997	9032	9089	39139	5349.8	21672
JUNI	3047	3217	25115	2478.1	20129	10530	9805	44839	5434.1	22748
JULI	2134	2599	18100	2082.5	15037	3479	3870	16511	2262.1	8167
AUG.	2546	2472	19412	1900.7	15551	9973	9636	40121	5585.0	21520
SEPT	3063	3564	28830	2881.5	23986	9534	9767	42983	5590.3	22662
OKT.	3772	2921	25836	2296.6	21247	8630	9101	41529	5379.9	22694
NOV.	3196	3098	26110	2577.0	21880	9415	9902	44005	5883.4	22711
DEC.	3853	3779	29365	3107.0	24563	12554	11058	40102	5885.5	21445

## METAALVERWERKENDE NIJVERHEID (VERVOLG)

	MEET-, LABORATORIUM- EN GELIJKAARDIGE TOESTELLEN					WAPENS EN MUNITIE				
	BESTEL- LINGEN	VERZENDINGEN		UITVOER		BESTEL- LINGEN	VERZENDINGEN		UITVOER	
		1000000 F	1000000 F	(T)	1000000 F		(T)	1000000 F	1000000 F	(T)
1972	137	133	513	77.5	316	286	322	684	295.7	524
1973	153	145	526	96.6	343	442	274	532	249.6	433
1974	224	181	527	121.7	347	804	453	925	420.5	785
1975	215	181	492	114.7	316	552	702	1630	637.6	1267
1976	232	185	520	113.5	341	1240	815	1909	737.0	1686
1977	239	200	569	120.3	374	1003	964	2098	858.5	1768
1976										
JUNI	251	225	653	146.5	462	438	1034	3122	959.0	2817
JULI	173	110	350	68.4	251	2615	618	909	595.3	859
AUG.	258	124	426	64.7	257	473	629	1556	577.2	1360
SEPT	241	235	652	156.2	445	376	845	1954	780.2	1555
OKT.	232	203	516	127.1	319	1532	823	1765	684.9	1518
NOV.	192	190	495	119.1	299	368	1054	2244	872.4	2085
DEC.	306	179	501	87.0	289	948	930	1791	830.3	1430
1977										
JAN.	214	145	474	79.0	290	637	848	1860	743.5	1415
FEB.	191	174	514	96.6	326	271	1082	2805	941.4	2255
M.	247	234	665	141.9	451	1571	1159	2573	1007.3	1973
APR.	328	191	556	114.7	370	1861	733	1405	668.0	1145
MEI	234	193	557	112.1	360	651	841	2346	745.1	2087
JUNI	240	254	687	160.4	458	441	1530	3204	1344.7	2694
JULI	201	124	343	73.9	243	172	275	57	231.6	12
AUG.	203	179	511	106.4	329	917	666	1321	583.4	1155
SEPT	232	213	578	131.4	391	1055	1008	2079	905.6	1855
OKT.	277	241	684	162.5	464	737	1111	2670	994.1	2344
NOV.	247	220	606	136.8	404	3164	1195	2507	1104.8	2191
DEC.	249	228	659	127.9	403	558	1121	2391	1031.9	2089

	TOTAAL					
	BESTELLINGEN	VERZENDINGEN			UITVOER	
		1000000 F	1000000 F	(T)		1000000 F
1972		26013	26025	484238	16313.0	299486
1973		33112	30206	538164	18944.0	325118
1974		36672	34402	549068	21080.0	325940
1975		30221	37165	474425	23483.0	289838
1976		44964	43592	538593	29136.0	349810
1977		47714	44766	534628	29413.0	343828
1976						
JUNI		45983	48482	595816	32632.0	389236
JULI		30479	28617	383750	19202.0	249065
AUG.		43309	35033	455608	22638.0	283108
SEPT		45217	47655	590413	31977.0	375559
OKT.		47049	47139	581578	31478.0	381142
NOV.		43975	44068	514347	29547.0	331947
DEC.		59058	53258	588453	33648.0	366228
1977						
JAN.		43309	42135	501369	28361.0	323332
FEB.		46207	43407	529439	29143.0	332192
M.		52087	51367	637733	34584.0	417875
APR.		46253	44640	537189	29745.0	350773
MEI		44876	44203	542147	28195.5	330084
JUNI		51614	52625	639221	33673.2	402411
JULI		27173	26445	320613	18529.2	223494
AUG.		40597	37586	454423	23120.4	268549
SEPT		44747	49192	613261	32077.0	389498
OKT.		49911	45108	538656	30030.0	355801
NOV.		47349	46585	538159	32186.0	361097
DEC.		55209	53898	563410	33311.2	370918

## PLASTIEKVERWERKENDE NIJVERHEID (1)

	VER- BRUIKTE GROND- STOFFEN	LEVERINGEN									
		HALFFABRIKATEN									
		BUIZEN VOOR ELIK- TRISCHE GELEIDIN- GEN		BUIZEN EN PIJPEN		PROFIELSTUKKEN (GEEXTRUDEERD)		ALVEOLAIRE PRO- DUKTEN (SCHUIMPLASTIEK)		VELLEN EN FOLIEN	
		(T)	(MILJ F)	(T)	(MILJ F)	(T)	(MILJ F)	(T)	(MILJ F)	(T)	(MILJ F)
1972	23097	160	4.9	1491	50.8	614	36.1	2859	156.2	4505	188.4
1973	31693	182	5.3	1938	69.0	824	48.8	3256	169.9	5512	237.3
1974	32805	227	10.1	1961	96.8	770	55.6	2791	190.8	5678	325.9
1975	29197	183	8.3	1930	99.4	680	43.1	2617	181.4	4471	249.3
1976	33667	205	8.6	2406	121.5	853	52.4	3029	217.5	5182	344.2
1976											
JUNI	37457	230	9.1	2836	139.1	1268	79.2	3378	228.7	5996	337.1
JULI	21008	105	4.7	1436	73.1	556	38.7	1861	123.4	4331	239.8
AUG.	31840	240	10.1	2629	131.4	831	46.1	3225	215.6	4433	451.1
SEPT	38669	225	10.1	3077	145.4	879	57.8	3363	246.9	6599	363.4
OKT.	37244	220	9.9	2685	166.9	880	57.9	3206	232.5	6173	389.3
NOV.	35192	191	9.0	2467	119.7	752	50.7	3377	220.1	5892	346.0
DEC.	33598	156	7.3	2642	133.3	711	49.5	3387	224.6	5467	345.9
1977											
JAN.	37888	253	9.9	2139	102.3	769	49.4	3417	218.3	5656	320.5
FEB.	37974	304	8.4	2213	110.6	897	55.3	3107	223.0	6416	386.6
M.	45045	375	14.0	3128	160.5	1574	78.3	3209	248.7	7050	345.2
APR.	36649	302	11.4	2722	147.1	749	57.8	2701	200.9	5247	353.4
MJI	40542	235	9.3	2242	124.6	755	60.3	2658	190.5	5954	303.7
JUNI	40563	306	12.6	2803	138.9	938	66.7	3214	241.7	6463	383.2
JULI	22178	123	5.5	1175	71.1	603	42.6	1526	111.9	4753	287.5
AUG.	35117	260	11.2	2446	123.0	817	55.8	2473	182.3	4399	272.5
SEPT	39586	253	12.3	2725	129.0	880	61.2	5282	280.0	5923	353.5
OKT.	36536	219	10.3	2544	121.6	888	62.4	3578	260.7	6696	353.6
NOV.	34863	250	10.7	2377	119.0	804	58.3	3175	219.3	5809	362.8
DEC.	34539	215	8.5	1969	85.5	672	47.8	3448	217.7	5327	325.8
1978											
*JAN.	41106	240	10	2590	1115	547	44	3386	207	5962	336

## PLASTIEKVERWERKENDE NIJVERHEID (1) (VERVOLG)

	LEVERINGEN											
	GEGOLFDE EN VLAKKE PLATEN		ANDERE HALF- FABRIKATEN		TANKS, VATEN, GROTE RECI- PIENTEN, CON- TAINERS		AFGEWERKTE PRODUCTEN					
							VERPAKKINGSARTIKELN					
							ZAKKEN		FLESSEN EN FLACCNS		ANDERE	
(T)	(MILJ F)	(T)	(MILJ F)	(T)	(MILJ F)	(T)	(MILJ F)	(T)	(MILJ F)	(T)	(MILJ F)	
1972	406	21.1	612	31.7	189	14.0	3675	101.6	931	52.9	1881	94.7
1973	529	29.4	1212	57.0	375	26.3	4374	134.0	1003	59.4	3021	155.3
1974	440	32.0	1649	85.4	308	30.0	4368	221.6	1072	97.8	3619	197.6
1975	507	37.8	1522	91.1	272	26.9	3530	155.7	919	79.2	3412	196.4
1976	682	44.1	1998	91.7	342	30.8	4158	177.0	1179	91.9	3489	267.2
1976												
JUNI	769	47.7	2518	103.5	375	32.1	4646	201.4	1310	100.6	4214	239.6
JULI	522	38.8	1867	56.5	109	12.4	3024	135.7	667	59.9	2820	180.6
AUG.	638	40.7	1495	76.6	332	29.3	3564	140.5	1111	90.3	3260	209.5
SEPT	651	40.3	2019	98.0	368	33.9	5512	213.5	1402	115.9	3654	230.3
OKT.	708	52.5	1997	92.9	401	38.6	4485	184.2	763	60.3	2957	227.4
NOV.	632	49.6	1873	87.6	315	37.0	4036	178.9	1896	130.6	2866	208.7
DEC.	576	51.5	1732	89.9	499	44.8	4101	183.7	1560	105.9	3842	224.2
1977												
JAN.	570	42.3	2025	96.5	358	33.6	4840	205.8	1302	100.4	3533	250.7
FEB.	665	45.3	201	109.2	307	30.1	4965	210.5	1149	104.0	3460	257.1
M.	1276	61.2	2713	124.2	408	39.1	4768	205.7	2233	150.3	3540	324.1
APR.	779	60.0	1760	83.4	542	40.8	4854	220.9	982	85.0	3417	276.5
MJI	573	51.8	2091	95.4	340	33.9	4944	195.1	1343	111.7	3950	297.4
JUNI	705	56.9	2482	130.8	468	51.0	4114	146.0	2240	149.3	3503	305.4
JULI	399	29.4	1577	69.9	177	16.9	2792	122.2	702	58.4	2286	206.6
AUG.	582	84.6	1829	84.6	355	31.1	4405	174.5	1283	104.3	3128	270.8
SEPT	719	55.5	1977	117.8	416	42.1	4556	185.2	2897	143.8	3246	272.4
OKT.	680	60.4	1916	130.4	335	30.6	4495	184.5	1081	100.0	2593	265.7
NOV.	647	55.0	1891	161.0	293	30.7	4549	193.6	1176	99.2	2742	241.8
DEC.	602	53.0	1903	83.2	252	25.2	4796	192.7	1028	79.1	2864	294.7
1978												
*JAN.	544	53	2510	112	297	28	4965	199	1090	97	2695	262

(1) VAN JANUARI 1973 AF IS DE SERIE NIET MEER VERGELIJKBAAR MET DE CIJFERS VAN DE VOORGAANDE JAREN

## PLASTIEKVERWERKENDE NIJVERHEID (1) (VERVOLG)

	LEVERINGEN									
	AFGEWERKTE PRODUCTEN									
	Huishoud-toilet hygiëne, camping- artikelen, enz.		Toebehoren voor het bouwbedrijf en de versiering, meubelen en onderdelen		Sportartikelen, spelen, speelgoed, grammofonplaten		Stukken en uitrust- ting voor industrie , stukken voor trans- portmaterieel, enz.		Voorwerpen en diverse artikelen niet elders genoemd	
(T)	(MILJ F)	(T)	(MILJ F)	(T)	(MILJ F)	(T)	(MILJ F)	(T)	(MILJ F)	
1972	1450	130.1	2092	131.2	236	20.0	1237	150.7	146.0	72.1
1973	1647	165.8	3395	203.1	256	21.0	1689	250.3	197.0	73.8
1974	1591	193.2	3429	242.2	261	22.0	1891	294.9	192.0	117.0
1975	1745	198.4	2529	228.1	354	29.8	1699	312.7	211.0	128.3
1976	1827	257.9	2405	229.4	193	29.3	1960	333.0	209.0	136.9
1976										
JUNI	1980	273.2	2739	226.2	362	36.2	2215	358.0	239.0	120.0
JULI	1349	135.4	1296	127.0	85	13.3	1131	202.2	132.0	110.8
AUG.	1448	176.3	2415	198.5	116	21.4	1747	300.0	201.0	82.9
SEPT	2090	297.8	2864	260.3	145	27.7	2336	417.1	193.0	175.0
OKT.	2095	306.0	2832	257.1	164	45.8	1786	359.6	153.0	144.6
NOV.	2054	303.6	2481	233.3	232	88.9	2455	389.7	321.0	154.0
DEC.	1660	357.4	2448	286.8	113	29.0	1895	326.1	146.0	162.5
1977										
JAN.	1813	257.5	2201	212.9	196	18.0	2474	395.1	237.0	153.6
FEB.	1666	238.5	2741	279.6	176	14.4	1909	540.0	383.0	213.1
M.	2990	309.6	2734	255.9	185	14.9	1761	491.0	308.0	377.0
APR.	2005	288.1	2211	175.5	134	12.5	1833	336.2	196.0	181.2
MEI	2042	366.9	2646	218.4	48	7.1	1935	355.3	431.0	189.5
JUNI	2178	288.7	3077	261.5	89	9.4	2635	421.3	263.0	301.5
JULI	1466	211.8	2105	275.9	69	5.5	952	262.1	167.0	166.1
AUG.	1448	198.0	2993	246.9	33	6.4	1594	386.1	229.9	177.3
SEPT	2224	315.9	2669	226.3	121	13.5	2119	362.9	231.4	235.7
OKT.	2080	313.4	2427	190.2	99	11.5	1746	316.4	140.0	131.2
NOV.	1969	300.3	2500	195.1	64	14.3	2255	383.4	282.5	206.6
DEC.	1708	272.3	1957	172.5	42	7.1	2173	361.9	200.0	185.0
1978										
*JAN.	2191	357	1782	177	126	10	1672	289	302	225

(1) VAN JANUARI 1973 AF IS DE SERIE NIET MEER VERGELIJKBAAR MET DE CIJFERS VAN DE VOORGAANDE JAREN

## VERZENDINGEN VAN DE NON-FERRO-METAALGIETERIJEN

	EEN- HEDEN	JAAR 1976	EERSTE KWARTAAL 1977	TWEEDE KWARTAAL 1977	DERDE KWARTAAL 1977	VIERDE KWARTAAL 1977	JAAR 1977
VERZENDINGEN VAN DE NON-FERRO-METAALGIETERIJEN							
GIETSTUKKEN UIT ALUMINIUMLEGERINGEN	1000 F TON		199718 1165	175703 1026	132104 772	196735 1219	704260 4182
GIETSTUKKEN UIT KOPER EN KOPERLEGERINGEN	1000 F TON		44570 189	39187 163	31802 118	32136 92	147695 562
GIETSTUKKEN UIT ANDERE NON-FERROMETALEN OF LEGERINGEN (1)	1000 F TON		29861 173	38115 200	35449 183	46883 260	150308 816
	1000 F TON		274149 1527	253005 1389	199355 1073	275754 1571	1002263 5560

VERZENDINGEN VAN DE METAALVERWERKENDE NIJVERHEID  
VESTIGINGEN WELKE 5 WERKLIEDEN OF MEER TEWERKSTELLEN

	EEN- HEDEN	JAAR 1976	EERSTE KWARTAAL 1977	TWEEDE KWARTAAL 1977	DERDE KWARTAAL 1977	VIERDE KWARTAAL 1977	JAAR 1977
VORMSTAALGIETERIJEN EN IJZERGIETERIJEN							
STAALGIETERIJEN (GIETSTAAL)	1000 F TON	4797663 72935	1166896 19402	1347180 20640	877299 13629	1039037 17756	4430412 71427
GIETSTUKKEN VOOR LEIDINGEN	1000 F TON	239908 3913	49098 726	52154 727	43468 596	48617 787	193337 2836
GIETSTUKKEN VOLGENS CATALOGUS	1000 F TON	165750 6907	56225 1949	62484 1992	71887 2269	93006 2405	283602 8615
CUQUILLEN EN WALSCYLINDERS	1000 F TON	862074 20671	342350 21772	376766 23514	276491 17624	338343 19347	1333950 82257
ANDERE GIETSTUKKEN VOLGENS MODEL	1000 F TON	2682278 89734	667644 20662	706257 22421	585798 18636	613013 19681	2572712 81400
VERBINDINGSSTUKKEN EN ANDERE STUKKEN UIT SMEEDBAAR GIETIJZER	1000 F TON	27128 347	6388 77	5602 69	6771 70	4677 45	23438 261
HERSTELLINGEN EN ANDER MAAKWERK	1000 F	13675	6457	306	75	212	7050
	1000 F TON	8788476 194507	2295058 64588	2550749 69363	1861789 52824	2136905 60021	8844501 246796
DRAAD- EN METAALTREKKERIJ, KOUDWALSERIJ EN AFGELEIDE PRODUCTEN							
GETROKKEN DRAAD EN PRIKKELDRAAD	1000 F TON	11472301 517023	3098572 135330	3024959 133606	2396449 108337	2781930 127011	11301910 504284
NAGELMAKERIJ	1000 F TON	762676 32527	266219 10052	256246 9631	220993 8774	247451 9584	990909 38041
SCHROEVEN, RINGSCHROEVEN EN KLINKNAGELS	1000 F TON	645459 6938	175217 1684	177461 1546	125316 1101	157277 1375	635271 5706
NIET ELEKTRISCHE DRAAD KAB., TOUWKAB. ENZ...	1000 F TON	5402574 91346	1594105 24581	1520516 24606	1264811 20182	1624960 25658	6004392 95027
METAALGAAS	1000 F TON	1099924 27144	383357 9295	300810 7139	221347 5232	242148 5667	1147662 27333
KASTERWERK, DRAADVLECHTWERK, OMHEININGEN UIT GEWONE METALEN	1000 F TON	2549437 136234	600935 30024	583781 31772	473155 27966	490804 30967	2148675 120729
GETROKKEN EN GEDRAAIJD STAAL, KOUDGEWALST VLAKSTAAL, ENZ...	1000 F TON	690548 49883	116500 8071	133565 10649	101805 7753	105402 8232	457272 34705
KOUDGEWALST BANDSTAAL	1000 F TON	2773172 170759	657484 34361	638694 35847	531671 29971	665771 38798	2493620 138977
HERSTELLINGEN EN ANDER MAAKWERK	1000 F	17818	64	645	13300	2209	16218
	1000 F TON	25413909 1031854	6892453 253398	6636677 254796	5348847 209316	6317952 247292	25195929 964802

(1) HERSTELLINGEN EN ANDER MAAKWERK INBEGREPEN

VERZENDINGEN VAN DE METAALVERWERKENDE NIJVERHEID  
 VESTIGINGEN WELKE 5 WERKLIEDEN OF MEER TEWERKSTELLEN (VERVOLG)

	EEN- HEDEN	JAAR 1976	EERSTE KWARTAAL 1977	TWEEDE KWARTAAL 1977	DERDE KWARTAAL 1977	VIERDE KWARTAAL 1977	JAAR 1977
PROFIELEN, STAMP- EN SMEEDWERK, VEREN							
BOUTENMAKERIJ	1000 F TON	1176268 32640	347213 9464	362931 10080	257765 7557	311488 8869	1279397 35970
VEREN EN VEERBLADEN VOOR AUTOVOERTUIGEN	1000 F TON	439201 11847	132563 3464	127970 3294	106243 2607	112300 2651	479076 12016
ANDERE VEREN EN VEERBLADEN	1000 F TON	403475 5795	137603 1916	124748 1833	78454 1229	96177 1595	436982 6573
DIEPDRIJFWERK	1000 F TON	214920 5447	40826 945	58815 1286	29164 696	56337 1325	185142 4252
BUIZEN UIT BANDSTAAL	1000 F TON	2969111 197739	668686 43196	603032 39825	437131 29279	572534 40324	2281383 152624
KOUD GEVORMDE PROFIELEN	1000 F TON	2431605 132579	1048934 45075	1076632 47224	765966 33792	869740 39773	3761272 165864
GEPERFOREERDE PLATEN UIT STAAL, HARMONI- KAGAAS EN ANDERE HALF AFGEWERKTE PRO- DUKTEN	1000 F TON	1585210 104843	442112 31587	426852 26871	339197 21204	354719 23177	1562880 102839
GESMEDE STUKKEN, INBEGREPEN DE KETTINGEN	1000 F TON	748004 15707	260616 5867	262991 6288	146089 4000	212323 5536	882019 21691
GEPERSTE STUKKEN UIT STAAL	1000 F TON	713011 18271	198857 5332	191380 5081	166620 4021	180781 4412	737638 18846
GEPERSTE STUKKEN UIT NON-FERROMETALEN	1000 F TON	326919 3183	67335 509	65884 461	51927 371	58659 386	243805 1727
HERSTELLINGEN EN ANDER MAAKWERK	1000 F	1055717	56797	45464	36011	35220	173492
	1000 F TON	12063441 528051	3401542 147355	3346699 142243	2414567 104756	2860278 128048	12023086 522402
PLAATBEWERKING EN DIVERSE METAALVERWER- KINGEN							
ZWARE METALEN VERPAKKINGEN	1000 F TON	1279295 40587	466604 12337	522771 13100	331213 9246	504753 12975	1825341 47658
LICHTE METALEN VERPAKKINGEN	1000 F TON	6305735 164035	1841189 47386	1800500 47141	2120252 55007	1676005 39243	7437946 188777
EMAILLEERWERK	1000 F	57701	13998	14882	11692	15207	55779
GALVANISATIE	1000 F	375990	114902	115442	94577	105206	430127
ANDERE METAALBESCHERMINGS- EN METAAL- VERSIERINGSWERKEN	1000 F	916776	245233	239388	201940	346274	1032835
KEUKENGEREI, HUISHOUDELIJKE EN SANITAIRE ARTIKELN:							
-UIT PLAATSTAAL	1000 F TON	587548 4012	138716 926	131599 894	124756 784	145324 960	540395 3564
-UIT ALUMINIUM	1000 F TON	62546 407	15841 107	14585 66	11794 56	13598 69	55818 298
-UIT DRAAD	1000 F TON	207051 3356	53597 783	54026 678	39975 455	50679 575	198277 2491
-ANDERE	1000 F TON	175144 1307	50886 493	49705 450	34389 304	42497 353	177477 1600

VERZENDINGEN VAN DE METAALVERWERKENDE NIJVERHEID  
 VESTIGINGEN WELKE 5 WERKLIEDEN OF MEER TEWERKSTELLEN (VERVOLG)

	EEN- HEDEN	JAAR 1976	EERSTE KWARTAAL 1977	TWEDE KWARTAAL 1977	DERDE KWARTAAL 1977	VIERDE KWARTAAL 1977	JAAR 1977
STRAATNAAMBORDEN, RECLAMEBORDEN EN DER- GELIJKE	1000 F TON	334400 1531	106150 483	123426 473	89371 402	115370 540	434317 1898
ANDERE ARTIKELEN MET NIET INDUSTRIELE BESTEMMING (KOFFERS EN GELDKISTJES, SPEELGOED, ENZ...)	1000 F TON	555938 4030	138105 966	152162 1272	118530 850	165323 882	574120 3970
KLEIN METALEN CONSTRUCTIEWERK, KLEIN METALEN VAKWERK	1000 F TON	1987036 60212	568631 17573	586268 15375	444651 12283	581136 17318	2180686 62549
KLEIN KETELWERK	1000 F TON	495946 9571	134971 2455	134912 2258	128120 2560	136657 2618	534660 9891
ALLERHANDE STUKKEN (SERIEFABRICAGE) MET NIET HUISHOUDELIJKE BESTEMMING	1000 F TON	1198653 36477	333069 9307	341260 10053	263655 7373	339425 9405	1277409 36138
KLEIN HANDGEREEDSCHAP	1000 F TON	238714 2912	79982 921	70378 758	55593 561	60583 735	266536 2975
MESSENMAKERIJ EN COUVERTS	1000 F TON	115669 243	29846 62	23382 44	19200 36	28091 53	100519 195
KLEINE ARTIKELEN VOOR DE KLEDING, HET BUREEL, DE NIJVERHEID, ENZ. (NAALDEN)	1000 F TON	1264790 11227	286710 1234	315693 1208	221724 856	288499 1167	1112626 4465
HERSTELLINGEN EN ANDER MAAKWERK	1000 F TON	796400	212412	249280	215586	220585	897863
	1000 F TON	16955332 339907	4830842 95033	4939659 93770	4527018 90773	4835212 86893	19132731 366469
BEKLEED PLAATSTAAL							
BLIK	1000 F TON	5345167 319456	1969969 113747	1600366 89186	1353634 74357	1338255 77295	6262224 354585
VERZINKT GEGOLFD PLAATIJZER	1000 F TON	692286 50763	138747 10101	100553 7878	59838 5396	103049 8688	402187 32063
ANDER VERZINKT PLAATIJZER, ANDERS BE- KLEED PLAATIJZER, MAAKWERK	1000 F TON	7277138 446652	1558021 93232	1931828 121909	1555617 109277	1547376 108018	6592842 432436
	1000 F TON	13314591 816871	3666737 217080	3632747 218973	2969089 189030	2988680 194001	13257253 819084
METAALTOEBEHOREN VOOR HET BOUWBEDRIJF							
METALEN BEDDEN EN SPRINGBAKKEN	1000 F TON	706104 16745	178896 4143	156967 3768	153532 3552	226703 5038	716098 16501
METALEN STOELLEN	1000 F TON	1459495 20423	344690 4485	347839 4524	302820 4032	361761 4685	1357110 17726
KANTOORMEUBELN	1000 F TON	1162004 24704	331405 7074	346364 7506	237563 4867	349466 6946	1264798 26393
BRANDKASTEN	1000 F TON	240545 4935	72254 1462	70303 1370	68248 1166	95531 1602	306336 5600
MEUBELN VOOR ZIEKENHUIZEN, MEUBELN VOOR MEDISCH EN/OF CHIRURGISCH GEBRUIK	1000 F TON	124560 614	47972 187	60633 222	54050 206	74471 263	237126 878
SCHOOLMEUBELN	1000 F TON	140708 2931	27213 426	24034 296	30673 422	39247 444	121167 1588
KEUKENMEUBELN	1000 F TON	396369 8716	89902 1932	105169 1944	88702 1499	111051 2387	394824 7762
ANDERE METALEN MEUBELN, REKKEN, ENZ...	1000 F TON	1566258 38193	402948 9732	374000 8522	316146 7269	402549 8705	1495643 34228

VERZENDINGEN VAN DE METAALVERWERKENDE NIJVERHEID  
 VESTIGINGEN WELKE 5 WERKLIEDEN OF MEER TEWERKSTELLEN (VERVOLG)

	EEN- HEDEN	JAAR 1976	EERSTE KWARTAAL 1977	TWEEDE KWARTAAL 1977	DERDE KWARTAAL 1977	VIERDE KWARTAAL 1977	JAAR 1977
LAADBORDEN, LAADKISTEN, LAADPLATFORMS, KLEINE CONTAINERS, BAKKEN VOOR VERVOER EN OPSLAG (2)	1000 F TON	136341 3521	51863 1369	60276 2103	56432 1757	74915 2430	243486 7659
MEUBELN, KARKASSEN, TOEBEHOREN	1000 F TON	238424 5239	57769 1215	56966 1130	70973 1316	62044 1320	247752 4981
METALEN SCHRIJNWERK, ANDER DAN ALUMI- NIUM	1000 F TON	2022134 33485	623584 9955	596593 9138	490641 8107	640810 10039	2351628 37239
METALEN SCHRIJNWERK UIT ALUMINIUM	1000 F TON	3216489 15106	975985 4394	1087312 5080	863574 3761	1138330 4873	4065201 18108
GEVELS, GEVELWANDEN, METALEN DEURLIJSTEN EN BESCHOTTEN (3)	1000 F TON	1456565 8357	470613 3081	512177 3142	369867 2302	448786 2916	1801443 11441
METALEN ROLLUIKEN, HEKKEN, BLINDEN	1000 F TON	679194 4289	174914 1053	242842 1210	177851 1016	203945 1243	799552 4522
SMEEDWERK EN ALLERHANDE VOOR HET BOUWBE- DRIJF (4)	1000 F TON	401508 4111	118812 1167	126618 1192	88597 983	106266 926	440293 4268
KETELS VOOR CENTRALE VERWARMING	1000 F TON	1429586 18678	395296 4932	394414 4854	308552 3593	371844 4793	1470106 18172
RADIATOREN VOOR CENTRALE VERWARMING	1000 F TON	3532133 100761	1010113 26167	1040984 26008	876506 20279	1064868 26178	3992471 98632
BRANDERS VOOR CENTRALE VERWARMING	1000 F TON	269691 589	77074 148	78423 152	59684 136	92067 196	307248 632
BOILERS EN EXPANSIEVATEN VOOR CENTRALE VERWARMING	1000 F TON	53430 536	11856 132	15241 132	11506 83	16058 80	54661 427
KACHELSMEDERIJ							
-VOOR VASTE BRANDSTOFFEN (VERWARMING EN KEUKEN)	1000 F TON	575375 10951	136621 2399	134655 2437	164056 2964	214338 3637	649670 11437
-VOOR VLOEIBARE BRANDSTOFFEN (VERWARMING EN KEUKEN)	1000 F TON	327387 2932	98565 869	66309 623	71988 695	91381 883	328243 3070
-VOOR GASACHTIGE BRANDSTOFFEN (VERWARM.)	1000 F TON	1018099 13442	228144 3236	230627 2542	255889 2951	229766 2932	944426 11661
-VOOR GASACHTIGE BRANDSTOFFEN (KEUKEN)	1000 F TON	34803 310	8253 67	12460 117	9922 81	6550 54	37185 319
-AFZONDERLIJK VERKOCHTE ONDERDELEN, NIET ELEKT. BADGEISERS EN WATERVERW. INB.(1)	1000 F TON	435132 2067	131180 678	141780 742	108907 568	132885 671	514752 2659
ARTIKELN VAN DE SLOTENMAKERIJ	1000 F TON	266802 1844	67700 453	69856 412	55125 361	72555 432	265236 1658
KLEIN IJZERWERK	1000 F TON	1801132 22986	494657 5539	494263 5754	408141 5059	499926 5892	1896987 22244
SANITAIRE ARTIKELN VOOR HET BOUWERK(1)	1000 F TON	727433 9976	198507 2701	199751 2410	133477 1312	121031 1229	652766 7652
HERSTELLINGEN EN ANDER MAAKWERK	1000 F TON	518171	129837	151086	105500	154604	541027
	1000 F TON	24935872 376441	6956623 98996	7197942 97330	5938922 80337	7403748 100794	27497235 377457
BRUGGEN, VAKWERK, PLAATWERK EN STOOM- KETELS							
BRUGGEN EN BRUGONDERDELEN, VAKWERK, PIJLERS, LOODSEN, SLUISDEUREN, ENZ...	1000 F TON	6019017 184538	1379062 36978	1881290 53225	1494096 39887	1516275 42292	6270723 172382
NIET AAN DRUK ONDERWORPEN KETELWERK	1000 F TON	1323719 28425	258732 5635	350297 7106	306429 6608	267867 5668	1183325 25017
STUTTINGEN EN SCHOORBALKEN VOOR MIJNEN	1000 F TON	192525 5398	131493 10555	133662 14856	67880 8973	136566 9991	469601 44375

(1) IN 1974 IN 1975 ZIJN DE NIET ELEKTRISCHE BADGEISERS EN WATERVERWARMERS IN  
DE RUBRIEK "SANITAIRE ARTIKELN VOOR HET BOUWERK" INBEGREPEN

(2) VOOR 1976, INBEGREPEN IN DE RUBRIEK "KLEIN METALEN CONSTRUCTIEWERK, KLEIN  
METALEN VAKWERK"

(3) VOOR 1976, INBEGREPEN IN DE RUBRIEKEN "METALEN SCHRIJNWERK, ANDER DAN  
UIT ALUMINIUM" EN "METALEN SCHRIJNWERK UIT ALUMINIUM"

(4) VOOR 1976, INBEGREPEN IN DE RUBRIEK "METALEN SCHRIJNWERK, ANDER DAN UIT  
ALUMINIUM"

VERZENDINGEN VAN DE METAALVERWERKENDE NIJVERHEID  
 VESTIGINGEN WELKE 5 WERKLIEDEN OF MEER TENEKSTELLEN(VERVOLG)

	EEN- HEDEN	JAAR 1976	EERSTE KWARTAAL 1977	TWEEDE KWARTAAL 1977	DERDE KWARTAAL 1977	VIERDE KWARTAAL 1977	JAAR 1977
GELASTE STAALPLAATPIJPLEIDINGEN, NIET AAN DRUK ONDERWORPEN	1000 F TON	60910 1039	14283 195	10224 140	10981 140	12406 148	47894 623
GELASTE AAN DRUK ONDERWORPEN BERGINGS- MIDDELEN	1000 F TON	310357 7407	53613 923	62768 950	52833 764	79376 1312	248590 3949
STOOMGENERATOREN							
-KETELS EN WATERPIJPEN (UITGEZONDERD HET MONOBLOCTYPE)	1000 F TON	862442 4742	118034 777	396442 2856	155632 2370	323509 1686	993617 7689
-MONOBLOC-KETELS MET WATERPIJPEN EN MET ROOKPIJPEN)	1000 F TON	283388 2226	55778 470	79485 696	64748 458	105063 547	305074 2171
-ANDERE SOORTEN KETELS INBEGREPEN DE WARMTERECUPERATIEKETELS	1000 F TON	1884892 3152	486001 913	711920 916	479511 631	701866 2651	2379298 5111
HULPTOESTELLEN VOOR STOOMGENERATOREN	1000 F TON	442519 5622	87599 1120	78340 475	116089 757	75610 517	357638 2869
PIJPLEIDINGEN: BEWERKTE BUIZEN, HOGE- DRUKBUIZEN	1000 F TON	1168378 11423	199078 3516	206349 2301	257748 3976	621890 6245	1285065 16038
SPECIAAL KETELWERK VOOR DE PETROLEUM- NIJVERHEID EN DE PETROCHEMIE :							
-OPSLAGTANKS	1000 F TON	1364611 37066	226939 5462	411951 12400	164929 4161	722815 18445	1526634 40468
-DIVERSE	1000 F TON	1613772 13350	233886 2042	223102 2181	317161 3265	483025 5471	1257174 12959
HERSTELLINGEN EN ANDER MAAKWERK	1000 F	4846201	888001	1074002	964180	1044786	3970969
	1000 F TON	20372731 304388	4132499 68586	5619832 98102	4452217 71990	6091054 94973	20295602 333651
SCHEEPSBOUW							
BOUW VAN ZEESCHEPEN	1000 F	7722029	208724	1981257	1054587	2500987	5745555
BOUW VAN BINNENSCHEPEN	1000 F	509241	63250	72540	65958	185813	387561
HERSTELLING VAN ZEESCHEPEN	1000 F	2429770	415150	410656	444228	545219	1815253
HERSTELLING VAN BINNENSCHEPEN	1000 F	682988	150674	183866	190303	169063	693906
ANDERE HERSTELLINGEN EN MAAKWERK	1000 F	1495128	332975	344952	227886	424692	1330505
	1000 F TON	12839156	1170773	2993271	1982962	3825774	9972780
SPOOR- EN TRAMWEGMATERIEEL							
TRACTIEMATERIEEL, GESLEEPT MATERIEEL	1000 F TON	3731858 38429	875765 8246	1007361 8159	754839 5557	1201680 7887	3839645 29849
DELEN EN ONDERDELEN VAN HET ROLLEND MA- TERIEEL	1000 F TON	1252774 15819	319687 5711	253956 4584	206106 3312	431222 6212	1210971 19819
VAST MATERIEEL EN ELEMENTEN VOOR SPOOR- BOUWEN	1000 F TON	53157 1011	10357 145	14611 110	13058 64	15571 175	53597 494
HERSTELLINGEN EN ANDER MAAKWERK	1000 F	44766	17762	15933	10601	17269	61565
	1000 F TON	5082555 55259	1223571 14102	1291861 12853	984604 8933	1665742 14274	5165778 50162

VERZENDINGEN VAN DE METAALVERWERKENDE NIJVERHEID  
 VESTIGINGEN WELKE 5 WERKLIEDEN OF MEER TEWERKSTELLEN(VERVOLG)

	EEN- HEDEN	JAAR 1976	EERSTE KWARTAAL 1977	TWEEDE KWARTAAL 1977	DERDE KWARTAAL 1977	VIERDE KWARTAAL 1977	JAAR 1977
MOTORVOERTUIGEN, RIJWIELEN EN AANVERWAN- TE NIJVERHEDEN							
MOTORVOERTUIGEN VOOR HET GEMEENSCHAPPE- LIJK PERSONENVERVOER	1000 F TON STUK	1860695 12650 4496	387286 2803 1194	590236 3317 1129	293405 2030 848	555969 3155 1216	1826896 11305 4387
PERSONENWAGENS :							
- 1 TOT 1000 CC	1000 F TON STUK	15902382 138101 200968	3689608 33375 49028	3015976 27226 39603	2004334 18376 25651	3038466 25561 37713	11748384 104538 151995
- VAN 1001 TOT 1500 CC	1000 F TON STUK	40284308 330418 396917	12975569 99279 120157	12151721 91241 109956	9125105 69157 82968	12181518 94606 114838	46433913 354283 427919
- MEER DAN 1500 CC	1000 F TON STUK	52993225 454867 444308	12972419 112864 110603	13661083 115688 113734	10431459 90601 89631	14141690 121809 119090	51206651 440962 433058
WEGTRACTOREN	1000 F TON STUK	2652225 13821 2673	854939 4966 835	905220 5420 905	398192 2375 397	882316 5246 877	3040667 18007 3014
MOTORVOERTUIGEN VOOR HET GEDERENVERVOER :							
-TOT 2 TON	1000 F TON STUK	5772173 57669 60876	1617533 16664 16045	1359437 13212 13286	978987 9951 9973	1349923 13902 14250	5305880 53729 53554
-MEER DAN 2 TON	1000 F TON STUK	3853226 37725 7063	904846 8644 1518	1018286 8902 1506	621746 6293 1057	974726 9150 1540	3519604 32989 5621
MOTORVOERTUIGEN VOOR BIJZONDERE DOELEIN- DEN	1000 F TON	513631 3697	169325 1401	193751 1397	129042 1029	178409 1415	670527 5242
CHASSIS MET MOTOR, ONDERDELEN EN TOEBE- HOREN VOOR AUTO'S	1000 F TON	18031435 202844	5236822 61715	5467290 66250	4745315 55081	5607984 66023	21057411 249069
CAROSSERIEEN VOOR AUTO'S	1000 F TON	2925774 23536	1117595 6489	1000304 6661	681443 4442	1060896 6680	3860236 24272
KIPWAGENS EN VRACHTAUTO'S MET VASTE BAK	1000 F TON	885938 10484	202923 2856	268134 2699	189194 2045	199397 2477	859648 10077
WOONWAGENS EN CARAVANS	1000 F TON	1264636 8285	328679 2024	324986 1973	165210 1138	275678 1972	1094553 7107
AANHANGWAGENS	1000 F TON	189858 1363	44904 351	34189 335	24510 250	35984 327	139587 1263
OPLEGGERS EN CONTAINERS	1000 F TON	2161990 29547	658345 7669	731596 8819	553999 7960	746254 10052	2690194 34500
BROMFIETSEN EN MOTO'S (ZIJSPANNEN INBE- GREPEN), RIJWIELEN, BAKFIETSEN EN DERGELIJKE ZONDER MOTOR	1000 F TON STUK	1646799 17453 367931	446333 4834 97032	492544 5145 110795	385721 3440 74824	369258 3276 60261	1693856 16695 342912
FRAMES VOOR RIJWIELEN	1000 F TON	55481 471	15359 99	15279 103	10649 74	6329 44	47616 320
DELEN, ONDERDELEN EN TOEBEHOREN VOOR RIJWIELEN EN MOTORRIJWIELEN	1000 F TON	518588 6828	159851 2025	156324 2041	109448 1317	135133 1657	560756 7040

VERZENDINGEN VAN DE METAALVERWERKENDE NIJVERHEID  
 VESTIGINGEN WELKE 5 WERKLIEDEN OF MEER TEWERKSTELLEN (VERVOLG)

	EEN- HEDEN	JAAR 1976	EERSTE KWARTAAL 1977	TWEEDE KWARTAAL 1977	DERDE KWARTAAL 1977	VIERDE KWARTAAL 1977	JAAR 1977
KINDERWAGENS ; HUN DELEN EN ONDERDELEN	1000 F TON	89457 762	21736 176	23362 190	20353 145	20210 157	85661 668
ANDERE RIJTUIGEN EN WAGENTJES (VOOR INVALIDEN, ZIEKEN, ENZ...)	1000 F TON	58434 180	15835 45	17158 56	9374 40	17891 74	60258 215
HERSTELLINGEN EN ANDER MAAKWERK	1000 F	2423802	596470	673623	566514	625792	2462399
	1000 F TON	154084057 1350701	42416377 368279	42100499 360675	31444000 275744	42403823 367583	158364699 1372281
DRIJFKRACHTMACHINES, PNEUMATISCHE, HY- DRAULISCHE, KOEL- EN LUCHTTECHN. MAT.							
DIESELMOTOREN EN EXPLOSIEMOTOREN (ANDE- RE DAN VOOR AUTOVOERTUIGEN EN RIJWIE- LEN)	1000 F TON	7476068 44175	2050660 11929	2580935 15178	1351581 7361	1596680 9239	7579856 43707
ANDERE MOTOREN, TURBINES EN KRACHTMACHI- NES	1000 F TON	2369905 2086	269587 235	352770 185	236309 55	968433 1244	1827099 1719
LUCHTPOMPEN EN VACUUMPOMPEN, ALLERHANDE ZUIGERSCOMPRESSOREN, PNEUMATISCHE WERK- TUIGEN	1000 F TON	7602100 27657	1961331 6867	1889219 6632	1809492 6024	1764481 6142	7424523 25665
VLOEISTOFPOMPEN :							
-HANDPOMPEN	1000 F TON	66996 336	19647 130	9346 121	6787 60	5552 47	41332 358
-VOLUMETRISCHE ZUIGERSPOMPEN	1000 F TON	343655 2733	87717 521	108816 686	114498 821	93550 619	404581 2647
-CENTRIFUGAALPOMPEN	1000 F TON	1202590 6785	315396 2010	235493 1138	278028 1275	553675 1820	1382592 6243
-ANDERE	1000 F TON	73543 444	20547 141	36764 223	28389 111	33243 198	118943 673
-DELEN EN ONDERDELEN	1000 F TON	633564 3330	197806 954	199709 795	135922 583	164900 813	698337 3145
OLEOHYDRAULISCHE EN PNEUMATISCHE TRANS- MISSIEORGANEN	1000 F TON	297562 900	61148 203	51583 176	47416 199	51658 175	211805 753
NIJVERHEIDSKOELMATERIEEL	1000 F TON	985341 3325	282810 746	272740 871	254807 685	266988 1465	1077345 3767
KOELMATERIEEL VOOR DE HANDEL EN MELKAF- KOELERS	1000 F TON	1260548 10241	348294 3155	417770 3706	306304 2906	354658 3405	1427026 13172
EENBLOK-AGGREGATEN EN INRICHTINGEN VOOR KLIMAATREGELING	1000 F TON	749707 3362	254401 1537	382331 2196	305696 1800	399509 1766	1341937 7299
VENTILATOREN EN INDUSTRIELE VENTILATIE- INRICHTINGEN	1000 F TON	1087890 8358	231391 1755	259644 1884	206205 1523	224931 1461	922171 6623
WARME LUCHTGENERATOREN	1000 F TON	209467 1665	102943 326	94124 179	115138 557	169312 1219	501517 2281
AEROTHERMEN EN ANDER MATERIEEL VOOR VER- WARMING MET WARME LUCHT	1000 F TON	657474 4136	24589 205	30785 131	28760 153	59308 260	143442 749
TUJESTELLEN EN INSTALLATIES VOOR HET FIL- TEREN, ZUIVEREN, ONTSTOFFEN; DROOG- INSTALLATIES	1000 F TON	418411 2692	89841 636	128645 836	89673 665	154289 892	462448 3029
HERSTELLINGEN EN ANDER MAAKWERK	1000 F	868959	323000	414746	311929	446622	1496297
	1000 F TON	26303780 122225	6641108 31350	7465420 34937	5626934 24778	7327789 30765	27061251 121830

VERZENDINGEN VAN DE METAALVERWERKENDE NIJVERHEID  
 VESTIGINGEN WELKE 5 WERKLIEDEN OF MEER TEWERKSTELLEN (VERVOLG)

	EEN- HEDEN	JAAR 1976	EERSTE KWARTAAL 1977	TWEEDE KWARTAAL 1977	DERDE KWARTAAL 1977	VIERDE KWARTAAL 1977	JAAR 1977
<b>WERKTUIGMACHINES EN AANVERWANTE NIJVER- HEDEN</b>							
<b>GEREEDSCHAPPEN VOOR METAALBEWERKING :</b>							
-VERSPANENDE EN SLIJPENDE WERKTUIGEN (MET INBEGRIIP VAN HANDMACHINES)	1000 F TON	2098938 5654	420850 1126	491079 1408	413206 1250	564451 1366	1889586 6276
-NIET VERSPANENDE EN BIJZONDERE WERK- TUIGMACHINES	1000 F TON	2905212 19767	371865 2565	441540 2934	364835 2345	646734 3618	1824974 11462
GEREEDSCHAPSWERKTUIGEN VOOR HET BEWERKEN VAN HOUT EBONIET, KURK, BEEN	1000 F TON	559656 2175	131346 468	166371 654	155708 602	187312 725	640737 2449
GEREEDSCHAPPEN EN TOEBEHOREN VOOR GE- REEDSCHAPSWERKTUIGEN, MET DIAMANT BEZET GEREEDSCHAP	1000 F TON	3522108 14061	965124 2886	1030102 3196	1065310 2836	1073962 3082	4134498 12000
HERSTELLINGEN EN ANDER MAAKWERK	1000 F TON	301904	86995	104972	84947	88608	365522
	1000 F TON	9387818 41657	1976180 7045	2234064 8192	2084006 7033	2561067 8791	8855317 32187
<b>TEXTIELMATERIEEL</b>							
MACHINES EN TOESTELLEN VOOR BEREIDEN, KAARDEN, SPINNEN, TWIJNEN EN OPSPOELEN, ENZ...	1000 F TON	1384967 7097	171769 769	316586 1512	295185 1507	269685 1300	1053225 5088
MACHINES EN TOESTELLEN VOOR HET WEVEN, BREIEN, BORDUREN, MAAIEN, ENZ...	1000 F TON	2534954 17618	809304 6568	844338 5780	389281 2826	660803 5748	2703726 20922
MACHINES VOOR HET BLEKEN, VERVEN, APPRE- TEREN EN AFWERKEN	1000 F TON	195534 501	85986 430	89618 270	77093 365	93000 206	345697 1271
DELEN, ONDERDELEN EN ANDERE TOEBEHOREN VOOR TEXTIELMACHINES	1000 F TON	1796348 12483	561856 4581	590341 4886	368606 3124	456576 4127	1977379 16718
KAARDBESLAG	1000 F TON	229988 1443	71757 457	71589 465	48411 332	74818 500	266575 1754
MACHINES VOOR NIJVERHEIDSWASSERIJEN EN VOOR DROOGKUIS	1000 F TON	534286 4223	157669 1310	157396 1448	102108 748	151912 1241	569085 4747
HERSTELLINGEN EN ANDER MAAKWERK	1000 F TON	162294	45959	66650	31983	41896	186488
	1000 F TON	6838371 43365	1904300 14115	2136518 14361	1312667 8902	1748690 13122	7102175 50500
<b>DIVERSE MECHANIEKCONSTRUCTIES</b>							
TANDWIELKASTEN EN DERGELIJKE VOOR HET REGELLEN VAN DE SNELHEID	1000 F TON	1943288 13583	552152 3120	534637 3354	451311 2415	514085 3000	2052185 11889
ANDER RADERWERK EN TRANSMISSIE-ONDER- DELEN; HUN TOEBEHOREN	1000 F TON	494122 4563	143907 1126	169693 1413	155471 1186	202360 2166	671431 5891
<b>NIJVERHEIDS- EN SPECIAAL KRAANWERK:</b>							
-UIT STAAL	1000 F TON	439916 1108	109935 321	115626 286	97473 287	99246 403	422280 1297
-UIT GIETIJZER	1000 F TON	227275 2797	49574 587	65720 715	36668 483	59478 577	211440 2362
-UIT NON-FERROMETALEN	1000 F TON	127430 959	41898 315	47893 347	29662 224	31273 218	150726 1104

VERZENDINGEN VAN DE METAALVERWERKENDE NIJVERHEID  
 VESTIGINGEN WELKE 5 WERKLIEDEN OF MEER TEWERKSTELLEN (VERVOLG)

	EEN- HEDEN	JAAR 1976	EERSTE KWARTAAL 1977	TWEDE KWARTAAL 1977	DERDE KWARTAAL 1977	VIERDE KWARTAAL 1977	JAAR 1977
KRAANWERK VOOR HET BOUWBEDRIJF	1000 F TON	666042 3872	201586 1099	184870 920	154987 816	166963 823	708406 3658
VERBINDINGSTUKKEN EN DERGELIJKE	1000 F TON	499925 4969	170768 1700	153749 1486	131495 1430	132894 1377	588906 5993
ALGEMENE MECHANIEK EN DECOLTEERWERK	1000 F TON	6020416 33060	1415685 8583	1606740 8948	1276640 8140	1740151 9488	6039216 35159
BRANDBESTRIJDINGSMATERIAAL	1000 F TON	917182 6143	213739 1526	239509 1668	214594 1510	247428 1834	915270 6538
HERSTELLINGEN EN ANDER MAAKWERK	1000 F TON	753388	238780	211329	213953	236803	900865
	1000 F TON	12088984 71054	3138024 18377	3329766 19137	2762254 16491	3430681 19886	12660725 73891
HEF-, TRANSPORT-, WEEG- EN BOUWWERVEN- MATERIEEL							
LIEREN, KAAPSTANDERS, TAKELS, DOMME KRACHTEN, EN VIJZELS	1000 F TON	311740 5700	85361 589	74321 531	60978 398	54141 485	274801 2003
KRANEN ROLLENDE BRUGGEN PORTIEKLOOP- KRANEN EN DERGELIJKE	1000 F TON	816161 7570	376864 2798	213866 1486	151173 1379	208258 1698	950161 7361
BEWEEGBARE KRANEN	1000 F TON	147395 1120	28329 223	26827 212	27502 211	42661 325	125319 971
LIFTEN KOLTRAPPEN EN DERGELIJKE (BOUW- WERVENMATERIAAL NIET INBEGREPEN)	1000 F TON	1981360 14124	536162 4105	451335 3241	516670 3293	612152 4827	2116319 15466
TRANSPORTHAGENS	1000 F TON	3095605 29697	716224 6884	678448 7563	761242 9249	639851 7796	2795765 31492
BALANSEN, WEEGBRUGGEN EN ANDERE WEEG- TOESTELLEN EN -INSTRUMENTEN	1000 F TON	582634 1600	118798 314	126672 330	106937 344	150202 398	502609 1386
MATERIEEL VOOR DE BURGERLIJKE BOUWKUNDE	1000 F TON	10830352 90994	3078770 24886	2785927 23585	2358076 20585	2744340 22540	10967113 91596
HERSTELLINGEN EN ANDER MAAKWERK	1000 F TON	1939994	786003	513264	519743	544799	2363809
	1000 F TON	19705241 150805	5726511 39799	4870660 36948	4502321 35459	4996404 38069	20095896 150275
BIJZONDERE UITRUSTINGEN EN VOLLEDIGE NIJVERHEIDSIINSTALTIES :							
- VOOR MIJNBOW EN AANVERWANTE BEDRIJVEN	1000 F TON	623465 6633	107286 1531	119009 904	89482 543	131283 1801	447060 4779
- VOOR DE VOEDINGSNIJVERHEID	1000 F TON	1716900 15621	364781 3475	543786 4173	434727 3377	524197 4739	1867491 15764
- VOOR DE BROOD- EN BANKET-, VLEESWAREN- FABR. EN SLAGERIJ, DRANKHUIZEN EN GROTE KEUKENS	1000 F TON	1046833 6862	282705 1466	317172 1583	253831 1276	310330 1614	1164038 5939
- VOOR CHEMISCHE NIJVERHEID	1000 F TON	1876420 12878	402209 2524	482352 3146	443656 2445	477835 2864	1806052 10979
- VOOR HET CONDITIONEREN, VERPAKKEN EN DE AUTOMATISCHE DISTRIBUTIE	1000 F TON	1117061 5223	252997 911	359279 795	223999 517	392531 1274	1228806 3497
- VOOR DE FABRICATIE EN DE BEWERKING VAN GLAS EN GLASWERKEN	1000 F TON	460248 1414	138021 346	103133 386	103114 348	140137 408	484405 1488
- VOOR DE PAPIER- EN KARTONINDUSTRIE, DRUKKERIJ EN GRAFISCHE KUNSTNIJVERHEDEN	1000 F TON	797940 2232	189228 367	188172 338	193926 359	234966 854	806292 1918

VERZENDINGEN VAN DE METAALVERWERKENDE NIJVERHEID  
 VESTIGINGEN WELKE 5 WERKLIEDEN OF MEER TEWERKSTELLEN (VERVOLG)

	EEN- HEDEN	JAAR 1976	EERSTE KWARTAAL 1977	TWEEDE KWARTAAL 1977	DERDE KWARTAAL 1977	VIERDE KWARTAAL 1977	JAAR 1977
- VOOR RUBBER- EN PLASTIEKNIJVERHEID	1000 F TON	329015 940	56070 124	73156 190	47835 109	93322 396	270383 819
- VOOR DE STAALNIJVERHEID EN DE GIETERIJEN	1000 F TON	930428 8266	165894 1676	132840 1288	179721 1372	175370 1909	653825 6245
- VOOR DE NIJVERHEID DER NIET METAALHOU- DENDE MINERALEN (1)	1000 F TON	977561 8702	175304 3022	247168 2888	443590 3978	773315 6047	1639377 15935
- VOOR DE NIET NADER BEPAALDE INDUS- TRIEEN (2)	1000 F TON	734832 2087	320725 1481	289179 1324	324827 1463	489540 2442	1424271 6710
HERSTELLINGEN EN ANDER MAAKWERK	1000 F	1013565	263615	305676	253363	292943	1115597
	1000 F TON	11624268 70858	2718835 16923	3160922 17015	2992071 15787	4035769 24348	12907597 74073
TRACTOREN EN MACHINES VOOR DE LANDBOUW							
TRACTOREN, MATERIEEL VOOR BODEMBEWER- KING, ZAAIEN, PLANTEN, BEMESTING EN BESCHERMING VAN CULTUREN	1000 F TON	12647111 140234	3816531 39752	3337911 32391	3337871 33745	3989908 41290	14462221 147178
DOGST- EN DORSMATERIEEL, MATERIEEL VOOR HET SELECTEREN EN CONDITION. NA HET DOGSTEN, EN DIVERSE	1000 F TON	8340929 74363	1851570 17552	1930176 16407	2256368 16687	1717299 15448	7755413 66094
HERSTELLINGEN EN ANDER MAAKWERK	1000 F	140743	43382	43722	49267	54877	191248
	1000 F TON	21128783 214597	5711483 57304	5311809 48798	5643506 50432	5762084 56738	22428882 213272
NIET ELEKTRISCHE MEETTOESTELLEN; LABORA- TORIUM- EN GELIJKAARDIGE TOESTELLEN							
GAS- EN WATERMETERS EN ANDERE MEET- TOESTELLEN	1000 F TON	721061 4273	207322 1237	222727 1325	148343 965	200305 1240	778697 4767
SCHRIJFMACHINES, KANTOORMACH. STATISTIEKMACH. BOEKHOUDMACH., ENZ... ANDERE TOESTELLEN EN DIVERSE	1000 F TON	1295028 1962	292679 416	351670 475	314491 467	419628 707	1378468 2065
HERSTELLINGEN EN ANDER MAAKWERK	1000 F	200981	53158	63265	52577	69740	238740
	1000 F TON	2217070 6235	553159 1653	637662 1800	515411 1432	689673 1947	2395905 6832

(1) STEENBAKKERIJEN, KERAMISCHE NIJVERHEID, STEEN- EN MARMERBEWERKING  
 FABRIKAGE VAN CEMENT, KALK EN PLEISTER  
 (2) INDUSTRIELE BRANDSTOFovens EN HUN BRANDERS INBEGREPEN

VERZENDINGEN VAN DE METAALVERWERKENDE NIJVERHEID  
 VESTIGINGEN WELKE 5 WERKLIEDEN OF MEER TOWERKSTELLEN (VERVOLG)

	EEN- HEDEN	JAAR 1976	EERSTE KWARTAAL 1977	TWEEDE KWARTAAL 1977	DERDE KWARTAAL 1977	VIERDE KWARTAAL 1977	JAAR 1977
<b>WAPENS EN MUNITIE</b>							
JACHTWAPENS, WAPENS VOOR DE SCHIETBAAN, ALARMWAPENS EN DERGELIJKE, INBEGREPEN HET MAAKWERK EN DE HERSTELLINGEN	1000 F TON	9776214 22905	3087908 7238	3103586 6955	1948447 3417	3427292 7568	11567233 25178
	1000 F TON	9776214 22905	3087908 7238	3103586 6955	1948447 3417	3427292 7568	11567233 25178
<b>VLIEGTUIGBOUW</b>							
VLIEGTUIGEN EN ANDERE VLIEGTOESTELLEN MET INBEGRIJ VAN MAAKWERK EN VAN HER- STELLINGEN	1000 F	3997545	1099073	1050042	678038	1024152	3851305
	1000 F TON	3997545	1099073	1050042	678038	1024152	3851305
<b>ELEKTRISCHE UITRUSTINGSGOEDEREN</b>							
ROTEKENDE ELEKTRISCHE MACHINES	1000 F TON	2333629 9325	611483 2210	710689 2584	780363 1462	945610 2578	3048145 8834
INDUSTRIELE TRANSFORMATOREN	1000 F TON	4119163 43575	859601 10468	977939 11963	750844 7990	1250799 11507	3839183 41928
STATISCHE OMZETTERS, CONDENSATOREN VOOR DE NIJVERHEID - ELECTROMAGNETEN	1000 F TON	594483 1399	165172 306	153445 267	127222 346	90987 360	536826 1279
ELEKTRISCHE APPARATUUR VOOR DE NIJVER. - HOOGSPANNINGSAPPARATUUR	1000 F TON	730758 3818	182199 245	218453 286	186710 239	272666 692	860026 1462
- LAAGSPANNINGSAPP. (MET INB. V.D. RELAIS)	1000 F TON	2599636 11625	785309 4406	756981 3751	615519 2386	803108 3444	2960917 13987
HET GEHEEL VAN GEPREFABICEERDE HOOG- EN LAAGSPANNINGEN	1000 F TON	1646846 9831	404448 1940	440866 2209	436170 1727	474349 1878	1755833 7754
BESTURINGSTOESTELLEN, POTENTIOMETERS EN REOSTATEN	1000 F TON	588618 825	132332 231	145764 242	128629 196	125745 318	532470 987
OVENS VOOR DE NIJVERHEID EN DE LABORA- TORIUM	1000 F TON	885105 11151	217759 3035	227182 3205	203181 2736	306231 3086	954353 12062
ELEKTRISCHE LASMACHINES EN SNIJTOESTEL- LEN	1000 F TON	467077 2689	67208 254	97753 261	70900 57	116279 135	352140 707
ELEKTRODEN EN ANDERE TOEVOEGMETALEN	1000 F TON	866568 25314	215029 5761	244398 6797	191980 4887	212194 6133	863601 23578
ISOLATOREN EN ISOLEERSTOFFEN	1000 F TON	413435 1808	116248 453	107213 424	81036 287	100857 410	405354 1574
ELEKTRISCHE DRADEN EN KABELSBUIZEN VOOR BINNENLEIDING	1000 F TON	8831138 133647	2158019 30679	2262368 30037	1871870 26715	2394376 30652	8686633 118083
MATERIEEL VOOR INDUSTRIELE EN OPENBARE VERLICHTING	1000 F TON	1734382 11986	434979 2922	445577 2964	385056 2517	488619 3292	1754231 11695
ANDER ELEKTRISCH UITRUSTINGSMATERIEEL	1000 F TON	803311 3905	239925 1293	225324 1213	174430 912	241586 1338	881265 4756
HERSTELLINGEN EN ANDER MAAKWERK	1000 F	6121113	1186989	1410303	1244738	1557265	5399295
	1000 F TON	32735262 270898	7776700 64203	8424255 66203	7248648 52457	9380671 65823	32830274 248686
<b>TELECOMMUNICATIES, PROFESSIONELE ELEK- TRONIKA, AUTOMATIE</b>							
TELECOMMUNICATIETOESTELLEN EN -INSTAL- LATIES VOOR TELEFONIE EN TELEGRAFIE	1000 F TON	20125716 14866	5477211 3252	5598478 3618	4101348 2486	5364297 3571	20541334 12927
ZEND- EN TRANSMISSIETOESTELLEN EN -INSTALLATIES VOOR TELECOMMUNICATIES	1000 F TON	1727131 619	389364 292	285744 246	325668 92	323902 109	1324678 739

**VERZENDINGEN VAN DE METAALVERWERKENDE NIJVERHEID  
 VESTIGINGEN WELKE 5 WERKLIEDEN OF MEER TENERKSTELLEN (VERVOLG)**

	EEN- HEDEN	JAAR 1976	EERSTE KWARTAAL 1977	TWEEDE KWARTAAL 1977	DERDE KWARTAAL 1977	VIERDE KWARTAAL 1977	JAAR 1977
ELEKTRISCHE TOESTELLEN VOOR AUDITIEVE EN VISUELE SIGNALISATIE	1000 F TON	1023048 954	258963 366	239478 215	279656 282	235579 107	1013676 970
INFORMATIEVERWERKING EN NIJVERHEIDS- CONTROLE	1000 F TON	3105250 687	709484 177	705153 116	717409 128	831380 107	2963426 528
ELEKTRONISCHE HEELKUNDIGE TOESTELLEN EN ANDERE MEDISCHE STRALINGSAPPARATUUR	1000 F TON	2362418 965	507050 204	699260 253	683849 350	923670 321	2813829 1128
ACTIEVE EN PASSIEVE BESTANDDELEN	1000 F TON	6325361 122	1681803 21	1760622 23	1430273 19	1930026 23	6802724 86
PROFESSIONELE ELEKTRONICA	1000 F TON	2202511 594	480748 113	518717 89	477508 88	653415 244	2130388 534
HERSTELLINGEN EN ANDER MAAKWERK	1000 F	2358104	701398	651143	598894	1002062	2953497
	1000 F TON	39229539 18807	10206021 4425	10458595 4560	8614605 3445	11264331 4482	40543552 16912
ELEKTRONISCHE VERBRUIKSGOEDEREN - ELEK- TRONICA VOOR HET GROTE PUBLIEK							
KLEIN INSTALLATIEMATERIEEL	1000 F TON	1848458 21618	572748 6652	537454 6028	426471 5016	524413 6303	2061086 23999
HUISHOUDELIJKE TOESTELLEN MET INGEBOUWDE MOTOR	1000 F TON	449527 1891	107798 459	105503 413	87470 359	127704 498	428475 1729
HUISHOUDELIJKE WASHACHINES	1000 F TON STUK	522993 3340 182558	131736 838 44617	116946 744 43731	105349 649 35184	135398 852 47717	489429 3083 17249
ELEKTROTERMISCHE TOESTELLEN VOOR HUIS- HOUDELIJK GEBRUIK	1000 F TON	1259008 8646	264658 1733	275680 1815	272446 1795	416211 2645	1228995 7988
TELEVISIE -ONTVANGSTTOESTELLEN, (DRAAG- BARE, HUISHOUDELIJKE "WIT EN ZWART" EN "KLEUREN")	1000 F TON STUK	9951951 26026 557747	2743282 6938 156872	2637050 6154 140863	2297503 5477 125247	2995223 7174 164947	10673058 25743 587929
ALLERHÂNDE RADIO-ONTVANGSTTOESTELLEN, ELEKTROFONEN, OPNAMEMATERIEEL, PICK- UPS EN PLATENDRAAIERS (1)	1000 F TON STUK	10776995 61928 1725789	3022475 16643 488924	2791689 18277 453411	2078599 13280 401347	2638914 16862 550232	10531677 65062 1893914
LUCHTERS EN ONDERDELEN	1000 F TON	1351556 8903	261431 1712	302271 1823	394363 2255	432795 2529	1390860 8319
ANDERE ARTIKELEN VOOR BINNENVERLICHTING	1000 F TON	2973763 6297	863965 1458	863678 1449	729230 1370	830852 1763	3287725 6040
BATTERIJEN EN ACCUMULATOREN	1000 F TON	3255218 51246	919915 13496	945918 14078	741317 10544	955656 13206	3562806 51324
ANDERE N.A.B. MATERIEEL	1000 F TON	1105382 990	302601 269	198030 67	107480 26	153571 30	761682 392
HERSTELLINGEN EN ANDER MAAKWERK	1000 F	720628	192502	200777	169314	205135	767728
	1000 F TON	34215479 190885	9383111 50198	8974996 50848	7409542 40771	9415872 51862	35183521 193679
ALGEMEEN TOTAAL	1000 F TON	523098474 6222270	136908888 1640047	141468231 1657859	113262465 1344107	145593643 1617280	537233227 6260419

(1) DE ELEKTROFONEN, OPNAMEMATERIEEL, PICK-UPS EN PLATENDRAAIERS ZIJN IN DE STUKS NIET INBEGREPEN

## NETTO-PRODUKTIE VAN ELEKTRICITEIT (IN MILJOEN KWH) (1)

	PER KATEGORIE VAN DE PRODUCENTEN			NAAR DE AARD VAN DE BRANDSTOFFEN					TOTAAL			TOTAAL DOOR DE NETTEN OVERGEGOMEN ENERGIE EN VERLIEZEN
	MET HET DOG OP OPENBARE BEDELING		INDUSTRIELE ZELFVOORTBRENGERS	THERMISCHE CENTRALES			HYDRAULISCHE CENTRALES	KERNCENTRALES	PRODUKTIE	INVOER	UITVOER	
	OPENBARE ONDERNEMING	PRIV. ONDERNEMING		VASTE BRANDSTOFFEN	VLOEIBARE BRANDSTOFFEN	GAS						
1972	59	2048	865	447	1525	921.0	48	.7	2972	130.0	174.7	2927
1973	74	2312	874	424	1696	1084.0	51	5.7	3260	137.5	200.4	3197
1974	92	2378	927	595	1563	1170.0	57	11.4	3397	213.1	240.2	3370
1975	76	2432	741	522	1246	914.2	35	534.0	3248	351.3	422.3	3176
1976	75	2873	805	644	1341	946.3	28	793.0	3752	270.0	550.2	3472
1977	91	3321	319	770	1180	799.7	37	943.0	3731	633.6	548.9	3616
1976												
JUNI	53	2694	778	702	1068	857.5	30	867.0	3525	241.3	557.8	3208
JULI	36	2634	689	572	965	834.7	22	966.0	3359	191.1	742.9	2808
AUG.	52	2592	753	541	1077	957.9	23	798.0	3398	175.0	476.4	3096
SEPT.	79	3041	848	628	1156	1074.9	25	1083.0	3969	144.1	679.6	3433
OKT.	82	2785	854	640	1474	1083.9	26	496.0	3721	301.5	344.2	3679
NOV.	106	2876	868	753	1757	1001.0	24	314.0	3650	436.2	447.1	3839
DEC.	133	3037	822	864	2052	875.4	43	157.0	3992	466.9	371.6	4087
1977												
JAN.	129	3534	351	941	1728	1001.9	44	296.0	4013	434.9	406.9	4041
FEB.	108	3158	309	781	1456	963.0	49	325.0	3575	470.2	393.7	3651
M.	110	3651	342	845	1576	841.4	43	796.0	4103	458.2	628.7	3933
APR.	89	3403	316	721	1359	711.0	41	974.0	3808	449.8	641.1	3616
MEI	79	3307	298	587	1199	675.1	37	1185.0	3684	394.2	621.7	3457
JUNI	75	3120	306	722	871	731.2	35	1140.0	3501	501.9	546.7	3456
JULI	42	2656	274	688	514	559.0	33	1177.0	2972	433.4	506.9	2898
AUG.	67	2836	293	701	793	575.0	32	1095.0	3195	377.6	326.6	3246
SEPT.	77	3227	301	716	995	709.0	25	1160.0	3606	435.4	569.8	3471
OKT.	89	3499	331	830	1003	911.3	21	1154.0	3919	374.5	614.4	3679
NOV.	106	3639	363	846	1350	972.7	48	891.0	4108	413.6	625.7	3896
DEC.	117	3826	347	855	1320	945.5	41	1122.0	4290	459.2	704.6	4045
1978												
*JAN.	128	3815	325	950	1406	1034.1	48	873.0	4268	525.5	605.3	4188
FEB.	121	3408	298	910	1734	804.6	51	351.0	3826	578.4	516.1	3888
M.	125	3821	332	1017	1700	825.4	56	6781.0	4278	385.3	597.8	4066
APR.	128	3547	277	912	1109	831.8	43	1053.8	3951	352.8	681.4	3622

## WATERDISTRIBUTIE

	OPGEVANGEN WATERVOLUME (1.000 M3)	WATERVOLUME DOOR DERDEN AFGESTAAN (1.000 M3)	TOTAAL (1.000 M3)	WATERVOLUME AAN ANDERE MAATSCHAPPIJEN AFGESTAAN EN VERLIES (1.000 M3)	VOLUME BESCHIKBAAR VOOR DE DISTRIBUTIE (1.000 M3)
1972	39041	8072	47113	11398	35714
1973	41731	8747	50478	12512	37966
1974	43073	8985	52058	13511	38546
1975	44041	9051	53092	13788	39304
1976	46556	10017	56573	14387	42186
1976					
JUNI	50745	10758	61502	15413	46089
JULI	46838	10694	57532	14773	42759
AUG.	49282	10688	59970	15233	44738
SEPT.	45507	9778	55285	13920	41364
OKT.	46193	9984	56178	14168	42010
NOV.	45494	9348	54842	13894	40948
DEC.	44129	10552	54681	14997	39685
1977					
JAN.	48154	10561	58715	14508	44207
FEB.	43072	9086	52158	12528	39630
M.	46994	9947	56941	13789	43151
APR.	45506	9518	55024	13170	41855
MEI	47547	9837	57384	13930	43454
JUNI	46622	9731	56353	13625	42928
JULI	45134	9952	55086	13823	41263
AUG.	46855	10582	57437	14209	43228
SEPT.	46327	10371	56698	13959	42739
OKT.	47262	10573	57835	14178	43656
NOV.	45005	9906	54910	13007	41903
DEC.	44954	11688	56642	16418	40224
1978					
*JAN.	47392	11042	58434	14310	44124
FEB.	44518	9978	54497	12930	41567
M.	48058	10413	58470	14142	44328

(1) BRON : ADMINISTRATIE VOOR ENERGIE, BEDRIJFSFEDERATIE DER VOORTBRENGERS EN VERDELERS VAN ELEKTRICITEIT IN BELGIË

## III. TEWERKSTELLING

A. PERSONEEL GETELD IN DE INRICHTINGEN WELKE AAN EEN MAANDELIJKE STATISTIEK VAN DE INDUSTRIELE  
BEDRIJFVIGHEID ONDERWORPEN ZIJN (1)

	EEN- HEDEN (1)	MAAND- GEMIDDELDE 1976	OKTOBER 1977	NOVEMBER 1977	DECEMBER 1977	MAAND- GEMIDDELDE 1977	JANUARI 1978
<b>BODEMINDUSTRIE</b>							
STEENKOOLEMJNEN : AANWEZIG (2)	BED. WERKM. 100 U.	958 18328 3792	870 17584 3498	843 17489 3502	844 16792 3420	885 17446 3469	834 17155 3599
STEENKOOLEMJNEN : INGESCHEVEN(3)							
-A) BELGEN	BED. WERKM. 100 U.	12723	12086	12132	12162		11912
-B) VREEMDELINGEN	BED. WERKM. 100 U.	11969	10576	10564	10513		10495
GROEVEN	BED. WERKM. 100 U.	761 3450 4639	708 3235 4590	728 3315 4543	834 3182 4207	748 3296 4457	721 3230 4448
KALK, KALKSTEEN EN KALKDERIVATEN	BED. WERKM. 100 U.	833 3515 4831	825 3288 4671	806 3286 4542	801 3308 4109	827 3355 4626	803 3187 4474
<b>VOEDINGSNIJVERHEID</b>							
JAM	BED. WERKM. 100 U.	206 710 1034	167 638 990	169 680 959	172 597 828	177 632 884	168 583 915
MARGARINE	BED. WERKM. 100 U.	984 818 1127	956 862 1218	954 864 1192	960 837 1146	961 849 1152	875 712 112459
PLANTAARDIGE EN DIERLIJKE OLIEN	BED. WERKM. 100 U.	456 936 1439	461 867 1250	464 918 1307	461 815 1264	447 856 1266	522 822 1297
SAMENGESTELDE VOEDERS VOOR DIEREN	BED. WERKM. 100 U.	1758 3814 5804	1689 3626 5336	1676 3598 5318	1668 3547 5418	1663 3647 5406	1710 3421 5607
ANDERE VOEDINGSINDUSTRIEEN (4)	BED. WERKM. 100 U.	5229 19834 27144	5611 19821 28319	5597 19822 27243	5594 19451 24291	5609 19137 26015	5574 19029 25909
TABAKSNIJVERHEID	BED. WERKM. 100 U.	1501 6076 7713	1511 5894 7700	1489 5888 7716	1491 5874 7160	1479 5867 7279	1481 5880 8346
<b>TEXTIELNIJVERHEID</b>							
<b>1. SPINNERIJEN:</b>							
- KATOEN: FIJNSPINNERIJ (5)	BED. WERKM. 100 U.	530 5659 2614	479 4822 1671	471 4783 1757	468 4833 2313	494 5054 2603730	487 4570 1748388
- KAARDSPINNERIJ (5)	BED. WERKM. 100 U.	21 270 24	18 178 24	6 186 26	4 172 27	17 195 25054	
- COCCONS (5)	BED. WERKM. 100 U.	87 4	125 4	76 3	80 3	91 3682	89 2318

(1) DE EENHEDEN HEBBEN BETREKKING RESPECTIEVELIJK OP HET AANTAL BEDIENDEN EN WERKLIJDEN DAT VOORKOMT OP DE BETAALSTATEN WAAKIN DE 15DE DER MAAND BEGREPEN IS EN OP HET AANTAL UREN WERKLIJEDEN(X100)

(2) HET BETREFT HET GEMIDDELD AANTAL AANWEZIGE WERKLIJEDEN PER GEWERKTE DAG EN HET AANTAL VERWEZENLIJKEPOSTEN

(3) WERKLIJEDEN INGESCHEVEN OP HET EINDE VAN HET JAAR OF VAN DE MAAND

(4) MET UITSLUITING, IN HET BIJZONDER, VAN HET SLACHTEN VAN VEE, VAN DE ZUIVELFABRIEKEN, BOTERFABRIEKEN EN KAASFABRIEKEN, VAN DE MAALDERIJEN, VAN DE BAKKERIJEN EN BANKETBAKKERIJEN EN VAN DE SUIKERFABRIEKEN. HET PERSONEEL VAN DEZE AKTIVITEITEN IS OPGENOMEN IN TABEL B HIERNA

(5) VOOR DEZE BEDRIJFSTAKKEN BETREFT HET SPINDEL-UREN (IN HONDERDUIZEND) VOOR DE FIJN- EN HAARSPINNERIJEN, HEBBEN DE CIJFERS VAN AUGUSTUS EVENEENS BETREKKING OP JULI

## III. TEWERKSTELLING

A. PERSONEEL GETELD IN DE INRICHTINGEN WELKE AAN EEN MAANDELIJKSE STATISTIEK VAN DE INDUSTRIELE  
BEDRIJVIGHEID ONDERWURPEN ZIJN (1) (VERVOLG)

	EEN- HEDEN (1)	MAAND- GEMIDDELDE 1976	OKTOBER 1977	NOVEMBER 1977	DECEMBER 1977	MAAND- GEMIDDELDE 1977	JANUARI 1978
<b>1. SPINNERIJEN:</b>							
- KAARDWOL	BED.	297	281	282	280	284	280
	WERKM.	2376	2268	2287	2310	2294	2271
	100 U.	3167	2987	3055	3164	3005	3236
- KAMWOL	BED.	969	886	883	871		836
	WERKM.	6452	5769	5718	5677		5490
	100 U.	8046	6971	7101	6889		6734
- VLAS EN HENNEP (2)	BED.	77	78	77	75	77	74
	WERKM.	1160	952	962	949	1018	940
	100 U.	61	41	43308	42486	45510	45378
- JUTE	BED.	93	91	91	88	90	87
	WERKM.	1632	1314	1311	1291	1401	1272
	100 U.	2199	1400	1525	1644	1682	1693
- HARDE VEZELS (SPINNERIJ EN TOUWSLAGE- RIJ)	BED.	73	61	61	61	64	58
	WERKM.	656	500	475	465	520	434
	100 U.	799	562	550	575	651	620
2. WEVERIJ	BED.	4728	4535	4632	4490		36
	WERKM.	26470	24253	24006	24052		223
	100 U.	34493	30520	30391	31561		310
3. BREIGOEDNIJVERHEID	BED.	1385	1168	1184	1181	1241	1181
	WERKM.	11543	10107	10060	10060	10372	10074
	100 U.	13992	12995	12703	11093	12271	12341
<b>4. ANDERE NIJVERHEIDSTAKKEN:</b>							
- WASSEN EN VERKOLEN VAN WOL	BED.	67	65	65	63	65	62
	WERKM.	550	498	498	486	544	483
	100 U.	664	545	530	530	604	560
- KAMMEN VAN DE WOL	BED.	136	131	131	129	134	132
	WERKM.	995	864	865	852	904	841
	100 U.	1257	86	869	917	1011	1000
- NAAIGARENFABRIEK (4)	BED.	211	178	176	176	184	169
	WERKM.	525	527	520	504	533	459
	100 U.	609	573	659	679	650	455
- WATTEN	BED.	108	110	111	110	109	114
	WERKM.	476	473	464	463	473	452
	100 U.	658	652	651	604	632	598
- VILT	BED.	115	106	108	109		
	WERKM.	607	523	480	492		
	100 U.	742	589	620	522		
- BANDWEVERIJ	BED.	217	210	210	208	211	205
	WERKM.	1300	1135	1136	1132	1198	1133
	100 U.	1698	149	1508	1434	1503	1467
<b>SCHOENEN, KLEDING EN CONFECTIE</b>							
SCHOENEN	BED.	328	270	269	260	274	256
	WERKM.	3186	2616	2581	2531	2726	2527
	100 U.	3730	2961	2808	2857	3067	3249
PANTOFFELS	BED.	40	29	28	28	31	26
	WERKM.	468	395	422	416	418	376
	100 U.	590	509	485	430	516	468
HANDSCHOENEN, MAROKIJN EN LEDERWAREN N.E.G	BED.	246	252	249	252		238
	WERKM.	1680	1452	1430	1420		1411
	100 U.	2227	1882	1756	1729		1871
KLEDING EN CONFECTIENIJVERHEID (3)	BED.	5957	5157	5145	5101		
	WERKM.	47833	41334	40745	40271		
	100 U.	57636	51626	47439	42540		

(1) ZIE NOTA (1) OP VORIGE BLADZIJDE

(2) ZIE NOTA (5) OP VORIGE BLADZIJDE

(3) PERSONEEL TEWERKGESTELD IN DE INRICHTINGEN WELKE 5 WERKLIEDEN OF MEER TEWERKSTELLEN. ZIE EVENEENS TABEL B

(4) DE CIJFERS VAN AUGUSTUS HEBBEN EVENEENS BETREKKING OP JULI

## III. TEWERKSTELLING

A. PERSONEEL GETELD IN DE INRICHTINGEN WELKE AAN EEN MAANDELIJKSE STATISTIEK VAN DE INDUSTRIELE  
BEDRIJVGHEID ONDERWORPEN ZIJN (1) (VERVOLG)

	EEN- HEDEN (1)	MAAND- GEMIDDELDE 1976	OKTOBER 1977	NOVEMBER 1977	DECEMBER 1977	MAAND- GEMIDDELDE 1977	JANUARI 1978
HOUT, PAPIER							
	BED.	467	452	445	445	456	457
HOUTZAGERIJ, ENZ...	WERKM.	2860	2786	2744	2689	2767	2711
	100 U.	3722	3928	3852	3231	3653	3531
	BED.	4549	4618	4595	4641		4577
HOUT EN AANVERWANTE BEDRIJFSTAKKEN (2)	WERKM.	33024	31534	31076	30726		30913
	100 U.	46162	44387	44422	41658		44679
	BED.	2327	2378	2358	2400		2378
MEUBELEN	WERKM.	17003	16349	16002	16085		16159
	100 U.	24064	23232	23215	22211		23679
	BED.	719	749	747	746		707
ZETELS	WERKM.	6031	5503	5420	5125		5201
	100 U.	8154	2773	7532	6659		7357
	BED.	442	471	469	471		481
SCHRIJNWERKERIJ	WERKM.	3135	3381	3414	3329		3481
	100 U.	4339	4941	4845	4524		4776
	BED.	219	231	228	235		232
VAATWERK	WERKM.	1706	1575	1576	1545		1521
	100 U.	2220	2191	2041	2011		1976
	BED.	144	162	166	169		163
KISTEN- EN TONNENNIJVERHEID	WERKM.	987	921	893	904		890
	100 U.	1396	1242	1238	1198		1200
	BED.	501	437	437	434		430
GEPLAKT HOUT, BLOKPLATEN OF LAMELLEN- PLATEN, GEPERSTE PANELEN	WERKM.	2932	2647	2608	2611		2582
	100 U.	4256	3783	3874	3487		3995
	BED.	197	190	190	186		186
ANDERE ACTIVITEITEN	WERKM.	1230	1158	1163	1127		1142
	100 U.	1734	1726	1677	1568		1697
	BED.	1627	1705	1705	1709	1733	1717
PAPIER (PRODUKTIE)	WERKM.	6492	6028	6057	6068	7016	6039
	100 U.	9195	7897	8713	7141	8515	9041
	BED.	3377	3018	3050	2976	3083	3010
PAPIER (VERWERKING)	WERKM.	10669	9943	9909	9681	10080	9697
	100 U.	14564	13860	13606	12983	13644	14116
	BED.	226	222	217	215	222	199
LEERLODIERTJEN	WERKM.	1427	1296	1265	1250	1329	1211
	100 U.	1971	1758	1707	1566	1720	1580
	BED.	1898	1898	1909	1890	1908	1917
RUBBER	WERKM.	5460	5276	5264	5232	5315	5024
	100 U.	7430	7548	6961	7318	7259	6567
SCHEIKUNDIGE NIJVERHEID							
	BED.	2648	2617	2626	2600	2628	2607
ZEEP	WERKM.	2652	2858	2640	2729	2876	2711
	100 U.	3594	4233	4012	3917	4080	3895
	BED.	18052	16636	16691	16590		16517
ANDERE SCHEIKUNDIGE INDUSTRIEEN (3)	WERKM.	28488	27978	27627	27636		27530
	100 U.	36165	40573	38686	36997		39780
NIJVERHEID DER PETROLEUM- EN STEENKOOLO- DERIVATEN							
	BED.	1217	1252	1249	1237	1246	1244
PETROLEUMRAFFINADERIJEN	WERKM.	1637	1667	1666	1660	1652	1691
	100 U.	2133	2442	2382	2270	2325	2191
	BED.	5	5	4	4		4
STEENKOOLOBRIKETTEN	WERKM.	52	36	35	34		31
	100 U.	84	58	51	60		54
	BED.	400	380	380	380	382	375
COKESFABRIEKEN	WERKM.	2980	2751	2725	2712	2845	2695
	100 U.	4243	4024	3956	3937	4033	4168

(1) ZIE NOTA (1) OP VORIGE BLADZIJDE

(2) ZIE NOTA (3) OP VORIGE BLADZIJDE

(3) ZIE NOTA (3) OP VORIGE BLADZIJDE; STIKSTOFNIJVERHEID INBEGREPEN

## III. TEWERKSTELLING

A. PERSONEEL GETELD IN DE INRICHTINGEN WELKE AAN EEN MAANDELIJKSE STATISTIEK VAN DE INDUSTRIELE  
BEDRIJVIGHEID ONDERWORPEN ZIJN (1) (VERVOLG)

	EEN- HEDEN (1)	MAAND- GEMIDDELDE 1976	OKTOBER 1977	NOVEMBER 1977	DECEMBER 1977	MAAND- GEMIDDELDE 1977	JANUARI 1978
METAALNIJVERHEID							
IJZERNIJVERHEID	BED.	9711	8936	8901	8838	9200	8713
UITGEZONDERD DE FABRIEKEN WELKE ENKEL GIETSTAAL VERVAARDIGEN	WERKM. 100 U.	44883 61480	39447 51803	38870 53585	38143 50625	41808 54254	37724 55504
IJZERNIJVERHEID	BED.	468	434	431	431	450	426
FABRIEKEN WELKE ENKEL GIETSTAAL VERVAAR- DIGEN	WERKM. 100 U.	2110 2679	1895 2220	1885 2178	1873 2142	1982 2265	1851 2126
NON-FERROMETALEN EN HUN LEGERINGEN	BED.	4229	3957	3934	3906	3973	3894
	WERKM. 100 U.	14402 19587	13088 17805	12961 17307	12917 16516	13336 17869	12829 17966
NON-FERRO METAALGIETERIJEN	BED.		204	202	200	184	109
	WERKM. 100 U.		848 1103	861 1093	875 1114	810 1009	887 1163
METAALVERWERKENDE NIJVERHEID (2)	BED.	75710	74681	75219	74697		
	WERKM. 100 U.	245428 325731	233798 320180	233782 316998	231870 306776		
VORMSTAALGIETERIJEN	BED.	791	810	814	807		
	WERKM. 100 U.	3230 4328	2936 3752	2980 3794	2951 3627		
IJZERGIETERIJEN	BED.	744	630	625	656		
	WERKM. 100 U.	4377 5648	3796 4866	3739 4595	3691 4349		
DRAAD- EN METAALTREKKERIJ, KOUDWALSERIJ ENZ...	BED.	2538	2467	2464	2466		
	WERKM. 100 U.	13126 16551	12262 15303	12223 15662	12193 14325		
SMEEDWERK, WARM PERS- EN DIEPTREKWERK, ENZ...	BED.	1080	1066	1065	1046		
	WERKM. 100 U.	4537 5962	4408 5833	4257 5757	4152 5242		
PLAATBEWERKING EN DIVERSE METAAL VER- WERKINGEN	BED.	2356	2269	2289	2307		
	WERKM. 100 U.	12629 17122	12033 16655	12075 16628	11992 15796		
METAALTOEBEHOREN VOOR HET BOUWBEDRIJF	BED.	4495	4360	4338	4281		
	WERKM. 100 U.	17077 22994	16436 23077	16491 22933	16321 21784		
BRUGGEN, VAKWERK, PLAATWERK EN STOOM- KETELS	BED.	3207	3376	3141	3345		
	WERKM. 100 U.	11581 15647	11226 16172	10466 14159	10871 14713		
SCHEEPSBOUW	BED.	2297	2310	2296	2278		
	WERKM. 100 U.	9307 12034	8547 11026	8113 10446	8347 10354		
SPOOR- EN TRAMWEGMATERIEEL	BED.	700	760	735	718		
	WERKM. 100 U.	2174 3128	2236 3197	2211 3222	2128 3110		
MOTORVOERTUIGEN, RIJWIELEN EN AANVER- WANTE NIJVERHEDEN	BED.	8132	8284	8306	8340		
	WERKM. 100 U.	48036 66644	49145 70679	49367 70025	49312 66796		
DRIJFKRACHTMACHINES, PNEUMATISCHE MACH- INES	BED.	4004	3853	4104	3818		
	WERKM. 100 U.	7929 10701	7703 10978	8264 11112	7455 10056		
WERKTUIGMACHINES EN AANVERWANTE NIJVER- HEDEN	BED.	2317	2093	2036	2056		
	WERKM. 100 U.	6204 7950	5387 7472	5187 7204	5318 6945		
TEXTIELMACHINES EN TOEBEHOREN	BED.	1270	1242	1232	1213		
	WERKM. 100 U.	4390 5787	4189 4514	4195 5043	4178 4600		

(1) ZIE NOTA (1) OP VORIGE BLADZIJDE

(2) PERSONEEL TEWERKGESTELD IN DE INRICHTINGEN WELKE 5 WERKLIEDEN OF MEER TEWERKSTELLEN.  
ZIE EVENEENS NOTA (2) BLZ. 42

## III. TEWERKSTELLING

A. PERSONEEL GETELD IN DE INRICHTINGEN WELKE AAN EEN MAANDELIJKSE STATISTIEK VAN DE INDUSTRIELE  
BEDRIJVIGHEID ONDERWORPEN ZIJN (1) (VERVOLG)

	EEN- HEDEN (1)	MAAND- GEMIDDELTE 1976	OKTOBER 1977	NOVEMBER 1977	DECEMBER 1977	MAAND- GEMIDDELTE 1977	JANUARI 1978
METAALNIJVERHEID							
DIVERSE MECHANIEFKONSTRUCTIES	BED. WERKM. 100 U.	2599 8196 10688	2633 7862 11095	2680 7883 10975	2605 7683 10629		
HEF-, TRANSPORT- EN WEEGTUESTELLEN	BED. WERKM. 100 U.	3431 8296 11316	3356 8220 11228	3660 8661 11143	3301 7967 11057		
TOESTELLEN EN INSTALLATIES VOOR DIVERSE NIJVERHEDEN	BED. WERKM. 100 U.	5339 14385 19543	4990 14013 19653	5019 13908 19124	5058 13972 19318		
ELECTROTECHNIEK	BED. WERKM. 100 U.	26345 56927 73444	25933 51488 68694	26146 51856 69408	26089 51404 69328		
MEET-, LABORATORIUMTOESTELLEN, ENZ...	BED. WERKM. 100 U.	685 1597 2069	650 1470 2067	650 1476 1913	672 1532 2065		
WAPENS EN MUNITIE	BED. WERKM. 100 U.	1912 8204 10076	1997 7519 9888	2008 7475 9989	2024 7467 9147		
VLIEGTUIGMACHINES	BED. WERKM. 100 U.	1468 3145 4161	1602 2922 4030	1611 2935 3868	1617 2936 3536		
NIJVERHEID DER NIET METAALHOUDENDE MINE- RALEN							
KLEI	BED. WERKM. 100 U.	436 4308 6186	429 4335 6437	446 4228 6195	444 4133 5971		441 4057 6266
GLAS	BED. WERKM. 100 U.	4417 16136 21797	1280 15516 21084	4262 15405 20904	4282 15186 19638	4317 15715 21085	4051 14099 19889
CEMENT	BED. WERKM. 100 U.	929 2488 3414	933 2547 3554	931 2531 3460	931 2526 3361	938 2512 3459	933 2501 3580
KERAMIEK	BED. WERKM. 100 U.	964 4904 6409	916 4534 6058	916 4531 5991	908 4491 5790	933 4676 6055	907 4475 6156
PLASTIEKVERWERKENDE NIJVERHEID (2)	BED. WERKM. 100 U.	3808 14016 19432	4040 14068 19196	4185 14388 19153	3867 13780 19998		3958 13756 18820
BOUWBEDRIJF (3)							
-OPENBARE WERKEN:							
- RUMBOW	BED. WERKM. 100 U.	49676 71033	48833 78867	47322 62433	44090 49781		
- VOLTOODINGSWERK	BED. WERKM. 100 U.	4328 6774	4590 7680	4657 7517	4637 7034		
-PRIVATE WERKEN:							
- RUMBOW	BED. WERKM. 100 U.	48143 69157	46811 75013	46524 64283	45350 56506		
- VOLTOODINGSWERK	BED. WERKM. 100 U.	18533 28149	19355 31167	19085 29790	18486 26826		
-TOTAAL:	BED. WERKM. 100 U.	16565 120680 175113	17291 119589 192748	16875 117588 164024	16967 112563 140148		
ELEKTRICITEIT (3)	BED. WERKM. 100 U.	11944 6043 8363	15851 2202 3205	15952 2197 3011	15677 2199 3596		
GASBEDELING (5)	BED. WERKM. 100 U.	3851 1384 1	5181	5175	5167		
WATERDISTRIBUTIE	BED. WERKM. 100 U.	2693 4749 7203	2783 4735 7219	2790 4730 7008	2797 4695 7097		2806 4694 7236

(1) ZIE NOTA (1) OP VORIGE BLADZIJDE

(2) PERSONEEL TEWERKGESTELD IN DE INRICHTINGEN WELKE 5 ARBEIDERS OF MEER TEWERKSTELLEN

(3) VOOR DE WERKEN VAN BURGERLIJKE BOUWKUNDE, WEGENBOUW EN GEBOUWEN (RUMBOW) GAAT HET OVER DE ONDER-  
NEMINGEN WELKE 20 OF MEER WERKLIEDEN TEWERKSTELLEN. VOOR DE VOLTOODINGSWERKEN BETREFT HET ONDER-  
NEMINGEN DIE 10 OF MEER WERKLIEDEN TEWERKSTELLEN

(4) HET PERSONEEL VAN DE INDUSTRIELE ZELFVOORTBENGINING NIET INBEGREPEN

(5) PERSONEEL TEWERKGESTELD IN DE GASCENTRALES EN FABRIEKEN INBEGREPEN

## 8. PERSONEEL GETELD IN DE INRICHTINGEN WELKE 10 WERKLIEDEN OF MEER TEWERSTELLEN (1)

	EEN- HEDEN (1)	MAAND- GEMIDDELDE 1976	OKTOBER 1977	NOVEMBER 1977	DECEMBER 1977	JANUARI 1978
BE- EN VERWERKENDE NIJVERHEID						
1. VOEDINGSNIJVERHEID (2)	BED.	5555	5667	5676	5724	5565
	WERKM.	18174	18495	18449	18117	17259
	100 U.	26463	27431	27809	27019	24811
2. BEREIDING VAN DRANKEN	BED.	4906	4746	4719	4744	4786
	WERKM.	13243	12513	12481	13647	12211
	100 U.	19472	17413	17240	17379	17374
3. FABRICAGE VAN KUNST-EN SYNTH. DRADEN EN VEZELS, BEREID. VAN TEXTIELST. (MET UITZ. VAN WOL), EN DIVERSEN	BED.	2140	1254	1245	1237	1177
	WERKM.	10759	7027	7140	7053	7050
	100 U.	14252	9055	9293	9417	9032
4. CONFECTIE (FABRICAGE VAN ZAKKEN, VAN MATRASSEN, HERST, ENZ.)	BED.	273	266	263	264	268
	WERKM.	984	893	901	901	904
	100 U.	1310	1142	1199	1071	1228
5. BEREIDING VAN HOUT	BED.	41	37	38	38	38
	WERKM.	225	289	269	275	282
	100 U.	288	445	415	477	451
6. DRUK- EN BOEKBINDERSBEDRIJF, FOTOGRAFIE EN AANVERWANTE BEDRIJVEN	BED.	7485	7044	7054	7091	6991
	WERKM.	17982	16943	16923	17257	16894
	100 U.	25658	25436	25097	25079	25591
7. HUIDEN- EN LEDERINDUSTRIE (MET UITZONDERING VAN DE LOOIFRIJFN) BEREIDEN VAN PELTERIJEN, MAKEN VAN BONTWERK	BED.	136	119	119	120	118
	WERKM.	805	676	681	682	652
	100 U.	1048	896	922	883	898
8. SCHEIKUNDIGE NIJVERHEID (3)	BED.	7429	7264	7294	7309	7340
	WERKM.	6750	6905	6942	6973	6952
	100 U.	9263	9644	9340	9553	9937
9. BEDRIJVEN DER NIET METAALHOUDENDE MINERALEN (5)	BED.	2683	2470	2534	2535	2661
	WERKM.	13465	12319	12766	12623	13145
	100 U.	18411	17691	17338	17058	17639
10. UURWERKEN- EN JUWELENNIJVERHEID, FABRICAGE VAN WETENSCHAPPELIJKE INSTRUMENTEN ENZ.	BED.	223	215	216	214	212
	WERKM.	532	525	530	534	532
	100 U.	747	769	759	849	767
11. DIAMANTNIJVERHEID	BED.	319	320	318	325	567
	WERKM.	6763	7548	7517	7570	7962
	100 U.	8453	10622	9497	9796	9895
12. DIVERSE BE- EN VERWERKENDE INDUSTRIE- EN WAARONDER DE SLOPING (6) EN DE SORTERING VAN RECUPERATIESTOFFEN	BED.	2590	2654	2582	2651	2668
	WERKM.	9306	8609	8322	8441	8333
	100 U.	12401	11705	13012	10864	12375

(1) ZIE NOTA (1) OP VORIGE BLADZIJDE

DEZE TABEL BETREFT ENKEL DE NIJVERHEIDSTAKKEN WAARVOOR GEEN MAANDELIJKSE STATISTIEK VAN DE BEDRIJFVIGHEID BIJSTAAT. TENGEVOLGE ENER WIJZIGING VAN HET AANTAL AANGEVERS, ZIJN DE UITKOMSTEN VAN DE VERSCHILLENDE JAREN ONDERLING NIET VERGELIJKBAAR.

(2) DEZE CIJFERS HEBBEN HOOFDZAKELIJK BETREKKING OP HET SLACHTEN VAN VEE, DE ZUIVELFABRIEKEN, BOTERFABRIEKEN EN KAASFABRIEKEN, DE MAALDERIJEN, DE BAKKERIJEN EN HANKELBAKKERIJEN EN DE SUIKERFABRIEKEN

(3) DE CIJFERS HEBBEN VOORAL BETREKKING OP DE NIJVERHEID DER FARMACEUTISCHE PRODUCTEN

**JAARLIJKSE  
PRODUKTIESTATISTIEKEN**



## GRAVERIJEN, GROEVEN, AANVERWANTE INDUSTRIEEN EN EXPLOTATIE VAN TERRILS

JAAR 1975

## INDELING VAN DE VESTIGINGEN PER BELANGRIJKHEIDSKLASSE VOLGENS HET AANTAL OP 30 SEPTEMBER TEWERKGESTELDE PERSONEN

Omschrijving	0 tot 4	5 tot 9	10 tot 19	20 tot 49	50 tot 99	100 tot 199	200 of meer	Totaal
Aantal vestigingen	379	72	74	66	19	13	11	634
Aantal werklieden	356	387	863	1 678	1 199	1 655	2 767	8 905
Aantal bedienden	34	49	166	395	235	339	778	1 996

Aantal personen die niet onderworpen zijn aan de sociale zekerheid op 30 september 1975 (eigenaars en familiale helpers) : 186

## AANTAL BEDIENDEN EN WERKLIEDEN TEWERKGESTELD IN DE VESTIGINGEN OP 31 MAART, 30 JUNI, 30 SEPTEMBER EN 31 DECEMBER 1975

Personeel onderworpen aan de sociale zekerheid voor bedienden (incl. de vestigingshoofden verbonden door een arbeidsovereenkomst en de leerlingen-bedienden)				Personeel onderworpen aan de sociale zekerheid voor werklieden (incl. leerjongens-werklieden)			
Datum	Mannen	Vrouwen	Totaal	Datum	Mannen	Vrouwen	Totaal
31. 3.1975	1 631	390	2 021	31. 3.1975	8 827	177	9 004
30. 6.1975	1 623	386	2 009	30. 6.1975	8 802	161	8 963
30. 9.1975	1 613	383	1 996	30. 9.1975	8 740	165	8 905
31.12.1975	1 609	374	1 983	31.12.1975	8 468	160	8 628

Totaal aantal arbeidsuren werkelijk door het geheel van het werkliedenpersoneel gepresteerd - Ondergrond : 92 649 -  
Bovengronds : 14 682 550

## INDELING PER PROVINCIE VAN HET OP 30 SEPTEMBER TEWERKGESTELDE PERSONEEL

Provincies	Aantal vestigingen	Bedienden			Werklieden		
		Mannen	Vrouwen	Totaal	Mannen	Vrouwen	Totaal
Antwerpen	20	179	58	237	433	17	450
Brabant	73	109	26	135	518	9	527
Henegouwen	109	491	79	570	3 116	25	3 141
Luik	144	322	87	409	1 593	40	1 633
Limburg	68	63	22	85	455	11	466
Luxemburg	53	34	18	52	382	10	392
Namen	107	393	79	472	1 956	51	2 007
Oost- en West-Vlaanderen	60	22	14	36	287	2	289
<i>HET RIJK</i>	<i>634</i>	<i>1 613</i>	<i>383</i>	<i>1 996</i>	<i>8 740</i>	<i>165</i>	<i>8 905</i>

## PERSONEELSGITGAVEN

Omschrijving	Waarde (in 1 000 F)
Brutowedden uitbetaald aan het personeel dat onderworpen is aan de sociale zekerheid voor bedienden	1 024 079
Brutolonen uitbetaald aan het personeel dat onderworpen is aan de sociale zekerheid voor werklieden	2 394 332
Werkgeversbijdragen aan de sociale zekerheid voor :	
- het personeel onderworpen aan de sociale zekerheid voor bedienden	189 648
- het personeel onderworpen aan de sociale zekerheid voor werklieden	889 580
Verzekeringspremies tegen arbeidsongevallen	172 410
Andere personeelsuitgaven	329 681
<i>Totaal</i>	<i>4 899 730</i>

## VERBRUIKTE STOFFEN EN PRODUCTEN

Omschrijving	Eenheid	Hoeveelheid	Waarde (in 1 000 F) exclusief aftrekbare B.T.W.
<b>A. Brandstoffen en elektrische energie</b>			
Steenkolen	t	8 514	19 537
Steenkoolagglomeraten	t	291	886
Cokes	t	68 329	234 980
Benzine	hl	22 336	27 601
Stookoliën	hl	1 258 922	461 156
Steenkoolgas, aardgas	1000 m3	359 208	552 528
Elektrische energie aangekocht of ontvangen door cessie	1000 kWh	372 166	598 783
Andere	-	-	13 991
<i>Totaal</i>	-	-	<i>1 909 462</i>
<b>B. Grondstoffen</b>			
Marmer	-	-	151 707
Pleistersteen	t	161 660	45 138
Hardsteen	m3	2 097	10 731
Kalksteen	t	1 475 870	129 179
Bitumen, teer en andere bindmiddelen	t	209 244	506 649
Slak	t	228 024	15 398
Breuksteen, puin, afval (zandsteen, porfier, marmer, hardsteen)	-	-	33 931
Diverse grindsoorten	t	637 167	48 382
Zand	t	623 845	66 513
Cement	t	57 648	58 298
Pleister	t	132 526	116 754
Kalk	t	28 613	20 986
Metalen	t	123	2 681
Andere grondstoffen	-	-	115 608
<i>Totaal</i>	-	-	<i>1 321 955</i>
<b>C. Andere stoffen</b>			
Springstoffen :			
- zwart poeder	t	207	9 778
- brisante springstoffen	t	2 616	94 065
- andere	-	-	36 413
Detonatoren	stuks	677 444	3 102
Elektrische ontstekers	stuks	18 827	183
Wieken en slagsnoer	m	4 056 107	25 184
Zaagbladen	stuks	13 305	2 050
Van diamant voorziene draaischijven en bladen	stuks	2 227	33 123
Spiraal- en zaagdraad	-	-	1 477
Hout en houtvezels	-	-	701
Andere stoffen	-	-	284 650
Water	-	-	2 241
Verpakkingsmiddelen, recipiënten, enz.	-	-	73 566
Smeermiddelen	-	-	59 849
Stoffen gebruikt voor onderhoud en herstelling	-	-	689 202
Kleine handwerktuigen, voertuigbanden en andere niet elders genoemde benodigheden	-	-	116 928
<i>Totaal</i>	-	-	<i>1 432 512</i>
<i>Algemeen totaal</i>	-	-	<i>4 663 929</i>

Totale inkoopwaarde (exclusief aftrekbare B.T.W.) van de goederen gekocht in 1975 om in dezelfde vorm voortverkocht of afge-  
staan te worden (in 1 000 F) : 432 918.

## BELASTINGEN, TAKSEN EN DIVERSE UITGAVEN

Omschrijving	Waarde (in 1 000 F)
Bedrag (exclusief aftrekbare B.T.W.) gefactureerd door derden voor onderhoud en herstelling van gebouwen, machines en vervoermiddelen	819 480
Bedrag (exclusief aftrekbare B.T.W.) gefactureerd door derden voor het maakwerk verricht voor rekening van de vestigingen	345 017
Bedrag van de B.T.W. die op de door de getelde vestigingen geleverde goederen en diensten ontvangen werd	1 737 546
Bedrag van de aftrekbare B.T.W. op de aankopen en van de werkelijk in 1975 ontvangen teruggave van met het zegel gelijkgestelde belastingen die de voorraden op 31 december 1970 bezwaarden	1 134 523
Bedrag van de op de uitvoervergunningen aangebrachte zegels, van de verkeersbelasting op de motorrijtuigen, van de gemeente- en provinciebelastingen	70 782
Bedrag van de onroerende voorheffing (provinciale en gemeentelijke opcentiemen inbegrepen)	45 847
Kosten (exclusief aftrekbare B.T.W.) betaald voor het vervoer uitgevoerd door derden en aangerekend buiten de aankoopfacturen om	329 393
Premies voor verzekering tegen brand, diefstal van autovoertuigen en tegen schade voortvloeiend uit auto-ongevallen	47 862
Bedrag van de huur betaald voor gebouwen die voor beroepsdoeleinden gebruikt worden en van de huur betaald voor uitrustingsgoederen (exclusief aftrekbare B.T.W.)	263 356
Bankkosten met uitsluiting van de intresten op ontleende kapitalen (exclusief aftrekbare B.T.W.)	17 191
Diverse lasten (exclusief aftrekbare B.T.W.) (1)	640 134

## PRODUKTIE EN LEVERINGEN

Omschrijving	Eenheid	Opgedolven producten of producten vervaardigd voor eigen rekening en maakwerk voor derden Hoeveelheid	Geleverde producten in België en aan het buitenland	
			Hoeveelheid	Waarde (in 1 000 F) (exclusief B.T.W.)
Porfier	t	5 111 353	5 733 122	653 365
Hardsteen :				
niet-bewerkte steen	m3	9 762	6 044	36 297
gezaagd	m3	33 669	32 184	401 736
bewerkt	m3	12 169	11 941	231 719
bijprodukten	m3	556 701	515 214	170 950
Marmer :				
vierkante blokken	m3	2 106	1 530	25 000
ruwe platen (allemaal op 20 mm berekend)	m2	61 320	46 355	31 125
bewerkte en gepolijste platen	m2	216 383	215 178	285 362
breuksteen en steenslag	t	10 559	10 980	8 214
Zandsteen :				
ruwe breuksteen	t	161 451	149 149	41 637
steenslag	t	2 656 422	2 664 122	246 514
straatsteen, mozaïek	t	467	426	1 434
diverse gehouwen produkten	t	48 158	46 951	89 700
Zand :				
voor de ijzernijverheid	t	978 210	976 596	214 752
voor glasfabrieken	t	1 563 556	1 560 970	150 681
voor het bouwbedrijf	t	17 843 718	16 862 217	676 395
diverse	t	4 012 806	3 884 880	341 820
Vuursteen (gestampt, straatsteen en blokken)	t	5 764	3 004	26 296
Kwarts en fijnkorrelige zandsteen	t	194 995	213 708	42 303
Klei :				
kaolien	t	13 757	13 847	5 034
andere	t	544 804	428 596	33 871
Lei :				
voor dakwerk, gevels, bewerkte leisteen, rustieke tegels en breuksteen	t	7 784	7 580	46 727

(1) Deze post omvat geen afschrijvingen, intresten of belastingen.

## PRODUKTIE EN LEVERINGEN (vervolg)

Omschrijving	Eenheid	Opgedolven produkten of produkten ver- vaardigd voor eigen rekening en maakwerk voor derden Hoeveelheid	Geleverde produkten in België en aan het buitenland	
			Hoeveelheid	Waarde (in 1 000 F) (exclusief B.T.W.)
<b>Baggerspeciën :</b>				
rolgrind, rolsteen en gebroken grind	t	6 366 562	6 421 118	519 297
zand	t	1 106 298	1 065 614	77 503
Produkten uit grindgroeven	t	2 825 599	2 829 197	159 822
<b>Kalksteen :</b>				
onbewerkt en vloeispaat	t	688 857	668 857	67 120
breuksteen en steenslag	t	23 373 286	20 697 758	1 924 312
vermorzelde kalksteen	t	1 279 586	944 731	185 139
diverse gehouwen steen	t	2 365	2 419	14 505
afval	t	314 398	217 908	9 401
<b>Kalk :</b>				
ongebliste kalk	t	2 453 197	2 277 950	1 985 975
kalkhydraat	t	82 702	82 882	86 138
askalk	t	18 870	18 034	13 741
Natuurlijke calciumcarbonaat (krijt, mergel, puintuf)	t	7 886 659	776 010	186 595
<b>Dolomiet :</b>				
ruwe	t	2 454 829	2 351 046	348 646
witgegloeide	t	228 469	220 683	391 293
magnesië-kalk	t	32 332	31 950	28 370
Pleisterkalk om te stukadoren en te boetseren	t	206 160	147 448	254 376
Hoogovensslak	t	1 469 495	1 487 911	125 218
Tarmacadam en beteerde produkten	t	2 469 468	2 280 112	1 276 978
<b>Recuperatie uit terrils :</b>				
brandbare schilfersteen	t	1 349 685	1 369 110	459 742
rode schilfersteen	t	1 186 569	1 101 056	86 513
Stortklaar beton	m3	91 792	62 396	57 640
Diverse en afval	-	-	-	1 490 827
<i>Totaal</i>	-	-	-	<i>13 510 083</i>

Omschrijving	Waarde (in 1 000 F)
<b>Totale waarde van de leveringen :</b>	
in België (exclusief B.T.W.)	9 566 665
aan het buitenland	3 943 418
Totale waarde van de constructies en de zware uitrusting gemaakt voor eigen gebruik van de vestigingen, met hun eigen werkkrachten en buiten hun gewone activiteit (exclusief B.T.W.)	
	64 308
Bedrag ontvangen door de getelde vestigingen voor industriële en niet-industriële diensten (exclusief B.T.W.)	
	344 382
Van verzekeringsmaatschappijen ontvangen vergoedingen voor schade geleden ten gevolge van brand, diefstal van autovoertuigen en auto-ongevallen	
	6 514
Waarde van de produkten afgestaan aan andere afdelingen van de vestigingen en aan andere vestigingen van de ondernemingen	
	797 536
Totale waarde van de verkoop van goederen die de vestigingen verlaten hebben zonder er een bewerking ondergaan te hebben (exclusief B.T.W.)	
	416 691
Andere inkomsten	5 250

## WAARDE DER VOORRADEN EN DER PRODUKTEN IN BEWERKING

Omschrijving	Waarde (in 1 000 F) (1)	
	op 1.1.1975	op 31.12.1975
A. Voorraden :		
Brandstoffen, grondstoffen en andere in bewerking te stellen produkten (exclusief aftrekbare B.T.W.)	637 794	677 490
Afgewerkte produkten	706 648	708 412
Goederen bestemd om voortverkocht te worden in dezelfde vorm als die waarin ze aangekocht werden (exclusief aftrekbare B.T.W.)	48 667	46 161
B. Produkten in bewerking en bouwwerken in uitvoering :		
Produkten in bewerking	44 052	46 380
Bouwwerken in uitvoering	4 277	7 988

## INVESTERINGEN

## VESTIGINGEN DIE 20 OF MEER PERSONEN TEWERKSTELLEN

(in 1 000 F)

I. Vermeerdering (exclusief aftrekbare B.T.W.)							II. Vermindering (exclusief B.T.W.)		
Nieuwe en gebruikte machines, uitrusting en voertuigen		Constructie van gebouwen en andere bouwwerken	Aankoop van bestaande gebouwen en van bebouwde en onbebouwde terreinen		Totaal	Sociale investeringen	Algemeen totaal	Verkoop van terreinen en cessie van gebruikte vaste kapitaalgoederen	
Totaal	waarvan transportmiddelen voor het vervoer van en naar het bedrijf		Totaal	waarvan onbebouwde terreinen				Totaal	waarvan onbebouwde terreinen
944 566	64 658	125 278	72 512	53 037	1 142 356	3 946	1 146 302	129 290	15 534

III. Afschrijvingen voor het geheel van het geïnvesteerde kapitaal		IV. Financiering van de investeringen	
Afschrijvingen op materieel en gereedschap	855 527	Financiering met eigen middelen van de ondernemingen	826 618
Afschrijvingen op gebouwen en andere bouwwerken	194 934	Financiering met andere middelen dan die van de ondernemingen	319 684

(1) Na aftrek van het volledige bedrag van de teruggave van de met het zegel gelijkgestelde belastingen die de voorraden bezwaarden, ongeacht wanneer de werkelijke terugbetaling hiervan geschiedt.

CONFITUUR- EN STROOPFABRIEKEN, FABRIEKEN VAN  
FRUITCONSERVEN EN AANVERWANTE INDUSTRIEEN

VESTIGINGEN DIE 5 OF MEER WERKLIEDEN TEWERKSTELLEN

JAAR 1975

INDELING VAN DE VESTIGINGEN PER BELANGRIJKHEIDSKLASSE VOLGENS HET AANTAL OP 30 SEPTEMBER TEWERKGESTELDE PERSONEN

Omschrijving	5 tot 19	20 tot 49	50 of meer	Totaal
Aantal vestigingen	5	11	3	19
Aantal werklieden	38	273	414	725
Aantal bedienden	9	63	160	232

Aantal personen die niet onderworpen zijn aan de sociale zekerheid op 30 september 1975 (eigenaars en familiale helpers) : 14

AANTAL BEDIENDEN EN WERKLIEDEN TEWERKGESTELD IN DE VESTIGINGEN OP 31 MAART, 30 JUNI, 30 SEPTEMBER EN 31 DECEMBER 1975

Personeel onderworpen aan de sociale zekerheid voor bedienden (incl. de vestigingshoofden verbonden door een arbeidsovereenkomst en de leerlingen-bedienden)				Personeel onderworpen aan de sociale zekerheid voor werklieden (incl. leerjongens-werklieden)			
Datum	Mannen	Vrouwen	Totaal	Datum	Mannen	Vrouwen	Totaal
31. 3.1975	154	82	236	31. 3.1975	327	389	716
30. 6.1975	149	85	234	30. 6.1975	334	473	807
30. 9.1975	149	83	232	30. 9.1975	296	429	725
31.12.1975	146	82	228	31.12.1975	300	477	777

Aantal arbeidsuren door de werklieden en de leerjongens-werklieden daadwerkelijk in 1975 gepresteerd : 1 345 863

INDELING PER PROVINCIE VAN HET OP 30 SEPTEMBER TEWERKGESTELDE PERSONEEL

Provincies	Aantal vestigingen	Bedienden			Werklieden		
		Mannen	Vrouwen	Totaal	Mannen	Vrouwen	Totaal
Antwerpen	3	14	9	23	26	57	83
Luik	7	28	11	39	80	55	135
Limburg	3	17	9	26	74	60	134
Andere provincies	6	90	54	144	116	257	373
<i>Het Rijk</i>	<i>19</i>	<i>149</i>	<i>83</i>	<i>232</i>	<i>296</i>	<i>429</i>	<i>725</i>

PERSONEELUITGAVEN

Omschrijving	Waarde (in 1 000 F)
Brutowedden uitbetaald aan het personeel dat onderworpen is aan de sociale zekerheid voor bedienden	105 474
Brutolonen uitbetaald aan het personeel dat onderworpen is aan de sociale zekerheid voor werklieden	163 840
Werkgeversbijdragen aan de sociale zekerheid voor:	
a) het personeel onderworpen aan de sociale zekerheid voor bedienden	22 185
b) het personeel onderworpen aan de sociale zekerheid voor werklieden	60 948
Verzekeringspremies tegen arbeidsongevallen	7 575
Andere personeelsuitgaven	37 584
<i>Totaal</i>	<i>397 606</i>

## VERBRUIKTE STOFFEN EN PRODUCTEN

Omschrijving	Eenheid	Hoeveelheid	Waarde (in 1 000 F) exclusief aftrekbare B.T.W.
<b>A. Brandstoffen en elektrische energie</b>			
Benzine	hl	2 918	3 514
Stookoliën	hl	52 114	15 759
Elektrische energie aangekocht of ontvangen door cessie	1 000 kWh	3 659	8 492
Andere	-	-	2 695
<i>Totaal</i>	-	-	<i>30 460</i>
<b>B. Grondstoffen</b>			
Suikerbieten	t	3 264	4 652
Vers fruit	t	42 705	393 340
Gedroogd fruit	t	513	12 385
Diepgevroren vruchten	t	1 900	45 355
Andere vruchten	-	-	2 970
Pulpen in SO <sub>2</sub>	t	4 287	74 135
Witte suiker	t	15 434	230 537
Andere suikerspeciën	t	3 666	40 565
Citroenzuur	t	82	3 933
Pectine	-	-	24 568
Andere grondstoffen	-	-	12 989
<i>Totaal</i>	-	-	<i>845 429</i>
<b>C. Andere stoffen</b>			
Water	hl	927 953	1 161
Verpakkingsmiddelen, recipiënten, enz.	-	-	309 552
Smeermiddelen	kg	8 198	237
Stoffen gebruikt voor onderhoud en herstelling	-	-	3 084
Kleine handwerktuigen, voertuigbanden en andere niet elders genoemde benodigdheden	-	-	6 261
<i>Totaal</i>	-	-	<i>320 295</i>
<i>Algemeen totaal</i>	-	-	<i>1 196 184</i>

Totale inkoopwaarde (exclusief aftrekbare B.T.W.) van de goederen gekocht om in dezelfde vorm voortverkocht of afgestaan te worden (in 1 000 F) : 110 303

## BELASTINGEN, TAKSEN EN DIVERSE UITGAVEN

Omschrijving	Waarde (in 1 000 F)
Bedrag (exclusief aftrekbare B.T.W.) gefactureerd door derden voor onderhoud en herstelling van gebouwen, machines en vervoermiddelen en voor maakwerk verricht voor rekening van de vestigingen	27 768
Bedrag van de B.T.W. die op de door de getelde vestigingen geleverde goederen en diensten ontvangen werd	100 121
Bedrag van de aftrekbare B.T.W. op de aankopen en van de werkelijk in 1975 ontvangen terug-gave van met het zegel gelijkgestelde belastingen die de voorraden op 31 december 1970 be-zwaarden	142 962
Bedrag van de op de uitvoervergunningen aangebrachte zegels, van de verkeersbelasting op de motorrijtuigen, van de gemeente- en provinciebelastingen	1 425
Bedrag van de onroerende voorheffing (provinciale en gemeentelijke opcentiemen inbegrepen)	3 042
Premies voor verzekering tegen brand, diefstal van autovoertuigen en tegen schade voortvloei- end uit auto-ongevallen	5 625
Bankkosten met uitsluiting van de intresten op ontleende kapitalen (exclusief aftrekbare B.T.W.)	3 522
Diverse lasten (exclusief aftrekbare B.T.W.) (1)	185 783

(1) Deze post omvat geen afschrijvingen, intresten en belastingen.

PRODUKTIE, LEVERINGEN EN VOORRADEN

Produkten	Eenheid	Produkten vervaardigd of afgewerkt in de vestigingen voor eigen rekening en voor derden tegen maakloon Hoeveelheid	Leveringen in België en aan het buitenland		Hoeveelheid in voorraad op 31 december
			Hoeveelheid	Waarde (in 1 000 F) exclusief B.T.W.	
Fruitconserven in eigen nat en in suikerstroop	t	12 311	15 379	454 743	4 556
Jam, marmelade en gelei	t	20 280	20 332	764 606	3 450
Gedroogd pruimenmoes, appelmoes en soortgelijke produkten	t	21 664	23 787	557 988	8 794
Stroopgelei en smeerstroop	t	4 242	4 192	150 451	106
Diverse	-	-	-	23 933	-
Afval	-	-	-	1 876	-
<i>Totaal</i>	-	-	-	1 953 597	-

Totale waarde van de leveringen (exclusief B.T.W.) (in 1 000 F) : in België : 1 354 779  
aan het buitenland : 598 818

Totale waarde (exclusief B.T.W.) van de verkoop van goederen die de vestigingen verlaten hebben zonder er een bewerking ondergaan te hebben (in 1 000 F) : 118 862

Andere inkomsten (exclusief B.T.W.) (in 1 000 F) : 894

WAARDE VAN DE VOORRADEN EN VAN DE PRODUKTEN IN BEWERKING

Omschrijving	Waarde (in 1 000 F) (1)	
	op 1 januari	op 31 december
<b>Vorraden :</b>		
Brandstoffen, grondstoffen en andere in bewerking te stellen produkten (exclusief aftrekbare B.T.W.)	353 939	163 442
Afgewerkte produkten	568 934	403 032
Goederen bestemd om voortverkocht te worden in dezelfde vorm als die waarin ze aangekocht werden (exclusief aftrekbare B.T.W.)	36 368	29 626
Produkten in bewerking	11 004	21 511

(1) Na aftrek van het volledige bedrag van de teruggave van de met het zegel gelijkgestelde belastingen die de voorraden bezwaarden, ongeacht wanneer de werkelijke terugbetaling hiervan geschiedt.

## INVESTERINGEN

## VESTIGINGEN DIE 20 OF MEER PERSONEN TEWERKSTELLEN

(in 1 000 F)

I. Vermeerdering (exclusief aftrekbare B.T.W.)			II. Vermindering (excl. B.T.W.)	
Nieuwe en gebruikte machines, uitrusting en voertuigen		Bouwwerken en aankoop van bestaande gebouwen en van bebouwde en onbebouwde terreinen	Algemeen totaal	Verkoop van terreinen en cessie van gebruikte vaste kapitaal-goederen
Totaal	waarvan transportmiddelen voor het vervoer van en naar het bedrijf			
24 983	1 868	3 377	28 360	14 335
III. Afschrijvingen voor het geheel van het geïnvesteerde kapitaal			IV. Financiering van de investeringen	
Afschrijvingen op materieel en gereedschap	28 974	Financiering met eigen middelen van de ondernemingen	24 323	
Afschrijvingen op gebouwen en andere bouwwerken	6 665	Financiering met andere middelen dan die van de ondernemingen	4 037	

(1) Sociale investeringen inbegrepen.

## GROENTECONSERVEN

## VESTIGINGEN DIE 5 OF MEER WERKLIEDEN TEWERKSTELLEN

JAAR 1975

## INDELING VAN DE VESTIGINGEN PER BELANGRIJKHEIDSKLASSE VOLGENS HET AANTAL OP 30 SEPTEMBER TEWERKGESTELDE PERSONEN

Omschrijving	5 tot 19	20 tot 49	50 tot 199	200 of meer	Totaal
Aantal vestigingen	4	5	5	8	22
Aantal werklieden	49	178	608	2 137	2 972
Aantal bedienden	4	17	89	539	649

Aantal personen die niet onderworpen zijn aan de sociale zekerheid op 30 september 1975 (eigenaars en familiale helpers) : 16

## AANTAL BEDIENDEN EN WERKLIEDEN TEWERKGESTELD IN DE VESTIGINGEN OP 31 MAART, 30 JUNI, 30 SEPTEMBER EN 31 DECEMBER 1975

Personeel onderworpen aan de sociale zekerheid voor bedienden (incl. de vestigingshoofden verbonden door een arbeidsovereenkomst en de leerlingen-bedienden)				Personeel onderworpen aan de sociale zekerheid voor werklieden (incl. leerjongens-werklieden)			
Datum	Mannen	Vrouwen	Totaal	Datum	Mannen	Vrouwen	Totaal
31. 3.1975	473	176	649	31. 3.1975	1 314	1 161	2 475
30. 6.1975	475	183	658	30. 6.1975	1 437	1 176	2 613
30. 9.1975	468	181	649	30. 9.1975	1 447	1 525	2 972
31.12.1975	452	173	625	31.12.1975	1 277	1 266	2 543

Aantal arbeidsuren door de werklieden en de leerjongens-werklieden daadwerkelijk in 1975 gepresteerd : 4 297 418

## INDELING PER PROCINCIE VAN HET OP 30 SEPTEMBER TEWERKGESTELDE PERSONEEL

Provincies	Aantal vestigingen	Bedienden			Werklieden		
		Mannen	Vrouwen	Totaal	Mannen	Vrouwen	Totaal
Antwerpen	10	197	89	286	585	791	1 376
Brabant	3	173	56	229	284	236	520
West-Vlaanderen	6	50	26	76	346	324	670
Andere provincies	3	48	10	58	232	174	406
<i>Het Rijk</i>	<i>22</i>	<i>468</i>	<i>181</i>	<i>649</i>	<i>1 447</i>	<i>1 525</i>	<i>2 972</i>

## PERSONEELSUITGAVEN

Omschrijving	Waarde (in 1 000 F)
Brutowedden uitbetaald aan het personeel dat onderworpen is aan de sociale zekerheid voor bedienden	301 467
Burtolonen uitbetaald aan het personeel dat onderworpen is aan de sociale zekerheid voor werklieden	574 611
Werkgeversbijdragen aan de sociale zekerheid voor :	
a) het personeel onderworpen aan de sociale zekerheid voor bedienden	62 446
b) het personeel onderworpen aan de sociale zekerheid voor werklieden	229 014
Verzekeringspremies tegen arbeidsongevallen	26 815
Andere personeelsuitgaven	60 207
<i>Totaal</i>	<i>1 254 560</i>

## VERBRUIKTE STOFFEN EN PRODUCTEN

Omschrijving	Eenheid	Hoeveelheid	Waarde (in 1.000 F) exclusief aftrekbare B.T.W.
<b>A. Brandstoffen en elektrische energie</b>			
Benzine	hl	2 616	3 268
Stookoliën	hl	237 142	68 600
Vloeibaar petroleumgas	t	166	1 211
Elektrische energie aangekocht of ontvangen door cessie	1 000 kWh	32 178	58 574
Steenkoolgas, aardgas	1 000 m <sup>3</sup>	191	535
Andere	-	-	159
<i>Totaal</i>	-	-	132 347
<b>B. Grondstoffen</b>			
Erwten	t	64 030	501 307
Wortelen	t	63 374	187 902
Spinazie	t	10 210	15 754
Selderij	t	12 552	36 433
Bonen	t	53 723	289 647
Andere groenten	t	56 790	454 719
Zout	t	3 486	6 914
Specerijen	t	113	5 248
Witte suiker en andere suikerspeciën	t	2 530	35 005
Scheikundige producten	-	-	20 180
Andere producten van de voedingsmiddelenindustrieën	-	-	58 111
<i>Totaal</i>	-	-	1 611 220
<b>C. Andere stoffen</b>			
Water	hl	4 588 048	4 490
Verpakkingsmiddelen, recipiënten, enz.	-	-	1 071 810
Smeermiddelen	t	39	1 035
Stoffen gebruikt voor onderhoud en herstelling	-	-	16 132
Kleine handwerktuigen, voertuigbanden en andere niet elders genoemde benodigdheden	-	-	4 311
<i>Totaal</i>	-	-	1 097 778
<i>Algemeen totaal</i>	-	-	2 841 345

Totale inkoopwaarde (exclusief aftrekbare B.T.W.) van de goederen gekocht in 1975 om in dezelfde vorm voortverkocht of afgestaan te worden (in 1 000 F) : 1 054 273

## BELASTINGEN, TAKSEN EN DIVERSE UITGAVEN

Omschrijving	Waarde (in 1.000 F)
Bedrag (exclusief aftrekbare B.T.W.) gefactureerd door derden voor onderhoud en herstelling van gebouwen, machines en vervoermiddelen	105 053
Bedrag (exclusief aftrekbare B.T.W.) gefactureerd door derden voor het maakwerk verricht voor rekening van de vestigingen	13 100
Bedrag van de B.T.W. die op de door de getelde vestigingen geleverde goederen en diensten ontvangen werd	214 914
Bedrag van de aftrekbare B.T.W. op de aankopen en van de werkelijk in 1975 ontvangen teruggave van met het zegel gelijkgestelde belastingen die de voorraden op 31 december 1970 bezwaarden	444 623
Bedrag van de op de uitvoervergunningen aangebrachte zegels, van de verkeersbelasting op de motorrijtuigen, van de gemeente- en provinciebelastingen	4 394
Bedrag van de onroerende voorheffing (provinciale en gemeentelijke opcentiemen inbegrepen)	9 487
Kosten (exclusief aftrekbare B.T.W.) betaald voor het vervoer uitgevoerd door derden en aangerekend buiten de aankoopfacturen om	118 294
Premies voor verzekering tegen brand, diefstal van autovoertuigen en tegen schade voortvloeiend uit auto-ongevallen	14 085
Bedrag van de huur betaald voor gebouwen die voor beroepsdoeleinden gebruikt worden en van de huur betaald voor uitrustingsgoederen (exclusief aftrekbare B.T.W.)	47 409
Bankkosten met uitsluiting van de intresten op ontleende kapitalen (exclusief aftrekbare B.T.W.)	7 610
Diverse lasten (exclusief aftrekbare B.T.W.) (1)	202 431

(1) Deze post omvat geen afschrijvingen, intresten of belastingen.

## PRODUKTIE EN LEVERINGEN

Afgewerkte produkten	Eenheid	Voor eigen rekening in de vestigingen ver- vaardigde of afgewerk- te produkten Hoeveelheid	Produkten geleverd in België en aan het buitenland	
			Hoeveelheid	Waarde (in 1 000 F) exclusief B.T.W.
Groenteconserven (nettogewicht) :				
- Erwtten	t	54 625	47 089	1 214 183
- Wortelen	t	22 287	23 013	397 392
- Erwtten en wortelen	t	37 073	38 106	778 128
- Spinazie	t	2 191	2 494	42 269
- Selderij	t	4 125	3 528	99 873
- Bonen	t	46 860	42 223	664 892
- Macedoines	t	3 556	3 602	67 768
- Schorseneren	t	5 585	4 747	101 303
- Kolen	t	2 262	3 125	69 045
- Andere groenten	t	18 456	18 937	493 065
- Diepgevroren groenten	t	34 379	34 153	872 897
- Andere bereidingen en afval	-	-	-	185 113
<i>Totaal</i>	-	-	-	<i>4 985 928</i>

Waarde van de leveringen (in 1 000 F) : in België (exclusief B.T.W.) : 2 312 044  
aan het buitenland : 2 673 884

Andere inkomsten (in 1 000 F) (exclusief B.T.W.) : 28 774

Totale waarde van de verkoop van goederen die de vestigingen verlaten hebben zonder er een bewerking ondergaan te hebben (in 1 000 F) (exclusief B.T.W.) : 1 019 523

## WAARDE VAN DE VOORRADEN EN DER PRODUKTEN IN BEWERKING

Omschrijving	Waarde (in 1 000 F) (1)	
	op 1.1.1975	op 31.12.1975
Brandstoffen, grondstoffen en andere in bewerking te stellen produkten (exclusief aftrekbare B.T.W.)	385 446	303 658
Afgewerkte produkten	1 901 315	2 190 550
Goederen bestemd om voortverkocht te worden in dezelfde vorm als die waarin ze aangekocht werden (exclusief aftrekbare B.T.W.) en produkten in bewerking	189 174	177 419

(1) Na aftrek van het volledige bedrag van de teruggave van de met het zegel gelijkgestelde belastingen die de voorraden bezwaarden, ongeacht wanneer de werkelijke terugbelating hiervan geschiedt.

## INVESTERINGEN

## VESTIGINGEN DIE 20 OF MEER PERSONEN TEWERKSTELLEN

(in 1 000 F)

I. Vermeerdering (exclusief aftrekbare B.T.W.)							II. Vermindering (exclusief B.T.W.)	III. Afschrijvingen voor het geheel van het geïnvesteerde kapitaal		IV. Financiering van de investeringen	
Nieuwe en gebruikte machines, uitrusting en voertuigen		Constructie van gebouwen en andere bouwwerken	Aankoop van bestaande gebouwen en van bebouwde en onbebouwde terreinen	Totaal	Sociale investeringen	Algemeen totaal	Verkoop van terreinen en cessie van gebruikte vaste kapitaal-goederen	Afschrijvingen op materieel en gereedschap	Afschrijvingen op gebouwen en andere bouwwerken	Financiering met eigen middelen van de ondernemingen	Financiering met andere middelen dan die van de ondernemingen
Totaal	waarvan transportmiddelen voor het vervoer van en naar het bedrijf										
150 594	18 605	28 397	652	179 643	176	179 819	10 145	148 596	29 486	108 671	71 148

## KOEKJES-, BESCHUIT- EN PEPERKOEKNIJVERHEID

## VESTIGINGEN DIE 5 OF MEER WERKLIEDEN TEWERKSTELLEN

JAAR 1975

## INDELING VAN DE VESTIGINGEN PER BELANGRIJKHEIDSKLASSE VOLGENS HET AANTAL OP 30 SEPTEMBER TEWERKGESTELDE PERSONEN

Omschrijving	5 tot 9	10 tot 19	20 tot 49	50 tot 99	100 tot 199	200 of meer	Totaal
Aantal vestigingen	12	10	28	5	4	4	63
Aantal werklieden	79	117	698	285	543	2 645	4 367
Aantal bedienden	2	25	93	48	113	598	879

Aantal personen die niet onderworpen zijn aan de sociale zekerheid op 30 september 1975 (eigenaars en familiale helpers) : 59

## AANTAL BEDIENDEN EN WERKLIEDEN TEWERKGESTELD IN DE VESTIGINGEN OP 31 MAART, 30 JUNI, 30 SEPTEMBER EN 31 DECEMBER 1975

Personeel onderworpen aan de sociale zekerheid voor bedienden (incl. de vestigingshoofden verbonden door een arbeidsover- eenkomst en de leerlingen-bedienden)				Personeel onderworpen aan de sociale zekerheid voor werk- lieden (incl. leerjongens-werklieden)			
Datum	Mannen	Vrouwen	Totaal	Datum	Mannen	Vrouwen	Totaal
31. 3.1975	518	344	862	31. 3.1975	1 417	2 877	4 294
30. 6.1975	516	340	856	30. 6.1975	1 405	2 757	4 162
30. 9.1975	532	347	879	30. 9.1975	1 425	2 942	4 367
31.12.1975	537	337	874	31.12.1975	1 378	2 783	4 161

Aantal arbeidsuren door de werklieden en de leerjongens-werklieden daadwerkelijk in 1975 gepresteerd : 6 555 670

## INDELING PER PROVINCIE VAN HET OP 30 SEPTEMBER TEWERKGESTELDE PERSONEEL

Provincies	Aantal vestigingen	Bedienden			Werklieden		
		Mannen	Vrouwen	Totaal	Mannen	Vrouwen	Totaal
Antwerpen	17	166	140	306	485	1 124	1 609
Brabant	12	223	150	373	400	753	1 153
Henegouwen	5	10	5	15	51	191	242
Oost-Vlaanderen	13	105	41	146	386	652	1 038
West-Vlaanderen	8	7	4	11	45	85	130
Limburg	5	12	4	16	28	21	49
Andere provincies	3	9	3	12	30	116	146
<i>Het Rijk</i>	<i>63</i>	<i>532</i>	<i>347</i>	<i>879</i>	<i>1 425</i>	<i>2 942</i>	<i>4 367</i>

## PERSONEELSUITGAVEN

Omschrijving	Waarde (in 1 000 F)
Brutowedden uitbetaald aan het personeel dat onderworpen is aan de sociale zekerheid voor bedienden	398 245
Brutolonen uitbetaald aan het personeel dat onderworpen is aan de sociale zekerheid voor werklieden	940 178
Werkgeversbijdragen aan de sociale zekerheid voor :	
- het personeel onderworpen aan de sociale zekerheid voor bedienden	74 089
- het personeel onderworpen aan de sociale zekerheid voor werklieden	380 465
Verzekeringspremies tegen arbeidsongevallen	27 080
Andere personeelsuitgaven	102 738
<i>Totaal</i>	<i>1 922 795</i>

## VERBRUIKTE STOFFEN EN PRODUCTEN

Omschrijving	Eenheid	Hoeveelheid	Waarde (in 1 000 F) exclusief aftrekbare B.T.W.
<b>A. Brandstoffen en elektrische energie</b>			
Steenkolen en steenkoolagglomeraten	t	86	416
Benzine	hl	7 889	10 158
Stookoliën	hl	67 762	24 962
Vloeibaar petroleumgas	t	2 415	14 723
Steenkoolgas, aardgas	1 000 m <sup>3</sup>	11 649	24 054
Elektrische energie aangekocht of ontvangen door cessie	1 000 kWh	27 537	48 457
Andere	-	-	4
<i>Totaal</i>	-	-	122 774
<b>B. Grondstoffen</b>			
Meel voor beschuiten	t	4 627	41 157
Meel voor koekjes	t	49 054	457 002
Roggemeel	t	3 426	28 865
Ander meel	t	2 700	30 217
Tarwe- en maïszetmeel	t	690	7 516
Aardappelzetmeel	t	277	3 657
Schaaleieren	1 000 doz.	1 089	22 744
Eierpoeder	t	9	1 292
Andere eieren	t	2 886	98 158
Gist	t	314	4 646
Zout	t	636	1 604
Specerijen	-	-	4 878
Suikerspeciën	t	93 199	579 090
Glucose	t	1 742	22 534
Honing	t	298	11 640
Melkpoeder	t	1 027	59 293
Ingedikte melk	t	71	1 662
Alle andere soorten melk	hl	314	303
Boter	t	297	19 878
Andere dierlijke vetten en oliën	t	3 629	89 854
Margarine	t	5 212	139 531
Shortenings en andere mengsels	t	3 138	98 151
Andere plantaardige vetten en oliën	t	6 293	180 347
Amandelen	t	150	19 688
Nootjes	t	7	478
Kokosnoten	t	340	10 754
Andere droge vruchten	t	95	3 189
Gekonfijte en ingelegde vruchten	t	1 538	39 097
Andere vruchten	t	16	406
Dekchocolade	t	7 018	410 939
Andere versieringsproducten	t	268	11 439
Aroma's en essences	-	-	4 387
Scheikundige producten	-	-	2 486
Andere grondstoffen	-	-	172 456
<i>Totaal</i>	-	-	2 579 338
<b>C. Andere stoffen</b>			
Water	-	-	3 341
Verpakkingsmiddelen, recipiënten, enz...	-	-	809 504
Smeermiddelen	t	101	2 698
Stoffen gebruikt voor onderhoud en herstelling	-	-	22 601
Kleine handwerktuigen, voertuigbanden en andere niet elders genoemde benodigdheden	-	-	3 430
<i>Totaal</i>	-	-	841 574
<i>Algemeen totaal</i>	-	-	3 543 686

Totale inkoopwaarde (exclusief aftrekbare B.T.W.) van de goederen gekocht in 1975 om in dezelfde vorm voortverkocht of afgestaan te worden (in 1 000 F) : 480 439.

## BELASTINGEN, TAKSEN EN DIVERSE UITGAVEN

Omschrijving	Waarde (in 1 000 F)
Bedrag (exclusief aftrekbare B.T.W.) gefactureerd door derden voor onderhoud en herstelling van gebouwen, machines en vervoermiddelen	76 600
Bedrag (exclusief aftrekbare B.T.W.) gefactureerd door derden voor het maakwerk verricht voor rekening van de vestigingen	4 974
Bedrag van de B.T.W. die op de door de getelde vestigingen geleverde goederen en diensten ontvangen werd	325 423
Bedrag van de aftrekbare B.T.W. op de aankopen en van de werkelijk in 1975 ontvangen terug-gave van met het zegel gelijkgestelde belastingen die de voorraden op 31 december 1970 be-zwaarden	461 162
Bedrag van de op de uitvoervergunningen aangebrachte zegels, van de verkeersbelasting op de motorrijtuigen, van de gemeente- en provinciebelastingen	7 544
Bedrag van de onroerende voorheffing (provinciale en gemeentelijke opcentiemen inbegrepen)	4 614
Kosten (exclusief aftrekbare B.T.W.) betaald voor het vervoer, uitgevoerd door derden en aangerekend buiten de aankoopfacturen om	80 134
Premies voor verzekering tegen brand, diefstal van autovoertuigen en tegen schade voort-vloeiend uit auto-ongevallen	17 291
Bedrag van de huur betaald voor gebouwen die voor beroepsdoeleinden gebruikt worden en van de huur betaald voor uitrustingsgoederen (exclusief aftrekbare B.T.W.)	130 754
Bankkosten met uitsluiting van de intresten op ontleende kapitalen (exclusief aftrekbare B.T.W.)	27 628
Diverse lasten (exclusief aftrekbare B.T.W.) (1)	379 689

## PRODUKTIE, LEVERINGEN EN VOORRADEN

Produkten	Eenheid	Vervaardigde of afgewerkte produkten in de vestigingen voor eigen rekening Hoeveelheid	Leveringen in België en aan het buitenland		Voorraden op 31 december 1975 Hoeveelheid
			Hoeveelheid	Waarde (in 1 000 F) exclusief B.T.W.	
Wafels	t	15 237	16 165	872 304	179
Gesuikerde koekjes	t	54 984	56 770	3 538 415	2 231
Speculaas	t	14 346	14 370	656 287	253
Beschuiten, toosts en dergelijke	t	1 693	1 884	78 975	
Peperkoek	t	7 964	7 933	209 497	248
Andere gesuikerde produkten	t	3 995	4 114	256 770	
Wafeltjes, ongesuikerde koekjes en andere ongesuikerde produkten	t	20 340	20 544	1 289 558	758
Andere produkten en afval	-	-	-	11 740	-
<i>Totaal :</i>	-	-	-	<i>6 913 546</i>	-

Totale waarde van de leveringen (in 1 000 F) (exclusief B.T.W.) : in België : 3 850 990  
aan het buitenland : 3 062 556

Totale waarde van de verkoop (exclusief B.T.W.) van goederen die de vestigingen verlaten hebben zonder er een bewerking ondergaan te hebben (in 1 000 F) : 367 599

Diverse inkomsten (exclusief B.T.W.) (in 1 000 F) : 76 931

## WAARDE VAN DE VOORRADEN EN VAN DE PRODUKTEN IN BEWERKING

Omschrijving	Waarde (in 1 000 F) (2)	
	op 1.1.1975	op 31.12.1975
<b>A. Voorraden</b>		
Brandstoffen, grondstoffen en andere in bewerking te stellen produkten (exclusief aftrekbare B.T.W.)	321 567	288 863
Afgewerkte produkten en afval	206 383	173 238
Goederen bestemd om voortverkocht te worden in dezelfde vorm als die waarin ze aangekocht werden (exclusief aftrekbare B.T.W.)	14 237	14 019
<b>B. Produkten in bewerking</b>	13 410	12 753

(1) Deze post omvat geen afschrijvingen, intresten of belastingen.

(2) Na aftrek van het volledige bedrag van de teruggave van de met het zegel gelijkgestelde belastingen die de voorraden bezwaarden, ongeacht wanneer de werkelijke terugbetaling hiervan geschiedt.

## INVESTERINGEN

## VESTIGINGEN DIE 20 OF MEER PERSONEN TEWERKSTELLEN

(in 1 000 F)

I. Vermeerdering (exclusief aftrekbare B.T.W.)					II. Vermindering (exclusief B.T.W.)	
Nieuwe en gebruikte machines, uitrusting en voertuigen		Constructie van gebouwen en andere bouwwerken	Aankoop van bestaande gebouwen en van bebouwde en onbebouwde terreinen		Algemeen totaal	Verkoop van terreinen en cessie van gebruikte vaste kapitaal-goederen
Totaal	waarvan transportmiddelen voor het vervoer van en naar het bedrijf		Totaal	waarvan onbebouwde terreinen		
136 827	6 890	6 620	8 176 (1)	1 551	151 623	40 417
III. Afschrijvingen voor het geheel van het geïnvesteerde kapitaal			IV. Financiering van de investeringen			
Afschrijvingen op materieel en gereedschap			124 116	Financiering met eigen middelen van de ondernemingen		140 928
Afschrijvingen op gebouwen en andere bouwwerken			21 543	Financiering met andere middelen dan die van de ondernemingen		10 695

(1) Sociale investeringen inbegrepen.

## HOUTVERWERKENDE NIJVERHEID

A. Meubelen, zetels, schrijnwerkerij, vaat- en draaiwerk, kaders en lijsten,  
kisten- en tonnennijverheid, parket, geplakt hout en geperste panelen

VESTIGINGEN DIE 5 OF MEER WERKLIEDEN TEWERKSTELLEN

JAAR 1975

## INDELING VAN DE VESTIGINGEN PER BELANGRIJKHEIDSKLASSE VOLGENS HET AANTAL OP 30 SEPTEMBER TEWERKGESTELDE PERSONEN

Omschrijving	5 tot 9	10 tot 19	20 tot 49	50 TOT 99	100 tot 199	200 of meer	Totaal
Aantal vestigingen	187	281	290	112	51	24	945
Aantal werklieden	1 106	3 297	7 873	6 524	5 700	8 718	33 218
Aantal bedienden	54	310	922	1 013	996	1 367	4 662

Personen die niet onderworpen zijn aan de sociale zekerheid op 30 september 1975 (Eigenaars en familiale helpers) : 851

## AANTAL BEDIENDEN EN WERKLIEDEN TEWERKGESTELD IN DE VESTIGINGEN OP 31 MAART, 30 JUNI, 30 SEPTEMBER EN 31 DECEMBER 1975

Personeel onderworpen aan de sociale zekerheid voor bedienden (incl. de vestigingshoofden verbonden door een arbeidsovereenkomst en de leerlingen-bedienden)				Personeel onderworpen aan de sociale zekerheid voor werklieden (incl. leerjongens-werklieden, excl. huisarbeiders)			
Datum	Mannen	Vrouwen	Totaal	Datum	Mannen	Vrouwen	Totaal
31. 3.1975	3 294	1 452	4 746	31. 3.1975	29 874	4 658	34 532
30. 6.1975	3 271	1 421	4 692	30. 6.1975	29 128	4 484	33 612
30. 9.1975	3 262	1 400	4 662	30. 9.1975	28 860	4 358	33 218
31.12.1975	3 164	1 340	4 504	31.12.1975	28 173	4 222	32 395
				Huisarbeiders op 31.12.1975	23	43	66

Aantal arbeidsuren door de werklieden en de leerjongens-werklieden daadwerkelijk in 1975 gepresteerd : 53.546.556 uren

## INDELING PER PROVINCIE EN PER ARRONDISSEMENT VAN HET OP 30 SEPTEMBER 1975 TEWERKGESTELDE PERSONEEL

Provincies en arrondissementen	Aantal vesti- gingen	Bedienden			Werklieden (1)		
		Mannen	Vrouwen	Totaal	Mannen	Vrouwen	Totaal
Antwerpen	59	367	138	505	3 014	574	3 588
Mechelen	99	130	79	209	1 631	308	1 939
Turnhout	30	90	36	126	1 011	64	1 075
<i>Provincie Antwerpen</i>	<i>188</i>	<i>587</i>	<i>253</i>	<i>840</i>	<i>5 656</i>	<i>946</i>	<i>6 602</i>
Brussel-Hoofdstad	67	222	103	325	1 197	141	1 338
Halle-Vilvoorde	61	186	84	270	1 490	138	1 628
Leuven	18	36	22	58	495	126	621
Nijvel	9	41	14	55	201	12	213
<i>Provincie Brabant</i>	<i>155</i>	<i>485</i>	<i>223</i>	<i>708</i>	<i>3 383</i>	<i>417</i>	<i>3 800</i>
<i>Provincie Henegouwen</i>	<i>51</i>	<i>93</i>	<i>58</i>	<i>151</i>	<i>940</i>	<i>75</i>	<i>1 015</i>
<i>Provincie Luik</i>	<i>43</i>	<i>74</i>	<i>46</i>	<i>120</i>	<i>758</i>	<i>85</i>	<i>843</i>
<i>Provincie Limburg</i>	<i>56</i>	<i>372</i>	<i>115</i>	<i>487</i>	<i>2 418</i>	<i>380</i>	<i>2 798</i>
<i>Provincie Luxemburg</i>	<i>17</i>	<i>24</i>	<i>17</i>	<i>41</i>	<i>246</i>	<i>44</i>	<i>290</i>
<i>Provincie Namen</i>	<i>11</i>	<i>76</i>	<i>29</i>	<i>105</i>	<i>487</i>	<i>258</i>	<i>745</i>
Aalst	58	219	64	283	1 602	196	1 798
Gent	50	119	60	179	1 223	158	1 381
Andere arrondissementen	78	184	83	267	2 205	189	2 394
<i>Provincie Oost-Vlaanderen</i>	<i>186</i>	<i>522</i>	<i>207</i>	<i>729</i>	<i>5 030</i>	<i>543</i>	<i>5 573</i>
Brugge	35	116	62	178	1 594	393	1 987
Kortrijk	56	408	147	555	2 540	313	2 853
Roeselare	78	258	130	388	3 037	564	3 601
Tielt	34	122	47	169	1 408	102	1 510
Andere arrondissementen	35	125	66	191	1 363	238	1 601
<i>Provincie West-Vlaanderen</i>	<i>238</i>	<i>1 029</i>	<i>452</i>	<i>1 481</i>	<i>9 942</i>	<i>1 610</i>	<i>11 552</i>
<i>Het Rijk</i>	<i>945</i>	<i>3 262</i>	<i>1 400</i>	<i>4 662</i>	<i>28 860</i>	<i>4 358</i>	<i>33 218</i>

(1) Huisarbeiders niet inbegrepen.

## PERSONEELSUITGAVEN

Omschrijving	Waarde (in 1 000 F)
Brutowedden uitbetaald aan het personeel dat onderworpen is aan de sociale zekerheid voor bedienden	1 855 208
Brutolonen uitbetaald aan het personeel dat onderworpen is aan de sociale zekerheid voor :	
- werklieden (huisarbeiders niet inbegrepen)	7 416 177
- huisarbeiders	10 409
Werkgeversbijdragen aan de sociale zekerheid voor ;	
- het personeel onderworpen aan de sociale zekerheid voor bedienden	384 798
- het personeel onderworpen aan de sociale zekerheid voor :	
- werklieden (huisarbeiders niet inbegrepen)	3 445 905
- huisarbeiders	5 246
Verzekeringspremies tegen arbeidsongevallen	309 723
Andere personeelsuitgaven	500 904
<i>Totaal</i>	<i>13 988 370</i>

## VERBRUIKTE STOFFEN

Omschrijving	Eenheid	Hoeveelheid	Waarde (in 1 000 F) (Exclusief aftrekbare B.T.W.)
<b>A. Brandstoffen en elektrische energie</b>			
Steenkolen en steenkoolbriketten	t	1 617	4 439
Steenkoolcokes	t	166	525
Benzine	hl	88 317	111 033
Stookoliën	hl	756 670	286 328
Vloeibaar petroleumgas	t	3 004	15 521
Steenkoolgas, aardgas	1 000 m3	8 736	16 761
Elektrische energie aangekocht of ontvangen door cessie	1 000 kWh	336 070	632 899
Andere	-	-	2 930
<i>Totaal</i>	-	-	<i>1 070 436</i>
<b>B. Grondstoffen</b>			
<b>I. Ongezaagd hout :</b>			
a) inlandse houtsoorten	m3	475 240	463 152
b) ingevoerde houtsoorten	m3	401 168	405 359
<b>II. Gezaagd hout :</b>			
a) inlandse houtsoorten	m3	172 126	1 006 021
b) ingevoerde houtsoorten	m3	295 617	2 732 133
<b>III. Bewerkt hout :</b>			
a) fineerbladen (placage)	m2	34 049 166	972 602
b) geplakt hout	m2	5 442 354	601 934
c) geperste panelen	m2	26 595 974	1 894 894
<b>IV. Andere grondstoffen :</b>			
ijzerwaren	-	-	1 195 475
textiel	-	-	1 028 952
leder	-	-	154 654
plastic	-	-	453 940
marmer	-	-	18 717
spiegels en glas	-	-	234 499
verf, vernis, was, lijm, enz.	-	-	1 651 731
papier, karton, imitatie-leder	-	-	420 101
glasafval	t	173 388	280 979
standaardartikelen (deuren, ramen, rugleuningen, enz.)	-	-	1 772 941
diverse	-	-	1 910 810
<i>Totaal</i>	-	-	<i>17 198 894</i>
<b>C. Andere stoffen</b>			
Verpakkingsmiddelen, recipiënten, enz.,	-	-	137 665
Smeermiddelen	kg	456 892	14 748
Stoffen gebruikt voor onderhoud en herstelling	-	-	100 725
Kleine handwerktuigen, voertuigbanden en andere niet elders genoemde benodigdheden	-	-	162 021
<i>Totaal</i>	-	-	<i>415 159</i>
<i>Algemeen totaal</i>	-	-	<i>18 684 489</i>

Totale inkoopwaarde (exclusief aftrekbare B.T.W.) van de goederen gekocht in 1975 om in dezelfde vorm voortverkocht of afgestaan te worden (in 1 000 F) : 2 354 657

## BELASTINGEN, TAKSEN EN DIVERSE UITGAVEN

Omschrijving	Waarde (in 1 000 F)
Bedrag (exclusief aftrekbare B.T.W.) gefactureerd door derden voor onderhoud en herstelling van gebouwen, machines en vervoermiddelen	648 231
Bedrag (exclusief aftrekbare B.T.W.) gefactureerd door derden voor het maakwerk verricht voor rekening van de vestigingen	764 034
Bedrag van de B.T.W. die op de door de getelde vestigingen geleverde goederen en diensten ontvangen werd	4 547 976
Bedrag van de aftrekbare B.T.W. op de aankopen en van de werkelijk in 1975 ontvangen terug-gave van met het zegel gelijkgestelde belastingen die de voorraden op 31 december 1970 be-zwaarden	3 436 066
Bedrag van de op de uitvoervergunningen aangebrachte zegels, van de verkeersbelasting op de motorrijtuigen, van de gemeente- en provinciebelastingen	75 331
Bedrag van de onroerende voorheffing (provinciale en gemeentelijke opcentiemen inbegrepen)	57 427
Kosten (exclusief aftrekbare B.T.W.) betaald voor het vervoer uitgevoerd door derden en aangerekend buiten de aankoopfacturen om	429 952
Premies voor verzekering tegen brand, diefstal van autovoertuigen en tegen schade voortvloeiend uit auto-ongevallen	273 946
Huur betaald voor gebouwen die voor beroepsdoeleinden gebruikt worden en huur betaald voor uitrustingsgoederen (exclusief aftrekbare B.T.W.)	295 447
Bankkosten (exclusief aftrekbare B.T.W.) met uitsluiting van de intresten op ontleende kapitalen	85 647
Diverse lasten (exclusief aftrekbare B.T.W.) (1)	2 340 345

## LEVERINGEN

Omschrijving	Waarde van de produkten verkocht in België en aan het buitenland (in 1 000 F) exclusief B.T.W.
Huismeubelen { keukenmeubelen	2 205 036
{ andere huismeubelen	15 108 467
Kantoormeubelen	435 682
Bank-, school-, laboratorium-, kantoor-, magazijn-, kerkmeubelen in hout	683 237
Tuin-, camping- en strandmeubelen	71 832
Radiomeubelen	205 762
Cosy-corners, divans, clubzetels, canapés, leunstoelen, geraamten inbegrepen	6 104 752
Zetels in gekromd hout, gewone stoelen, theater- en kinemazetels, enz...	830 928
Gebouwschrijnwerkerij (trappen, trapleuningen, deuren, ramen, rolluiken, enz...)	3 379 481
Ladders, kruiwagens, doodkisten	435 050
Vaat- en draaiwerk voor het huishouden, de nijverheid, het kantoor en fantasievaat- en draaiwerk	441 675
Houten leesten, hakken en zolen	17 281
Speelgoed en spelen	84 075
Stelen voor borstels en penselen, sportartikelen, artikelen voor gymnastiek en voor lichamelijke opvoeding en visvangstartikelen	762 398
Kaders en lijstwerk voor kaders	687 945
Kisten, fruitkisten, dozen, bakken, kuipen, vaten, tonnen	1 328 513
Friezen, parketpanelen en -plankjes	77 058
Fineerhout en schilthout	76 736
Geplakt hout (triplex, multiplex, enz...)	526 020
Geperste panelen	6 520 698
Diverse	1 937 696
Afval	15 148
<i>Totaal</i>	<i>41 935 470</i>
<i>waarvan uitgevoerde produkten</i>	<i>15 944 777</i>

(1) Deze post omvat geen afschrijvingen, intresten of belastingen.

Omschrijving	Waarde (in 1 000 F)
Waarde van de constructies en de zware uitrusting voltooid door de vestigingen voor hun eigen gebruik, met hun eigen werkrachten en buiten hun gewone activiteit (exclusief B.T.W.)	51 906
Bedrag ontvangen door de getelde vestigingen voor industriële en niet-industriële diensten (exclusief B.T.W.)	224 656
Van verzekeringsmaatschappijen ontvangen vergoedingen voor schade geleden ten gevolge van brand, diefstal van autovoertuigen en auto-ongevallen	44 675
Totale waarde van de verkoop van goederen die de vestigingen verlaten hebben zonder er een bewerking ondergaan te hebben (exclusief B.T.W.)	1 365 576
Waarde van de cessies	43 402

WAARDE VAN DE VOORRADEN, VAN DE PRODUKTEN IN BEWERKING EN VAN DE BOUWERKEN IN UITVOERING

Omschrijving	Waarde (in 1 000 F) (1)	
	op 1 januari	op 31 december
<b>A. Voorraden :</b>		
Brandstoffen, grondstoffen en andere in bewerking te stellen produkten (exclusief aftrekbare B.T.W.)	3 946 104	3 781 423
Afgewerkte produkten en afval	2 377 487	2 301 165
Goederen bestemd om voortverkocht te worden in dezelfde vorm als die waarin ze aangekocht werden (exclusief aftrekbare B.T.W.)	567 026	662 593
<b>B. Produkten in bewerking en bouwwerken in uitvoering :</b>		
Produkten in bewerking, andere dan zware uitrusting	1 134 458	1 112 897
Zware uitrusting in bewerking en bouwwerken in uitvoering	15 426	32 086

(1) Na aftrek van het volledige bedrag van de teruggave van de met het zegel gelijkgestelde belastingen die de voorraden bezwaarden, ongeacht wanneer de werkelijke terugbetaling hiervan geschiedt.

## INVESTERINGEN

## VESTIGINGEN DIE 20 OF MEER PERSONEN TEWERKSTELLEN

(in 1 000 F)

I. Vermeerdering (exclusief aftrekbare B.T.W.)							II. Verminder- ring (exclu- sief B.T.W.)	
Nieuwe en gebruikte machines, uitrusting en voertuigen		Constructie van gebou- wen en an- dere bouw- werken	Aankoop van bestaande ge- bouwen en van bebouwde en onbebouwde terreinen		Totaal	Sociale investeringen	Algemeen totaal	Verkoop van terreinen en cessie van gebruikte vaste kapi- taalgoederen
Totaal	waarvan transportmid- delen voor het vervoer van en naar het bedrijf		Totaal	waarvan onbebouwde terreinen				
927 049	121 082	295 809	60307	20 501	1 283 165	33 895	1 317 060	138 733

III. Afschrijvingen voor het geheel van het geïnvesteerde kapitaal		IV. Financiering van de investeringen	
Afschrijvingen op materieel en gereedschap	1 060 417	Financiering met eigen middelen van de ondernemingen	943 268
Afschrijvingen op gebouwen en andere bouwwerken	212 017	Financiering met andere middelen dan die van de ondernemingen	373 792

## B. Borstel- en Klompennijverheid, Mandenmakerij, Kurk

## VESTIGINGEN DIE 5 OF MEER WERKLIEDEN TEWERKSTELLEN

JAAR 1975

## INDELING VAN DE VESTIGINGEN PER BELANGRIJKHEIDSKLASSE VOLGENS HET AANTAL OP 30 SEPTEMBER TEWERKGESTELDE PERSONEN

Omschrijving	5 tot 9	10 tot 19	20 of meer	Totaal
Aantal vestigingen	8	12	9	29 (1)
Aantal werklieden	48	128	303	479 (1)
Aantal bedienden	12	30	34	76 (1)

(1) waarvan borstelnijverheid : 18 vestigingen - 380 werklieden - 46 bedienden  
mandenmakerij : 7 vestigingen - 71 werklieden - 16 bedienden  
klompennijverheid en kurk : 4 vestigingen - 28 werklieden - 14 bedienden

Aantal personen die niet onderworpen zijn aan de sociale zekerheid op 30 september 1975 (eigenaars en familiale helpers) : 32

## AANTAL BEDIENDEN EN WERKLIEDEN TEWERKGESTELD IN DE VESTIGINGEN OP 31 MAART, 30 JUNI, 30 SEPTEMBER EN 31 DECEMBER

Personeel onderworpen aan de sociale zekerheid voor bedienden (incl. de vestigingshoofden verbonden door een arbeidsovereenkomst en de leerlingen-bedienden)				Personeel onderworpen aan de sociale zekerheid voor werklieden (incl. leerjongens-werklieden, excl. huisarbeiders)			
Datum	Mannen	Vrouwen	Totaal	Datum	Mannen	Vrouwen	Totaal
31.3.1975	37	38	75	31.3.1975	366	142	508
30.6.1975	36	41	77	30.6.1975	344	138	482
30.9.1975	36	40	76	30.9.1975	342	137	479
31.12.1975	36	40	76	31.12.1975	338	139	477
				Huisarbeiders op 31.12.1975			

Aantal arbeidsuren door de werklieden en de leerjongens-werklieden daadwerkelijk gepresteerd : 791 472 (2)

(2) waarvan : borstelnijverheid : 614.289  
mandenmakerij : 128 963  
klompennijverheid en kurk : 48 220

## INDELING PER PROVINCIE VAN HET OP 30 SEPTEMBER TEWERKGESTELDE PERSONEEL

Provincies	Aantal vestigingen	Bedienden			Werklieden		
		Mannen	Vrouwen	Totaal	Mannen	Vrouwen	Totaal
Brabant	8	15	14	29	71	52	123
Oost-Vlaanderen	5	2	2	4	49	10	59
West-Vlaanderen	12	12	18	30	200	69	269
Andere provincies	4	7	6	13	22	6	28
<i>Het Rijk</i>	<i>29</i>	<i>36</i>	<i>40</i>	<i>76</i>	<i>342</i>	<i>137</i>	<i>479</i>

## PERSONEELSUITGAVEN

Omschrijving	Totaal van de secties (in 1 000 F)	Inlichtingen per sectie (in 1 000 F)		
		Borstelnijverheid	Mandenmakerij	Klompennijverheid en kurk
Brutowedden uitbetaald aan het personeel dat onderworpen is aan de sociale zekerheid voor bedienden	23 214			
Brutolonen uitbetaald aan het personeel dat onderworpen is aan de sociale zekerheid voor :		94 256	18 571	11 262
- werklieden (huisarbeiders niet inbegrepen)	100 643			
- huisarbeiders	232			
Werkgeversbijdragen aan de sociale zekerheid voor :				
- het personeel onderworpen aan de sociale zekerheid voor bedienden	5 443			
- het personeel onderworpen aan de sociale zekerheid voor :		41 114	8 527	4 014
- werklieden (huisarbeiders niet inbegrepen)	48 099			
- huisarbeiders	113			
Verzekeringspremies tegen arbeidsongevallen en tegen beroepsziekten	4 719	3 177	1 194	348
Andere personeelsuitgaven	5 471	3 951	569	951
<i>Totaal</i>	<i>187 934</i>	<i>142 498</i>	<i>28 861</i>	<i>16 575</i>

## VERBRUIKTE STOFFEN EN PRODUCTEN

Omschrijving	Eenheid	Hoeveelheid	Waarde (in 1 000 F) exclusief aftrekbare B.T.W.
Brandstoffen en elektrische energie (1)			
Steenkolen en steenkoolcokes	t	18	69
Benzine	hl	1 074	1 436
Stookoliën	hl	5 898	2 337
Vloeibaar petroleumgas	t	11	52
Steenkoolgas, aardgas	1 000 m <sup>3</sup>	61	208
Elektrische energie aangekocht of ontvangen door cessie	1 000 kWh	2 306	5 912
Andere	-	-	46
<i>Totaal</i>	-	-	<i>10 060</i>
Grondstoffen			
A. Borstelnijverheid :			
Ongezaagd hout	m <sup>3</sup>	10 090	21 327
Paarde-, varkens- en ander dierenhaar	t	75	25 471
Plantaardige vezels	t	395	15 033
Synthetische vezels	t	98	8 606
Afgewerkt borstelhout	-	-	28 390
Andere grondstoffen	-	-	60 364
B. Mandenmakerij :			
Teenhout, rietpalm (rotan)	t	213	12 697
Hout	-	-	568
Andere grondstoffen	-	-	19 009
C. Klompennijverheid en kurk :			
Hout, kurk, agglomereremiddelen, enz.	-	-	24 637
Andere stoffen (1)			
Verpakkingsmiddelen, recipiënten, enz.	-	-	6 166
Smeermiddelen	kg	6 915	203
Verf, vernis	-	-	6 562
Diverse artikelen in metaal	-	-	9 990
Stoffen gebruikt voor onderhoud en herstelling	-	-	1 390
Kleine handwerktuigen, voertuigbanden en andere niet elders genoemde benodigdheden	-	-	661
<i>Algemeen totaal</i>	-	-	<i>251 134</i>

Totale inkoopwaarde (exclusief aftrekbare B.T.W.) van de goederen gekocht in 1975 om in dezelfde vorm voortverkocht of afgestaan te worden (in 1 000 F) : 78 699

(1) Waarde per sectie : a) brandstoffen, elektrische energie en b) andere stoffen :

	(in 1 000 F)	(in 1 000 F)
borstelnijverheid :	7 723	19 382
mandenmakerij :	1 204	5 238
klompennijverheid en kurk :	1 133	352

## BELASTINGEN, TAKSEN EN DIVERSE UITGAVEN

Omschrijving	Waarde (in 1 000 F)
Bedrag (exclusief aftrekbare B.T.W.) gefactureerd door derden voor onderhoud en herstelling van gebouwen, machines en vervoermiddelen	10 594
Bedrag (exclusief aftrekbare B.T.W.) gefactureerd door derden voor het maakwerk verricht voor rekening van de vestigingen	2 768
Bedrag van de B.T.W. die op de door de getelde vestigingen geleverde goederen en diensten ontvangen werd	90 727
Bedrag van de aftrekbare B.T.W. op de aankopen en van de werkelijk in 1975 ontvangen terug-gave van met het zegel gelijkgestelde belastingen die de voorraden op 31 december 1970 bezwaarden	62 646
Bedrag van de op de uitvoervergunningen aangebrachte zegels, van de verkeersbelasting op de motorrijtuigen, van de gemeente- en provinciebelastingen	926
Bedrag van de onroerende voorheffing (provinciale en gemeentelijke opcentiemen inbegrepen)	579
Kosten (exclusief aftrekbare B.T.W.) betaald voor het vervoer uitgevoerd door derden en aangerekend buiten de aankoopfacturen om	4 482
Premies voor verzekering tegen brand, diefstal van autovoertuigen en tegen schade voortvloeiend uit auto-ongevallen	3 771
Bedrag van de huur betaald voor gebouwen die voor beroepsdoeleinden gebruikt worden en van de huur betaald voor uitrustingsgoederen (exclusief aftrekbare B.T.W.)	4 623
Bankkosten met uitsluiting van de intresten op ontleende kapitalen (exclusief aftrekbare B.T.W.)	1 458
Diverse lasten (exclusief aftrekbare B.T.W.) (1)	29 461

## LEVERINGEN IN BELGIE EN AAN HET BUITENLAND

Omschrijving	Waarde (in 1 000 F) Exclusief B.T.W.
<b>A. Borstelnijverheid :</b>	
Huishoud- en toiletborstels	239 159
Nijverheidsborstels	2 788
Allerlei penselen	65 448
Andere afgewerkte produkten en afval	119 598
<i>Totaal</i>	<u>426 993</u>
<b>B. Mandenmakerij :</b>	
Teenhout- en rotanmeubelen (zetels, tafels, enz.)	84 944
Industrieel- en luxemandenwerk, mandenwerk voor huishouding	19 477
<i>Totaal</i>	<u>104 421</u>
<b>C. Klompennijverheid en kurk :</b>	
Klompes, geperste kurk, stoppen, andere afgewerkte produkten en afval	55 615

Totale waarde van de verkoop (exclusief B.T.W.-) van goederen die de vestigingen verlaten hebben zonder er een bewerking ondergaan te hebben (in 1 000 F) : 56 871  
 Andere inkomsten (exclusief B.T.W.) (in 1 000 F) : 4 040

## WAARDE VAN DE VOORRADEN EN VAN DE PRODUKTEN IN BEWERKING

Omschrijving	Waarde (in 1 000 F) (2)	
	op 1 januari 1975	Op 31 december 1975
Brandstoffen, grondstoffen en andere in bewerking te stellen produkten (exclusief aftrekbare B.T.W.)	81 612	77 212
Afgewerkte produkten en afval	49 319	50 594
Goederen bestemd om voortverkocht te worden in dezelfde vorm als die waarin ze aangekocht werden (exclusief aftrekbare B.T.W.)	13 254	14 694
Produkten in bewerking	3 446	3 090

(1) Deze post omvat geen afschrijvingen, intresten of belastingen.

(2) Na aftrek van het volledige bedrag van de teruggave van de met het zegel gelijkgestelde belastingen die de voorraden bezwaarden, ongeacht wanneer de werkelijke terugbetaling hiervan geschiedt.

## INVESTERINGEN

Vestigingen die 20 of meer personen tewerkstellen

(in 1 000 F)

Omschrijving	Waarde
Vermeerdering van het geïnvesteerde kapitaal (exclusief aftrekbare B.T.W.)	4 354
Afschrijvingen voor het geheel van het geïnvesteerde kapitaal :	
- afschrijvingen op materieel en gereedschap	9 007
- afschrijvingen op gebouwen en andere bouwwerken	434

PAPIER- EN KARTONVERWERKENDE NIJVERHEID  
 VESTIGINGEN DIE 5 OF MEER WERKLIEDEN TEWERKSTELLEN  
 JAAR 1975

INDELING VAN DE VESTIGINGEN PER BELANGRIJKHEIDSKLASSE VOLGENS HET AANTAL OP 30 SEPTEMBER TEWERKGESTELDE PERSONEN

Omschrijving	5 tot 9	10 tot 19	20 tot 49	50 tot 99	100 tot 199	200 of meer	Totaal
Aantal vestigingen	42	51	68	37	20	20	238
Aantal werklieden	221	536	1 586	2 000	2 112	5 027	11 482
Aantal bedienden	35	143	522	616	809	1 964	4 089

Aantal personen die niet onderworpen zijn aan de sociale zekerheid op 30 september 1975 (eigenaars en familiale helpers) : 119

AANTAL BEDIENDEN EN WERKLIEDEN TEWERKGESTELD IN DE VESTIGINGEN OP 31 MAART, 30 JUNI, 30 SEPTEMBER EN 31 DECEMBER 1975

Personeel onderworpen aan de sociale zekerheid voor bedienden (incl. de vestigingshoofden verbonden door een arbeidsovereenkomst en de leerlingen-bedienden)				Personeel onderworpen aan de sociale zekerheid voor werklieden (incl. leerjongens-werklieden, excl. huisarbeiders)			
Datum	Mannen	Vrouwen	Totaal	Datum	Mannen	Vrouwen	Totaal
31. 3.1975	2 738	1 377	4 115	31. 3.1975	7 638	4 206	11 844
30. 6.1975	2 732	1 365	4 097	30. 6.1975	7 448	4 075	11 523
30. 9.1975	2 747	1 342	4 089	30. 9.1975	7 463	4 019	11 482
31.12.1975	2 751	1 343	4 094	31.12.1975	7 440	3 910	11 350

Huisarbeiders tewerkgesteld op 31.12.1975 : 6

Aantal arbeidsuren door de werklieden en de leerjongens-werklieden daadwerkelijk in 1975 gepresteerd : 18.165.505

INDELING PER PROVINCIE EN PER ARRONDISSEMENT VAN HET OP 30 SEPTEMBER TEWERKGESTELDE PERSONEEL

Omschrijving	Aantal vestigingen	Bedienden			Werklieden		
		Mannen	Vrouwen	Totaal	Mannen	Vrouwen	Totaal
Arrondissement Antwerpen (1)	28	184	80	264	455	473	928
Arrondissement Mechelen (2)	8	245	86	331	591	193	784
Arrondissement Turnhout (3)	8	204	66	270	797	253	1 050
<i>Provincie Antwerpen</i>	<b>44</b>	<b>633</b>	<b>232</b>	<b>865</b>	<b>1 843</b>	<b>919</b>	<b>2 762</b>
Arrondissement Brussel-Hoofdstad (4)	55	415	239	654	1 068	572	1 640
Arrondissement Halle-Vilvoorde (5)	16	360	164	524	1 004	580	1 584
Arrondissement Leuven	9	34	15	49	112	15	127
Arrondissement Nijvel (6)	10	250	168	418	599	269	868
<i>Provincie Brabant</i>	<b>90</b>	<b>1 059</b>	<b>586</b>	<b>1 645</b>	<b>2 783</b>	<b>1 436</b>	<b>4 219</b>
<i>Provincie Henegouwen (7)</i>	<b>25</b>	<b>346</b>	<b>186</b>	<b>532</b>	<b>1 080</b>	<b>599</b>	<b>1 679</b>
Arrondissement Verviers (8)	10	92	76	168	280	203	483
Andere arrondissementen	10	191	63	254	119	92	211
<i>Provincie Luik</i>	<b>20</b>	<b>283</b>	<b>139</b>	<b>422</b>	<b>399</b>	<b>286</b>	<b>684</b>
Arrondissement Gent (9)	14	147	74	221	506	152	658
Andere arrondissementen	15	76	47	123	243	254	497
<i>Provincie Oost-Vlaanderen</i>	<b>29</b>	<b>223</b>	<b>121</b>	<b>344</b>	<b>749</b>	<b>408</b>	<b>1 155</b>
Arrondissementen Kortrijk en Roeselare	13	50	26	76	221	116	337
Andere arrondissementen	6	31	11	42	80	130	210
<i>Provincie West-Vlaanderen</i>	<b>19</b>	<b>81</b>	<b>37</b>	<b>118</b>	<b>301</b>	<b>248</b>	<b>547</b>
<i>Andere provincies (10)</i>	<b>11</b>	<b>122</b>	<b>41</b>	<b>163</b>	<b>328</b>	<b>118</b>	<b>446</b>
<i>Het Rijk</i>	<b>238</b>	<b>2 747</b>	<b>1 342</b>	<b>4 089</b>	<b>7 463</b>	<b>4 019</b>	<b>11 482</b>

- (1) Betreft voornamelijk Wilrijk en Antwerpen  
 (2) Betreft voornamelijk Duffel  
 (3) Betreft voornamelijk Turnhout  
 (4) Betreft voornamelijk Brussel, Sint-Jans-Molenbeek en Anderlecht  
 (5) Betreft voornamelijk Drogenbos, Sint-Genesius-Rode en Kobbegem  
 (6) Betreft voornamelijk Genval en Tubeke  
 (7) Betreft voornamelijk Zinnik, Doornik en Moeskroen  
 (8) Betreft voornamelijk Stembert  
 (9) Betreft voornamelijk Gent  
 (10) Betreft voornamelijk Halen

## PERSONEELSUITGAVEN

Omschrijving	Waarde (in 1 000 F)
Brutowedden uitbetaald aan het personeel dat onderworpen is aan de sociale zekerheid voor bedienden	1 904 154
Brutolonen uitbetaald aan het personeel dat onderworpen is aan de sociale zekerheid :	
voor werklieden	2 679 030
huisarbeiders	1 273
Werkgeversbijdragen aan de sociale zekerheid voor het personeel onderworpen aan de sociale zekerheid voor :	
bedienden	374 197
werklieden	985 397
huisarbeiders	602
Verzekeringspremies tegen arbeidsongevallen	114 154
Andere personeelsuitgaven	498 797
<i>Totaal</i>	<i>6 557 604</i>

## VERBRUIKTE STOFFEN

Omschrijving	Einheid	Hoeveelheid	Waarde (in 1 000 F) (exclusief aftrekbare B.T.W.)
<b>A. Brandstoffen en elektrische energie</b>			
Steenkolen	t	112	447
Steenkoolcokes	t	65	190
Benzine	hl	20 306	26 805
Stookoliën	hl	301 913	100 730
Vloeibaar petroleumgas	t	1 630	10 012
Steenkoolgas, aardgas	1 000 m <sup>3</sup>	7 785	24 033
Elektrische energie aangekocht of ontvangen door cessie	1 000 kwh	94 120	181 107
Andere	-	-	16 058
<i>Totaal</i>	-	-	<i>359 382</i>
<b>B. Grondstoffen</b>			
Papier ongeacht de soort	t	429 207	8 291 572
Karton ongeacht de soort	t	97 325	1 461 042
Lijm en kleurstoffen	t	12 898	272 911
Inkt	hl	22 328	224 065
Draad	-	-	8 007
Paraffine	t	2 065	32 672
Textielstoffen	-	-	156 687
Bitume en teer	t	70 858	263 856
Chemische produkten	-	-	715 439
Produkten uit metaal	-	-	161 606
Kunststoffen	-	-	244 596
Diverse	-	-	191 356
<i>Totaal</i>	-	-	<i>12 023 809</i>
<b>C. Andere stoffen</b>			
Verpakkingsmiddelen, recipiënten, enz...	-	-	455 362
Smeermiddelen	t	334	10 201
Stoffen gebruikt voor onderhoud en herstelling	-	-	123 856
Kleine handwerktuigen, voertuigbanden en andere niet elders genoemde benodigdheden	-	-	88 575
<i>Totaal</i>	-	-	<i>677 994</i>
<i>Algemeen totaal</i>	-	-	<i>13 061 185</i>

Totale inkoopwaarde (exclusief aftrekbare B.T.W.) van de goederen gekocht in 1975 om in dezelfde vorm voortverkocht of afgestaan te worden (in 1 000 F) : 2 778.854

## BELASTINGEN, TAKSEN EN DIVERSE UITGAVEN

Omschrijving	Waarde (in 1 000 F)
Bedrag (exclusief aftrekbare B.T.W.) gefactureerd door derden voor onderhoud en herstelling van gebouwen, machines en vervoermiddelen	284 452
Bedrag (exclusief aftrekbare B.T.W.) gefactureerd door derden voor het maakwerk verplicht voor rekening van de vestigingen	290 835
Bedrag van de B.T.W. die op de door de getelde vestigingen geleverde goederen en diensten ontvangen werd	3 030 999
Bedrag van de aftrekbare B.T.W. op de aankopen en van de werkelijk in 1975 ontvangen teruggave van met het zegel gelijkgestelde belastingen die de voorraden op 31 december 1970 bezwaarden	2 338 712
Bedrag van de op de uitvoervergunningen aangebrachte zegels, van de verkeersbelasting op de motorrijtuigen, van de gemeente- en provinciebelastingen	30 089
Bedrag van de onroerende voorheffing (provinciale en gemeentelijke opcentiemen inbegrepen)	43 303
Kosten (exclusief aftrekbare B.T.W.) betaald voor het vervoer uitgewoerd door derden en aangerekend buiten de aankoopfacturen om	368 448
Premies voor verzekering tegen brand, diefstal van autovoertuigen en tegen schade voortvloeiend uit auto-ongevallen	104 825
Bedrag van de huur betaald voor gebouwen die voor beroepsdoeleinden gebruikt worden en van de huur betaald voor uitrustingsgoederen (exclusief aftrekbare B.T.W.)	201 767
Bankkosten met uitsluiting van de intresten op ontleende kapitalen (exclusief aftrekbare B.T.W.)	27 341
Diverse lasten (exclusief aftrekbare B.T.W.) (1)	1 070 983

## PRODUKTIE, LEVERINGEN EN VOORRADEN

Produkten	Eenheid	Produkten vervaardigd voor eigen rekening en maakwerk voor derden Hoeveelheid	Leveringen in België en aan het buitenland		Hoeveelheid in voorraad op 31 december
			Hoeveelheid	Waarde (in 1 000 F) (exclusief B.T.W.)	
<b>A. Afgewerkte produkten</b>					
I. Stofferingsartikelen (2)	t	15 178	16 136	1 151 985	8 238
II. 1. Closet papier (3)	t	25 169 (4)	25 684	935 586	1 668
2. Andere (5)	t	16 626	17 031	932 545	1 213
III. Verpakkingen :					
1. Dozen, kisten en verpakkingen (met uitzondering van de vouwdozen) in allerhande kartonsoorten uitgezonderd het gegolfd karton	t	14 052	12 371	539 672	349
2. Vouwdozen in karton, andere dan gegolfd	t	41 711	40 842	1 453 032	5 038
3. Dozen, kisten, rollen, bladen, stukken en allerlei verpakingsartikelen in gegolfd karton	t	179 115	175 635	3 971 667	4 287
4. Grote zakken (breedte van de basis : 40 cm minimum)	t	55 614	46 634	1 398 334	1 215
5. Zakjes, kleine- en middelsoort zakken	t	24 892	24 715	1 185 185	2 060
6. Andere verpakkingen	t	15 419	15 070	834 231	1 057
IV. Schoolartikelen, bureel- en schrijfbenodigdheden :					
1. Schoolschriften	t	12 849	13 035	631 704	4 388
2. Briefomslagen	t	16 861	17 671	1 082 609	1 472
3. Farden, mappen, opbergmappen en andere klasseringsartikelen	t	2 152	2 483	170 887	272
4. Lichtgevoelig papier voor het afdrukken van plannen, enz.	t	3 813	3 781	427 092	223
5. Andere schoolartikelen, bureel- en schrijfbenodigdheden	t	11 754	12 132	762 446	1 081
V. Veredeld-, doordrenkt-, gestreken papier en karton, enz. :					
1. Papier en karton met synthetische en plastische bestrijkingen	t	15 255	12 441	722 697	3 015
2. Gebitumeerd papier	t	101 481	95 867	973 879	13 595
3. Gearaffineerd- en gewast papier enz.	t	4 637	4 688	172 998	472
4. Gegomd papier	t	12 759	12 995	682 553	497
5. Papier met aluminiumfolie of met een ander metaal gecacheerd	t	2 009	2 004	224 908	35
6. Ander gestreken-, doordrenkt papier en karton	t	40 324	39 040	2 044 741	2 791

(1) Deze post omvat geen afschrijvingen, intresten of belastingen.

(2) Behangspapier, linkrusta, vitraufanie, vloerbedekking op basis van vilt, rolgordijnen, enz.

(3) De totale produktie van closet - papier in 1975 bedroeg 30 080 ton volgens de maandelijkse statistiek.

(4) Niet inbegrepen de produktie van closet - papier van zekere producerende vestigingen.

(5) Tafellakens, servetten en tafellinnen, zakdoeken, afschminkservetten, keuken- en handdoeken, luiers.

PRODUKTEN, LEVERINGEN EN VOORRADEN (vervolg)

Produkten	Een- heid	Produkten vervaardigd voor eigen rekening en maakwerk voor derden Hoeveelheid	Leveringen in België en aan het buitenland		Hoeveelheid in voorraad op 31 december
			Hoeveel- heid	Waarde (in 1 000 F) exclusief B.T.W.)	
VI. Papieren en kartonnen artikelen voor de nijverheid :					
1. Kartonnen hulzen voor de textielnijverheid	t	8 291	8 068	182 677	374
2. Kartonnen hulzen voor de andere industrieën	t	4 762	4 736	143 701	86
3. Andere papieren en kartonnen artikelen voor de nijverheid	t	5 693	5 837	366 048	826
VII. Andere afgewerkte produkten	-	-	-	1 211 125	-
B. Andere produkten					
Afval	-	-	-	58 885	-
<i>Totaal</i>	-	-	-	22 261 187	-
Waarde der leveringen ( in België (exclusief B.T.W.) : 14.237.106 (in 1 000 F) ( aan het buitenland : 8.024.081					

ANDERE INKOMSTEN

Omschrijving	Waarde (in 1 000 F)
Totale waarde van de bouwwerken en zware uitrusting gemaakt voor eigen gebruik van de vestigingen, met hun eigen werkkrachten en buiten hun gewone activiteit (exclusief B.T.W.)	2 687.
Bedrag ontvangen door de getelde vestigingen voor industriële en niet industriële diensten (exclusief B.T.W.)	348 272
Waarde van de afgestane produkten aan andere afdelingen van de vestigingen of aan andere vestigingen van de ondernemingen	308 181
Totale waarde van de verkoop van goederen die de vestigingen verlaten hebben zonder er een bewerking ondergaan te hebben (exclusief B.T.W.)	3 874 230
Andere inkomsten	36 336

WAARDE VAN DE VOORRADEN EN VAN DE PRODUKTEN IN BEWERKING

Omschrijving	Waarde (in 1 000 F) (1)	
	op 1 januari	op 31 december
A. Voorraden :		
Brandstoffen, grondstoffen en andere in bewerking te stellen produkten (exclusief aftrekbare B.T.W.)	3 159 174	2 265 827
Afgewerkte produkten en afval	1 720 316	1 372 004
Goederen bestemd om voortverkocht te worden in dezelfde vorm als die waarin ze aangekocht werden (exclusief aftrekbare B.T.W.)	699 676	600 527
B. Produkten in bewerking	408 549	318 856

(1) Na aftrek van het volledige bedrag van de teruggave van de met het zegel gelijkgestelde belastingen die de voorraden bezwaarden ongeacht wanneer de werkelijke terugbetaling hiervan geschiedt.

INVESTERINGEN  
VESTIGINGEN DIE 20 OF MEER PERSONEN TEWERKSTELLEN

(in 1 000 F)

I. Vermeerdering (exclusief aftrekbare B.T.W.)						II. Vermindering (exclusief B.T.W.)			
Nieuwe en gebruikte machines, uitrusting en voertuigen	Totaal	waarvan transportmiddelen voor het vervoer van en naar het bedrijf	Constructie van gebouwen en andere bouwwerken		Totaal	Sociale investeringen	Algemeen totaal	Verkoop van terreinen en cessie van gebruikte vaste kapitaalgoederen	
			Aankoop van bestaande gebouwen en van bebouwde en onbebouwde terreinen	Totaal					waarvan onbebouwde terreinen
	626 925	32 719	245 297	34 973	2 432	907 195	6 530	913 725	113 886

III. Afschrijvingen voor het geheel van het geïnvesteerde kapitaal		IV. Financiering van de investeringen	
Afschrijvingen op materieel en gereedschap	572 696	Financiering met eigen middelen van de ondernemingen	620 760
Afschrijvingen op gebouwen en andere bouwwerken	147 181	Financiering met andere middelen dan die van de ondernemingen	292 965

## VLAS- EN HENNEPSPINNERIJ

## VESTIGINGEN DIE 5 OF MEER WERKLIEDEN TEWERKSTELLEN

JAAR 1975

## INDELING VAN DE VESTIGINGEN PER BELANGRIJKHEIDSKLASSE VOLGENS HET AANTAL OP 30 SEPTEMBER TEWERKGESTELDE PERSONEN

Omschrijving	5 tot 99	100 of meer	Totaal
Aantal vestigingen	7	6	13
Aantal werklieden	178	1 124	1 302
Aantal bedienden	14	66	80

Aantal personen die niet onderworpen zijn aan de sociale zekerheid op 30 september 1975 (eigenaars en familiale helpers) : 11

## AANTAL BEDIENDEN EN WERKLIEDEN TEWERKGESTELD IN DE VESTIGINGEN OP 31 MAART, 30 JUNI, 30 SEPTEMBER EN 31 DECEMBER 1975

Personeel onderworpen aan de sociale zekerheid voor bedienden (incl. de vestigingshoofden verbonden door een arbeidsovereenkomst en de leerlingen-bedienden)				Personeel onderworpen aan de sociale zekerheid voor werklieden (incl. leerjongens-werklieden)			
Datum	Mannen	Vrouwen	Totaal	Datum	Mannen	Vrouwen	Totaal
31. 3.1975	54	26	80	31. 3.1975	801	583	1 384
30. 6.1975	54	26	80	30. 6.1975	769	583	1 352
30. 9.1975	54	26	80	30. 9.1975	733	569	1 302
31.12.1975	55	26	81	31.12.1975	725	562	1 287

Aantal arbeidsuren door de werklieden en de leerjongens-werklieden daadwerkelijk in 1975 gepresteerd : 1 836 087

## PERSONEELSUITGAVEN

Omschrijving	Waarde (in 1 000 F)
Brutowedden uitbetaald aan het personeel dat onderworpen is aan de sociale zekerheid voor bedienden	35 629
Brutolonen uitbetaald aan het personeel dat onderworpen is aan de sociale zekerheid voor werklieden	237 109
Werkgeversbijdragen aan de sociale zekerheid voor :	
- het personeel onderworpen aan de sociale zekerheid voor bedienden	7 274
- het personeel onderworpen aan de sociale zekerheid voor werklieden	97 478
Verzekeringspremies tegen arbeidsongevallen	8 405
Andere personeelsuitgaven	36 020
<i>Totaal</i>	<i>421 915</i>

## VERBRUIKTE STOFFEN EN PRODUCTEN

Omschrijving	Eenheid	Hoeveelheid	Waarde (in 1 000 F) exclusief aftrekbare B.T.W.
<b>A. Brandstoffen en elektrische energie</b>			
Benzine	hl	406	529
Stookoliën	hl	20 388	6 074
Elektrische energie aangekocht of ontvangen door cessie	1 000 kWh	16 314	30 489
Andere	-	-	870
<i>Totaal</i>	-	-	<b>37 962</b>
<b>B. grondstoffen</b>			
Aangekocht vlas (gezwingeld en gehegeld)	t	1 818	69 759
Vlas gehegeld in de vestigingen	t	756	-
Aangekochte vlaskrotten	t	15 389	261 753
Vlaskrotten bekomen door het hekelen in de vestigingen	t	269	-
Andere	-	-	58 177
<i>Totaal</i>	-	-	<b>389 689</b>
<b>C. Andere stoffen</b>			
Verpakkingsmiddelen, recipiënten, enz...	-	-	6 153
Smeermiddelen	t	48	1 178
Stoffen gebruikt voor onderhoud en herstelling	-	-	12 995
Kleine handwerktuigen, voertuigbanden en andere niet elders genoemde benodigdheden	-	-	385
<i>Totaal</i>	-	-	<b>20 711</b>
<i>Algemeen totaal</i>	-	-	<b>448 362</b>

Totale inkoopwaarde (exclusief aftrekbare B.T.W.) van de goederen gekocht om in dezelfde vorm voortverkocht of afgestaan te worden (in 1 000 F) : 12 958

## BELASTINGEN, TAKSEN EN DIVERSE UITGAVEN

Omschrijving	Waarde (in 1 000 F)
Bedrag (exclusief aftrekbare B.T.W.) gefactureerd door derden voor onderhoud en herstelling van gebouwen, machines en vervoermiddelen	19 999
Bedrag (exclusief aftrekbare B.T.W.) gefactureerd door derden voor het maakwerk verricht voor rekening van de vestigingen	7 623
Bedrag van de B.T.W. die op de door de getelde vestigingen geleverde goederen en diensten ontvangen werd	36 334
Bedrag van de aftrekbare B.T.W. op de aankopen en van de werkelijk in 1975 ontvangen teruggave van met het zegel gelijkgestelde belastingen die de voorraden op 31 december 1970 bezwaarden	45 748
Bedrag van de op de uitvoervergunningen aangebrachte zegels, van de verkeersbelasting op de motorrijtuigen, van de gemeente- en provinciebelastingen	2 212
Bedrag van de onroerende voorheffing (provinciale en gemeentelijke opcentiemen inbegrepen)	4 011
Kosten (exclusief aftrekbare B.T.W.) betaald voor het vervoer uitgevoerd door derden en aangerekend buiten de aankoopfacturen om	8 970
Premies voor verzekering tegen brand, diefstal van autovoertuigen en tegen schade voortvloeiend uit auto-ongevallen	6 517
Bankkosten met uitsluiting van de intresten op ontleende kapitalen (exclusief aftrekbare B.T.W.)	4 162
Diverse lasten (exclusief aftrekbare B.T.W.) (1)	32 007

(1) Deze post omvat geen afschrijvingen, intresten of belastingen.

## PRODUKTIE, LEVERINGEN EN VOORRADEN

Produkten	Eenheid	Produkten vervaardigd of afgewerkt in de vestigingen (voor eigen rekening en voor derden tegen maakloon) Hoeveelheid	Geleverde producten				Voorraden op 31.12.1975  Hoeveelheid
			bestemd voor België		bestemd voor het buitenland		
			Hoeveelheid	Waarde (in 1 000 F) exclusief B.T.W.	Hoeveelheid	Waarde (in 1 000F)	
A. Afgewerkte producten							
Vlasgarens	t	766	429	51 206	308	34 477	134
Werkgarens	t	9 142(1)	3 701	352 077	5 102	387 345	1 078
Vlasafval	t	5 245	4 709	33 949	546	6 380	94
B. Andere producten en afval	-	-	-	90 594	-	48 018	-
<i>Totaal</i>	-	-	-	<i>527 826</i>	-	<i>476 220</i>	-

Andere inkomsten (in 1 000 F) (exclusief B.T.W.) : 27 022

## WAARDE DER VOORRADEN EN DER PRODUKTEN IN BEWERKING

Omschrijving	Waarde (in 1 000 F) (2)	
	op 1 januari	op 31 december
A. Voorraden		
Brandstoffen, grondstoffen en andere in bewerking te stellen producten (exclusief aftrekbare B.T.W.)	152 243	153 248
Afgewerkte producten, goederen bestemd om voortverkocht te worden in dezelfde vorm als die waarin ze aangekocht werden en producten in bewerking	74 462	108 460

(1) Verbeterde cijfers voor 1974 : 11 217 in plaats van 10 217

(2) Na aftrek van het volledige bedrag van de teruggave van de met het zegel gelijkgestelde belastingen die de voorraden bezwaarden ongeacht wanneer de werkelijke terugbetaling hiervan geschiedt.

INVESTERINGEN  
VESTIGINGEN DIE 20 OF MEER PERSONEN TEWERKSTELLEN

JAAR 1975

Omschrijving	Waarde (in 1 000 F)
Vermeerdering van het geïnvesteerde kapitaal (exclusief aftrekbare B.T.W.)	58 830
Vermindering van het geïnvesteerde kapitaal (exclusief B.T.W.)	3 656
Afschrijvingen voor het geheel van het geïnvesteerde kapitaal :	
- afschrijvingen op materieel en gereedschap	27 935
- afschrijvingen op gebouwen en andere bouwwerken	5 895

## KATOENSPINNERIJEN (1)

JAAR 1975

## VESTIGINGEN DIE 5 OF MEER WERKLIEDEN TEWERKSTELLEN

## INDELING VAN DE VESTIGINGEN PER BELANGRIJKHEIDSKLASSE VOLGENS HET AANTAL OP 30 SEPTEMBER TEWERKGESTELDE PERSONEN

Omschrijving	5 tot 19	20 tot 99	100 tot 199	200 tot 499	500 of meer	Totaal
Aantal vestigingen	7	9	6	5	3	30
Aantal werklieden	66	511	723	1 455	4 367	7 122
Aantal bedienden	36		67	124	430	657

Aantal personen die niet onderworpen zijn aan de sociale zekerheid op 30 september 1975 (eigenaars en familiale helpers) : 10

## AANTAL BEDIENDEN EN WERKLIEDEN TEWERKGESTELD IN DE VESTIGINGEN OP 31 MAART, 30 JUNI, 30 SEPTEMBER EN 31 DECEMBER 1975

Personeel onderworpen aan de sociale zekerheid voor bedienden (incl. de vestigingshoofden verbonden door een arbeidsovereenkomst en de leerlingen-bedienden)				Personeel onderworpen aan de sociale zekerheid voor werklieden (incl. leerjongens-werklieden)			
Datum	Mannen	Vrouwen	Totaal	Datum	Mannen	Vrouwen	Totaal
31. 3.1975	489	192	681	31. 3.1975	4 685	3 129	7 814
30. 6.1975	480	187	667	30. 6.1975	4 403	2 962	7 365
30. 9.1975	474	183	657	30. 9.1975	4 248	2 874	7 122
31.12.1975	459	183	642	31.12.1975	4 106	2 752	6 858

Aantal arbeidsuren door de werklieden en de leerjongens-werklieden daadwerkelijk in 1975 gepresteerd : 7 788 709

INDELING PER PROVINCIE VAN HET OP 30 SEPTEMBER TEWERKGESTELD  
PERSONEEL

Provincies	Aantal vestigingen	Bedienden			Werklieden		
		Mannen	Vrouwen	Totaal	Mannen	Vrouwen	Totaal
Oost-Vlaanderen (2)	12	309	129	438	2 878	1 797	4 675
West-Vlaanderen (3)	14	134	35	169	1 086	805	1 891
Andere provincies	4	31	19	50	284	272	556
<i>Het Rijk</i>	<i>30</i>	<i>474</i>	<i>183</i>	<i>657</i>	<i>4 248</i>	<i>2 874</i>	<i>7 122</i>

(1) Fijn-, kaart- en coconspinnerijen

(2) Betreft voornamelijk de arrondissementen Gent (3 448 werklieden) en Oudenaarde (1 113 werklieden)

(3) Betreft voornamelijk het arrondissement Kortrijk.

## PERSONEELSUITGAVEN

Omschrijving	Waarde (in 1 000 F)
Brutowedden uitbetaald aan het personeel dat onderworpen is aan de sociale zekerheid voor bedienden	313 275
Brutolonen uitbetaald aan het personeel dat onderworpen is aan de sociale zekerheid voor werklieden	1 147 763
Werkgeversbijdragen aan de sociale zekerheid voor :	
het personeel dat onderworpen is aan de sociale zekerheid voor bedienden	74 245
het personeel dat onderworpen is aan de sociale zekerheid voor werklieden	487 771
Verzekeringspremies tegen arbeidsongevallen	28 171
Andere personeelsuitgaven	138 893
<i>Totaal</i>	<i>2 190 118</i>

## VERBRUIKTE STOFFEN

Omschrijving	Eenheid	Hoeveelheid	Waarde (in 1 000 F) exclusief aftrekbare B.T.W.
<b>A. Brandstoffen en elektrische energie</b>			
Steenkolen	t	36	174
Benzine	hl	1 680	2 100
Stookoliën	hl	79 748	22 448
Elektrische energie aangekocht of ontvangen door cessie en in de vestigingen voortgebracht	1000 kWh	165 480	256 593
Andere	-	-	2 628
<i>Totaal</i>	-	-	<i>283 943</i>
<b>B. Grondstoffen</b>			
Katoen	t	38 609	1 569 082
Synthetische vezels (discontinu)	t	4 315	239 637
Kunstmatige vezels	t	9 756	375 965
Katoenafval	t	6 280	109 216
Afval en uitrafelingen niet elders genoemd	t	2 259	22 664
Diverse garens	t	94	9 626
Andere grondstoffen	t	-	1 323
Veredelingshulpstoffen :			
vetstoffen en zetmeelhoudende stoffen	t	8	186
scheikundige stoffen	t	10	1 055
<i>Totaal</i>	-	-	<i>2 328 754</i>
<b>C. Andere stoffen</b>			
Verpakkingsmiddelen, recipiënten, enz.	-	-	26 058
Smeermiddelen	t	83	3 363
Stoffen gebruikt voor onderhoud en herstelling	-	-	78 250
Kleine handwerktuigen, voertuigbanden en andere niet elders genoemde benodigdheden	-	-	4 889
<i>Totaal</i>	-	-	<i>112 560</i>
<i>Algemeen totaal</i>	-	-	<i>2 725 257</i>

Totale inkoopwaarde (exclusief aftrekbare B.T.W.) van de goederen gekocht om in dezelfde vorm voortverkocht of afgestaan te worden (in 1 000 F) : 88 337

## BELASTINGEN, TAKSEN EN DIVERSE UITGAVEN

Omschrijving	Waarde (in 1 000 F)
Bedrag (exclusief aftrekbare B.T.W.) gefactureerd door derden voor onderhoud en herstelling van gebouwen, machines en vervoermiddelen	114 652
Bedrag (exclusief aftrekbare B.T.W.) gefactureerd door derden voor het maakwerk verricht voor rekening van de vestigingen	61 468
Bedrag van de B.T.W. die op de door de getelde vestigingen geleverde goederen en diensten ontvangen werd	221 504
Bedrag van de aftrekbare B.T.W. op de aankopen en van de werkelijk in 1975 ontvangen teruggave van met het zegel gelijkgestelde belastingen die de voorraden op 31 december 1970 bezwaarden	321 399
Bedrag van de op de uitvoervergunningen aangebrachte zegels, van de verkeersbelasting op de motorrijtuigen, van de gemeente- en provinciebelastingen	15 741
Bedrag van de onroerende voorheffing (provinciale en gemeentelijke opcentiemen inbegrepen)	24 750
Kosten (exclusief aftrekbare B.T.W.) betaald voor het vervoer uitgevoerd door derden en aangerekend buiten de aankoopfacturen om	15 132
Premies voor verzekering tegen brand, diefstal van autovoertuigen en tegen schade voortvloeiend uit auto-ongevallen	26 594
Bedrag van de huur betaald voor gebouwen die voor beroepsdoeleinden gebruikt worden en van de huur betaald voor uitrustingsgoederen (exclusief aftrekbare B.T.W.)	51 679
Bankkosten met uitsluiting van de intresten op ontleende kapitalen (exclusief aftrekbare B.T.W.)	13 006
Diverse lasten (exclusief aftrekbare B.T.W.) (1)	110 836

## PRODUKTIE, LEVERINGEN EN VOORRADEN

Omschrijving	Produktie voor eigen rekening en voor derden tegen maakloon	Cessies (2)	Geleverde produkten				Voorraad op 31 december
			in België		aan het buitenland		
			Hoeveelheid (t)	Waarde (in 1 000 F) exclusief B.T.W.	Hoeveelheid (t)	Waarde (in 1 000 F)	
1. Garens van onvermengde katoen :							
a) gekamde garens	3 833	16 081	2 123	302 485	1 493	199 789	362
b) gekaarde garens	31 115		10 129	1 011 707	4 488	439 531	3 209
2. Garens van onvermengde rayonvezels	8 031	1 996	6 086	497 861	799	111 607	1 688
3. Garens van synthetische vezels	1 788		1 432	239 297			
4. Gemengde garens	5 887	2 435	3 161	374 691	417	59 325	717
5. Twee-cylinder- en coongarens	6 753	2 566	4 405 (3)	281 304 (3)	-	-	260
6. Afval	-	-	-	16 800	-	4 901	-
<i>Totaal</i>	-	-	-	2 724 145	-	815 163	-

Omschrijving	Waarde (in 1 000 F)
Waarde van de produkten afgestaan aan andere afdelingen van de vestigingen of aan andere vestigingen van de ondernemingen (exclusief B.T.W.)	1 901 004
Totale waarde van de verkoop van goederen die de vestigingen verlaten hebben zonder er een bewerking ondergaan te hebben (exclusief B.T.W.)	110 640
Andere inkomsten (exclusief B.T.W.)	14 624

(1) Deze post omvat geen afschrijvingen, intresten of belastingen.

(2) Hoeveelheden afgestaan aan andere afdelingen van de vestigingen of aan andere vestigingen van de ondernemingen.

(3) De leveringen aan het buitenland inbegrepen.

## WAARDE VAN DE VOORRADEN EN VAN DE PRODUKTEN IN BEWERKING

Omschrijving	Waarde (in 1 000 F) (2)	
	op 1 januari 1975	op 31 december 1975
A. Voorraden :		
Brandstoffen, grondstoffen en andere in bewerking te stellen produkten (exclusief aftrekbare B.T.W.)	1 623 734	834 909
Afgewerkte produkten en afval (1)	413 115	469 094
B. Produkten in bewerking	94 038	74 356

## INVESTERINGEN

## VESTIGINGEN DIE 20 OF MEER PERSONEN TEWERKSTELLEN

(in 1 000 F)

I. Vermeerdering (exclusief aftrekbare B.T.W.)				II. Vermindering (exclusief B.T.W.)	III. Afschrijvingen voor het geheel van het geïnvesteerde kapitaal		IV. Financiering van de investeringen	
Nieuwe en gebruikte machines, uitrusting en voertuigen		Bouwwerken en aankoop van bestaande gebouwen en van bebouwde en onbebouwde terreinen	Algemeen totaal	Verkoop van terreinen en cessie van gebruikte vaste kapitaal-goederen	Afschrijvingen op materieel en gereedschap	Afschrijvingen op gebouwen en andere bouwwerken	Financiering met eigen middelen van de ondernemingen	Financiering met andere middelen dan die van de ondernemingen
Totaal	waarvan transportmiddelen voor het vervoer van en naar het bedrijf							
340 256	1 136	16 424 (3)	356 680	110 062	289 465	36 052	307 529	49 151

- (1) Inbegrepen de goederen bestemd om voortverkocht te worden in dezelfde vorm als die waarin ze aangekocht worden.
- (2) Na aftrek van het volledige bedrag van de teruggave van de met het zegel gelijkgestelde belastingen die de voorraden bezwaarden, ongeacht wanneer de werkelijke terugbetaling hiervan geschiedt.
- (3) De sociale investeringen inbegrepen.

## KLEDING- EN CONFECTIENIJVFRHEID

## VESTIGINGEN DIE 5 OF MEER WERKLIEDEN TEWERKSTELLEN

JAAR 1975

## INDELING VAN DE VESTIGINGEN PER BELANGRIJKHEIDSKLASSE VOLGENS HET AANTAL OP 30 SEPTEMBER TEWERKGESTELDE PERSONEN

Omschrijving	5 tot 9	10 tot 19	20 tot 49	50 tot 99	100 tot 199	200 of meer	Totaal
Aantal vestigingen	266	331	411	165	98	43	1 314
Aantal werklieden (1)	1 278	3 915	11 729	9 986	12 428	12 133	51 469
Aantal bedienden	224	579	1 345	1 236	1 512	1 776	6 672

Aantal personen die niet onderworpen zijn aan de sociale zekerheid op 30 september 1975 (eigenaars en familiale helpers) : 848

## AANTAL BEDIENDEN EN WERKLIEDEN TEWERKGESTELD IN DE VESTIGINGEN OP 31 MAART, 30 JUNI, 30 SEPTEMBER EN 31 DECEMBER 1975

Personeel onderworpen aan de sociale zekerheid voor bedienden (incl. de vestigingshoofden verbonden door een arbeidsovereenkomst en de leerlingen-bedienden)				Personeel onderworpen aan de sociale zekerheid voor werklieden (incl. leerjongens-werklieden, excl. huisarbeiders)			
Datum	Mannen	Vrouwen	Totaal	Datum	Mannen	Vrouwen	Totaal
31. 3.1975	3 079	3 877	6 956	31. 3.1975	3 665	49 546	53 211
30. 6.1975	3 072	3 752	6 824	30. 6.1975	3 553	48 027	51 580
30. 9.1975	3 018	3 654	6 672	30. 9.1975	3 505	47 964	51 469
31.12.1975	2 978	3 560	6 538	31.12.1975	3 465	46 555	50 020
				Huisarbeiders op 31.12.1975	166	1 697	1 863

Aantal arbeidsuren door de werklieden en de leerjongens-werklieden daadwerkelijk in 1975 gepresteerd : 77.513.812

(1) Huisarbeiders niet inbegrepen.

## INDELING PER PROVINCIE EN PER ARRONDISSEMENT VAN HET OP 30.9.1975 TEWERKGESTELDE PERSONEEL (1)

Arrondissementen en provincies	Aantal vestigingen	Bedienden			Werklieden		
		Mannen	Vrouwen	Totaal	Mannen	Vrouwen	Totaal
Arrondissement Antwerpen (2)	54	139	133	272	152	1 305	1 457
" Mechelen (3)	33	59	43	102	85	1 092	1 177
" Turnhout (4)	57	161	133	294	144	3 673	3 817
<i>Provincie Antwerpen</i>	<i>144</i>	<i>359</i>	<i>309</i>	<i>668</i>	<i>381</i>	<i>6 070</i>	<i>6 461</i>
Arrondissement Brussel-Hoofdstad (5)	253	829	1 110	1 939	897	4 334	5 231
" Halle-Vilvoorde (6)	42	85	73	158	75	1 157	1 232
" Leuven (7)	29	100	113	213	135	1 701	1 836
" Nijvel	11	3	6	9	-	182	182
<i>Provincie Brabant</i>	<i>335</i>	<i>1 017</i>	<i>1 302</i>	<i>2 319</i>	<i>1 107</i>	<i>7 374</i>	<i>8 481</i>
Arrondissement Charleroi	16	25	29	54	37	339	376
" Bergen (8)	12	75	127	202	130	1 406	1 536
" Thuin (9)	29	283	105	388	232	1 612	1 844
" Doornik	16	27	25	52	4	450	454
Arrondissementen Aat, Moeskroen en Zinnik	27	25	42	67	23	850	873
<i>Provincie Henegouwen</i>	<i>100</i>	<i>435</i>	<i>328</i>	<i>763</i>	<i>426</i>	<i>4 657</i>	<i>5 083</i>
Arrondissement Luik (10)	26	68	50	118	51	713	764
Andere arrondissementen	11	21	28	49	91	420	511
<i>Provincie Luik</i>	<i>37</i>	<i>89</i>	<i>78</i>	<i>167</i>	<i>142</i>	<i>1 133</i>	<i>1 275</i>
Arrondissement Hasselt (11)	35	123	210	333	126	3 279	3 405
" Maaseik (12)	34	54	57	111	56	2 046	2 102
" Tongeren (13)	25	52	85	137	86	2 033	2 119
<i>Provincie Limburg</i>	<i>94</i>	<i>229</i>	<i>352</i>	<i>581</i>	<i>268</i>	<i>7 358</i>	<i>7 626</i>
<i>Provincies Luxemburg en Namen</i>	<i>14</i>	<i>32</i>	<i>38</i>	<i>70</i>	<i>25</i>	<i>581</i>	<i>606</i>
Arrondissement Aalst (14)	139	131	142	273	194	3 738	3 932
" Dendermonde (15)	53	104	142	246	102	1 821	1 923
" Gent (16)	88	102	175	277	132	2 563	2 695
" Oudenaarde (17)	85	107	109	216	129	2 255	2 384
" Eeklo	6	15	15	30	16	397	413
" St. Niklaas (18)	33	114	133	247	101	1 335	1 436
<i>Provincie Oost-Vlaanderen</i>	<i>404</i>	<i>573</i>	<i>716</i>	<i>1 289</i>	<i>674</i>	<i>12 100</i>	<i>12 783</i>
Arrondissement Brugge (19)	24	64	123	187	34	972	1 006
" Ieper (20)	17	46	113	159	84	1 472	1 556
" Kortrijk (21)	71	90	163	253	146	3 112	3 258
" Roeselare (22)	27	36	42	78	133	1 234	1 367
" Tielt (23)	33	27	36	63	56	1 141	1 197
Andere arrondissementen	14	21	54	75	29	751	780
<i>Provincie West-Vlaanderen</i>	<i>186</i>	<i>284</i>	<i>531</i>	<i>815</i>	<i>482</i>	<i>8 682</i>	<i>9 164</i>
<i>HET RIJK</i>	<i>1 314</i>	<i>3 018</i>	<i>3 654</i>	<i>6 672</i>	<i>3 565</i>	<i>47 864</i>	<i>51 469</i>

(1) Enkel de lokaliteiten, waar er 250 werklieden of meer werden geteld, werden in de volgende nota's opgenomen.

(2) Betreft voornamelijk Antwerpen

- (3) " " Lier  
(4) " " Turnhout, Westerlo  
(5) " " Brussel, St.-Gillis, Anderlecht, Schaarbeek  
(6) " " Merchtem  
(7) " " Aarschot  
(8) " " Quaregnon, Bergen, Frameries  
(9) " " Binche  
(10) " " Alleur  
(11) " " Genk, Heusden  
(12) " " Maaseik  
(13) " " Maasmechelen, Bilzen, Riemst  
(14) " " Aalst, Zottegem, Geraardsbergen, Denderleeuw, Denderhoutem  
(15) " " Schellebelle, Lebbeke, Wetteren  
(16) " " Gent, Deinze  
(17) " " Ronse, Oudenaarde, Brakel  
(18) " " Sint-Niklaas, Lokeren  
(19) " " Brugge  
(20) " " Poperinge, Ieper  
(21) " " Kortrijk, Moorsele  
(22) " " Gits  
(23) " " Tielt, Wakken



## VERBRUIKTE STOFFEN EN PRODUCTEN

Omschrijving	Eenheid	Hoeveelheid	Waarde (in 1 000 F) (exclusief aftrekbare B.T.W.)
<b>I. Brandstoffen en elektrische energie</b>			
Steenkolen en steenkoolcokes	t	299	1 070
Benzine	hl	39 537	52 966
Stookoliën	hl	332 652	130 521
Vloeibaar petroleumgas	t	673	3 715
Steenkoolgas, aardgas	1 000 m <sup>3</sup>	2 834	10 066
Elektrische energie aangekocht of ontvangen door cessie	1 000 kWh	68 426	175 399
Andere	-	-	2 119
<i>Totaal</i>	-	-	<b>375 856</b>
<b>II. Grondstoffen</b>			
1. Weefsels en benodigdheden :			
a) Verbruikt in de getelde vestigingen voor de confectionie voor eigen rekening (incl. het verbruik van benodigdheden voor maakwerk)	-	-	14 976 364
b) Aangekocht om in dezelfde vorm voortverkocht te worden	-	-	1 080 580
2. Geconfectioneerde artikelen door de getelde vestigingen aangekocht om in die vorm of eventueel na een kleine verbetering voortverkocht te worden	-	-	2 761 682
<i>Totaal</i>	-	-	<b>18 818 626</b>
<b>III. Andere stoffen</b>			
Verpakkingsmiddelen, recipiënten, enz...	-	-	192 143
Smeermiddelen	-	47	2 111
Stoffen gebruikt voor onderhoud en herstelling	-	-	61 756
Kleine handwerktuigen, voertuigbanden en andere niet elders genoemde benodigdheden	-	-	38 700
<i>Totaal</i>	-	-	<b>294 710</b>
<i>Algemeen totaal</i>	-	-	<b>19 489 192</b>

## BELASTINGEN, TAKSEN EN DIVERSE UITGAVEN

Omschrijving	Waarde (in 1 000 F)
Bedrag (exclusief aftrekbare B.T.W.) gefactureerd door derden voor onderhoud en herstelling van gebouwen, machines en vervoermiddelen	294 161
Bedrag (exclusief aftrekbare B.T.W.) gefactureerd door derden voor het maakwerk verricht voor rekening van de vestigingen	2 433 022
Bedrag van de B.T.W. die op de door de getelde vestigingen geleverde goederen en diensten ontvangen werd	3 610 151
Bedrag van de aftrekbare B.T.W. op de aankopen en van de werkelijk in 1975 ontvangen terug-gave van met het zegel gelijkgestelde belastingen die de voorraden op 31 december 1970 bezwaarden.	2 881 642
Bedrag van de op de uitvoervergunningen aangebrachte zegels, van de verkeersbelasting op de motorrijtuigen, van de gemeente- en provinciebelastingen	33 282
Bedrag van de onroerende voorheffing (provinciale en gemeentelijke opcentiemen inbegrepen)	26 678
Kosten (exclusief aftrekbare B.T.W.) betaald voor het vervoer uitgevoerd door derden en aangerekend buiten de aankoopfacturen om	204 319
Premies voor verzekering tegen brand, diefstal van autovoertuigen en tegen schade voortvloeiend uit auto-ongevallen	118 124
Bedrag van de huur betaald voor gebouwen die voor beroepsdoeleinden gebruikt worden en van de huur betaald voor uitrustingsgoederen (exclusief aftrekbare B.T.W.)	331 259
Bankkosten met uitsluiting van de intresten op ontleende kapitalen (exclusief aftrekbare B.T.W.)	110 681
Diverse lasten (exclusief aftrekbare B.T.W.) (1)	1 850 149

(1) Deze post omvat geen afschrijvingen, intresten of belastingen.

## LEVERINGEN (1)

Omschrijving	Bestemd voor België	Bestemd voor het buitenland
	Waarde (in 1 000 F) (exclusief B.T.W.)	Waarde (in 1 000 F)
1. Weefsels en benodigdheden aangekocht en in die vorm voortverkocht	1 020 899	225 522
2. Geconfectioneerde artikelen :		
1. Kleding in geweven weefsels :		
A. Bovenkleding :		
1. Voor heren en jongens :		
Kostuums (2 of 3 stuks)	1 650 215	135 332
Vestons en bloesons	582 737	492 435
Lange en korte broeken	2 256 977	5 585 559
Overjassen en andere kledingstukken in loden weefsels en andere overjassen en demi-saisons	447 070	141 936
Ondervesten en andere niet elders genoemde artikelen	29 120	8 606
<i>Totaal</i>	<i>4 966 119</i>	<i>6 363 868</i>
2. Voor dames en meisjes :		
Mantels en jacketten in loden weefsels	118 023	2 364
Andere mantels en jacketten	1 070 586	430 858
Mantelpakken (tailleurs)	186 783	27 857
Japonnen	2 016 206	592 174
Rokken	589 930	228 797
Blouses en hemdblouses	626 808	289 152
Andere artikelen n.e.g.	368 016	163 073
<i>Totaal</i>	<i>4 976 352</i>	<i>1 734 275</i>
B. Regenkleding :		
Mantels voor heren en jongens	492 049	363 435
Mantels voor dames en meisjes	1 116 052	571 935
Vestons en blouses	388 857	434 199
<i>Totaal</i>	<i>1 996 958</i>	<i>1 369 569</i>
C. Beroeps- en bedrijfskleding :		
Voor heren	1 127 348	112 545
Voor dames	385 636	302 694
<i>Totaal</i>	<i>1 512 984</i>	<i>415 239</i>
D. Uniformen voor het leger, de openbare en private administratieve diensten	534 938	195 684
E. Onderkleding in geweven weefsels :		
1. Voor heren en jongens :		
Werkhemden	39 033	(2)
Andere hemden	1 142 406	285 249
Pyjama's	57 150	643
Andere	62	-
<i>Totaal</i>	<i>1 238 651</i>	<i>285 892</i>
2. Voor dames en meisjes :		
Hemden en combinaisons	94 833	7 543
Broeken en cache-sexe	50 707	31 726
Pyjama's en nachthemden	331 436	151 788
Andere artikelen n.e.g.	6 856	(2)
<i>Totaal</i>	<i>483 832</i>	<i>191 057</i>

(1) Inbegrepen confectieartikelen aangekocht om in dezelfde vorm of eventueel na een kleine verbetering voortverkocht te worden.

(2) De leveringen aan het buitenland werden bij de leveringen in België gevoegd.

## LEVERINGEN (1) (vervolg)

Omschrijving	Bestemd voor België	Bestemd voor het buitenland
	Waarde (in 1 000 F) (exclusief B.T.W.)	Waarde (in 1 000 F)
<b>F. Keurslijven, gaines, bustehouders :</b>		
Corsetten, keurslijven voor meisjes, gaines, gordels	294 929	169 802
Bustehouders	403 129	348 210
<i>Totaal</i>	<i>698 058</i>	<i>518 012</i>
<b>G. Binnenkleding :</b>		
Voor dames en meisjes	158 795	36 750
Voor heren en jongens	25 923	3 166
Andere artikelen n.e.g.	10	-
<i>Totaal</i>	<i>184 728</i>	<i>39 916</i>
<b>H. Speciale kleding voor sportbeoefening :</b>		
Badpakken en -broekjes	83 938	56 016
Andere artikelen	214 574	303 953
<i>Totaal</i>	<i>298 512</i>	<i>359 969</i>
<b>I. Luijmandartikelen en artikelen voor kinderen van minder dan vijf jaar :</b>		
Schortjes, broekschortjes en kleedjes	258 841	88 375
Mantels, kostuums, broekjes	137 932	45 170
Wieggarituren	59 201	16 766
Andere artikelen n.e.g.	31 721	(2)
<i>Totaal</i>	<i>487 695</i>	<i>150 311</i>
<b>II. Kleding van breigoed (3) :</b>		
Bovenkleding van gebreide stoffen	513 891	396 046
Onderbroeken, broekjes, lijfjes en singlets	73 085	44 055
Hemden en combinaisons	105 416	9 512
Broeken en cache-sexe	17 057	(2)
Andere artikelen n.e.g.	63 513	(2)
<i>Totaal</i>	<i>772 962</i>	<i>449 613</i>
<b>III. Vesten, blousons, mantels in hertsleder, in leder of in soortgelijke stoffen</b>		
	783 234	797 968
<b>IV. Kledingtoebehoren :</b>		
Stoffen handschoenen (in paar)	58 918	(2)
Hoofddoeken en sjerpen	21 977	489
Dassen	163 574	7 176
Regen- en zonneschermen en tuinparasols	144 620	20 676
Schouderstukken, sous-bras	17 312	(2)
Pluimen en kunstbloemen	6 158	(2)
Andere artikelen n.e.g.	75 394	(2)
<i>Totaal</i>	<i>487 953</i>	<i>28 341</i>
<b>V. Hoeden (4)</b>		
Dameshoeden	19 689	22 527
Petten voor burgerkleding	58 304	32 466
Herenhoeden	12 835	(2)
Hoofddeksels voor het leger, de openbare en private administratieve diensten	11 107	-
Baskische mutsen en andere hoofddeksels	23 423	11 537
<i>Totaal</i>	<i>125 358</i>	<i>66 530</i>

- (1) Inbegrepen confectieartikelen aangekocht om in dezelfde vorm of eventueel na een kleine verbetering voortverkocht te worden.
- (2) De leveringen aan het buitenland werden bij de leveringen in België gevoegd.
- (3) Deze rubriek omvat niet de cijfers betreffende de breigoednijverheid (ondernemingen die zelf uit garen gebreide stoffen of breigoedartikelen vervaardigen).
- (4) Deze rubriek omvat niet de cijfers betreffende de viltnijverheid (bedrijven waar hoeden voor heren vervaardigd worden uitgaande van de vezel).

## LEVERINGEN (1) (vervolg)

Omschrijving	Bestemd voor België	Bestemd voor het buitenland
	Waarde (in 1 000 F) (exclusief B.T.W.)	Waarde (in 1 000 F)
VI. Niet voor kleding bestemde confectieartikelen :		
Huishoudlinnen (3) :		
Beddelakens	463 374	115 004
Slopen	99 448	17 418
Handdoeken en servetten	21 355	2 070
Tafellakens en kledjes	60 279	5 286
Gewatteerde bedspreien, eiderdons	74 544	61 168
Dekzeilen en tenten	120 934	8 115
Gordijnen en rolgordijnen	171 348	127 321
Zakdoeken	58 887	5 557
Andere artikelen n.e.g.	225 584	120 881
<i>Totaal</i>	<i>1 295 753</i>	<i>462 820</i>
VII. Mechanisch borduurwerk (macramékant inbegrepen)	(1)	18 635
VIII. Andere niet elders genoemde geconfectioneerde artikelen	680 865	415 743
IX. Afval	2 422	(2)
<i>Algemeen totaal</i>	<i>22 548 273</i>	<i>14 088 964</i>

Bedrag van de leveringen (in 1 000 F) bestemd voor België : 22 480 243

voor het buitenland : 14 150 431

Totale waarde van de bouwwerken en de zware uitrusting voltooid in 1975 door de getelde vestigingen voor hun eigen gebruik, met hun eigen werkkrachten en buiten hun gewone activiteit (exclusief B.T.W.) (in 1 000 F) : 2 997

Bedrag ontvangen door de getelde vestigingen voor industriële en niet-industriële diensten (exclusief B.T.W.) (in 1 000 F) : 6 043 376

Van verzekeringsmaatschappijen ontvangen vergoedingen voor schade geleden ten gevolge van brand, diefstal van autovoertuigen of auto-ongevallen (in 1 000 F) : 17 590

Waarde van de afgestane produkten aan andere afdelingen van de vestigingen of aan andere vestigingen van de ondernemingen (in 1 000 F) : 781 597

Totale waarde van de verkoop (exclusief B.T.W.) van goederen die de vestigingen verlaten hebben zonder er een bewerking ondergaan te hebben (handel) (in 1 000 F) : 4 088 718

- (1) Inbegrepen confectieartikelen aangekocht om in dezelfde vorm of eventueel na een kleine verbetering voortverkocht te worden.
- (2) De leveringen aan het buitenland werden bij de leveringen in België gevoegd.
- (3) De cijfers betreffende de weverijen van vlas en katoen welke dergelijke artikelen klaar voor het verbruik vervaardigen, niet inbegrepen.

## WAARDE DER VOORRADEN EN DER PRODUKTEN IN BEWERKING

Omschrijving	Waarde (in 1 000 F) (1)	
	op 1.1.1975	op 31.12.1975
<b>A. Voorraden :</b>		
Brandstoffen, grondstoffen en andere in bewerking te stellen producten (exclusief aftrekbare B.T.W.)	3 902 048	3 429 985
Afgewerkte producten en afval	2 526 704	2 423 029
Goederen bestemd om voortverkocht te worden in dezelfde vorm als die waarin ze aangekocht werden (exclusief aftrekbare B.T.W.)	1 125 865	937 891
<b>B. Producten in bewerking en bouwwerken in uitvoering</b>	<b>509 725</b>	<b>499 765</b>

## INVESTERINGEN

## VESTIGINGEN DIE 20 OF MEER PERSONEN HEBBEN TEWERKGESTELD

(in 1 000 F)

Jaren	I. Vermeerdering (exclusief aftrekbare B.T.W.)						II. Vermindering (exclusief B.T.W.)		
	Nieuwe en gebruikte machines, uitrusting en voertuigen		Constructie van gebouwen en andere bouwwerken	Aankoop van bestaande gebouwen en van bebouwde en onbebouwde terreinen		Totaal	Sociale investeringen	Algemeen totaal	Verkoop van terreinen en cessie van gebruikte vaste kapitaalgoederen
Totaal	waarvan transportmiddelen voor het vervoer van en naar het bedrijf	Totaal		waarvan onbebouwde terreinen					
1974	485 661	67 056	184 346	98 754	18 960	768 761	7 699	776 460	88 401
1975	453 913	61 312	164 948	62 855	1 156	681 716	4 828	686 544	70 600

III. Afschrijvingen voor het geheel van het geïnvesteerde kapitaal	Jaren		IV. Financiering van de investeringen	Jaren	
	1974	1975		1974	1975
Afschrijvingen op materieel en gereedschap	445 798	461 690	Financiering met eigen middelen van de ondernemingen	517 369	491 321
Afschrijvingen op gebouwen en andere bouwwerken	162 091	142 752	Financiering met andere middelen dan die van de ondernemingen	259 091	195 223

(1) Na aftrek van het volledige bedrag van de teruggave van de met het zegel gelijkgestelde belastingen die de voorraden bezwaarden, ongeacht wanneer de werkelijke terugbetaling hiervan geschiedt.

## MARGARINENIJVERHEID

JAAR 1976

VESTIGINGEN DIE 20 OF MEER WERKLIEDEN TEWERKSTELLEN

AANTAL VESTIGINGEN : 4

AANTAL BEDIENDEN EN WERKLIEDEN TEWERKGESTELD IN DE VESTIGINGEN OP 31 MAART, 30 JUNI, 30 SEPTEMBER EN 31 DECEMBER 1976

Personeel onderworpen aan de sociale zekerheid voor bedienden (incl. de vestigingshoofden verbonden door een arbeidsovereenkomst en de leerlingen-bedienden)				Personeel onderworpen aan de sociale zekerheid voor werklieden (incl. leerjongens-werklieden)			
Datum	Mannen	Vrouwen	Totaal	Datum	Mannen	Vrouwen	Totaal
31. 3.1976	781	210	991	31. 3.1976	655	113	768
30. 6.1976	781	195	976	30. 6.1976	663	122	785
30. 9.1976	774	178	952	30. 9.1976	685	133	818
31.12.1976	785	183	968	31.12.1976	694	110	804

Aantal arbeidsuren door de werklieden en de leerjongens-werklieden daadwerkelijk in 1976 gepresteerd : 1 334 103

## PERSONEELSUITGAVEN

Omschrijving	Waarde (in 1 000 F)
Brutowedden uitbetaald aan het personeel dat onderworpen is aan de sociale zekerheid voor bedienden	548 969
Brutolonen uitbetaald aan het personeel dat onderworpen is aan de sociale zekerheid voor werklieden	292 957
Werkgeversbijdragen aan de sociale zekerheid voor :	
- het personeel onderworpen aan de sociale zekerheid voor bedienden	116 466
- het personeel onderworpen aan de sociale zekerheid voor werklieden	93 403
Andere personeelsuitgaven	149 163
<i>Totaal</i>	<i>1 200 958</i>

## VERBRUIKTE STOFFEN EN PRODUCTEN

Omschrijving	Eenheid	Hoeveelheid	Waarde (in 1 000 F) exclusief aftrekbare B.T.W.
<b>A. Brandstoffen en elektrische energie</b>			
Stookoliën	hl	31 061	8 397
Elektrische energie aangekocht of ontvangen door cessie	1 000 kWh	15 944	26 553
Andere	-	-	795
<i>Totaal</i>	-	-	<i>35 745</i>
<b>B. Grondstoffen</b>			
<b>I. Geraffineerde oliën en vetten :</b>			
Palm- en palmpittenolie	t	4 232	83 493
Kokosvet	t	18 056	333 767
Sojaolie	t	8 961	183 027
Sesamolie	t	873	42 173
Zonnebloempittenolie	t	9 869	300 071
Maisolie	t	6 954	215 527
Rundvet	t	3 724	70 004
Andere geraffineerde oliën en vetten	t	6 257	160 945
<i>Totaal</i>	-	-	<i>1 389 007</i>

## VERBRUIKTE STOFFEN EN PRODUCTEN (vervolg)

Omschrijving	Eenheid	Hoeveelheid	Waarde (in 1 000 F) (exclusief aftrekbare B.T.W.)
<b>II. Gehydrogeneerde oliën en vetten :</b>			
Palmolie	t	7 926	171 016
Kokosvet	t	1 487	30 850
Maïsolie	t	2 861	97 211
Andere gehydrogeneerde oliën en vetten	t	44 894	941 475
<i>Totaal</i>	-	-	<i>1 240 552</i>
<b>C. Andere grondstoffen</b>			
Zout	t	1 128	2 476
Lecitine	t	386	10 452
Aroma's	-	-	17 719
Diverse (1)	-	-	147 983
<i>Totaal</i>	-	-	<i>178 630</i>
<b>D. Andere stoffen</b>			
Water	hl	3 379 533	3 823
Verpakkingsmiddelen, recipiënten, enz...	-	-	525 727
Smeermiddelen	t	10	337
Stoffen gebruikt voor onderhoud en herstelling, kleine hand- werktuigen, voertuigbanden en andere niet elders genoemde benodigdheden	-	-	52 838
<i>Totaal</i>	-	-	<i>582 725</i>
<i>Algemeen totaal</i>	-	-	<i>3 426 659</i>

## BELASTINGEN, TAKSEN EN DIVERSE UITGAVEN

Omschrijving	Waarde (in 1 000 F)
Bedrag (exclusief aftrekbare B.T.W.) gefactureerd door derden voor onderhoud en herstelling van gebouwen, machines en vervoermiddelen en voor het maakwerk verricht voor rekening van de vestigingen	41 012
Bedrag van de B.T.W. die op de door de getelde vestigingen geleverde goederen en diensten ontvangen werd	380 301
Bedrag van de aftrekbare B.T.W. op de aankopen	200 659
Bedrag van de op de uitvoervergunningen aangebrachte zegels, van de verkeersbelasting op de motorrijtuigen, van de gemeente- en provinciebelastingen	3 750
Bedrag van de onroerende voorheffing (provinciale en gemeentelijke opcentiemen inbegrepen)	2 445
Bankkosten met uitsluiting van de intresten op ontleende kapitalen (exclusief aftrekbare B.T.W.)	1 173
Diverse lasten (exclusief aftrekbare B.T.W.) (2)	853 325

(1) Inbegrepen de totale inkoopwaarde (exclusief aftrekbare B.T.W.) van de goederen gekocht om in dezelfde vorm voortverkocht of afgestaan te worden

(2) Deze post omvat geen afschrijvingen, intresten of belastingen.

## VERVAARDIGDE OF AFGEWERKTE PRODUKTEN EN LEVERINGEN

Produkten	Eenheid	Vervaardigde of afgewerkte produkten in de vestigingen voor eigen rekening en voor derden (maakwerk) Hoeveelheid	Geleverde produkten in België en aan het buiten- land	
			Hoeveelheid	Waarde (in 1 000 F) (exclusief B.T.W.)
Margarine	t	142 310	140 635	6 096 168
Andere produkten en afval	-	-	-	90 674
<i>Totaal</i>	-	-	-	6 186 842

Totale waarde van de leveringen (in 1 000 F) (exclusief B.T.W.) : in België : 5 523 794  
aan het buitenland : 663 048

Andere inkomsten (in 1 000 F) (exclusief B.T.W.) : 68 450

## WAARDE VAN DE VOORRADEN

Omschrijving	Waarde (in 1 000 F) (1)	
	op 1 januari 1976	op 31 december 1976
Brandstoffen, grondstoffen en andere in bewerking te stellen produkten (exclusief aftrekbare B.T.W.)	81 672	89 181
Afgewerkte produkten en handel	58 694	100 734

(1) Na aftrek van het volledige bedrag van de met het zegel gelijkgestelde belastingen die de voorraden bezwaarden, ongeacht wanneer de werkelijke terugbetaling hiervan geschiedt.

## NIJVERHEID VAN HET WASSEN EN DE CARBONISATIE VAN WOL

## VESTIGINGEN DIE 5 OF MEER WERKLIEDEN TEWERKSTELLEN

JAAR 1976

## INDELING VAN DE VESTIGINGEN PER BELANGRIJKHEIDSKLASSE VOLGENS HET AANTAL OP 30 SEPTEMBER TEWERKGESTELDE PERSONEN (1)

Omschrijving	10 tot 19	20 of meer	Totaal
Aantal vestigingen	4	3	7
Aantal werklieden	45	508	548
Aantal bedienden	8	55	63

## AANTAL BEDIENDEN EN WERKLIEDEN TEWERKGESTELD IN DE VESTIGINGEN OP 31 MAART, 30 JUNI, 30 SEPTEMBER EN 31 DECEMBER

Personeel onderworpen aan de sociale zekerheid voor bedienden (incl. de vestigingshoofden verbonden door een arbeidsovereenkomst en de leerlingen-bedienden)				Personeel onderworpen aan de sociale zekerheid voor werklieden (incl. leerjongens-werklieden)			
Datum	Mannen	Vrouwen	Totaal	Datum	Mannen	Vrouwen	Totaal
31.03.1976	45	22	67	31.03.1976	394	136	530
30.06.1976	46	18	64	31.06.1976	379	135	514
30.09.1976	45	18	63	30.09.1976	401	147	548
31.12.1976	41	19	60	31.12.1976	401	143	544

Aantal arbeidsuren door de werklieden en de leerjongens-werklieden daadwerkelijk in 1976 gepresteerd : 759 282

## PERSENEELSUITGAVEN

Omschrijving	Waarde (in 1 000 F)
Brutowedden uitbetaald aan het personeel dat onderworpen is aan de sociale zekerheid voor bedienden	26 594
Brutolonen uitbetaald aan het personeel dat onderworpen is aan de sociale zekerheid voor werklieden	98 690
Werkgeversbijdragen aan de sociale zekerheid voor :	
a) het personeel onderworpen aan de sociale zekerheid voor bedienden	5 966
b) het personeel onderworpen aan de sociale zekerheid voor werklieden	38 313
Verzekeringspremies tegen arbeidsongevallen	6 409
Andere personeelsuitgaven	10 202
<i>Totaal</i>	<i>186 174</i>

(1) De getelde vestigingen zijn hoofdzakelijk gevestigd in het arrondissement Verviers.

## VERBRUIKTE STOFFEN EN PRODUCTEN

Omschrijving	Eenheid	Hoeveelheid	Waarde (in 1 000 F) (exclusief aftrekbare B.T.W.)
<b>A. BRANDSTOFFEN EN ELEKTRISCHE ENERGIE</b>			
Stookolie	hl	50 323	14 706
Elektrische stroom aangekocht of ontvangen door cessie	1 000 kWh	4 400	8 317
Andere	-	-	14 979
<i>Totaal</i>	-	-	<i>38 002</i>
<b>B. GRONDSTOFFEN (1)</b>	-	-	117 075
<b>C. ANDERE STOFFEN (2)</b>	-	-	11 050
<i>Algemeen totaal</i>	-	-	<i>166 127</i>

## BELASTINGEN, TAKSEN EN DIVERSE UITGAVEN

Omschrijving	Waarde (in 1 000 F)
Bedrag (exclusief aftrekbare B.T.W.) gefactureerd door derden voor onderhoud en herstelling van gebouwen, machines, vervoermiddelen en voor het maakwerk verricht voor rekening van de vestigingen	31 720
Bedrag van de B.T.W. die op de door de getelde vestigingen geleverde goederen en diensten ontvangen werd	10 075
Bedrag van de aftrekbare B.T.W. op de aankopen	12 438
Bedrag van de op de uitvoervergunningen aangebrachte zegels, van de verkeersbelasting op de motorrijtuigen, van de gemeente- en provinciebelastingen	740
Bedrag van de onroerende voorheffing (provinciale en gemeentelijke opcentiemen inbegrepen)	2 054
Kosten (exclusief aftrekbare B.T.W.) betaald voor het vervoer uitgevoerd door derden en aangerekend buiten de aankoopfacturen om	4 885
Premies voor verzekering tegen brand, diefstal van autovoertuigen en tegen schade voortvloeiend uit auto-ongevallen	3 600
Bankkosten met uitsluiting van de intresten op ontleende kapitalen (exclusief aftrekbare B.T.W.)	1 311
Diverse lasten (exclusief aftrekbare B.T.W.) (3)	11 495

(1) Inbegrepen de inkoopwaarde (exclusief aftrekbare B.T.W.) van de goederen gekocht om in dezelfde vorm voortverkocht te worden.

(2) Waarvan de waarde der verpakkingsmiddelen, recipiënten, enz. (in 1 000 F) : 8 551

(3) Deze post omvat geen afschrijvingen, intresten of belastingen.

PRODUKTIE

Omschrijving	Vervaardigde of afgewerkte produkten in de getelde vestigingen voor eigen re- kening en voor derden te- gen maakloon
	Hoeveelheid (t)
Gewassen wol	6 821
Gecarboniseerde wol	6 137
Totale waarde van de inkomsten (1) (exclusief B.T.W.) (in 1 000 F) : 427 694	

WAARDE DER VOORRADEN EN DER PRODUKTEN IN BEWERKING

Omschrijving	Waarde (in 1 000 F) (2)	
	op 1.1.1976	op 31.12.1976
Brandstoffen, grondstoffen en andere in bewerking te stellen produkten (exclusief aftrekbare B.T.W.)	13 292	12 417
Afgewerkte produkten, produkten in bewerking en goederen bestemd om voortverkocht te worden in dezelfde vorm als die waarin ze aangekocht werden (exclusief aftrekbare B.T.W.)	22 525	20 887

(1) Deze post omvat :

De waarde der leveringen in binnen- en buitenland; de waarde van de verkoop van goederen aangekocht om in dezelfde vorm voortverkocht te worden; het bedrag ontvangen voor het maakwerk uitgevoerd door de getelde vestigingen.

(2) Na aftrek van het volledige bedrag van de teruggave van de met het zegel gelijkgestelde belastingen die de voorraden bezwaarden, ongeacht wanneer de werkelijke terugbetaling hiervan geschiedt.

JAARSTATISTIEK VAN DE INVESTERINGEN IN DE NIJVERHEID VAN HET WASSEN EN CARBONISEREN  
VAN WOL EN IN DE WOLKAMMERIJ

VESTIGINGEN DIE 20 OF MEER PERSONEN TEWERKSTELLEN

JAAR 1976

Omschrijving	Waarde (in 1 000 F)
Vermeerdering van het geïnvesteerde kapitaal (exclusief aftrekbare B.T.W.)	52 960
Afschrijvingen voor het geheel van het geïnvesteerde kapitaal :	
- afschrijvingen op materieel en gereedschap	42 981
- afschrijvingen op gebouwen en andere bouwwerken	11 880

## WEVERIJ VAN KOKOSVEZELS EN ANDERE HARDE VEZELS

## VESTIGINGEN DIE 5 OF MEER WERKLIEDEN TEWERKSTELLEN

JAAR 1976

## INDELING VAN DE VESTIGINGEN PER BELANGRIJKHEIDSKLASSE VOLGENS HET AANTAL OP 30 SEPTEMBER TEWERKGESTELDE PERSONEN

Omschrijving	5 tot 19	20 of meer	Totaal
Aantal vestigingen	4	3	7
Aantal werklieden	28	186	214
Aantal bedienden	.	.	28

## AANTAL BEDIENDEN EN WERKLIEDEN TEWERKGESTELD IN DE VESTIGINGEN OP 31 MAART, 30 JUNI, 30 SEPTEMBER EN 31 DECEMBER

Personeel onderworpen aan de sociale zekerheid voor bedienden (incl. de vestigingshoofden verbonden door een arbeidsovereenkomst en de leerlingen-bedienden)				Personeel onderworpen aan de sociale zekerheid voor werklieden (incl. leerjongens-werklieden)			
Datum	Mannen	Vrouwen	Totaal	Datum	Mannen	Vrouwen	Totaal
31. 3.1976	24	4	28	31. 3.1976	176	39	215
30. 6.1976	24	4	28	30. 6.1976	163	42	205
30. 9.1976	24	4	28	30. 9.1976	177	37	214
31.12.1976	25	7	32	31.12.1976(1)	196	42	238

Aantal arbeidsuren door de werklieden en de leerjongens-werklieden daadwerkelijk in 1976 gepresteerd : 333 579

## PERSENEELSUITGAVEN

Omschrijving	Waarde (in 1 000 F)
Brutowedden uitbetaald aan het personeel dat onderworpen is aan de sociale zekerheid voor bedienden	12 613
Brutolonen uitbetaald aan het personeel dat onderworpen is aan de sociale zekerheid voor werklieden	46 914
Werkgeversbijdragen aan de sociale zekerheid voor :	
het personeel onderworpen aan de sociale zekerheid voor bedienden	3 235
het personeel onderworpen aan de sociale zekerheid voor werklieden	21 012
Verzekeringspremies tegen arbeidsongevallen	1 943
Andere personeelsuitgaven	12 129
<i>Totaal</i>	<i>97 848</i>

(1) Huisarbeiders inbegrepen.

## VERBRUIKTE STOFFEN

Omschrijving	Eenheid	Hoeveelheid	Waarde (in 1 000 F) exclusief aftrekbare B.T.W.
<b>A. Brandstoffen en elektrische energie</b>			
Benzine	hl	182	226
Stookoliën	hl	13 586	3 944
Elektrische energie aangekocht of ontvangen door cessie	1000 kwh	2 334	5 477
Andere	-	-	158
<i>Totaal</i>	-	-	<i>9 805</i>
<b>B. Grondstoffen</b>			
Kokosgarens	t	1 066	22 651
Jutegarens	t	196	6 566
Sisal- en hennepgarens	t	876	36 361
Andere grondstoffen	-	-	123 879
<i>Totaal</i>	-	-	<i>189 457</i>
<b>C. Andere stoffen</b>			
Smeermiddelen	kg	1 111	48
Verpakkingsmiddelen, recipiënten; stoffen gebruikt voor onderhoud en herstelling; kleine handwerktuigen, voertuigbanden en andere niet elders genoemde benodigdheden	-	-	3 600
<i>Totaal</i>	-	-	<i>3 648</i>
<i>Algemeen totaal</i>	-	-	<i>202 910</i>

Totale inkoopwaarde (exclusief aftrekbare B.T.W.) van de goederen gekocht in 1976 om in dezelfde vorm voortverkocht of afgestaan te worden (in 1 000 F) : 16 517

## BELASTINGEN, TAKSEN EN DIVERSE UITGAVEN

Omschrijving	Waarde (in 1 000 F)
Bedrag (exclusief aftrekbare B.T.W.) gefactureerd door derden voor onderhoud en herstelling van gebouwen, machines en vervoermiddelen en voor het maakwerk verricht voor rekening van de vestigingen	10 672
Bedrag van de B.T.W. die op de door de getelde vestigingen geleverde goederen en diensten ontvangen werd	15 207
Bedrag van de aftrekbare B.T.W. op de aankopen	25 170
Bedrag van de op de uitvoervergunningen aangebrachte zegels, van de verkeersbelasting op de motorrijtuigen, van de gemeente- en provinciebelastingen	323
Bedrag van de onroerende voorheffing (provinciale en gemeentelijke opcentiemen inbegrepen)	712
Kosten (exclusief aftrekbare B.T.W.) betaald voor het vervoer uitgevoerd door derden en aangerekend buiten de aankoopfacturen om	6 944
Premies voor verzekering tegen brand, diefstal van autovoertuigen en tegen schade voortvloeiend uit auto-ongevallen	1 953
Bankkosten met uitsluiting van de intresten op ontleende kapitalen (exclusief aftrekbare B.T.W.)	921
Diverse lasten (exclusief aftrekbare B.T.W.) (1)	22 975

(1) Deze post omvat geen afschrijvingen, intresten of belastingen.

PRODUKTIE, LEVERINGEN EN VOORRADEN

Omschrijving	Eenheid	Produkten vervaardigd voor eigen rekening en voor derden tegen maakloon Hoeveelheid	Leveringen in België en aan het buitenland		Voorraad op 31.12.1976
			Hoeveelheid	Waarde (in 1 000 F) Exclusief B.T.W.	Hoeveelheid
Tapijten en lopers	t	1 734	1 752	156 447	298
Matten, voetmatten en karpetten	t	188	191	14 643	. .
Andere produkten en afval	-	-	-	214 341	-
<i>Totaal</i>	-	-	-	385 431	-

Totale waarde van de leveringen in België (in 1 000 F) (exclusief B.T.W.): 73 435

Totale waarde van de leveringen aan het buitenland (in 1 000 F) : 311 996

Andere inkomsten (in 1 000 F) : 7 626

WAARDE DER VOORRADEN EN DER PRODUKTEN IN BEWERKING

Omschrijving	Waarde (in 1 000 F) (1)	
	op 1 januari 1976	op 31 december 1976
Brandstoffen, grondstoffen en andere in bewerking te stellen produkten (exclusief aftrekbare B.T.W.)	44 341	42 847
Afgewerkte produkten	37 200	39 036
Goederen bestemd om voortverkocht te worden in dezelfde vorm als die waarin ze aangekocht werden en produkten in bewerking (exclusief aftrekbare B.T.W.)	12 733	13 930

(1) Na aftrek van het volledige bedrag van de teruggave van de met het zegel gelijkgestelde belastingen die de voorraden bezwaarden, ongeacht wanneer de werkelijke terugbetaling hiervan geschiedt.



STATISTIEKEN VAN DE TOEGESTANE EN BEGONNEN GEBOUWEN



## NIEUWE RESIDENTIELE BOUW (WOONGEBOUWEN)

Jaren	WAARVOOR EEN VERGUNNING WERD VERLEEND						BEGONNEN					
	Totaal aantal		Ruimte (in m <sup>3</sup> )	Oppervlakte (in m <sup>2</sup> )		Aantal gebouwen met 1 woning (1)	Totaal aantal		Ruimte (in m <sup>3</sup> )	Oppervlakte (in m <sup>2</sup> )		Aantal gebouwen met 1 woning (1)
	Ge- bouwen	Wo- ningen		Bewoon- bare	Totale		Ge- bouwen	Wo- ningen		Bewoon- bare	Totale	
1968 (2)	3 140	5 300	2 595 093	452 236	7 555 997	2 881	2 381	3 916	1 991 315	343 815	537 287	2 179
1969 (2)	3 756	6 097	3 067 714	548 456	913 252	3 468	2 944	4 643	2 367 763	416 899	699 198	2 721
1970 (2)	2 894	5 015	2 504 552	458 834	754 988	2 677	2 345	3 658	1 914 735	339 917	571 823	2 171
1971 (2)	2 507	3 975	2 019 463	368 873	604 298	2 352	2 307	3 493	1 838 018	328 801	545 291	2 155
1972 (2)	4 450	6 056	3 173 306	571 760	937 126	4 233	3 065	4 283	2 308 957	416 994	685 985	2 910
1973 (2)	4 369	6 652	3 482 709	624 563	1 011 142	4 117	3 407	5 144	2 676 626	476 920	781 793	3 223
1974 (2)	4 559	7 350	3 843 800	709 052	1 134 651	4 269	3 603	5 541	2 889 773	552 740	846 872	3 394
1975 (2)	4 140	6 290	3 335 779	614 510	981 471	3 919	4 407	6 494	3 384 621	630 206	1 008 994	4 161
1976 (2)	4 875	7 893	4 021 008	726 173	1 188 984	4 620	4 134	6 349	3 334 420	605 611	983 675	3 913
1977 (2)	4 187	6 402	3 362 201	622 943	1 013 923	3 983	3 949	6 032	3 163 231	575 332	941 636	3 746
1977												
januari	3 020	4 744	2 513 804	451 207	743 384	2 832	2 467	4 075	1 885 736	345 648	558 749	2 280
februari	3 750	5 790	2 923 607	538 731	875 843	3 572	3 374	6 291	2 919 360	543 822	868 879	3 198
maart	4 384	6 920	3 665 147	648 449	1 082 733	4 174	3 536	5 635	2 964 332	536 905	876 396	3 321
april	5 722	8 317	4 483 084	786 591	1 342 692	5 434	3 950	6 011	3 127 275	560 310	925 915	3 759
mei	4 784	6 682	3 543 834	673 223	1 065 714	4 573	4 460	5 963	3 244 787	592 410	963 859	4 278
juni	5 425	7 646	4 093 237	766 653	1 231 663	5 215	4 459	6 283	3 482 009	620 170	1 039 424	4 248
juli	4 116	6 686	3 254 298	609 651	998 055	3 898	3 233	4 310	2 513 288	441 768	747 789	3 146
augustus	3 932	6 325	3 328 908	621 208	1 002 534	3 719	5 333	7 672	4 102 238	740 764	1 221 206	5 082
september	3 511	5 941	3 192 396	596 637	953 824	3 337	4 795	8 057	4 171 740	761 578	1 238 446	4 557
oktober	3 748	5 550	2 915 961	546 317	895 112	3 539	4 717	6 565	3 730 632	681 302	1 112 952	4 517
november	3 714	6 468	3 262 871	628 878	1 003 332	3 533	3 658	5 462	2 905 067	536 174	874 072	3 410
december	4 143	5 752	3 169 264	607 765	972 193	3 967	3 404	6 061	2 913 885	543 443	872 427	3 159
1978												
januari	4 092	6 148	3 297 155	607 114	981 155	3 892	3 268	6 313	2 935 828	546 281	882 279	3 088

## NIEUWE NIET-RESIDENTIELE BOUW (NIET WOONGEBOUWEN)

Jaren	WAARVOOR EEN VERGUNNING WERD VERLEEND			BEGONNEN		
	Aantal gebouwen	Volume (m <sup>3</sup> )	Totale opper- vlakke (m <sup>2</sup> )	Aantal gebouwen	Volume (m <sup>3</sup> )	Totale opper- vlakke (m <sup>2</sup> )
1968	7 024	23 934 075	5 011 974	5 255	16 457 905	3 494 023
1969	10 273	28 827 499	6 474 554	7 689	20 653 444	4 664 198
1970	8 196	34 183 898	6 754 005	6 221	22 376 600	4 591 955
1971	5 401	27 623 359	5 597 037	5 682	26 720 949	5 154 463
1972	7 085	32 901 113	6 291 950	6 125	27 384 287	5 289 721
1973	8 377	36 375 642	7 391 978	6 050	27 378 695	5 498 147
1974	7 482	41 503 801	7 982 108	5 916	30 272 461	5 756 441
1975	5 585	28 343 197	5 017 878	6 698	29 828 904	5 766 598
1976	6 582	25 008 103	5 042 466	5 478	25 019 920	4 738 870
1977	6 211	25 225 622	4 660 730	5 578	21 899 057	4 119 775
1977						
januari	374	1 698 635	334 198	362	1 849 605	350 489
februari	392	1 521 532	282 958	290	914 118	200 321
maart	526	2 103 380	419 524	288	1 412 937	288 424
april	598	4 349 226	517 826	329	949 498	211 376
mei	571	2 551 110	365 283	459	2 001 032	373 728
juni	645	2 155 166	464 980	523	1 763 328	400 193
juli	439	1 267 623	252 123	383	3 103 995	293 780
augustus	576	1 813 187	398 606	645	2 192 185	419 049
september	505	2 072 389	435 608	599	1 829 475	405 848
oktober	506	1 976 853	379 954	575	2 063 422	388 049
november	549	2 177 881	447 436	540	1 798 502	363 256
december	530	1 547 640	362 234	585	2 020 960	425 262
1978						
januari	574	2 212 989	408 998	485	2 197 241	446 384

(1) De gegevens betreffende dit type van gebouw zijn reeds in voorgaande kolommen opgenomen.

(2) Maandgemiddelde.

## NIEUWE BOUW VAN NIET-WOONGEBOUWEN NAAR RUIMTECATEGORIE

JAREN MAANDEN	WAARVOOR EEN VERGUNNING WERD VERLEEND														
	van minder dan 3,000 m <sup>3</sup>			van 3,000 tot minder dan 10,000 m <sup>3</sup>			van 10,000 tot minder dan 20,000 m <sup>3</sup>			van 20,000 tot minder dan 50,000 m <sup>3</sup>			van 50,000 m <sup>3</sup> en meer		
	Aantal gebou- wen	Ruimte (in m <sup>3</sup> )	Totale oppervlakte (in m <sup>2</sup> )	Aantal gebou- wen	Ruimte (in m <sup>2</sup> )	Totale oppervlakte (in m <sup>2</sup> )	Aantal gebou- wen	Ruimte (in m <sup>3</sup> )	Totale oppervlakte (in m <sup>2</sup> )	Aantal gebou- wen	Ruimte (in m <sup>3</sup> )	Totale oppervlakte (in m <sup>2</sup> )	Aantal gebou- wen	Ruimte (in m <sup>3</sup> )	Totale oppervlakte (in m <sup>2</sup> )
1968	5 735	4 936 127	1 403 754	853	4 541 642	1 056 210	244	3 356 584	680 005	131	3 967 182	784 696	61	7 132 540	1 087 309
1969	8 615	7 738 500	2 321 612	1 130	5 919 323	1 396 088	299	4 189 128	846 808	159	4 746 228	876 845	70	6 234 320	1 033 201
1970	6 612	5 804 147	1 679 484	1 048	5 518 411	1 282 624	260	3 609 895	739 825	180	5 517 964	1 028 718	96	13 733 481	2 023 354
1971	4 076	3 780 568	1 196 178	813	4 308 628	968 258	267	3 631 816	708 602	150	4 548 318	878 711	95	11 354 029	1 845 288
1972	5 438	4 942 010	1 368 004	1 047	5 568 076	1 277 350	317	4 375 480	915 882	190	5 938 246	1 091 940	93	12 077 301	1 638 774
1973	6 477	6 045 523	1 680 245	1 215	6 372 499	1 468 630	360	4 941 547	1 020 485	216	6 622 446	1 282 863	109	12 393 627	1 939 755
1974	5 679	5 255 912	1 464 488	1 087	5 795 983	1 315 473	327	4 528 187	898 491	241	7 205 822	1 365 543	148	18 717 897	2 938 113
1975	4 196	3 844 831	1 035 252	888	4 840 677	1 125 267	264	3 642 855	722 519	163	4 945 172	887 165	74	11 069 662	1 247 675
1976	5 080	4 651 394	1 263 957	1 019	5 451 201	1 248 643	272	3 793 126	767 214	147	4 381 660	790 293	64	6 730 722	972 359
1977	4 767	4 396 390	1 176 882	1 006	5 271 999	1 184 337	256	3 552 793	759 995	128	3 849 814	688 585	54	8 154 626	850 931
1977															
jan.	269	252 434	66 870	67	387 272	86 505	22	286 807	67 307	10	306 482	47 409	6	465 646	66 107
febr.	304	279 796	76 607	66	318 308	71 499	15	204 160	34 791	4	119 608	19 172	3	599 660	80 889
maart	385	350 567	95 320	96	527 377	125 498	30	433 051	88 959	12	356 912	77 363	3	435 473	32 384
april	437	421 318	113 029	118	620 217	137 573	19	246 627	55 081	16	489 444	76 290	8	2 571 620	135 853
mei	436	407 778	109 237	94	497 416	104 091	26	364 058	72 533	13	375 986	62 584	2	905 872	16 838
juni	500	477 701	128 767	102	527 700	119 018	25	339 650	74 104	13	397 816	82 811	5	412 299	60 280
juli	357	325 016	87 612	61	315 197	68 391	10	139 715	25 127	8	257 033	38 729	3	230 662	32 264
aug.	458	412 934	111 511	80	419 311	98 123	24	335 089	70 948	11	334 685	48 926	3	311 168	69 098
sept.	394	376 057	98 449	68	355 907	81 618	29	421 275	102 339	9	263 443	46 029	5	655 707	107 173
okt.	401	381 639	101 213	71	365 011	78 136	16	214 018	45 645	10	308 409	62 068	8	698 776	92 892
nov.	421	368 589	98 384	93	483 976	104 057	18	261 441	48 155	12	387 558	77 122	5	676 317	119 718
dec.	405	342 561	89 883	90	454 307	109 828	22	306 908	75 006	10	252 438	50 082	3	191 426	37 435
1978															
jan.	452	416 312	112 523	82	441 744	95 704	21	293 995	57 994	14	389 165	61 547	5	671 773	81 230

JAREN MAANDEN	BEGONNEN														
	van minder dan 3,000 m <sup>3</sup>			van 3,000 tot minder dan 10,000 m <sup>3</sup>			van 10,000 tot minder dan 20,000 m <sup>3</sup>			van 20,000 tot minder dan 50,000 m <sup>3</sup>			van 50,000 m <sup>3</sup> en meer		
	Aantal gebou- wen	Ruimte (in m <sup>3</sup> )	Totale oppervlakte (in m <sup>2</sup> )	Aantal gebou- wen	Ruimte (in m <sup>3</sup> )	Totale oppervlakte (in m <sup>2</sup> )	Aantal gebou- wen	Ruimte (in m <sup>3</sup> )	Totale oppervlakte (in m <sup>2</sup> )	Aantal gebou- wen	Ruimte (in m <sup>3</sup> )	Totale oppervlakte (in m <sup>2</sup> )	Aantal gebou- wen	Ruimte (in m <sup>3</sup> )	Totale oppervlakte (in m <sup>2</sup> )
1968	4 422	3 771 939	1 081 352	568	2 930 734	699 690	133	1 837 089	364 604	90	2 647 744	510 329	42	5 270 399	838 048
1969	6 423	5 669 264	1 680 192	868	4 569 968	1 066 925	240	3 343 286	689 342	114	3 424 650	632 853	44	3 646 276	594 886
1970	5 125	4 496 742	1 319 597	723	3 762 137	868 780	184	2 540 227	501 904	127	3 879 394	727 562	62	7 698 100	1 174 112
1971	4 430	4 064 193	1 293 841	791	4 171 901	955 668	226	3 163 560	609 478	153	4 669 879	829 805	82	10 651 416	1 465 671
1972	4 748	4 185 413	1 167 205	875	4 639 468	1 056 018	261	3 593 487	727 557	156	4 796 546	931 152	85	10 169 373	1 407 789
1973	4 712	4 333 579	1 210 363	831	4 429 943	1 048 270	270	3 726 006	797 326	140	4 345 510	828 048	97	10 543 657	1 614 140
1974	4 515	4 188 589	1 160 869	851	4 524 353	1 009 113	259	3 573 479	722 416	193	5 872 710	1 120 339	98	12 113 330	1 743 704
1975	5 154	4 756 767	1 305 334	999	5 413 657	1 213 910	288	3 978 665	760 462	174	5 206 807	992 844	83	10 473 008	1 494 048
1976	4 187	3 844 334	1 049 932	829	4 391 473	1 014 001	238	3 288 770	688 960	142	4 361 776	800 618	82	9 133 567	1 185 359
1977	4 303	3 961 922	1 066 938	903	4 773 518	1 089 482	219	3 089 736	646 015	107	3 165 027	563 938	46	6 908 854	753 402
1977															
jan.	259	235 047	66 974	73	394 160	91 272	16	247 040	47 354	8	245 095	36 464	6	728 263	108 425
febr.	215	187 321	52 265	59	346 233	78 264	12	155 033	36 974	2	49 421	9 865	2	176 110	22 953
maart	211	199 748	55 195	46	233 762	56 087	17	253 886	55 779	10	376 577	69 544	4	348 964	51 819
april	257	237 639	65 781	55	301 589	71 466	10	139 488	30 502	6	168 247	31 969	1	102 535	11 658
mei	341	300 721	81 735	85	445 981	97 253	19	271 620	58 856	8	208 600	32 045	6	774 110	103 839
juni	395	361 042	95 132	94	495 740	104 156	22	297 249	58 329	8	253 867	52 215	4	355 430	90 361
juli	303	266 850	72 002	56	293 226	67 840	14	198 285	46 106	8	242 365	49 528	2	2 103 269	58 304
aug.	504	468 388	129 292	99	500 821	116 635	27	388 257	67 321	10	292 112	38 362	5	542 607	67 439
sept.	479	432 092	116 646	88	466 812	107 482	21	309 096	70 641	8	236 220	33 711	3	385 255	77 368
okt.	460	449 037	116 085	75	400 007	88 726	21	276 963	60 889	14	396 552	63 662	5	540 863	58 687
nov.	416	387 150	100 266	92	477 785	109 400	18	238 773	54 333	11	321 742	60 492	3	373 052	38 765
dec.	463	436 887	115 565	81	417 402	100 901	22	314 046	58 931	14	374 229	86 081	5	478 396	63 784
1978															
jan.	365	327 783	89 598	83	431 341	94 961	20	284 186	69 479	13	412 607	72 164	4	741 324	120 182

## STATISTIEK VAN DE NIEUWE TOEGESTANE BOUW

Maand : januari 1978

Arrondissementen	WOONGEBOUWEN						NIET-WOONGEBOUWEN				
	Totaal aantal		Ruimte (in m <sup>3</sup> )	Oppervlakte (in m <sup>2</sup> )		Aantal gebouwen met 1 woning (1)	Totaal aantal		Ruimte (in m <sup>3</sup> )	Oppervlakte (in m <sup>2</sup> )	
	gebouwen	woningen		bewoonbare	totale		gebouwen	woningen		bewoonbare	totale
Antwerpen	209	470	227 512	42 470	70 963	176	21	2	221 668	192	31 792
Mechelen	122	155	86 248	15 612	26 893	111	18	4	119 244	496	24 230
Turnhout	179	200	121 627	22 391	37 226	174	17	2	61 836	337	13 222
<i>Provincie Antwerpen</i>	<i>510</i>	<i>825</i>	<i>435 387</i>	<i>80 473</i>	<i>135 082</i>	<i>461</i>	<i>56</i>	<i>8</i>	<i>402 748</i>	<i>1 025</i>	<i>69 244</i>
Brussel-Hoofdstad	20	345	140 732	27 176	40 261	9	8	1	41 045	110	11 087
Halle-Vilvoorde	244	283	177 650	31 647	51 078	236	22	1	409 678	84	47 480
Leuven	180	256	157 755	27 208	44 921	176	11	2	16 573	301	4 452
Nijvel	195	208	183 426	40 510	54 455	191	8	1	14 578	108	2 952
<i>Provincie Brabant</i>	<i>639</i>	<i>1 092</i>	<i>659 563</i>	<i>126 541</i>	<i>190 715</i>	<i>612</i>	<i>49</i>	<i>5</i>	<i>481 874</i>	<i>603</i>	<i>65 971</i>
Aat	28	28	17 535	3 141	5 392	28	7	1	10 292	95	2 869
Charleroi	186	377	177 505	35 529	52 087	178	45	5	68 858	602	12 625
Bergen	51	55	33 317	6 491	11 004	50	22	-	48 281	-	5 766
Moeskroen	57	71	31 599	6 094	9 216	55	-	-	-	-	-
Zinnik	80	98	47 640	8 619	16 120	77	16	2	18 062	155	4 152
Thuin	74	74	43 718	7 925	13 627	74	11	-	24 820	-	5 174
Doornik	63	64	31 430	6 813	9 677	62	12	-	53 896	-	7 524
<i>Provincie Henegouwen</i>	<i>539</i>	<i>767</i>	<i>382 744</i>	<i>74 612</i>	<i>117 123</i>	<i>524</i>	<i>113</i>	<i>8</i>	<i>224 209</i>	<i>852</i>	<i>38 110</i>
Hoei	29	29	19 905	2 795	5 563	29	9	2	6 584	171	1 740
Luik	238	294	165 498	28 261	48 181	220	30	1	69 857	145	15 118
Verviers	149	198	106 952	17 123	31 345	143	27	2	63 272	190	12 802
Borgworm	20	23	14 753	2 200	4 191	19	5	-	3 272	-	636
<i>Provincie Luik</i>	<i>436</i>	<i>544</i>	<i>307 108</i>	<i>48 379</i>	<i>89 280</i>	<i>411</i>	<i>71</i>	<i>5</i>	<i>142 985</i>	<i>506</i>	<i>30 296</i>
Hasselt	149	207	130 687	21 072	39 665	142	19	7	108 217	792	23 782
Maaseik	77	92	62 259	10 582	20 222	72	5	-	16 696	-	2 733
Tongeren	73	79	55 306	9 038	17 363	71	4	2	5 446	269	1 484
<i>Provincie Limburg</i>	<i>299</i>	<i>378</i>	<i>248 252</i>	<i>40 692</i>	<i>77 250</i>	<i>285</i>	<i>28</i>	<i>9</i>	<i>130 359</i>	<i>1 061</i>	<i>27 999</i>
Aarlen	15	15	11 228	1 561	3 249	15	3	-	6 819	-	1 627
Bastenaken	14	14	11 009	1 456	3 005	14	4	-	10 563	-	2 435
Marche-en-Famenne	27	27	16 512	2 511	4 895	27	7	-	9 653	-	2 043
Neufchâteau	27	27	12 682	2 160	3 853	27	3	-	1 629	-	504
Virton	7	7	4 646	673	1 302	7	3	-	13 377	-	2 367
<i>Provincie Luxemburg</i>	<i>90</i>	<i>90</i>	<i>56 077</i>	<i>8 361</i>	<i>16 304</i>	<i>90</i>	<i>20</i>	<i>-</i>	<i>42 041</i>	<i>-</i>	<i>8 976</i>
Dinant	49	68	32 969	6 156	11 209	48	2	-	8 864	-	2 028
Namen	143	164	88 559	17 446	27 753	138	22	2	41 011	250	8 711
Philippeville	14	14	6 948	1 472	2 252	14	6	-	3 343	-	906
<i>Provincie Namen</i>	<i>206</i>	<i>246</i>	<i>128 476</i>	<i>25 074</i>	<i>41 214</i>	<i>200</i>	<i>30</i>	<i>2</i>	<i>53 218</i>	<i>250</i>	<i>11 645</i>
Aalst	276	297	148 631	30 097	44 405	268	18	4	77 743	402	15 162
Dendermonde	76	78	54 987	10 553	16 595	74	16	2	130 893	495	23 786
Eeklo	60	60	39 289	7 514	11 459	60	12	1	12 323	115	3 320
Gent	221	286	184 835	34 939	54 860	212	36	3	103 216	399	25 374
Oudenaarde	34	34	23 275	4 511	7 206	34	13	4	96 896	376	14 858
Sint-Niklaas	115	147	74 375	16 202	23 802	108	17	4	84 288	446	14 409
<i>Provincie Oost-Vlaanderen</i>	<i>782</i>	<i>902</i>	<i>525 392</i>	<i>103 816</i>	<i>158 327</i>	<i>756</i>	<i>112</i>	<i>18</i>	<i>505 359</i>	<i>2 233</i>	<i>96 909</i>
Brugge	131	369	167 635	31 702	49 420	120	18	1	46 017	204	9 476
Diksmuide	57	57	37 471	7 209	11 148	57	17	1	53 623	120	18 918
Ieper	24	30	18 256	3 023	4 660	22	8	1	36 900	156	9 539
Kortrijk	52	66	41 156	6 758	10 749	47	9	-	10 360	-	2 469
Oostende	201	554	170 046	30 876	48 773	192	16	7	39 256	719	8 300
Roeselare	54	112	56 945	9 248	14 601	51	9	-	15 013	-	4 079
Tielt	34	39	27 425	4 333	7 411	31	13	-	24 801	-	5 979
Veurne	38	77	35 222	6 017	9 098	33	5	-	4 226	-	1 088
<i>Provincie West-Vlaanderen</i>	<i>591</i>	<i>1 304</i>	<i>554 156</i>	<i>99 166</i>	<i>155 860</i>	<i>553</i>	<i>95</i>	<i>10</i>	<i>230 196</i>	<i>1 199</i>	<i>59 848</i>
<i>Het Rijk</i>	<i>4 092</i>	<i>6 148</i>	<i>3 297 155</i>	<i>607 114</i>	<i>981 155</i>	<i>3 892</i>	<i>574</i>	<i>65</i>	<i>2 212 989</i>	<i>7 729</i>	<i>408 998</i>
Vlaams gewest	2 606	3 948	2 098 592	383 002	622 518	2 467	324	48	1 694 913	5 903	305 932
Waaals gewest	1 466	1 855	1 057 831	196 936	318 376	1 416	242	16	477 031	1 716	91 979
Brussels gewest	20	345	140 732	27 176	40 261	9	8	1	41 045	110	11 087

(1) De gegevens betreffende dit type van gebouw zijn reeds in de voorgaande kolommen opgenomen.

## STATISTIEK VAN DE NIEUWE BEGONNEN BOUW

Maand : januari 1978

Arrondissementen	WOONGEBOUWEN					NIET-WOONGEBOUWEN					
	Totaal aantal		Ruimte (in m3)	Oppervlakte (in m2)		Aantal gebouwen met 1 woning (1)	Totaal aantal		Ruimte (in m3)	Oppervlakte (in m2)	
	gebouwen	woningen		bewoonbare	totale		gebouwen	woningen		bewoonbare	totale
Antwerpen	155	440	190 611	35 448	57 976	137	27	5	148 815	432	31 174
Mechelen	76	191	164 718	31 577	47 065	66	7	-	21 128	-	6 487
Turnhout	82	87	58 423	9 782	16 858	81	19	2	53 101	277	12 962
<i>Provincie Antwerpen</i>	<i>313</i>	<i>718</i>	<i>413 752</i>	<i>76 807</i>	<i>121 899</i>	<i>284</i>	<i>53</i>	<i>7</i>	<i>223 044</i>	<i>709</i>	<i>50 623</i>
Brussel-Hoofdstad	72	389	136 838	26 029	41 955	53	11	-	67 426	-	21 326
Halle-Vilvoorde	221	390	197 428	36 054	56 271	209	13	3	44 164	345	8 593
Leuven	158	159	115 345	19 711	32 792	157	16	2	63 027	201	15 141
Nijvel	123	127	86 872	15 629	24 711	121	9	-	58 308	-	15 563
<i>Provincie Brabant</i>	<i>574</i>	<i>1 065</i>	<i>536 483</i>	<i>97 423</i>	<i>155 729</i>	<i>540</i>	<i>49</i>	<i>5</i>	<i>232 925</i>	<i>546</i>	<i>60 623</i>
Aat	8	8	4 674	797	1 427	8	4	-	6 971	-	1 526
Charleroi	56	66	27 978	5 514	8 714	51	10	1	30 068	75	5 585
Bergen	17	17	9 353	1 769	2 944	17	7	-	3 106	-	707
Moeskroen	42	52	24 791	4 785	7 702	38	2	-	10 612	-	1 898
Zinnik	94	122	69 551	11 640	20 670	87	23	3	62 034	264	11 328
Thuin	75	77	41 397	8 019	12 435	74	14	-	12 793	-	3 187
Doornik	70	81	42 044	8 279	12 617	69	19	1	41 659	70	8 245
<i>Provincie Henegouwen</i>	<i>362</i>	<i>423</i>	<i>219 788</i>	<i>40 803</i>	<i>66 509</i>	<i>344</i>	<i>79</i>	<i>5</i>	<i>187 243</i>	<i>409</i>	<i>32 476</i>
Hoei	41	42	26 726	4 684	7 742	40	8	-	8 055	-	2 216
Luik	162	354	161 819	28 435	47 867	149	17	1	10 917	145	2 542
Verviers	67	149	67 790	12 839	21 822	61	25	2	66 615	164	9 956
Borgworm	12	12	9 152	1 444	2 692	12	1	-	1 224	-	242
<i>Provincie Luik</i>	<i>282</i>	<i>557</i>	<i>265 487</i>	<i>47 402</i>	<i>80 123</i>	<i>262</i>	<i>51</i>	<i>3</i>	<i>86 811</i>	<i>309</i>	<i>14 956</i>
Hasselt	102	123	72 372	13 559	21 953	99	12	5	85 480	525	15 571
Maaseik	82	113	67 758	11 670	20 158	80	9	3	23 420	333	6 099
Tongeren	68	76	54 120	9 029	16 394	64	8	1	58 656	128	7 948
<i>Provincie Limburg</i>	<i>252</i>	<i>312</i>	<i>194 250</i>	<i>34 258</i>	<i>58 505</i>	<i>243</i>	<i>29</i>	<i>9</i>	<i>167 556</i>	<i>986</i>	<i>29 618</i>
Aarlen	17	17	14 441	2 345	4 111	17	3	-	25 060	-	3 805
Bastenaken	10	10	7 596	1 141	2 193	10	2	-	6 176	-	1 755
Marche-en-Famenne	22	23	12 987	2 144	3 652	21	5	-	4 597	-	1 203
Neufchâteau	-	-	-	-	-	-	-	-	-	-	-
Virton	9	9	10 898	1 842	3 291	9	2	-	4 232	-	967
<i>Provincie Luxemburg</i>	<i>58</i>	<i>59</i>	<i>45 922</i>	<i>7 472</i>	<i>13 247</i>	<i>57</i>	<i>12</i>	<i>-</i>	<i>40 065</i>	<i>-</i>	<i>7 730</i>
Dinant	37	56	17 849	3 588	5 815	36	8	-	11 594	-	2 597
Namen	59	59	34 017	6 487	10 273	59	7	1	15 681	80	3 623
Philippeville	35	35	20 547	4 087	6 474	35	2	-	4 836	-	938
<i>Provincie Namen</i>	<i>131</i>	<i>150</i>	<i>72 413</i>	<i>14 162</i>	<i>22 562</i>	<i>130</i>	<i>17</i>	<i>1</i>	<i>32 111</i>	<i>80</i>	<i>7 158</i>
Aalst	161	170	106 180	18 452	30 387	157	15	2	181 270	183	25 788
Dendermonde	87	94	79 521	14 255	23 876	84	13	2	19 241	158	4 169
Eeklo	37	37	23 121	5 012	7 066	37	6	1	21 298	115	3 965
Gent	341	653	310 351	52 793	87 986	326	62	4	749 951	477	142 309
Oudenaarde	60	60	35 309	7 687	11 208	60	8	-	6 717	-	1 784
Sint-Niklaas	88	104	62 554	11 743	18 531	83	6	-	9 465	-	2 198
<i>Provincie Oost-Vlaanderen</i>	<i>774</i>	<i>1 118</i>	<i>617 036</i>	<i>109 942</i>	<i>179 054</i>	<i>747</i>	<i>110</i>	<i>9</i>	<i>987 942</i>	<i>833</i>	<i>180 213</i>
Brugge	146	363	164 903	31 226	48 466	135	18	4	61 774	550	14 747
Diksmuide	28	31	22 932	3 874	6 410	27	14	-	17 380	-	4 916
Ieper	7	11	5 431	1 018	1 474	6	8	1	59 557	156	13 097
Kortrijk	94	104	59 157	12 283	18 163	90	16	13	33 539	767	6 510
Oostende	57	166	68 267	13 113	20 447	46	4	-	3 785	-	857
Roeselare	35	48	25 207	5 290	7 832	32	19	2	69 303	251	19 071
Tielt	22	23	17 547	3 603	5 383	21	3	-	6 834	-	1 794
Veurne	133	1 165	207 253	47 605	76 476	124	3	-	7 372	-	1 995
<i>Provincie West-Vlaanderen</i>	<i>522</i>	<i>1 911</i>	<i>570 697</i>	<i>118 012</i>	<i>184 651</i>	<i>481</i>	<i>85</i>	<i>20</i>	<i>259 544</i>	<i>1 724</i>	<i>62 987</i>
<i>Het Rijk</i>	<i>3 268</i>	<i>6 313</i>	<i>2 935 828</i>	<i>546 281</i>	<i>882 279</i>	<i>3 088</i>	<i>485</i>	<i>59</i>	<i>2 197 241</i>	<i>5 696</i>	<i>446 384</i>
<i>Vlaams gewest</i>	<i>2 240</i>	<i>4 608</i>	<i>2 108 508</i>	<i>394 784</i>	<i>633 172</i>	<i>2 121</i>	<i>306</i>	<i>50</i>	<i>1 745 277</i>	<i>4 898</i>	<i>347 175</i>
<i>Waaals gewest</i>	<i>956</i>	<i>1 316</i>	<i>690 482</i>	<i>125 468</i>	<i>207 152</i>	<i>914</i>	<i>168</i>	<i>9</i>	<i>384 538</i>	<i>798</i>	<i>77 883</i>
<i>Brussels gewest</i>	<i>72</i>	<i>389</i>	<i>136 838</i>	<i>28 029</i>	<i>41 955</i>	<i>53</i>	<i>11</i>	<i>-</i>	<i>67 428</i>	<i>-</i>	<i>21 326</i>

(1) De gegevens betreffende dit type van gebouw zijn reeds in de voorgaande kolommen opgenomen.