


STATISTIQUES INDUSTRIELLES



1983

PUBLICATION MENSUELLE

JUIN, N° 6

INSTITUT NATIONAL DE STATISTIQUE

ROYAUME DE BELGIQUE

MINISTRE DES AFFAIRES ECONOMIQUES

STATISTIQUES INDUSTRIELLES

1983

PUBLICATION MENSUELLE

JUIN, N^o 6

En vente à L'INSTITUT NATIONAL DE STATISTIQUE
Rue de Louvain, 44 - 1000 Bruxelles
Avenue des Alliés, 14-18 - 6000 Charleroi
Quai Marcellis, 30 - 4020 Liège

16^e ANNEE

Ce numéro : Belgique : 70 F
Etranger : 95 F
Abonnement : Belgique : 565 F
Etranger : 815 F

Compte cheque postal No 000-2005886-23 de
l'INS, rue de Louvain, 44 - 1000 Bruxelles

STATISTIQUES MENSUELLES

| | |
|---|----|
| I. <u>Indices de la production industrielle</u> | 5 |
| A. Moyennes mobiles des indices des douze derniers mois | 5 |
| B. Indices bruts | 8 |
| II. <u>Production industrielle en chiffres absolus</u> | 18 |
| Mines de houille et de fer, captage du grisou | 18 |
| Livraisons de charbon belge, sur le marché intérieur. Importations et exportations de charbon | 18 |
| Extraction de la pierre à bâtir et d'autres minéraux non métalliques | 19 |
| Industries alimentaires | 20 |
| Industrie du tabac | 24 |
| Filatures et activités diverses de l'industrie textile | 24 |
| Tissage | 26 |
| Industrie de la bonneterie | 30 |
| Industries du vêtement et de la confection | 32 |
| Industries de la chaussure et de la pantoufle | 34 |
| Industries du bois et des produits connexes | 35 |
| Industrie du papier | 36 |
| Industries du cuir et du caoutchouc | 37 |
| Industrie du savon | 37 |
| Industrie chimique | 38 |
| Industrie des dérivés du pétrole | 39 |
| Fabriques d'agglomérés de houille et cokeries | 40 |
| Production nette, importations et exportations de gaz | 41 |
| Industrie des produits minéraux non métalliques | 41 |
| Sidérurgie | 43 |
| Industrie des métaux non ferreux | 44 |
| Industrie des fabrications métalliques | 45 |
| Industrie de la transformation des matières plastiques | 51 |
| Expéditions de l'industrie des fabrications métalliques (données trimestrielles) | 53 |
| Electricité | 66 |
| Distribution d'eau | 66 |
| III. <u>Emploi</u> | 67 |

STATISTIQUES ANNUELLES DE LA PRODUCTIONAnnée 1980

- Industrie de la construction 77

Année 1981

- Industries céramiques 104

STATISTIQUE DES AUTORISATIONS DE BATIR ET DES BATIMENTS COMMENCES

| | |
|---|-----|
| - Nouveaux bâtiments résidentiels, par province, pour lesquels un permis de bâtir a été accordé | 110 |
| - Nouveaux bâtiments non résidentiels, par province, pour lesquels un permis de bâtir a été accordé | 110 |
| - Nouvelles constructions résidentielles | 111 |
| - Nouvelles constructions non résidentielles, par catégorie de volume | 112 |
| - Nouvelles constructions autorisées : janvier 1983 | 114 |
| - Nouvelles constructions commencées : janvier 1983 | 115 |
| - Bâtiments résidentiels dont la transformation a été autorisée | 116 |
| - Bâtiments résidentiels dont la transformation a commencé | 116 |
| - Bâtiments non résidentiels dont la transformation a été autorisée | 117 |
| - Bâtiments non résidentiels dont la transformation a commencé | 117 |

Remarques concernant les statistiques mensuelles ou trimestrielles

- Les chiffres de production ou des livraisons pour les diverses années sont des moyennes mensuelles ou trimestrielles.
- Les totaux peuvent parfois être légèrement différents de la somme des résultats partiels du fait que ceux-ci ont été arrondis

Signes conventionnels

. . = les renseignements ne sont pas disponibles
 - = 0 ou inférieur à la moitié de l'unité utilisée
 (*) = chiffres provisoires
 La virgule (,) est employée pour séparer les unités des décimales

Droits d'auteur réservés

La reproduction du contenu de cette publication, qu'elle soit intégrale ou partielle, dans la forme originale ou remaniée, est interdite, sauf autorisation écrite de l'Institut national de Statistique.

L'utilisation du contenu de cette publication, à titre explicatif ou justificatif, dans un article, un compte rendu ou un livre, est autorisée, moyennant indication claire et précise de la source.

**STATISTIQUES
MENSUELLES**

I. INDICES DE LA PRODUCTION INDUSTRIELLE(1970=100)

A. MOYENNES MOBILES DES 12 DERNIERS MOIS (1)

INDICE GENERAL ET INDICES PAR GENRE D'AFFECTATION DE LA PRODUCTION

| | INDICE GENERAL DE LA PRODUCTION INDUSTRIELLE | | INDICES PAR GENRE D'AFFECTATION DE LA PRODUCTION | | | | | CONSTRUCTION |
|-------------|--|---------------------------|--|------------------------------------|--------------------------------|------------------------|---------------------------|--------------|
| | SANS LA CONSTRUCTION | Y COMPRIS LA CONSTRUCTION | MATIERES PREMIERES ET BIENS INTER-MEDIAIRES | BIENS DE CONSOMMATION NON DURABLES | BIENS DE CONSOMMATION DURABLES | BIENS D'INVESTISSEMENT | | |
| | | | | | | SANS LA CONSTRUCTION | Y COMPRIS LA CONSTRUCTION | |
| 1978 | 120.7 | 113.9 | 118.8 | 121.5 | 118.3 | 129.5 | 98.3 | 86.6 |
| 1979 | 126.2 | 113.9 | 125.4 | 125.5 | 122.0 | 133.1 | 86.6 | 70.1 |
| 1980 | 124.6 | 114.0 | 123.7 | 125.4 | 121.1 | 128.9 | 86.6 | 73.7 |
| 1981 | 121.1 | 107.1 | 118.6 | 126.5 | 117.8 | 123.8 | 76.9 | 60.7 |
| 1981 | | | | | | | | |
| JUIN | 120.8 | 108.9 | 118.7 | 124.8 | 118.1 | 124.2 | 81.9 | 66.7 |
| JUILLET | 120.5 | 108.6 | 118.3 | 124.9 | 117.8 | 124.0 | 81.4 | 66.2 |
| AOUT | 120.1 | 107.7 | 117.7 | 125.0 | 117.1 | 123.2 | 79.9 | 64.6 |
| SEPTEMBRE | 120.2 | 107.3 | 118.0 | 125.0 | 117.2 | 123.1 | 78.8 | 63.3 |
| OCTOBRE | 120.6 | 107.0 | 118.3 | 125.3 | 117.5 | 123.6 | 77.7 | 61.8 |
| NOVEMBRE | 120.6 | 106.9 | 118.3 | 125.6 | 117.6 | 123.5 | 77.3 | 61.3 |
| DECEMBRE | 121.0 | 107.0 | 118.6 | 126.5 | 117.8 | 123.9 | 76.9 | 60.7 |
| 1982 | | | | | | | | |
| JANVIER | 121.7 | 107.1 | 118.9 | 127.1 | 118.5 | 124.7 | 76.2 | 59.7 |
| FEBVIER | 121.7 | 107.4 | 118.6 | 127.1 | 118.8 | 124.8 | 77.2 | 60.9 |
| MARS | 121.2 | 106.8 | 117.6 | 127.5 | 118.8 | 124.4 | 76.3 | 60.0 |
| AVRIL | 121.4 | 106.8 | 117.8 | 128.0 | 119.1 | 124.2 | 75.8 | 59.4 |
| MAI | 121.5 | 106.7 | 117.9 | 128.5 | 119.4 | 124.0 | 75.3 | 58.7 |
| JUIN | 121.6 | 106.6 | 117.9 | 128.7 | 119.4 | 123.9 | 75.0 | 58.4 |
| JUILLET | 121.8 | 106.8 | 117.8 | 129.2 | 119.7 | 123.8 | 74.9 | 58.3 |
| AOUT | 121.4 | 106.4 | 117.4 | 129.3 | 119.6 | 123.3 | 74.5 | 57.9 |
| SEPTEMBRE | 121.5 | 106.3 | 117.3 | 129.7 | 120.1 | 123.5 | 74.1 | 57.5 |
| OCTOBRE | 121.7 | 106.3 | 117.3 | 130.3 | 120.7 | 124.0 | 74.0 | 57.2 |
| NOVEMBRE | 121.6 | 106.1 | 116.8 | 130.6 | 121.0 | 123.9 | 73.8 | 56.9 |
| DECEMBRE | 121.1 | 106.1 | 116.2 | 130.4 | 120.9 | 123.3 | 74.4 | 57.9 |
| 1983 | | | | | | | | |
| JANVIER | 120.8 | 106.2 | 115.9 | 130.2 | 121.3 | 123.1 | 75.0 | 58.6 |
| FEBVIER | 121.0 | 105.5 | 115.9 | 130.7 | 121.7 | 123.2 | 73.2 | 56.5 |

INDICES PAR INDUSTRIE

| | EXTRACTION DU CHARBON | INDUSTRIES ALIMENTAIRES & FABRICATION DE BOISSONS | INDUSTRIE TEXTILE | ARTICLES D'HABILLEMENT, CHAUSSURES ET OUVRAGES DIVERS EN TISSU | INDUSTRIE DU PAPIER ET DU CARTON | INDUSTRIE DU BOIS | INDUSTRIE CHIMIQUE ET INDUSTRIE DU CAOUTCHOUC | INDUSTRIE DES PRODUITS MINERAUX NON METALLIQUES | INDUSTRIE METALLURGIQUE DE BASE | INDUSTRIE DES FABRICATIONS METALLIQUES | PRODUCTION D'ELECTRICITE |
|-------------|-----------------------|---|-------------------|--|----------------------------------|-------------------|---|---|---------------------------------|--|--------------------------|
| 1978 | 44.8 | 126.9 | 81.1 | 95.9 | 115.4 | 168.0 | 150.4 | 111.4 | 105.5 | 127.9 | 167.8 |
| 1979 | 39.8 | 130.2 | 87.7 | 96.1 | 123.5 | 166.2 | 162.5 | 111.8 | 113.8 | 133.6 | 171.8 |
| 1980 | 40.8 | 132.6 | 90.4 | 92.9 | 122.7 | 177.9 | 153.9 | 111.9 | 108.4 | 129.8 | 176.6 |
| 1981 | 38.5 | 137.4 | 87.9 | 90.1 | 124.1 | 174.3 | 155.3 | 97.7 | 102.5 | 125.2 | 169.2 |
| 1981 | | | | | | | | | | | |
| JUIN | 40.2 | 134.5 | 89.6 | 91.2 | 120.3 | 176.7 | 152.2 | 101.9 | 99.4 | 125.0 | 171.8 |
| JUILLET | 39.9 | 135.2 | 88.7 | 91.0 | 120.2 | 176.1 | 152.2 | 101.3 | 98.9 | 124.7 | 171.0 |
| AOUT | 39.9 | 135.3 | 88.4 | 90.1 | 120.8 | 175.1 | 152.6 | 99.7 | 98.3 | 124.0 | 169.5 |
| SEPTEMBRE | 39.8 | 135.3 | 88.2 | 89.8 | 121.7 | 175.0 | 153.2 | 99.5 | 99.6 | 124.1 | 169.4 |
| OCTOBRE | 39.5 | 135.8 | 88.0 | 90.0 | 122.9 | 174.7 | 154.1 | 98.8 | 100.5 | 124.6 | 169.4 |
| NOVEMBRE | 38.5 | 136.3 | 87.9 | 89.9 | 123.4 | 174.0 | 154.7 | 98.3 | 101.5 | 124.5 | 168.9 |
| DECEMBRE | 38.5 | 137.4 | 87.9 | 90.1 | 124.1 | 174.3 | 155.3 | 97.7 | 102.5 | 124.8 | 169.2 |
| 1982 | | | | | | | | | | | |
| JANVIER | 38.5 | 138.0 | 88.1 | 90.2 | 124.8 | 173.6 | 156.0 | 96.2 | 103.7 | 126.2 | 169.6 |
| FEBVIER | 38.3 | 138.1 | 87.6 | 90.6 | 124.8 | 172.7 | 155.5 | 96.6 | 103.7 | 126.5 | 167.8 |
| MARS | 38.2 | 138.4 | 87.2 | 91.1 | 124.2 | 172.7 | 155.6 | 96.3 | 101.2 | 126.3 | 166.7 |
| AVRIL | 38.2 | 138.9 | 87.3 | 91.5 | 124.5 | 172.7 | 156.3 | 95.9 | 101.2 | 126.3 | 167.6 |
| MAI | 38.4 | 139.4 | 87.1 | 91.9 | 124.5 | 172.6 | 157.3 | 95.4 | 101.2 | 126.3 | 167.3 |
| JUIN | 38.2 | 139.7 | 87.1 | 91.9 | 125.3 | 172.2 | 157.6 | 94.9 | 101.0 | 126.6 | 166.9 |
| JUILLET | 37.8 | 140.3 | 87.1 | 92.0 | 125.1 | 172.7 | 158.2 | 94.7 | 100.4 | 127.1 | 167.3 |
| AOUT | 37.9 | 140.6 | 86.9 | 91.9 | 125.3 | 172.3 | 158.1 | 93.9 | 99.2 | 126.5 | 167.2 |
| SEPTEMBRE | 38.2 | 141.8 | 87.0 | 92.1 | 125.5 | 172.9 | 158.2 | 92.7 | 98.0 | 127.0 | 166.5 |
| OCTOBRE | 38.6 | 142.9 | 87.4 | 92.3 | 125.1 | 173.6 | 158.1 | 92.1 | 96.5 | 127.7 | 167.4 |
| NOVEMBRE | 39.2 | 143.9 | 87.4 | 92.1 | 125.2 | 173.9 | 158.4 | 91.3 | 94.3 | 127.7 | 167.0 |
| DECEMBRE | 39.6 | 144.2 | 87.1 | 92.1 | 125.1 | 174.2 | 158.0 | 90.9 | 93.0 | 127.2 | 165.6 |
| 1983 | | | | | | | | | | | |
| JANVIER | 39.9 | 143.9 | 87.6 | 92.7 | 125.7 | 175.5 | 157.4 | 91.3 | 92.0 | 126.9 | 164.4 |
| FEBVIER | 40.1 | 144.4 | 88.7 | 93.2 | 126.7 | 176.7 | 158.9 | 89.7 | 90.8 | 126.8 | 165.6 |

INDICES DE LA PRODUCTION INDUSTRIELLE

MOYENNE DES 12 DERNIERS MOIS
1970-100

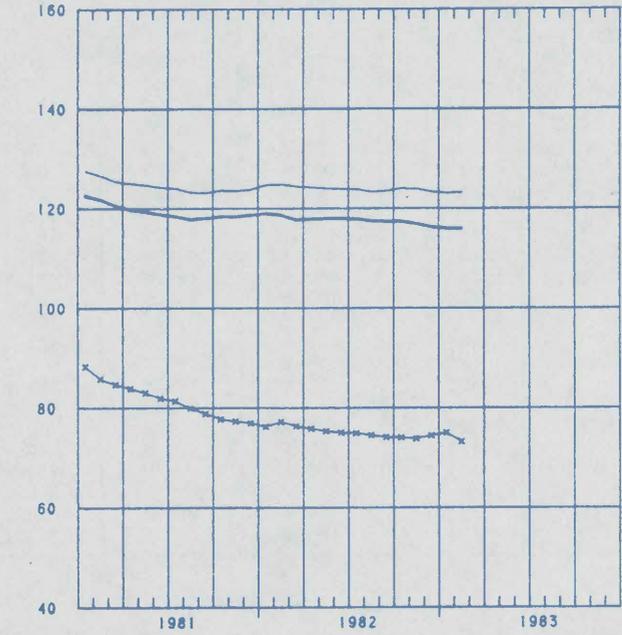
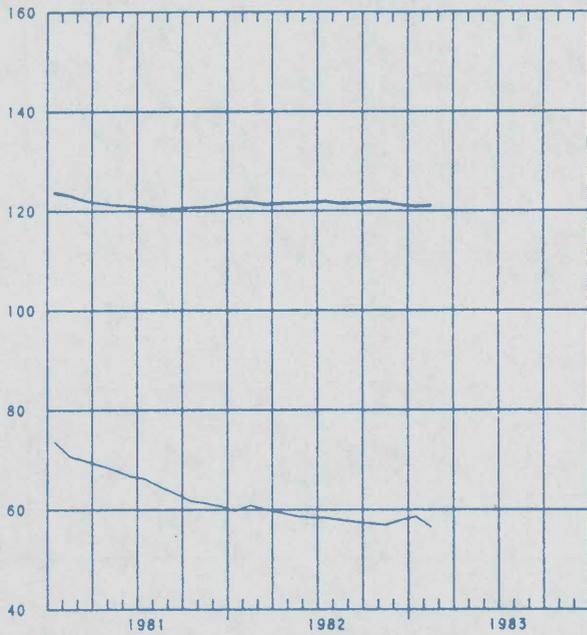
INDICE GENERAL (SANS LA CONSTRUCTION)

MATIERES PREMIERES ET BIENS INTERMEDIAIRES

BIENS D'INVESTISSEMENT (SANS LA CONSTRUCTION)

CONSTRUCTION

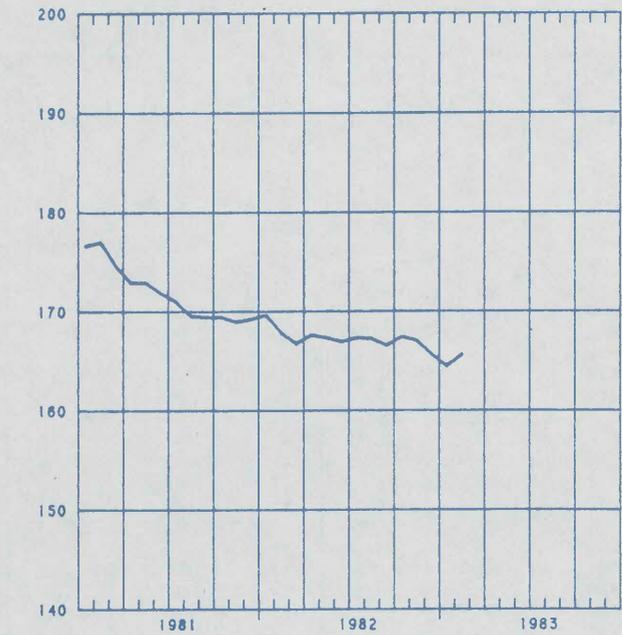
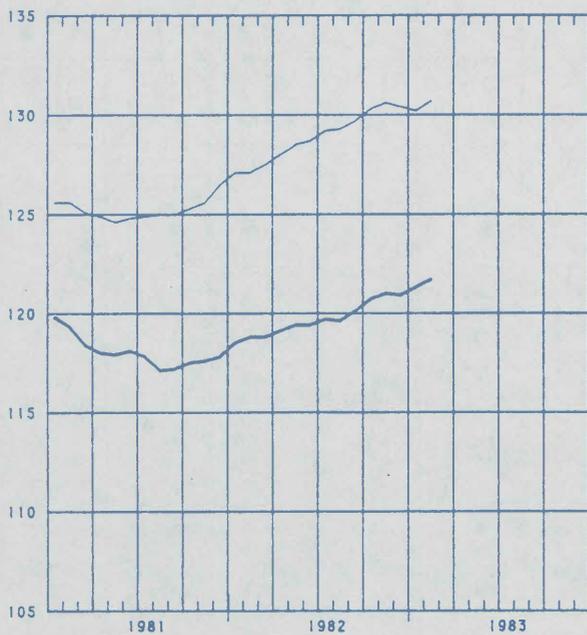
BIENS D'INVESTISSEMENT (Y COMPRIS LA CONSTRUCTION)



BIENS DE CONSOMMATION DURABLES

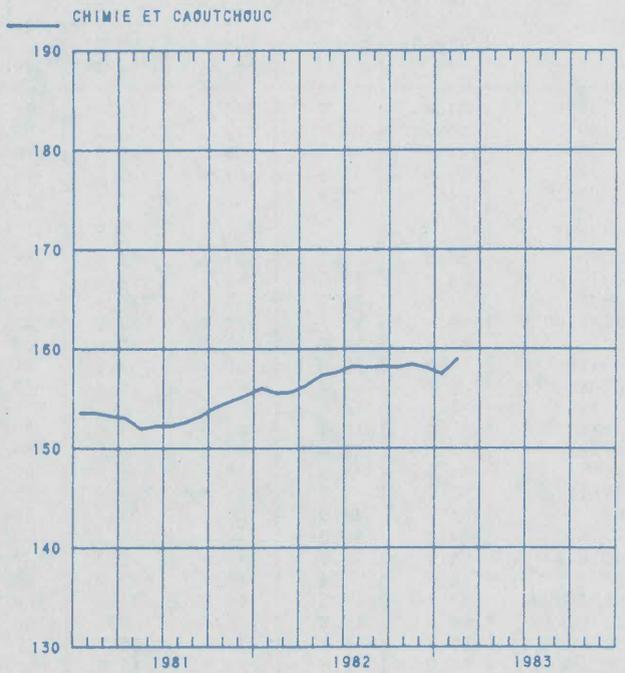
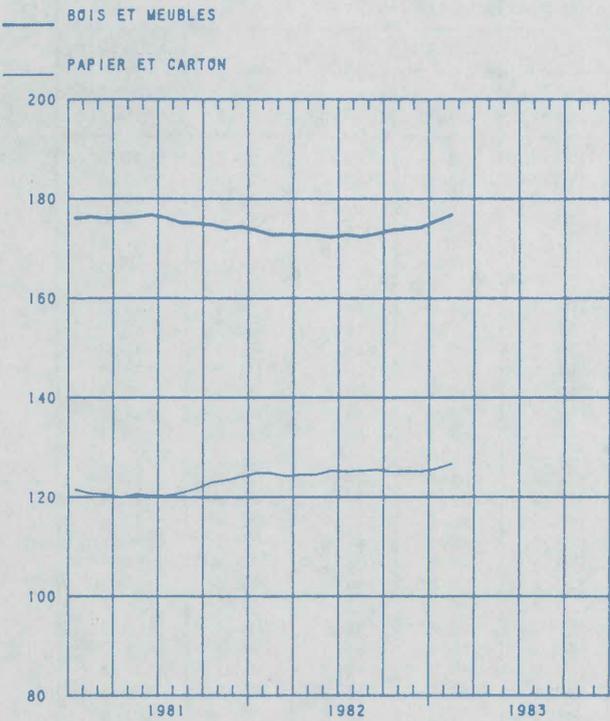
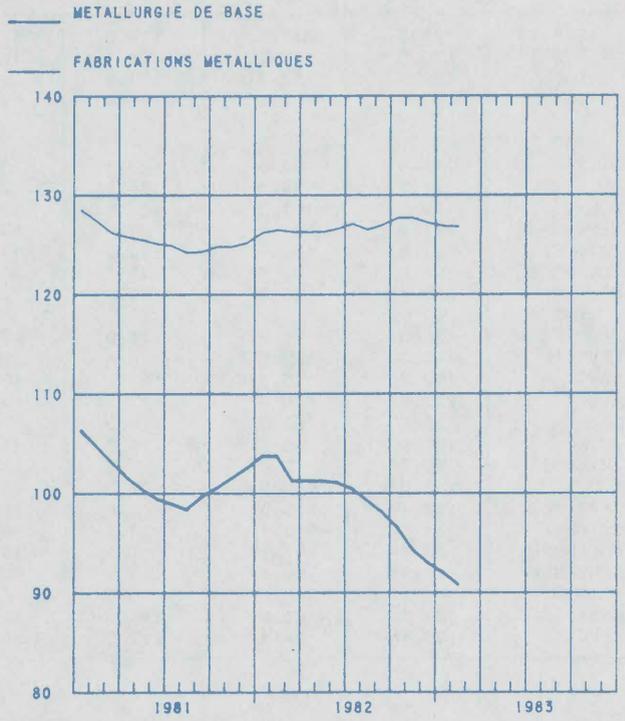
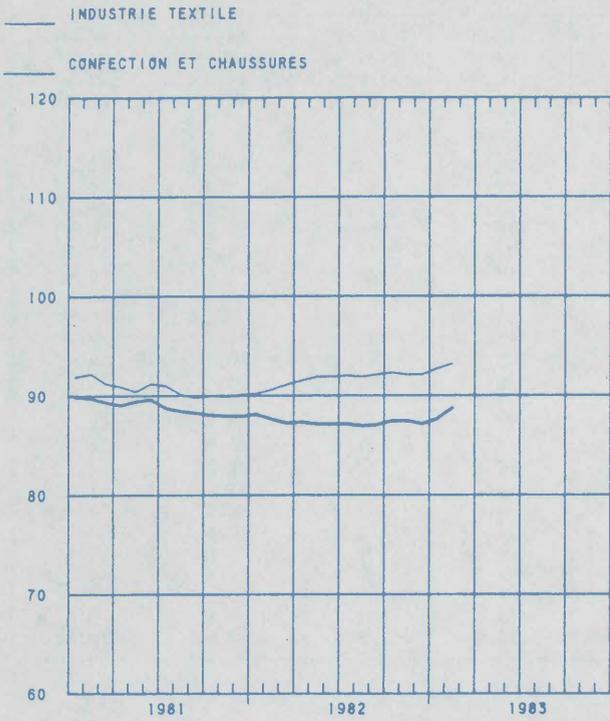
BIENS DE CONSOMMATION NON DURABLES

ELECTRICITE



INDICES DE LA PRODUCTION INDUSTRIELLE

MOYENNE DES 12 DERNIERS MOIS
1970=100



B. INDICES BRUTS

INDICE GENERAL ET INDICES PAR GENRE D'AFFECTATION DE LA PRODUCTION

| | INDICE GENERAL DE LA PRODUCTION INDUSTRIELLE | | INDICES PAR GENRE D'AFFECTATION DE LA PRODUCTION | | | | | CONSTRUCTION |
|-------------|--|---------------------------|--|------------------------------------|--------------------------------|------------------------|---------------------------|--------------|
| | SANS LA CONSTRUCTION | Y COMPRIS LA CONSTRUCTION | MATIERES PREMIERES ET BIENS INTERMEDIAIRES | BIENS DE CONSOMMATION NON DURABLES | BIENS DE CONSOMMATION DURABLES | BIENS D'INVESTISSEMENT | | |
| | | | | | | SANS LA CONSTRUCTION | Y COMPRIS LA CONSTRUCTION | |
| 1978 | 120.3 | 113.5 | 118.5 | 121.1 | 118.0 | 129.0 | 98.3 | 86.8 |
| 1979 | 126.0 | 113.7 | 125.1 | 125.5 | 121.6 | 132.8 | 86.3 | 69.9 |
| 1980 | 124.4 | 113.7 | 123.8 | 125.2 | 120.9 | 128.6 | 88.2 | 73.3 |
| 1981 | 121.2 | 107.2 | 118.5 | 126.4 | 117.7 | 123.6 | 76.7 | 60.6 |
| 1981 | | | | | | | | |
| JUIN | 124.9 | 115.4 | 122.3 | 132.6 | 122.5 | 122.7 | 90.2 | 77.4 |
| JUILLET | 91.2 | 74.1 | 88.8 | 108.4 | 79.1 | 91.0 | 41.3 | 25.9 |
| AOUT | 112.2 | 103.5 | 107.5 | 120.3 | 110.1 | 119.2 | 82.6 | 69.0 |
| SEPTEMBRE | 132.4 | 121.7 | 128.4 | 132.5 | 136.6 | 135.8 | 95.2 | 79.9 |
| OCTOBRE | 133.9 | 120.1 | 130.0 | 141.0 | 131.4 | 137.9 | 89.2 | 72.0 |
| NOVEMBRE | 124.8 | 109.6 | 123.1 | 131.6 | 114.9 | 128.3 | 77.4 | 60.0 |
| DECEMBRE | 120.4 | 98.0 | 120.7 | 125.5 | 112.6 | 123.5 | 54.8 | 34.3 |
| 1982 | | | | | | | | |
| JANVIER | 120.0 | 94.7 | 114.9 | 127.7 | 116.3 | 125.5 | 51.2 | 30.8 |
| FEVRIER | 119.3 | 102.6 | 113.8 | 121.1 | 125.5 | 127.3 | 70.1 | 52.1 |
| MARS | 129.2 | 115.8 | 121.0 | 139.5 | 140.3 | 132.9 | 85.4 | 68.5 |
| AVRIL | 128.8 | 116.8 | 125.3 | 134.4 | 129.5 | 129.2 | 87.6 | 71.9 |
| MAI | 118.0 | 105.6 | 116.5 | 125.1 | 111.8 | 116.3 | 76.6 | 62.1 |
| JUIN | 128.8 | 118.7 | 126.3 | 140.6 | 128.1 | 127.3 | 90.5 | 76.5 |
| JUILLET | 89.9* | 72.8* | 85.3 | 110.3 | 79.9 | 86.1 | 38.8 | 24.5 |
| AOUT | 112.2* | 102.9* | 106.9 | 126.3 | 113.3 | 119.2 | 81.1 | 67.1 |
| SEPTEMBRE | 133.4* | 120.3* | 126.8 | 137.4 | 142.9 | 139.1 | 90.9 | 73.9 |
| OCTOBRE | 131.0* | 115.7* | 125.0 | 142.7 | 133.1 | 138.8 | 83.8 | 65.2 |
| NOVEMBRE | 122.8* | 107.1* | 117.5 | 135.1 | 117.9 | 127.2 | 74.5 | 57.0 |
| DECEMBRE | 119.4* | 102.1* | 116.5 | 127.5 | 116.3 | 120.9 | 66.4 | 48.9 |
| 1983 | | | | | | | | |
| JANVIER | 122.3* | 100.2* | 116.0 | 130.7 | 126.5 | 128.7 | 60.6 | 40.8 |
| FEVRIER | 120.5* | 94.4* | 113.2 | 127.0 | 130.6 | 126.9 | 49.6 | 28.6 |

INDICES PAR INDUSTRIE

| | INDUSTRIES EXTRACTIVES | | | | | | | | | |
|-------------|------------------------|-----------------------|-------------------------------|----------------|----------|--------------|--------|-------|-------|----------------------------------|
| | INDICE GENERAL | EXTRACTION DU CHARBON | AUTRES INDUSTRIES EXTRACTIVES | | | | | | | CALCAIRES ET CARBONATES NATURELS |
| | | | INDICE GENERAL | CARRIERES | | | | | | |
| | | | | INDICE GENERAL | PORPHYRE | PETIT GRANIT | MARBRE | GRES | SABLE | |
| 1978 | 57.6 | 44.6 | 110.4 | 110.6 | 71.8 | 153.2 | 62.2 | 128.1 | 105.9 | 110.3 |
| 1979 | 53.2 | 39.7 | 111.2 | 111.3 | 62.2 | 165.3 | 58.0 | 139.3 | 107.8 | 111.4 |
| 1980 | 55.0 | 40.3 | 122.0 | 123.8 | 75.6 | 220.7 | 57.1 | 126.9 | 102.1 | 118.6 |
| 1981 | 51.5 | 38.4 | 107.7 | 107.0 | 68.2 | 189.6 | 42.7 | 112.4 | 87.6 | 109.6 |
| 1982 | - | 39.8 | - | - | - | - | - | - | - | 99.8 |
| 1981 | | | | | | | | | | |
| JUIN | 56.5 | 40.7 | 131.5 | 132.8 | 86.8 | 208.6 | 45.3 | 171.1 | 114.3 | 129.2 |
| JUILLET | 35.5 | 28.0 | 58.1 | 51.4 | 33.9 | 60.3 | 10.1 | 48.0 | 60.2 | 75.7 |
| AOUT | 47.5 | 32.0 | 132.0 | 139.4 | 87.8 | 277.6 | 49.0 | 148.0 | 98.3 | 116.9 |
| SEPTEMBRE | 56.1 | 40.3 | 132.4 | 133.2 | 93.6 | 192.5 | 84.1 | 169.9 | 105.5 | 131.2 |
| OCTOBRE | 55.8 | 39.9 | 132.9 | 132.6 | 93.4 | 228.2 | 40.9 | 164.5 | 99.4 | 133.7 |
| NOVEMBRE | 51.8 | 38.6 | 108.2 | 103.7 | 71.8 | 157.6 | 53.2 | 116.0 | 83.3 | 117.9 |
| DECEMBRE | 46.6 | 36.4 | 81.4 | 79.4 | 60.6 | 148.8 | 39.9 | 44.0 | 57.1 | 85.7 |
| 1982 | | | | | | | | | | |
| JANVIER | 47.2 | 40.2 | 61.8 | 61.0 | 32.5 | 135.9 | 28.5 | 24.8 | 55.5 | 63.8 |
| FEVRIER | 52.1 | 39.4 | 104.8 | 116.1 | 49.4 | 273.0 | 58.7 | 61.8 | 69.5 | 85.4 |
| MARS | 58.6 | 44.5 | 115.9 | 118.6 | 81.8 | 155.9 | 43.0 | 125.2 | 100.8 | 111.9 |
| AVRIL | 58.0 | 42.7 | 125.8 | 129.1 | 86.1 | 199.6 | 49.3 | 137.6 | 107.0 | 120.7 |
| MAI | 48.9 | 36.6 | 100.7 | 98.9 | 71.1 | 109.8 | 31.6 | 128.2 | 89.9 | 104.4 |
| JUIN | 57.5 | 40.0 | 141.4 | 148.7 | 93.7 | 222.4 | 58.3 | 163.2 | 108.7 | 129.3 |
| JUILLET | 28.2 | 22.6 | 47.9 | 35.3 | 27.6 | 6.8 | 8.8 | 35.3 | 61.0 | 70.8 |
| AOUT | 49.1 | 34.4 | 118.7 | 123.9 | 85.5 | 177.8 | 28.6 | 155.1 | 98.5 | 110.1 |
| SEPTEMBRE | 59.7 | 44.3 | 126.4 | 131.4 | 88.5 | 160.2 | 30.4 | 180.4 | 105.6 | 118.2 |
| OCTOBRE | 56.1 | 43.5 | 105.4 | 107.5 | 80.0 | 140.9 | 23.5 | 144.5 | 91.3 | 102.5 |
| NOVEMBRE | 55.4 | 44.7 | 91.0 | 86.6 | 57.8 | 89.5 | 28.9 | 113.2 | 85.0 | 100.0 |
| DECEMBRE | 51.2 | 42.5 | 74.5 | 71.2 | 53.9 | 84.6 | 30.1 | 85.4 | 68.1 | 81.0 |
| 1983 | | | | | | | | | | |
| JANVIER | 53.0 | 44.7 | 75.0 | 79.6 | 44.6 | 131.5 | 63.3 | 41.7 | 56.9 | - |
| FEVRIER | 47.2* | 41.8* | 49.2* | - | - | - | - | - | - | - |

| | INDUSTRIES ALIMENTAIRES ET FABRICATION DES BOISSONS | | | | | | | | | | | |
|-----------|---|----------------|-------------------------|----------------------------------|-----------|-------|------------------------------|-----------|--------------------------|------------|-----------------------|--------------------|
| | INDICE GENERAL DES INDUSTRIES MANUFACTURIERES | INDICE GENERAL | INDUSTRIES ALIMENTAIRES | | | | | | FABRICATION DES BOISSONS | | | INDUSTRIE DU TABAC |
| | | | INDICE GENERAL | CONFITURES ET PRODUITS CONNECTES | MEUNERIES | SUCRE | HUILES VEGETALES ET ANIMALES | MARGARINE | INDICE GENERAL | BRASSERIES | DISTILLERIES D'ALCOOL | |
| 1978 | 124.2 | 126.3 | 134.8 | 128.2 | 103.4 | 126.8 | 218.7 | 106.6 | 108.3 | 106.4 | 126.3 | 117.2 |
| 1979 | 130.5 | 130.2 | 139.7 | 115.5 | 104.8 | 146.3 | 225.5 | 110.1 | 110.2 | 109.1 | 106.6 | 122.3 |
| 1980 | 128.5 | 132.4 | 142.0 | 123.2 | 116.3 | 135.6 | 205.0 | 116.5 | 112.2 | 112.5 | 80.9 | 120.9 |
| 1981 | 125.3 | 137.8 | 149.7 | 134.2 | 132.6 | 156.2 | 289.5 | 110.3 | 112.5 | 113.5 | 70.7 | 123.9 |
| 1982 | - | - | - | - | 124.4 | 179.8 | - | 118.7 | 117.0 | 118.4 | 70.0 | 130.1 |
| 1981 | | | | | | | | | | | | |
| JUIN | 128.9 | 143.0 | 148.2 | 162.7 | 143.3 | 30.1 | 261.0 | 107.3 | 130.7 | 132.2 | 76.9 | 148.1 |
| JUILLET | 94.6 | 127.8 | 134.3 | 211.9 | 105.5 | 12.7 | 226.5 | 84.6 | 113.3 | 115.7 | 52.6 | 61.1 |
| AOUT | 116.0 | 134.5 | 145.7 | 102.9 | 134.6 | 22.8 | 210.3 | 96.5 | 111.2 | 112.8 | 60.5 | 128.2 |
| SEPTEMBRE | 137.0 | 142.2 | 158.3 | 153.4 | 112.6 | 81.5 | 238.4 | 106.5 | 109.6 | 110.6 | 69.8 | 143.1 |
| OCTOBRE | 138.5 | 162.5 | 184.9 | 172.6 | 143.9 | 497.5 | 280.9 | 117.8 | 117.6 | 118.2 | 80.6 | 137.0 |
| NOVEMBRE | 131.2* | 147.6 | 174.7 | 127.8 | 138.2 | 537.2 | 332.3 | 113.7 | 94.1 | 93.8 | 75.5 | 124.2 |
| DECEMBRE | 124.4* | 142.1 | 163.9 | 97.7 | 136.9 | 508.0 | 352.0 | 114.1 | 98.7 | 99.1 | 70.4 | 115.5 |
| 1982 | | | | | | | | | | | | |
| JANVIER | 124.3 | 127.6 | 143.3 | 98.9 | 143.2 | 153.4 | 349.1 | 115.4 | 94.1 | 95.0 | 57.8 | 135.4 |
| FEVRIER | 123.2 | 122.8 | 132.3 | 105.1 | 130.9 | 28.4 | 349.4 | 99.7 | 102.4 | 103.4 | 63.6 | 132.9 |
| MARS | 133.3 | 146.9 | 155.4 | 111.9 | 132.7 | 48.4 | 358.4 | 126.8 | 129.2 | 130.9 | 74.2 | 153.4 |
| AVRIL | 132.9 | 142.8 | 148.5 | 110.6 | 111.8 | 40.0 | 381.0 | 125.0 | 131.3 | 133.6 | 69.6 | 133.2 |
| MAI | 122.2 | 133.0 | 142.2 | 78.8 | 111.0 | 38.4 | 365.3 | 103.8 | 113.5 | 114.7 | 68.0 | 125.6 |
| JUIN | 132.9 | 152.7 | 161.1 | 118.1 | 115.0 | 24.8 | 347.7 | 114.8 | 135.2 | 137.6 | 72.1 | 163.5 |
| JUILLET | 93.8* | 130.1 | 134.1 | 229.2 | 74.3 | 13.0 | 272.4 | 79.9 | 122.1 | 125.1 | 53.4 | 60.7 |
| AOUT | 115.9* | 144.4 | 155.4 | 114.1 | 159.4 | 23.0 | 260.2 | 116.3 | 121.1 | 122.9 | 66.0 | 137.5 |
| SEPTEMBRE | 137.8* | 156.5 | 174.8 | 135.5 | 147.5 | 152.8 | 355.2 | 133.7 | 117.2 | 118.4 | 72.4 | 156.6 |
| OCTOBRE | 135.4* | 168.5 | 192.5 | 190.0 | 138.2 | 529.2 | 383.3 | 139.4 | 116.8 | 117.8 | 72.7 | 131.6 |
| NOVEMBRE | 126.7* | 159.6 | 182.9 | 163.2 | 120.1 | 565.8 | 403.3 | 133.4 | 109.1 | 108.6 | 86.2 | 120.6 |
| DECEMBRE | 123.5* | 151.3 | 169.3 | 125.6 | 108.9 | 539.8 | 380.9 | 136.7 | 112.6 | 112.5 | 83.6 | 109.5 |
| 1983 | | | | | | | | | | | | |
| JANVIER | 126.4* | 130.4* | - | - | 109.3 | 38.7 | - | 80.8 | 112.4* | 113.3* | 73.2 | 130.8 |
| FEVRIER | 124.9* | 128.3* | - | - | 98.9 | 21.8 | - | 111.7 | - | - | 60.3 | 121.1* |
| MARS | - | - | - | - | - | - | - | - | - | - | 88.3 | - |

| | INDUSTRIE TEXTILE | | | | | | | | | |
|-----------|-------------------|---------------------|---------------------------------|----------------|--------|-------|----------------|-----------------|----------------|------|
| | INDICE GENERAL | FILATURE ET TISSAGE | | | | | | | | |
| | | INDICE GENERAL | PREPARATION DES FIBRES TEXTILES | FILATURE | | | | | | |
| | | | | INDICE GENERAL | COTON | | LAINES CARDEES | LAINES PEIGNEES | LIN ET CHANVRE | JUTE |
| | | | | COTON FIN (1) | COCONS | | | | | |
| 1978 | 80.9 | 85.0 | 86.7 | 65.8 | 56.3 | 23.0 | 134.3 | 73.0 | 75.2 | 30.0 |
| 1979 | 87.6 | 381.3 | 86.1 | 67.1 | 62.1 | 24.2 | 146.1 | 72.1 | 79.9 | 21.9 |
| 1980 | 90.3 | 97.5 | 87.1 | 68.0 | 61.6 | 21.8 | 155.6 | 75.8 | 78.4 | 18.5 |
| 1981 | 87.9 | 95.4 | 69.5 | 62.8 | 53.7 | 16.7 | 161.6 | 69.3 | 68.4 | 18.2 |
| 1982 | - | - | 61.6 | - | 59.6 | - | - | - | - | 16.8 |
| 1981 | | | | | | | | | | |
| JUIN | 98.6 | 105.4 | 71.4 | 72.0 | 67.3 | 16.1 | 186.6 | 75.7 | 69.5 | 20.7 |
| JUILLET | 52.3 | 59.2 | 28.6 | 32.5 | 36.8 | 3.2 | 65.3 | 24.4 | 56.2 | 12.6 |
| AOUT | 70.8 | 74.0 | 67.7 | 51.3 | 36.8 | 18.1 | 135.9 | 66.5 | 50.2 | 11.9 |
| SEPTEMBRE | 97.6 | 107.1 | 83.7 | 69.5 | 52.4 | 19.2 | 183.5 | 78.8 | 86.3 | 20.7 |
| OCTOBRE | 96.9 | 105.8 | 79.1 | 70.6 | 56.5 | 18.0 | 187.3 | 79.1 | 84.0 | 20.6 |
| NOVEMBRE | 87.3 | 95.9 | 66.7 | 62.6 | 51.7 | 13.1 | 181.7 | 68.3 | 72.8 | 16.0 |
| DECEMBRE | 87.4 | 97.2 | 62.8 | 64.1 | 73.7 | 14.5 | 147.6 | 59.0 | 68.3 | 16.4 |
| 1982 | | | | | | | | | | |
| JANVIER | 87.7 | 95.9 | 66.0 | 63.0 | 55.7 | 15.8 | 176.8 | 62.9 | 74.9 | 19.1 |
| FEVRIER | 88.0 | 95.1 | 62.8 | 64.1 | 58.9 | 18.1 | 172.4 | 64.0 | 85.0 | 16.2 |
| MARS | 100.3 | 108.2 | 70.9 | 71.0 | 67.5 | 21.1 | 174.4 | 72.1 | 93.9 | 18.0 |
| AVRIL | 94.6 | 102.3 | 69.3 | 67.3 | 60.5 | 18.4 | 168.1 | 71.9 | 79.8 | 18.5 |
| MAI | 81.7 | 87.6 | 58.9 | 59.8 | 56.5 | 13.2 | 147.4 | 63.8 | 65.5 | 15.8 |
| JUIN | 103.8 | 112.0 | 77.1 | 73.1 | 66.3 | 15.1 | 195.7 | 75.5 | 80.5 | 20.9 |
| JUILLET | 50.0 | 56.7 | 22.6 | 35.0 | 49.9 | 2.8 | 55.1 | 25.5 | 45.6 | 9.2 |
| AOUT | 71.3 | 74.4 | 64.6 | 52.1 | 49.9 | 17.8 | 153.4 | 53.6 | 45.8 | 10.7 |
| SEPTEMBRE | 99.6 | 107.3 | 68.5 | 68.8 | 67.0 | 18.7 | 185.2 | 65.8 | 81.6 | 19.0 |
| OCTOBRE | 96.4 | 103.9 | 68.0 | 65.8 | 64.7 | 16.8 | 180.2 | 62.9 | 71.7 | 18.1 |
| NOVEMBRE | 87.8 | 96.0 | 56.6 | 59.5 | 56.9 | 18.4 | 174.0 | 56.1 | 67.0 | 16.4 |
| DECEMBRE | 86.1 | 94.7 | 53.7 | 59.2 | 61.3 | 13.4 | 165.5 | 51.2 | 61.0 | 19.2 |
| 1983 | | | | | | | | | | |
| JANVIER | 98.3* | - | - | - | 64.1 | 17.2* | - | 65.7 | - | 16.1 |
| FEVRIER | 100.6* | - | - | - | 63.8 | 18.1* | - | - | - | 18.3 |
| MARS | - | - | - | - | - | 20.7* | - | - | - | - |

| | INDUSTRIES TEXTILES (SUITE) | | | | | | | | |
|-------------|-----------------------------|--------------------|-------------------|--------------------|----------------------------------|-------------------|------------|--|--|
| | FILATURE ET TISSAGE (SUITE) | | | | | | BONNETERIE | FILATURES ET CORDE- RIES DE FIBRES DURES | FABRICA- TION D'AR- TICLES NON DENOMMES AILLEURS |
| | TISSAGE | | | | | | | | |
| | INDICE GENERAL | TISSUS DE COTON | TISSUS DE LIN. | TISSUS DE LAINE | TISSUS DE FIBRES CHIMIQUES | TISSUS DE JUTE | | | |
| 1978 | 104.3 | 64.5 | 71.6 | 70.6 | 292.5 | 13.1 | 66.4 | 48.2 | 101.2 |
| 1979 | 120.5 | 73.5 | 62.5 | 78.5 | 331.4 | 17.5 | 67.3 | 51.3 | 110.7 |
| 1980 | 127.9 | 72.3 | 53.3 | 91.4 | 353.3 | 17.3 | 69.7 | 48.4 | 76.1 |
| 1981 | 131.7 | 67.6 | 49.9 | 91.0 | 389.7 | 14.7 | 63.2 | 48.4 | 82.9 |
| 1982 | - | - | - | - | - | - | 63.5 | 44.2 | - |
| 1981 | | | | | | | | | |
| JUIN | 143.1 | 77.0 | 54.6 | 96.2 | 422.5 | 16.0 | 76.6 | 53.9 | 93.0 |
| JUILLET | 89.9 | 40.7 | 26.8 | 67.6 | 273.8 | 10.5 | 27.8 | 38.2 | 64.7 |
| AOUT | 99.0 | 52.6 | 46.3 | 56.4 | 303.1 | 11.5 | 61.4 | 39.6 | 49.6 |
| SEPTEMBRE | 148.5 | 74.3 | 55.5 | 100.9 | 454.7 | 19.4 | 67.2 | 42.8 | 90.2 |
| OCTOBRE | 144.7 | 74.7 | 53.1 | 102.0 | 425.0 | 20.2 | 67.8 | 49.6 | 99.8 |
| NOVEMBRE | 134.4 | 68.5 | 52.2 | 98.9 | 379.1 | 17.7 | 58.8 | 43.2 | 89.6 |
| DECEMBRE | 134.9 | 86.0 | 45.9 | 91.5 | 359.7 | 12.9 | 55.6 | 46.7 | 77.1 |
| 1982 | | | | | | | | | |
| JANVIER | 132.5 | 74.2 | 50.8 | 96.2 | 369.4 | 12.0 | 61.8 | 37.2 | 82.9 |
| FEVRIER | 128.8 | 68.7 | 50.5 | 87.6 | 355.4 | 15.1 | 64.3 | 43.8 | 87.1 |
| MARS | 148.6 | 86.5 | 62.4 | 105.5 | 396.3 | 18.8 | 73.9 | 52.5 | 97.9 |
| AVRIL | 139.6 | 78.9 | 56.5 | 95.5 | 384.2 | 20.0 | 68.2 | 57.8 | 97.7 |
| MAI | 116.3 | 71.2 | 51.3 | 81.3 | 309.0 | 13.8 | 60.8 | 43.3 | 91.6 |
| JUIN | 153.6 | 84.6 | 55.2 | 100.9 | 399.8 | 19.5 | 76.2 | 54.9 | 106.1 |
| JUILLET | 81.8 | 44.9 | 19.7 | 53.4 | 224.1 | 9.4 | 27.7 | 25.7 | 69.0 |
| AOUT | 96.4 | 71.5 | 47.1 | 50.9 | 271.2 | 11.8 | 60.5 | 49.9 | 44.7 |
| SEPTEMBRE | 148.3 | 89.8 | 54.5 | 91.9 | 430.6 | 15.6 | 74.1 | 46.9 | 95.8 |
| OCTOBRE | 143.9 | 84.4 | 50.8 | 90.4 | 415.4 | 19.8 | 71.8 | 50.1 | 90.3 |
| NOVEMBRE | 135.5 | 79.8 | 50.5 | 89.1 | 376.8 | 20.7 | 62.4 | 32.4 | 77.4 |
| DECEMBRE | 131.7 | 74.0 | 52.7 | 81.2 | 382.3 | 16.9 | 59.7 | 36.3 | 69.1 |
| 1983 | | | | | | | | | |
| JANVIER | - | - | - | - | - | - | 69.0 | 44.1 | - |

| | FABRICATION D'ARTICLES D'HABILLEMENT; CONFECTION D'OUVRAGES DIVERS EN TISSU; FABRICATION DE CHAUSSURES | | | | INDUSTRIE DU BOIS ET INDUSTRIES CONNEXES | INDUSTRIE DU PAPIER ET DU CARTON | | |
|-------------|--|------------------------|--------------------------|--------------------------|--|----------------------------------|------------|----------------|
| | INDICE GENERAL | ARTICLES D'HABILLEMENT | AUTRES OUVRAGES EN TISSU | CHAUSSURES ET PANTOUFLES | | INDICE GENERAL | PRODUCTION | TRANSFORMATION |
| 1978 | 99.8 | 122.1 | 31.3 | 27.0 | 167.4 | 115.2 | 104.2 | 124.4 |
| 1979 | 95.8 | 115.4 | 51.1 | 27.7 | 165.7 | 123.3 | 115.3 | 129.1 |
| 1980 | 93.1 | 112.2 | 49.1 | 27.1 | 177.6 | 122.3 | 116.5 | 126.3 |
| 1981 | 90.1 | 109.4 | 42.3 | 24.2 | 173.9 | 123.9 | 121.0 | 125.4 |
| 1982 | - | - | 44.3 | - | - | - | - | - |
| 1981 | | | | | | | | |
| JUIN | 88.4 | 107.4 | 44.8 | 22.8 | 200.5 | 133.5 | 120.8 | 143.1 |
| JUILLET | 62.8 | 78.0 | 25.6 | 11.2 | 97.1 | 89.0 | 111.3 | 69.8 |
| AOUT | 87.8 | 105.8 | 38.4 | 27.1 | 151.7 | 118.4 | 101.0 | 132.0 |
| SEPTEMBRE | 116.6 | 142.8 | 47.2 | 27.4 | 194.7 | 139.8 | 130.0 | 147.0 |
| OCTOBRE | 101.2 | 122.5 | 47.3 | 28.2 | 192.2 | 139.8 | 131.9 | 145.5 |
| NOVEMBRE | 78.4 | 95.0 | 41.5 | 20.8 | 166.9 | 121.4 | 123.3 | 119.1 |
| DECEMBRE | 73.5 | 88.6 | 39.6 | 20.6 | 179.9 | 116.7 | 125.4 | 108.6 |
| 1982 | | | | | | | | |
| JANVIER | 86.1 | 102.0 | 45.4 | 32.2 | 153.0 | 122.2 | 123.8 | 119.5 |
| FEVRIER | 105.5 | 127.0 | 45.3 | 33.6 | 168.3 | 119.6 | 115.3 | 122.4 |
| MARS | 122.1 | 147.7 | 50.3 | 36.1 | 208.3 | 139.3 | 131.8 | 144.7 |
| AVRIL | 102.3 | 124.1 | 49.7 | 27.5 | 194.6 | 128.0 | 115.2 | 138.4 |
| MAI | 79.0 | 95.7 | 40.7 | 21.5 | 166.2 | 122.2 | 117.5 | 125.3 |
| JUIN | 92.9 | 111.8 | 48.8 | 27.4 | 204.0 | 148.6 | 136.9 | 157.9 |
| JUILLET | 60.4 | 74.5 | 26.4 | 11.9 | 98.6 | 83.5 | 97.0 | 70.5 |
| AOUT | 90.6 | 109.4 | 37.4 | 27.2 | 154.2 | 124.8 | 115.7 | 131.9 |
| SEPTEMBRE | 119.5 | 145.1 | 51.1 | 32.9 | 202.1 | 142.0 | 129.5 | 152.1 |
| OCTOBRE | 98.8 | 118.9 | 48.1 | 30.7 | 192.5 | 130.8 | 124.0 | 135.9 |
| NOVEMBRE | 76.0 | 91.5 | 43.4 | 21.9 | 179.1 | 125.1 | 115.2 | 133.0 |
| DECEMBRE | 76.9 | 93.0 | 44.7 | 20.8 | 191.6 | 113.0 | 104.5 | 119.6 |
| 1983 | | | | | | | | |
| JANVIER | 94.1 | 113.4* | 44.3 | 28.5 | 173.9* | 132.5* | 121.3* | 141.7* |
| FEVRIER | 110.5* | - | - | 33.5* | 181.4* | 126.6* | 118.7* | 132.8* |
| MARS | - | - | - | - | - | 144.5* | 136.3* | 150.8* |

| | INDUSTRIE DU CUIR | | | INDUSTRIE CHIMIQUE ET INDUSTRIE DU CAOUTCHOUC | | | | | | |
|-----------|-------------------|--------------|-------------|---|--------------------|----------------|-------------------------|-------|---------------------------|-------|
| | INDICE GENERAL | CUIRS LOURDS | CUIRS LEGRS | INDICE GENERAL | INDUSTRIE CHIMIQUE | | | | INDUS-TRIE DU CAOUT-CHOUC | |
| | | | | | INDICE GENERAL | CHIMIE DE BASE | TRANSF. DES MAT. PLAST. | SAVON | | AZOTE |
| 1978 | 52.9 | 80.3 | 50.6 | 150.0 | 148.6 | 135.5 | 237.0 | 167.6 | 102.3 | 159.7 |
| 1979 | 43.0 | 80.0 | 40.2 | 161.8 | 160.5 | 148.7 | 258.5 | 166.1 | 100.0 | 168.3 |
| 1980 | 34.5 | 84.1 | 30.9 | 153.5 | 151.1 | 134.3 | 252.0 | 180.1 | 98.7 | 181.9 |
| 1981 | 37.6 | 83.9 | 34.1 | 155.2 | 153.7 | 134.4 | 261.1 | 191.1 | 111.3 | 163.9 |
| 1982 | 41.1 | 76.3 | 38.3 | - | - | - | - | - | - | 153.2 |
| 1981 | | | | | | | | | | |
| JUIN | 45.1 | 101.2 | 40.8 | 162.2 | 159.9 | 131.6 | 195.8 | 234.3 | 110.9 | 187.4 |
| JUILLET | 19.3 | 7.7 | 19.3 | 119.9 | 121.8 | 107.6 | 177.7 | 156.2 | 116.6 | 61.8 |
| AOUT | 36.8 | 88.1 | 33.1 | 139.4 | 138.6 | 122.8 | 225.0 | 187.8 | 106.8 | 135.3 |
| SEPTEMBRE | 41.2 | 87.5 | 37.5 | 165.9 | 163.9 | 140.9 | 305.9 | 192.7 | 112.9 | 182.1 |
| OCTOBRE | 44.5 | 97.7 | 39.9 | 170.1 | 168.0 | 144.8 | 298.1 | 214.6 | 121.5 | 187.5 |
| NOVEMBRE | 44.7 | 83.4 | 41.3 | 161.8 | 160.6 | 141.4 | 289.2 | 183.0 | 109.1 | 163.2 |
| DECEMBRE | 43.0 | 80.6 | 39.6 | 151.5 | 150.9 | 136.4 | 245.7 | 175.6 | 112.1 | 140.4 |
| 1982 | | | | | | | | | | |
| JANVIER | 41.1 | 89.2 | 37.5 | 158.6 | 158.2 | 138.8 | 262.1 | 209.3 | 115.8 | 148.0 |
| FEBVIER | 38.1 | 84.7 | 34.6 | 150.2 | 149.9 | 131.3 | 268.4 | 209.1 | 58.3 | 138.8 |
| MARS | 48.6 | 94.2 | 45.0 | 175.1 | 173.8 | 150.9 | 318.0 | 216.7 | 87.7 | 175.7 |
| AVRIL | 40.3 | 84.7 | 36.9 | 169.2 | 168.1 | 145.2 | 291.4 | 211.5 | 115.9 | 167.2 |
| MAI | 42.2 | 77.5 | 39.5 | 160.0 | 159.5 | 139.5 | 273.9 | 200.1 | 105.5 | 147.7 |
| JUIN | 57.1 | 91.0 | 54.3 | 171.5 | 170.1 | 140.3 | 327.9 | 238.1 | 101.8 | 174.2 |
| JUILLET | 17.1 | 11.2 | 17.4 | 123.5 | 126.3 | 112.8 | 200.0 | 161.3 | 102.7 | 54.4 |
| AOUT | 39.5 | 70.8 | 37.0 | 143.4 | 142.2 | 118.4 | 265.0 | 195.3 | 105.3 | 149.1 |
| SEPTEMBRE | 42.5 | 78.9 | 39.7 | 166.7 | 164.8 | 133.6 | 329.8 | 227.4 | 105.4 | 181.9 |
| OCTOBRE | 45.1 | 80.8 | 42.3 | 169.0 | 167.1 | 143.9 | 312.0 | 206.2 | 105.1 | 185.7 |
| NOVEMBRE | 39.4 | 75.5 | 36.6 | 157.2* | 156.0* | 135.2 | 283.8* | 200.1 | 105.9 | 160.9 |
| DECEMBRE | 41.8 | 77.2 | 39.0 | 151.5* | 148.0* | 125.8 | 268.7* | 186.3 | 110.6 | 156.0 |
| 1983 | | | | | | | | | | |
| JANVIER | 42.2 | 74.2 | 39.7 | 156.9* | - | - | - | - | - | 162.7 |
| FEBVIER | 38.8 | 84.5 | 35.1 | 167.5* | - | - | - | - | - | 156.0 |

| | INDUSTRIE DES DERIVES DU PETROLE ET DU CHARBON | | | INDUSTRIE DES PRODUITS MINERAUX NON METALLIQUES | | | | | | | |
|-----------|--|------------------------|-----------------------|---|-------------|----------------|------------|-------------|--------|-----------------------|---|
| | INDICE GENERAL | RAFFINERIES DE PETROLE | AGGLOMERES DE HOUILLE | INDICE GENERAL | TERRE CUITE | VERRE | | | CIMENT | PRO-DUITS CERA-MIQUES | CHAUX, DOLOMIE PLATRE, AGGLOM. PLATRE, ETC... |
| | | | | | | INDICE GENERAL | VERRE PLAT | VERRE CREUX | | | |
| 1978 | 71.3 | 109.5 | 16.8 | 111.2 | 103.1 | 121.1 | 118.1 | 117.5 | 112.8 | 79.4 | 119.8 |
| 1979 | 72.2 | 110.8 | 20.6 | 111.5 | 88.0 | 126.9 | 124.2 | 122.3 | 114.7 | 72.2 | 125.9 |
| 1980 | 70.0 | 107.3 | 11.0 | 111.5 | 83.1 | 134.1 | 128.8 | 131.6 | 111.4 | 68.4 | 122.8 |
| 1981 | 61.0 | 93.4 | 7.3 | 97.5 | 53.6 | 121.9 | 110.8 | 125.9 | 99.6 | 60.7 | 103.4 |
| 1982 | 52.3 | 79.3 | 6.7 | 91.1 | 43.3 | 116.0 | 103.3 | 122.2 | 94.1 | 60.5 | 90.3 |
| 1981 | | | | | | | | | | | |
| JUIN | 63.3 | 97.3 | 8.4 | 109.8 | 78.4 | 121.6 | 109.6 | 126.6 | 122.1 | 63.0 | 113.2 |
| JUILLET | 66.5 | 105.0 | - | 80.6 | 52.0 | 114.9 | 104.2 | 118.8 | 68.3 | 52.2 | 79.7 |
| AOUT | 66.6 | 104.2 | 6.4 | 99.6 | 52.4 | 121.0 | 119.1 | 115.8 | 111.6 | 47.5 | 109.2 |
| SEPTEMBRE | 62.8 | 97.5 | 8.6 | 119.1 | 71.0 | 125.5 | 102.0* | 121.6 | 142.0 | 69.8 | 113.6 |
| OCTOBRE | 55.3 | 85.1 | 7.0 | 110.8 | 72.7 | 130.6 | 123.6 | 130.0 | 117.1 | 67.6 | 110.9 |
| NOVEMBRE | 61.6 | 92.7 | 9.1 | 99.8 | 56.3 | 119.8 | 119.1 | 113.6 | 105.6 | 63.3 | 99.8 |
| DECEMBRE | 63.7 | 94.7 | 10.4 | 75.4 | 33.9 | 124.4 | 118.4 | 123.2 | 51.0 | 55.1 | 83.5 |
| 1982 | | | | | | | | | | | |
| JANVIER | 57.5 | 86.6 | 10.0 | 59.4 | 7.8 | 117.4 | 102.5 | 125.6 | 31.3 | 58.9 | 97.2 |
| FEBVIER | 47.9 | 71.6 | 8.8 | 81.6 | 11.6 | 116.0 | 113.7 | 111.2 | 83.9 | 63.1 | 96.5 |
| MARS | 53.6 | 79.8 | 8.2 | 96.1 | 35.7 | 121.5 | 118.4 | 117.1 | 104.2 | 64.8 | 95.7 |
| AVRIL | 64.5 | 97.3 | 11.7 | 107.0 | 54.9 | 122.5 | 103.7 | 134.6 | 119.8 | 66.5 | 107.5 |
| MAI | 59.7 | 90.9 | 2.9 | 104.5 | 60.7 | 130.3 | 116.8 | 136.2 | 108.8 | 59.5 | 91.1 |
| JUIN | 52.3 | 78.9 | 4.8 | 107.7 | 65.5 | 128.4 | 111.8 | 137.7 | 112.5 | 70.8 | 96.9 |
| JUILLET | 53.4 | 83.1 | - | 74.6 | 34.3 | 107.4 | 67.0 | 143.1 | 71.4 | 43.1 | 57.1 |
| AOUT | 55.4 | 86.0 | 4.1 | 93.8 | 42.0 | 107.0 | 83.3 | 125.3 | 112.3 | 51.1 | 97.9 |
| SEPTEMBRE | 45.9 | 69.3 | 5.2 | 105.2 | 62.7 | 109.1 | 91.1 | 121.1 | 122.7 | 60.7 | 105.2 |
| OCTOBRE | 51.4 | 78.5 | 6.4 | 98.1 | 56.2 | 111.3 | 100.7 | 115.3 | 107.3 | 64.9 | 90.2 |
| NOVEMBRE | 43.9 | 66.2 | 7.9 | 90.7 | 51.5 | 116.9 | 120.9 | 105.3 | 89.2 | 61.1 | 83.4 |
| DECEMBRE | 42.5 | 63.2 | 10.8 | 73.7 | 36.3 | 104.8 | 108.9 | 93.9 | 65.5 | 59.2 | 64.5 |
| 1983 | | | | | | | | | | | |
| JANVIER | 46.6* | - | - | 65.1 | 18.4 | 100.8 | 96.5 | 98.7 | 55.1 | 58.1 | 86.4 |
| FEBVIER | 39.3* | - | - | 63.2* | - | 106.3 | 94.1 | 111.9 | 45.1 | 58.2 | 70.2 |
| MARS | - | - | - | - | - | - | - | 89.8 | - | - | - |

| | INDUSTRIE METALLURGIQUE DE BASE | | | | | | | | |
|-----------|---------------------------------|----------------|-------|------------|----------------|---|----------------------|------------------|---------------------------|
| | INDICE GENERAL | SIDERURGIE | | | | ACIERIES DE MOULAGE, FONDERIES, TREFILIERIES, ETIRAGE ET LAMINAGE | | | |
| | | INDICE GENERAL | FONTE | ACIER BRUT | PRODUITS FINIS | INDICE GENERAL | ACIERIES DE MOULAGES | FONDERIES DE FER | TREFIL. ETIRAGE, LAMINAGE |
| 1978 | 105.2 | 100.4 | 93.6 | 100.5 | 105.8 | 87.6 | 73.6 | 67.2 | 95.4 |
| 1979 | 113.6 | 109.1 | 99.6 | 107.2 | 118.1 | 88.8 | 77.6 | 64.0 | 98.0 |
| 1980 | 108.1 | 101.6 | 91.0 | 98.2 | 112.7 | 87.0 | 82.6 | 65.8 | 92.2 |
| 1981 | 103.6 | 99.1 | 90.5 | 104.0 | 102.7 | 83.7 | 79.8 | 58.2 | 91.0 |
| 1982 | - | 80.0 | 72.5 | 78.8 | 85.8 | - | - | - | - |
| 1981 | | | | | | | | | |
| JUIN | 106.5 | 103.7 | 94.6 | 103.5 | 111.2 | 82.4 | 83.3 | 56.6 | 88.5 |
| JUILLET | 79.3 | 75.5 | 80.1 | 85.1 | 65.7 | 57.0 | 62.0 | 40.3 | 59.3 |
| AOUT | 86.8 | 81.8 | 79.8 | 85.7 | 79.6 | 74.2 | 79.9 | 55.6 | 76.1 |
| SEPTEMBRE | 113.6 | 107.5 | 96.2 | 106.6 | 117.8 | 91.8 | 84.7 | 64.5 | 100.2 |
| OCTOBRE | 110.5 | 103.9 | 95.9 | 99.6 | 119.7 | 92.1 | 80.8 | 65.9 | 101.5 |
| NOVEMBRE | 107.8 | 105.8 | 98.6 | 106.9 | 110.7 | 85.8 | 84.1 | 57.5 | 93.5 |
| DECEMBRE | 107.5 | 103.3 | 96.8 | 104.6 | 107.3 | 87.4 | 83.9 | 54.6 | 97.7 |
| 1982 | | | | | | | | | |
| JANVIER | 106.1 | 100.2 | 94.8 | 102.5 | 102.7 | 87.5 | 86.8 | 58.1 | 95.2 |
| FEVRIER | 98.6 | 84.5 | 77.7 | 85.1 | 89.0 | 88.7 | 82.6 | 60.6 | 97.4 |
| MARS | 82.1 | 50.4 | 47.1 | 54.7 | 50.6 | 94.3 | 88.7 | 67.6 | 102.1 |
| AVRIL | 109.6 | 98.7 | 90.1 | 97.9 | 105.3 | 93.4 | 88.7 | 66.2 | 101.2 |
| MAI | 104.8 | 99.2 | 91.9 | 98.4 | 104.8 | 83.1 | 82.9 | 61.6 | 87.8 |
| JUIN | 108.2 | 100.2 | 89.1 | 96.8 | 109.7 | 85.4 | 90.2 | 60.5 | 89.9 |
| JUILLET | 70.3 | 65.6 | 61.3 | 66.8 | 66.0 | 62.2 | 57.2 | 35.6 | 71.2 |
| AOUT | 74.9 | 62.1 | 56.8 | 61.6 | 61.8 | 74.4 | 99.3 | 53.1 | 72.6 |
| SEPTEMBRE | 98.7 | 84.7 | 71.4 | 79.2 | 97.2 | 90.6 | 91.1 | 62.0 | 97.5 |
| OCTOBRE | 88.9 | 72.5 | 61.5 | 66.2 | 83.5 | 81.6 | 83.6 | 57.2 | 87.0 |
| NOVEMBRE | 81.9* | 65.6 | 56.8 | 62.9 | 73.3 | 78.3 | 79.0 | 51.0 | 85.3 |
| DECEMBRE | 93.8* | 75.8 | 70.4 | 74.5 | 79.3 | 82.8* | 84.6* | 51.0 | 92.7* |
| 1983 | | | | | | | | | |
| JANVIER | 96.1* | 83.8 | 76.5 | 81.2 | 90.2 | 86.9* | 73.5* | 56.8* | 98.4* |
| FEVRIER | 86.1* | 72.7* | 67.4 | 72.3 | - | 83.9* | 83.1* | 51.4* | 93.0* |
| MARS | - | - | 79.2 | 87.2 | - | - | - | - | - |

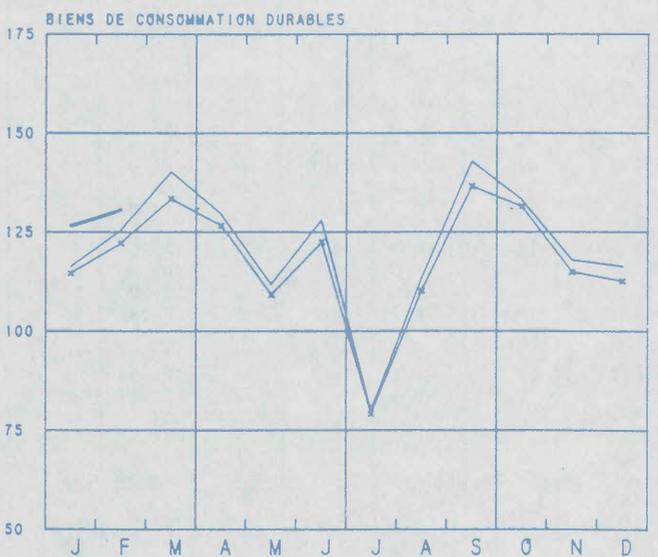
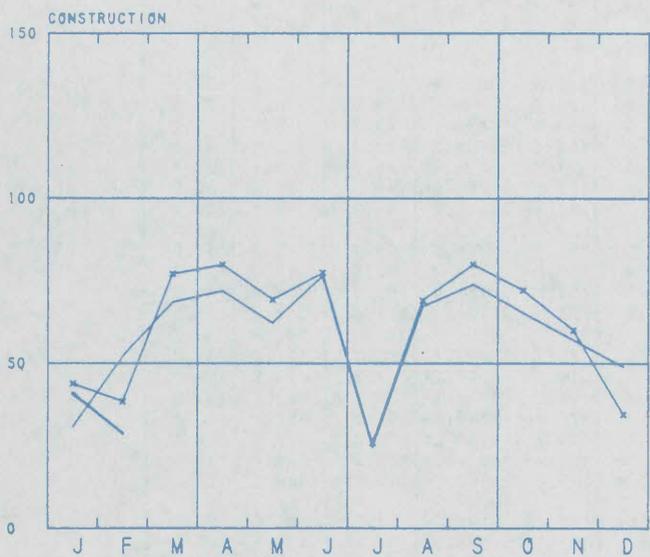
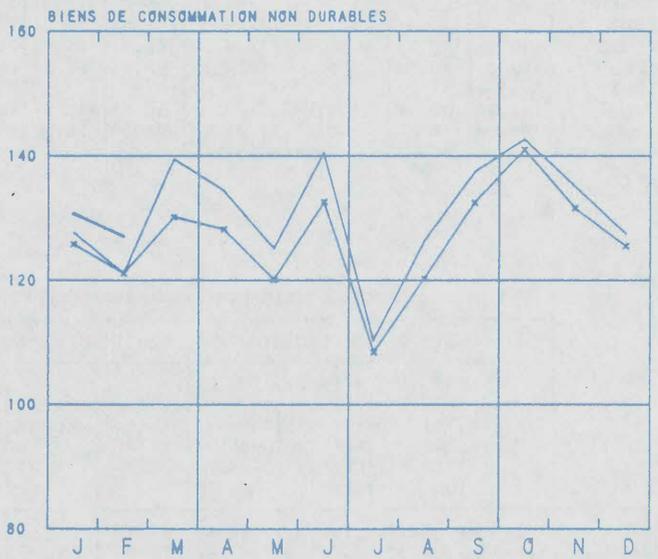
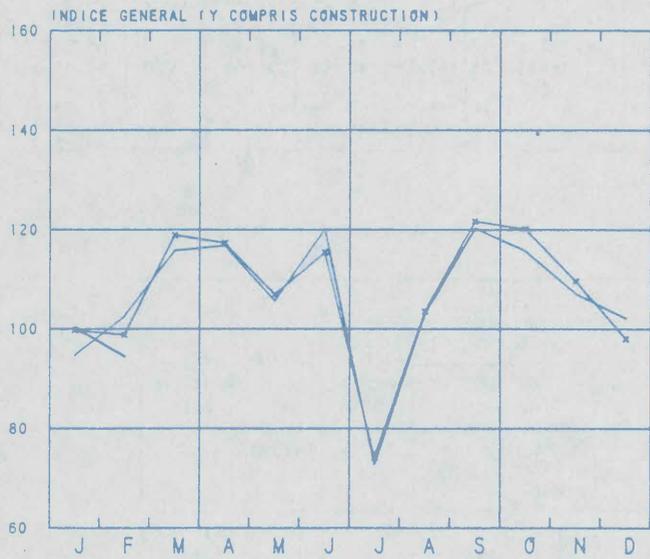
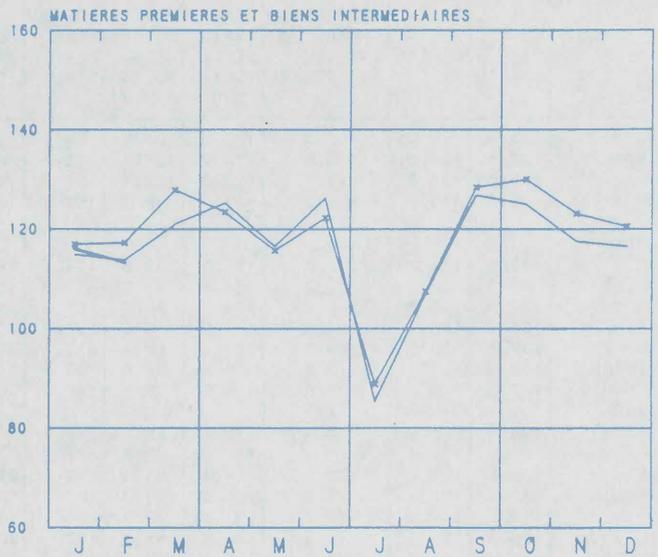
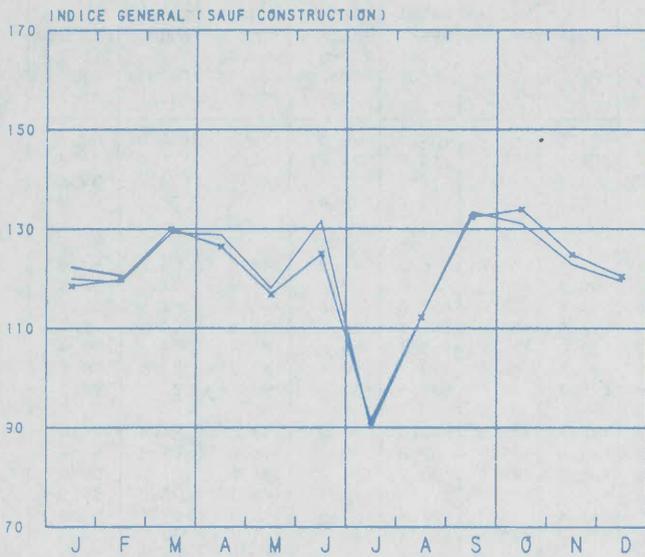
| | INDUSTRIE METALLURGIQUE DE BASE (SUITE) | | | | | | | |
|----------------|---|----------------|-------|-------|-------|------|---------------|---|
| | INDUSTRIE DES METAUX NON FERREUX | | | | | | | COKERIES DEPENDANT DE L'INDUSTRIE METALLURGIQUE |
| | INDICE GENERAL | PRODUITS BRUTS | | | | | DEMI-PRODUITS | |
| INDICE GENERAL | | CUIVRE | ZINC | PLOMB | ETAIN | | | |
| 1978 | 141.2 | 135.4 | 146.0 | 100.1 | 116.9 | 91.7 | 152.7 | 100.7 |
| 1979 | 156.5 | 155.8 | 150.4 | 108.3 | 106.0 | 83.6 | 158.0 | 113.4 |
| 1980 | 154.3 | 156.9 | 152.2 | 103.7 | 119.6 | 80.1 | 152.2 | 105.9 |
| 1981 | 137.9 | 135.4 | 126.3 | 104.2 | 102.7 | 44.2 | 141.2 | 105.3 |
| 1982 | 145.8 | 146.4 | 145.1 | 100.2 | 93.1 | 38.9 | 145.7 | 91.3 |
| 1981 | | | | | | | | |
| JUIN | 142.4 | 133.8 | 117.3 | 115.1 | 114.3 | 35.7 | 152.5 | 104.8 |
| JUILLET | 109.4 | 113.3 | 95.7 | 105.3 | 76.7 | 48.3 | 105.8 | 104.3 |
| AOUT | 106.6 | 107.3 | 87.1 | 100.3 | 91.3 | 61.6 | 106.4 | 104.0 |
| SEPTEMBRE | 160.0 | 152.3 | 150.2 | 103.3 | 112.5 | 45.5 | 169.1 | 104.9 |
| OCTOBRE | 149.5 | 147.2 | 142.0 | 105.4 | 109.7 | 42.9 | 152.8 | 108.9 |
| NOVEMBRE | 134.7 | 132.4 | 135.2 | 78.7 | 115.4 | 32.6 | 137.9 | 108.0 |
| DECEMBRE | 138.3 | 132.3 | 128.8 | 90.0 | 114.2 | 37.2 | 145.4 | 111.6 |
| 1982 | | | | | | | | |
| JANVIER | 142.7 | 138.6 | 136.5 | 92.6 | 74.9 | 51.4 | 147.8 | 107.7 |
| FEVRIER | 156.7 | 153.9 | 158.8 | 84.6 | 110.3 | 31.7 | 160.3 | 97.2 |
| MARS | 174.6 | 178.1 | 181.5 | 117.6 | 127.3 | 23.7 | 171.7 | 81.3 |
| AVRIL | 164.5 | 162.3 | 161.0 | 101.2 | 127.2 | 38.9 | 167.5 | 104.9 |
| MAI | 148.4 | 151.8 | 151.6 | 90.1 | 105.1 | 45.9 | 145.4 | 108.5 |
| JUIN | 167.7 | 165.2 | 161.5 | 105.3 | 91.7 | 70.0 | 171.0 | 96.1 |
| JUILLET | 85.2 | 78.8 | 75.9 | 65.0 | 68.9 | 5.5 | 92.3 | 85.0 |
| AOUT | 110.3 | 105.3 | 97.5 | 74.6 | 88.7 | 38.7 | 116.1 | 80.6 |
| SEPTEMBRE | 154.7 | 154.2 | 155.6 | 102.5 | 74.4 | 48.6 | 156.0 | 85.8 |
| OCTOBRE | 156.4 | 162.5 | 173.0 | 112.5 | 25.0 | 44.0 | 150.7 | 80.8 |
| NOVEMBRE | 136.0 | 144.5 | 133.1 | 123.1 | 107.0 | 41.9 | 127.5 | 81.1 |
| DECEMBRE | 151.6 | 161.4 | 155.5 | 133.2 | 117.4 | 26.2 | 141.5 | 85.9 |

| | INDUSTRIE DES FABRICATIONS METALLIQUES | | | | | | | | | | | | | |
|-----------|--|--|--------------------------------------|--------------------------|-------------------------------|------------------------|--------------------|--|-------------------------|----------------------|--------------------------|--------------------------------|-----------------------------|------------------------------|
| | INDICE GENERAL | FABRICATION D'OUVRAGES EN METAUX A L'EXCLUSION DES MACH. ET DU MATERIEL DE TRANSPORT | | | | | | CONSTRUCTION DE MACHINES, A L'EXCLUSION DES MACHINES ELECTRIQUES | | | | | | |
| | | INDICE GENERAL | FORGE, ES-TAMPAGE, GROS EMBOUTISSAGE | TRAVAIL DE LA TOLE, ETC. | ACCESOIRES METAL. DU BATIMENT | PONTS, CHARPENTES ETC. | ARMES ET MUNITIONS | INDICE GENERAL | MACHINES MOTRICES, ETC. | MACHINES-OUTILS ETC. | CONSTRUCTIONS MECANIQUES | APPAR. DE LEVAGE, PESAGE, ETC. | APPAR. POUR DIV. INDUSTRIES | MACHINES TEXTILES ET ACCESS. |
| 1978 | 127.4 | 117.4 | 113.4 | 113.5 | 103.5 | 99.7 | 175.4 | 121.2 | 140.0 | 105.8 | 125.0 | 138.3 | 112.2 | 90.1 |
| 1979 | 133.6 | 125.3 | 113.5 | 124.2 | 107.7 | 105.6 | 198.6 | 131.2 | 146.8 | 118.5 | 133.9 | 150.7 | 121.2 | 100.4 |
| 1980 | 129.4 | 125.7 | 112.7 | 125.8 | 109.1 | 109.3 | 182.7 | 124.6 | 149.6 | 112.7 | 137.2 | 147.7 | 104.2 | 92.5 |
| 1981 | 125.0 | 118.8 | 106.3 | 122.9 | 98.3 | 101.9 | 186.5 | 120.6 | 142.6 | 109.0 | 143.8 | - | 96.2 | 90.4 |
| 1981 | | | | | | | | | | | | | | |
| JUIN | 123.8 | 122.2 | 108.5 | 125.5 | 99.6 | 104.9 | 199.7 | 122.1 | 145.0 | 116.9 | 141.2 | 146.8 | 98.5 | 95.0 |
| JUILLET | 90.8 | 88.9 | 61.3 | 104.8 | 72.2 | 77.6 | 129.2 | 92.1 | 104.1 | 80.5 | 102.8 | 121.4 | 74.8 | 69.0 |
| AOUT | 120.9 | 120.5 | 112.4 | 121.1 | 96.3 | 101.4 | 211.2 | 114.5 | 139.9 | 109.5 | 138.4 | 136.6 | 86.2 | 88.1 |
| SEPTEMBRE | 137.7 | 130.7 | 121.6 | 132.0 | 110.5 | 107.9 | 209.6 | 126.7 | 156.6 | 119.0 | 152.0 | 155.2 | 99.9 | 79.7 |
| OCTOBRE | 138.8 | 130.0 | 124.2 | 129.4 | 105.8 | 111.4 | 213.2 | 128.6 | 155.0 | 115.6 | 150.5 | 155.1 | 98.9 | 108.9 |
| NOVEMBRE | 129.0 | 121.2 | 115.5 | 120.5 | 98.8 | 99.6 | 210.8 | 121.5 | 148.0 | 110.1 | 140.8 | 152.3 | 91.5 | 99.6 |
| DECEMBRE | 123.5* | 116.8 | 108.5 | 113.7 | 96.8 | 98.0 | 200.4 | 116.5* | 149.2 | 107.5 | 141.9 | 154.3* | 83.7 | 98.5 |
| 1982 | | | | | | | | | | | | | | |
| JANVIER | 128.3 | 115.2 | 113.4 | 113.8 | 95.1 | 99.7 | 183.9 | 120.1 | 141.2 | 110.1 | 140.9 | 148.5 | 94.8 | 92.0 |
| FEVRIER | 130.1 | 115.4 | 117.5 | 116.0 | 93.5 | 102.2 | 174.6 | 118.8 | 139.7 | 107.6 | 143.6 | 145.6 | 93.8 | 88.4 |
| MARS | 135.8 | 123.0 | 128.1 | 121.4 | 98.8 | 102.2 | 214.1 | 126.6 | 144.0 | 120.2 | 155.7 | 151.6 | 101.4 | 90.8 |
| AVRIL | 132.1 | 121.1 | 124.9 | 127.6 | 90.3 | 108.5 | 198.6 | 121.0 | 138.5 | 111.7 | 148.7 | 148.7 | 96.0 | 86.9 |
| MAI | 119.1 | 113.7 | 118.6 | 131.5 | 80.4 | 98.1 | 185.2 | 113.4 | 128.3 | 107.6 | 135.5 | 143.4 | 88.6 | 83.3 |
| JUIN | 126.9 | 126.3 | 116.1 | 144.3 | 95.9 | 107.1 | 202.2 | 119.0 | 142.5 | 117.4 | 142.4 | 147.1 | 94.3 | 71.0 |
| JUILLET | 87.9* | 86.4 | 61.2 | 108.9 | 67.7 | 77.0 | 107.4 | 80.7* | 95.8 | 72.4 | 106.8 | 109.6* | 69.3 | 63.8 |
| AOUT | 118.0* | 124.4 | 120.1 | 138.8 | 95.7 | 108.8 | 185.6 | 109.5* | 123.4* | 106.8 | 150.7 | 124.2* | 82.8 | 84.1 |
| SEPTEMBRE | 144.0* | 129.4 | 119.2 | 129.7 | 106.6 | 111.7 | 210.9 | 128.7* | 145.7* | 112.4 | 168.2 | 157.4* | 90.7 | 90.5 |
| OCTOBRE | 141.4* | 130.5* | 107.8 | 139.0 | 101.5 | 113.5* | 203.5 | 125.8* | 139.4* | 121.9* | 158.8 | 144.0* | 89.9 | 90.4* |
| NOVEMBRE | 129.8* | 123.7* | 98.6 | 126.3* | 98.1* | 101.1* | 209.9* | 114.1* | 135.1* | 110.7* | 144.1 | 130.1* | 82.5* | 94.6* |
| DECEMBRE | 123.6* | 120.0* | 92.2 | 124.5* | 94.3* | 96.8* | 203.2* | 111.3* | 136.3* | 105.3* | 143.7 | 137.5* | 80.5* | 83.4* |
| 1983 | | | | | | | | | | | | | | |
| JANVIER | 131.3* | 122.7* | 108.9* | 129.0* | 96.4* | 110.2* | 196.2* | 120.0* | 148.4* | 115.0* | 155.9* | 134.1* | 89.9* | 91.9* |
| FEVRIER | 128.8* | 118.4* | 98.1* | 146.5* | 90.0* | 98.5* | 191.3* | 111.3* | 138.3* | 109.0* | 147.8* | 109.8* | 89.1* | 79.3* |

| | INDUSTRIE DES FABRICATIONS METALLIQUES (SUITE) | | | | | | | | | | PRODUC-TION D' ELECTRICITE | DISTRIBUTION D'EAU |
|-----------|--|---------------------------------|---|-----------------|---------------------------------------|---------------|---------------------------|------------------------------------|----------------------|---|----------------------------|--------------------|
| | CONSTRUCTION ELECTRIQUE | | | | CONSTRUCTION DE MATERIEL DE TRANSPORT | | | | | APPAR. DE MESURE DE LABORATOIRE, ETC... | | |
| | INDICE GENERAL | MACHINES ROTATIVES ET STATIQUES | APPAR. INDUSTRIELS & ELECTRODOMESTIQUES | AUTRES PRODUITS | INDICE GENERAL | CONST. NAVALE | AUTOMOBILES, CYCLES, ETC. | MATER. DE CHEMIN DE FER & TRAMWAYS | INDUST. AERONAUTIQUE | | | |
| 1978 | 130.5 | 99.2 | 62.3 | 148.8 | 165.3 | 156.0 | 144.7 | 75.3 | 680.3 | 101.9 | 167.0 | 131.9 |
| 1979 | 129.3 | 96.0 | 66.5 | 147.2 | 178.9 | 161.5 | 161.0 | 80.7 | 1223.9 | 108.1 | 171.5 | 133.5 |
| 1980 | 126.7 | 90.9 | 75.0 | 143.5 | 168.2 | 111.4 | 142.2 | 107.0 | 1896.3 | 140.7 | 176.3 | 135.8 |
| 1981 | 117.5 | 90.1 | 75.8 | 133.9 | 171.4 | 91.6 | 147.6 | 134.8 | 1850.7 | 146.2 | 166.4 | 135.4 |
| 1982 | - | - | - | - | - | - | - | - | - | - | 165.6 | - |
| 1981 | | | | | | | | | | | | |
| JUIN | 112.9 | 98.1 | 69.8 | 125.7 | 166.3 | 94.5 | 141.8 | 141.8 | 1692.9 | 156.7 | 153.2 | 134.0 |
| JUILLET | 85.5 | 90.1 | 63.4 | 117.4 | 118.4 | 67.7 | 103.9 | 86.2 | 885.5 | 126.8 | 135.0 | 127.5 |
| AOUT | 115.4 | 102.0 | 70.1 | 128.4 | 163.2 | 75.5 | 139.8 | 154.8 | 2023.7 | 143.5 | 138.6 | 133.2 |
| SEPTEMBRE | 128.7 | 91.4 | 81.3 | 145.5 | 197.5 | 105.6 | 170.4 | 166.1 | 1981.3 | 152.4 | 159.0 | 141.7 |
| OCTOBRE | 131.1 | 97.1 | 91.7 | 146.9 | 199.0 | 107.9 | 171.2 | 177.2 | 1891.4 | 149.7 | 173.7 | 139.1 |
| NOVEMBRE | 121.0 | 89.4 | 81.8 | 135.5 | 183.3 | 102.2 | 156.8 | 165.7 | 1760.8 | 141.7 | 187.4 | 132.8 |
| DECEMBRE | 117.2 | 96.3 | 76.7 | 128.9 | 167.3* | 101.4* | 153.3 | 128.2* | 1920.3* | 139.0 | 194.8 | 136.3 |
| 1982 | | | | | | | | | | | | |
| JANVIER | 115.6 | 84.7 | 72.5 | 132.4 | 192.5 | 81.5 | 173.6 | 151.9 | 1778.5 | 153.2 | 192.7 | 144.5 |
| FEVRIER | 122.4 | 94.3 | 76.9 | 139.7 | 193.3 | 78.8 | 175.8 | 150.0 | 1721.2 | 152.6 | 160.1 | 131.2 |
| MARS | 119.9 | 75.5 | 77.4 | 138.3 | 206.0 | 95.5 | 184.9 | 159.2 | 1711.9 | 160.1 | 168.9 | 146.6 |
| AVRIL | 119.6 | 78.7 | 78.6 | 141.4 | 196.4 | 95.2 | 174.5 | 153.8 | 1721.2 | 151.8 | 164.9 | 139.3 |
| MAI | 106.5 | 71.7 | 69.7 | 122.3 | 170.0 | 75.2 | 151.9 | 147.2 | 1556.4 | 143.0 | 156.9 | 138.2 |
| JUIN | 117.0 | 79.2 | 69.9 | 135.0 | 173.8 | 80.4 | 154.7 | 141.7 | 1602.7 | 160.7 | 157.6 | 144.3 |
| JUILLET | 82.3 | 54.2 | 51.9 | 94.8 | 121.5* | 43.8* | 119.9 | 79.2* | 727.7* | 104.2 | 135.8 | 139.2 |
| AOUT | 122.9 | 83.9 | 78.1 | 141.3 | 145.7* | 45.7* | 141.8 | 183.2* | 1738.7* | 155.6 | 145.6 | 142.8 |
| SEPTEMBRE | 132.2 | 75.9 | 91.4 | 152.9 | 208.1* | 61.6* | 189.2 | 173.4* | 1796.4* | 164.5 | 152.8 | 139.3 |
| OCTOBRE | 137.2* | - | - | - | 206.9* | 86.4* | 181.0 | 179.7* | 1764.2* | 149.7* | 179.0 | 142.4 |
| NOVEMBRE | 128.3* | - | - | - | 183.5* | 68.0* | 168.7 | 164.2* | 1611.5* | 137.0* | 184.7 | 134.5 |
| DECEMBRE | 118.2* | - | - | - | 173.2* | 68.3* | 155.6* | 159.6* | 1562.3* | 135.1* | 188.5 | 129.8 |
| 1983 | | | | | | | | | | | | |
| JANVIER | 123.0* | - | - | - | 190.8* | 82.2* | 171.5* | 157.2* | 1723.0* | 165.9* | 186.5 | 139.0* |
| FEVRIER | 125.0* | - | - | - | 191.6* | 94.3* | 169.4* | 159.3* | 1671.2* | 154.4* | 173.5 | 129.1* |
| MARS | - | - | - | - | - | - | - | - | - | - | 166.9 | - |

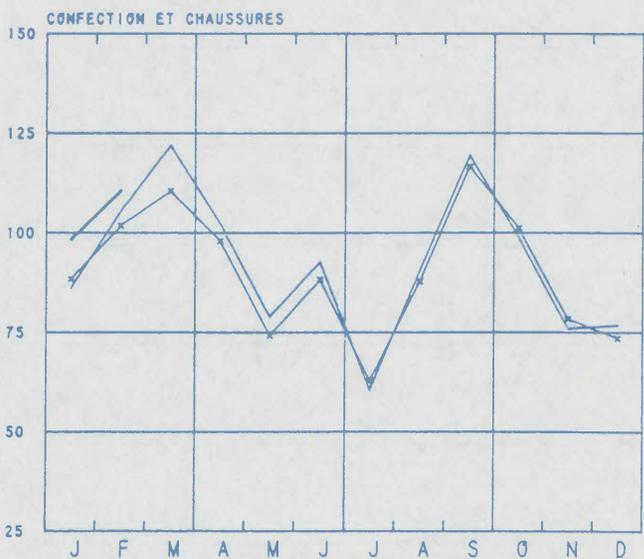
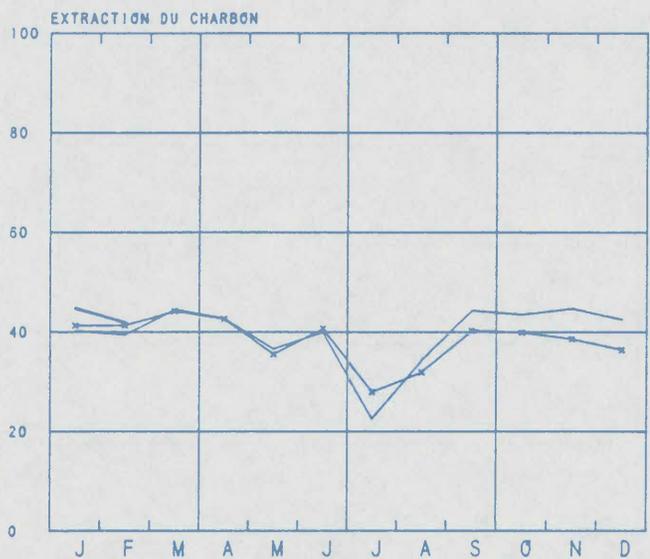
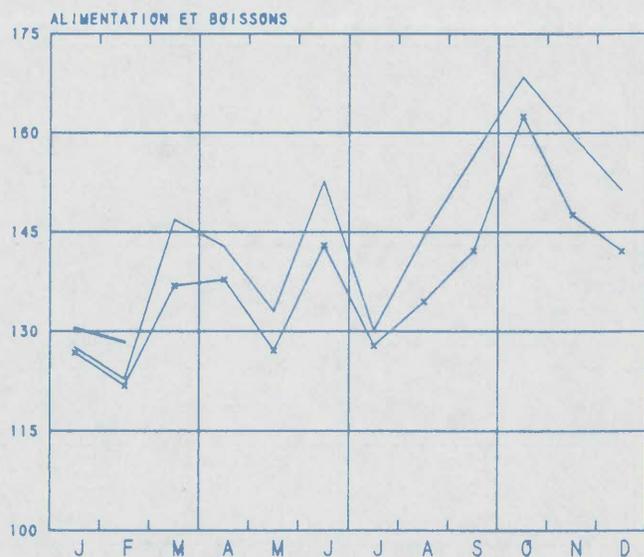
INDICES BRUTS DE LA PRODUCTION INDUSTRIELLE

1970=100 1981 1982 1983



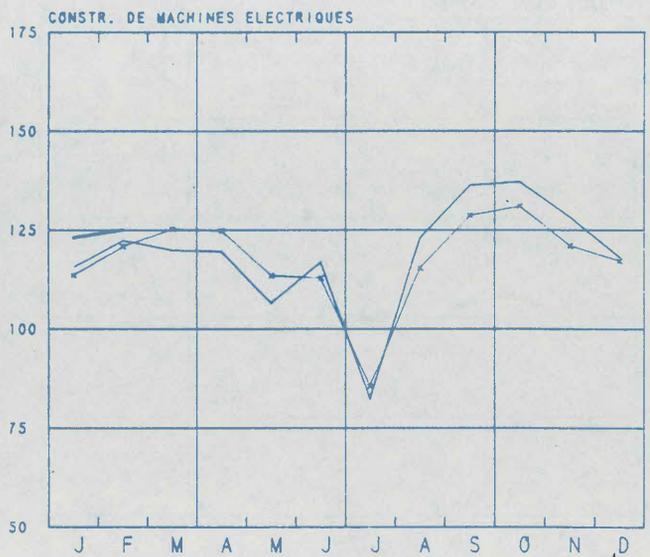
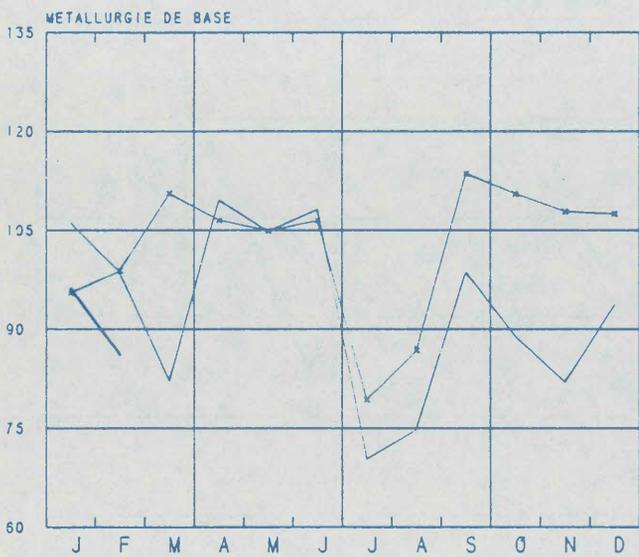
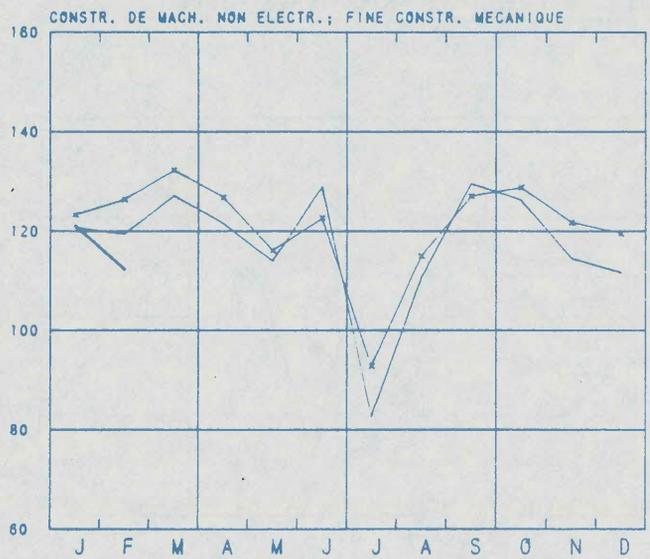
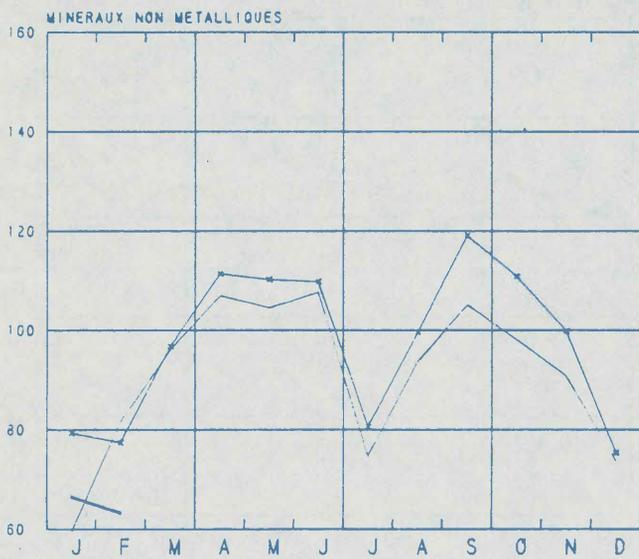
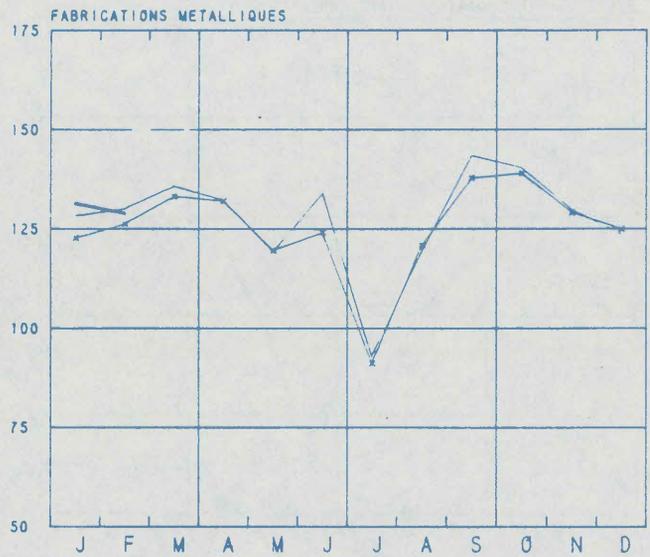
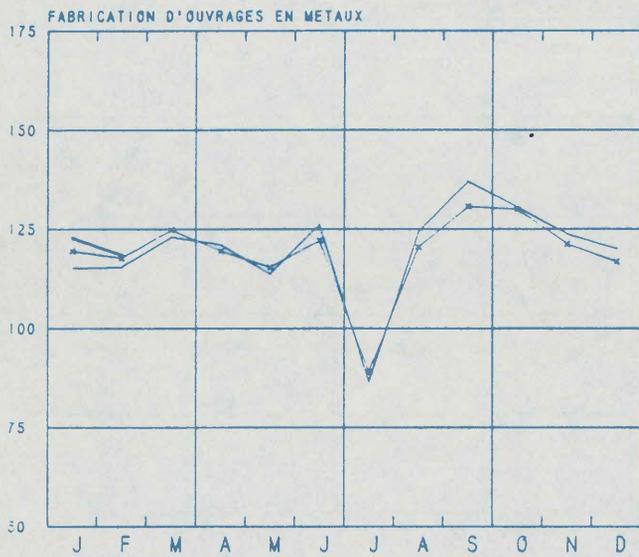
INDICES BRUTS DE LA PRODUCTION INDUSTRIELLE

1970-100 1981 1982 1983



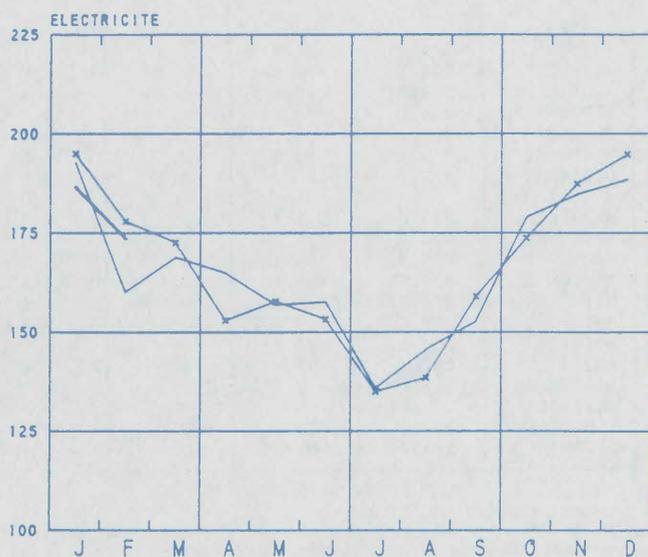
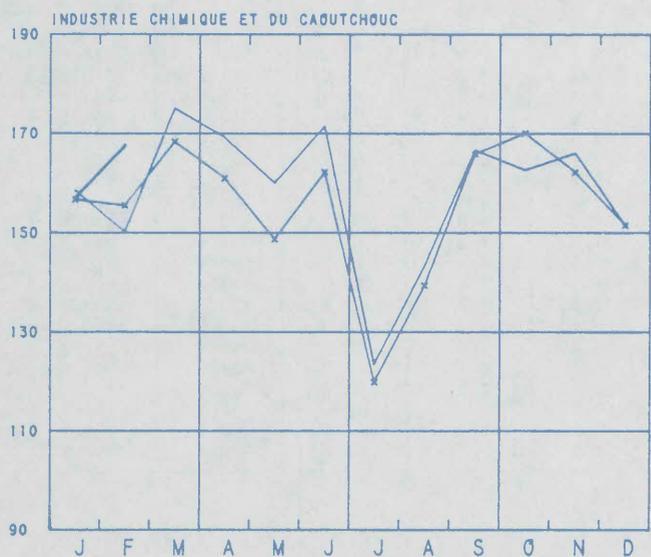
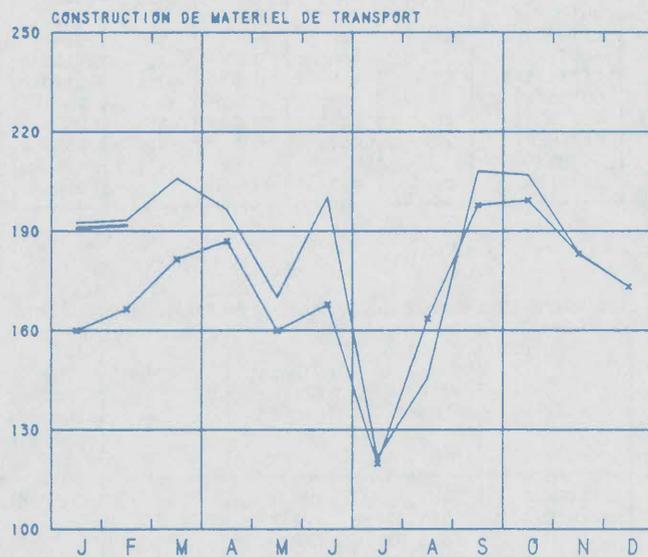
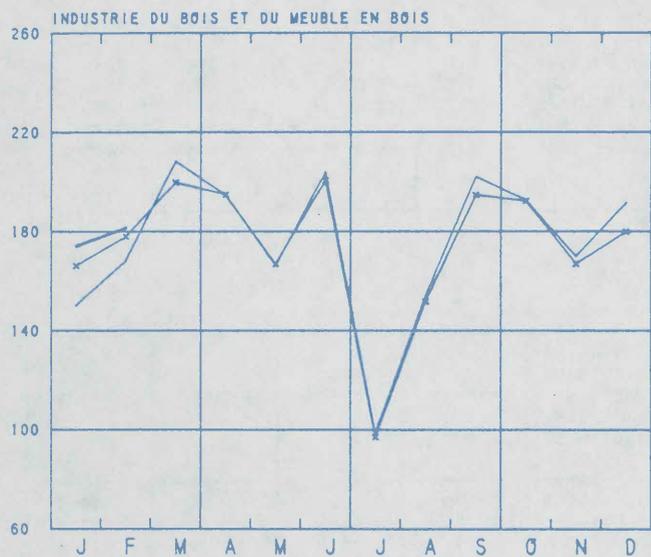
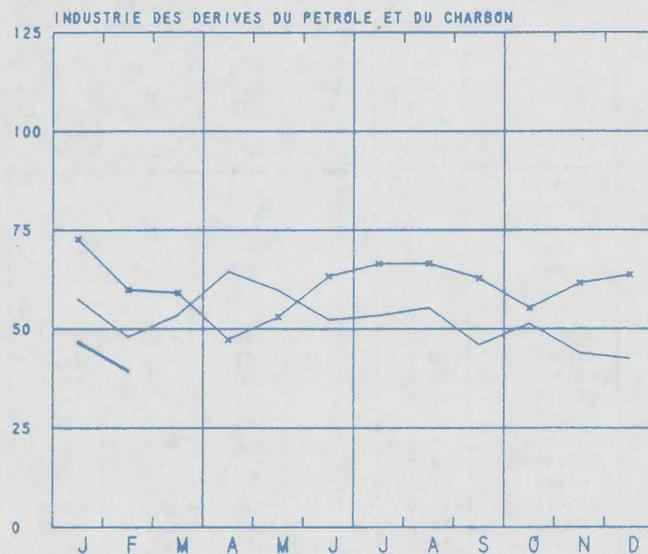
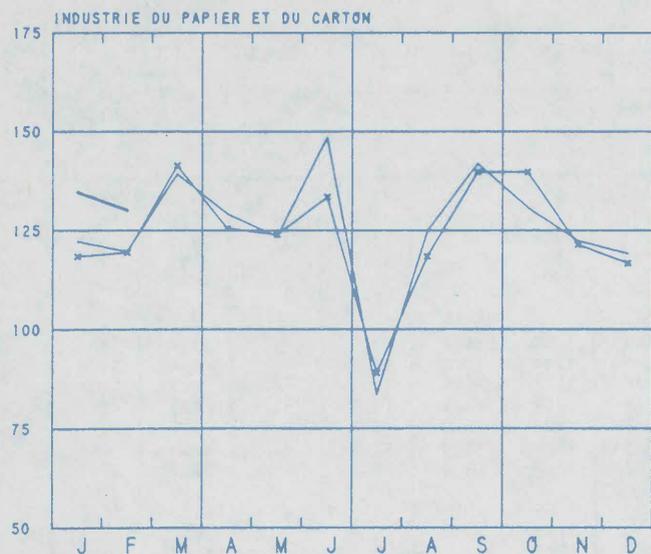
INDICES BRUTS DE LA PRODUCTION INDUSTRIELLE

1970=100 ← 1981 — 1982 — 1983



INDICES BRUTS DE LA PRODUCTION INDUSTRIELLE

1970=100 x-x-x 1981 — 1982 — 1983



II. PRODUCTION INDUSTRIELLE EN CHIFFRES ABSOLUS

MINES DE HOUILLE ET DE FER - CAPTAGE DE GRISOU

| | MINES DE HOUILLE (1) | | | | | | | | | EXTRAC- TION DU MINERAI DE FER (1000T) | GRISOU (1) (1.000 M3) (5) | |
|-------------|--|----------------------------|-----------------------------|-------------------------|---|-------|--------------------|-------------------------|--------------------|--|---------------------------------|---------------|
| | NOMBRE DE JOURS D' EX- TRAC- TION | PRODUC- TION (1000T) | ECOUL- LEMENT (1000T) | STOCK (2) (1000T) | PROD. PAR JOURNEE D'OUVRIER (KG) (3) | | | ABSENTEISME EN / (4) | | | CAPTE | VALO- RISE |
| | | | | | TAILLE | FOND | FOND ET SURFACE | FOND | FOND ET SURFACE | | | |
| 1978 | 20.2 | 549 | 616 | 265 | 9061 | 2304 | 1704 | 19.2 | 17.1 | 3.5 | 3657 | 3197 |
| 1979 | 19.7 | 510 | 544 | 150 | 9026 | 2265 | 1678 | 19.3 | 17.3 | - | 3278 | 2926 |
| 1980 | 20.2 | 527 | 540 | 164 | 9154 | 2297 | 1738 | 16.1 | 14.4 | - | 3913 | 3547 |
| 1981 | 20.8 | 511 | 527 | 192 | 9424 | 2196 | 1681 | 15.0 | 13.5 | - | 3599 | 2972 |
| 1982 | 20.2 | 545 | 522 | 450 | 9730 | 2342 | 1800 | 13.7 | 12.4 | - | 3000 | 2862 |
| 1981 | | | | | | | | | | | | |
| JUIN | 21.0 | 542 | 548 | 143 | 9884 | 2301 | 1756 | 16.6 | 14.7 | - | 3799 | 2553 |
| JUILLET | 20.0 | 377 | 407 | 142 | 9923 | 2222 | 1644 | 16.6 | 14.6 | - | 4032 | 3194 |
| AOUT | 20.9 | 426 | 459 | 139 | 9207 | 2146 | 1611 | 15.9 | 14.1 | - | 3888 | 2636 |
| SEPTEMBRE | 22.0 | 530 | 562 | 153 | 8865 | 2114 | 1625 | 16.1 | 14.5 | - | 3688 | 3555 |
| OCTOBRE | 22.0 | 534 | 545 | 174 | 9069 | 2097 | 1608 | 15.9 | 14.3 | - | 3684 | 3251 |
| NOVEMBRE | 19.9 | 523 | 497 | 214 | 8927 | 2049 | 1591 | 15.2 | 13.7 | - | 1891 | 1647 |
| DECEMBRE | 19.1 | 491 | 526 | 192 | 9655 | 2167 | 1695 | 12.6 | 11.9 | - | 3957 | 3847 |
| 1982 | | | | | | | | | | | | |
| JANVIER | 20.0 | 543 | 523 | 230 | 9394 | 2191 | 1688 | 11.5 | 10.6 | - | 3629 | 3585 |
| FEBVRIER | 18.9 | 532 | 551 | 231 | 9622 | 2256 | 1735 | 13.0 | 11.9 | - | 3539 | 3435 |
| MARS | 20.9 | 608 | 562 | 286 | 9833 | 2289 | 1753 | 13.3 | 12.1 | - | 4182 | 4025 |
| AVRIL | 21.0 | 582 | 585 | 301 | 10027 | 2339 | 1800 | 13.9 | 12.6 | - | 4013 | 3808 |
| MAI | 18.0 | 504 | 512 | 305 | 10209 | 2356 | 1815 | 13.1 | 11.9 | - | 3596 | 3425 |
| JUIN | 21.0 | 557 | 543 | 350 | 9712 | 2371 | 1804 | 15.8 | 14.1 | - | 3282 | 3028 |
| JUILLET | 16.5 | 320 | 436 | 250 | 9364 | 2256 | 1647 | 14.6 | 12.9 | - | 3170 | 2758 |
| AOUT | 21.5 | 486 | 489 | 240 | 9485 | 2290 | 1738 | 14.2 | 12.7 | - | 2565 | 2448 |
| SEPTEMBRE | 22.0 | 615 | 468 | 338 | 10179 | 2457 | 1892 | 14.5 | 13.0 | - | 1915 | 1846 |
| OCTOBRE | 21.0 | 597 | 512 | 402 | 9674 | 2384 | 1849 | 13.7 | 12.4 | - | 2029 | 1956 |
| NOVEMBRE | 20.9 | 614 | 511 | 465 | 9522 | 2392 | 1867 | 13.4 | 12.1 | - | 1922 | 1847 |
| DECEMBRE | 20.1 | 580 | 570 | 450 | 9629 | 2491 | 1955 | 13.1 | 12.5 | - | 2163 | 2185 |
| 1983 | | | | | | | | | | | | |
| JANVIER | 20.0* | 383* | 496* | 526* | 9846* | 2499* | 1935* | 10.6* | 10.0* | - | 2101* | 1990* |

LIVRAISONS DE CHARBON SUR LE MARCHE INTERIEUR, IMPORTATION ET EXPORTATION (100 T)

| | COKERIES, USINES A GAZ ET FA- BRIQUES D' AGGLO- MERES | CENTRALES ELEC- TRIQUES | METAL- LURGIE | MATERIAUX DE CONSTRUC- TION, CI- MENTERIES | FOYERS DO- MESTIQUES, ARTISANAT ET ADMINIS- TRATIONS PUBLIQUES | AUTRES UTILISA- TEURS | EXPOR- TATION | TOTAL | IMPOR- TATION |
|-------------|--|-------------------------------|------------------|--|---|-----------------------------|------------------|-------|------------------|
| 1978 | 327.4 | 199.7 | 3.7 | 0.4 | 12.4 | 3.1 | 15.1 | 561.9 | 579.6 |
| 1979 | 323.2 | 132.7 | 2.3 | 0.4 | 14.6 | 2.0 | 24.3 | 429.6 | 803.1 |
| 1980 | 329.5 | 119.9 | 1.2 | 0.5 | 13.0 | 2.7 | 36.7 | 503.4 | 839.4 |
| 1981 | 291.7 | 118.4 | 0.9 | 5.0 | 10.0 | 3.5 | 58.3 | 487.7 | 831.2 |
| 1982 | 270.6 | 141.7 | 0.2 | 1.6 | 9.5 | 3.7 | 50.5 | 477.9 | 863.0 |
| 1981 | | | | | | | | | |
| JUIN | 313.4 | 109.4 | 1.1 | 1.0 | 9.1 | 2.9 | 68.3 | 505.2 | 630.5 |
| JUILLET | 238.3 | 100.8 | 0.8 | 2.5 | 6.7 | 0.6 | 29.0 | 378.7 | 1010.0 |
| AOUT | 264.7 | 99.4 | 0.4 | 10.9 | 9.0 | 4.0 | 41.1 | 429.5 | 803.1 |
| SEPTEMBRE | 294.2 | 141.0 | 0.9 | 10.7 | 13.6 | 5.4 | 50.2 | 516.0 | 853.5 |
| OCTOBRE | 288.3 | 114.1 | 0.3 | 14.4 | 10.4 | 3.3 | 62.2 | 493.0 | 752.7 |
| NOVEMBRE | 279.1 | 90.6 | 0.1 | 10.6 | 9.7 | 3.2 | 61.8 | 455.1 | 900.7 |
| DECEMBRE | 277.0 | 127.2 | 0.3 | 4.5 | 10.2 | 4.2 | 54.8 | 478.2 | 1173.1 |
| 1982 | | | | | | | | | |
| JANVIER | 280.0 | 127.8 | 0.2 | 6.3 | 9.9 | 4.9 | 46.1 | 475.3 | 939.9 |
| FEBVRIER | 286.3 | 139.0 | 0.1 | 10.1 | 8.0 | 4.8 | 66.1 | 514.5 | 955.2 |
| MARS | 275.9 | 156.7 | 0.3 | 9.8 | 10.5 | 3.4 | 73.0 | 529.5 | 1255.0 |
| AVRIL | 290.6 | 152.4 | 0.2 | 12.7 | 11.4 | 3.8 | 78.6 | 549.7 | 877.7 |
| MAI | 275.0 | 118.9 | 0.2 | 13.5 | 9.0 | 3.5 | 54.8 | 474.7 | 693.7 |
| JUIN | 267.8 | 137.1 | 0.3 | 19.3 | 14.4 | 3.1 | 53.0 | 495.0 | 1129.1 |
| JUILLET | 233.2 | 135.7 | 0.1 | 0.7 | 4.2 | 0.3 | 33.8 | 408.0 | 537.2 |
| AOUT | 259.4 | 137.3 | 0.2 | 1.6 | 6.3 | 2.1 | 24.2 | 431.2 | 951.2 |
| SEPTEMBRE | 269.4 | 112.8 | 0.1 | 2.4 | 10.1 | 2.7 | 28.6 | 426.0 | 782.7 |
| OCTOBRE | 273.8 | 159.6 | 0.1 | 2.3 | 9.7 | 3.1 | 32.0 | 480.7 | 686.7 |
| NOVEMBRE | 251.6 | 159.9 | 0.1 | 2.1 | 9.2 | 6.4 | 49.6 | 479.1 | 880.3 |
| DECEMBRE | 284.3 | 157.2 | 0.2 | 1.4 | 11.8 | 6.3 | 66.3 | 527.4 | 667.2 |

(1) SOURCE : ADMINISTRATION DES MINES

(2) FIN DU MOIS OU DE L'ANNEE

(3) RENDEMENT CORRESPONDANT A LA DUREE REELLE DU "POSTE"

(4) ABSENTEISME POUR MOTIFS INDIVIDUELS

(5) RAMENE A 8500 CALORIES, 0 DEGRE CENT. ET 760 MM MG

EXTRACTION DE PIERRE A BATIR ET D'AUTRES MINERAUX NON METALLIQUES

| | PRODUCTION DES CARRIERES | | | | | | | | |
|-----------|--------------------------|-----------------------|-----------------|--------------|-----------------|---------------------------|---------------|--|------------------------------------|
| | PORPHYRE | | PETIT GRANIT | | | | MARBRE | | |
| | MOELLONS (T) | CONCASSES (1000 T) | EXTRAIT (M3) | SCIE (M3) | FACONNE (M3) | SOUS- PRODUITS (M3) | BLOCS (M3) | TRANCHES RAMENEES A 20 MM (1000 M2) | MOELLONS ET CONCASSES (T) |
| 1978 | - | 447.8 | 57752 | 5944 | 988 | 46180 | 301 | 17.6 | 459 |
| 1979 | 11 | 378.8 | 57333 | 5412 | 727 | 56112 | 364 | 16.3 | 38 |
| 1980 | 16 | 454.7 | 73197 | 6015 | 811 | 79611 | 371 | 15.6 | 63 |
| 1981 | 14 | 410.7 | 66981 | 5286 | 737 | 67256 | 498 | 10.3 | 26 |
| 1982 | 9 | 410.7 | 52156 | 4628 | 688 | 50847 | 654 | 7.8 | 9 |
| 1981 | | | | | | | | | |
| JUIN | 14 | 526.5 | 72318 | 6022 | 899 | 71704 | 353 | 12.2 | 13 |
| JUILLET | 8 | 203.5 | 20940 | 1617 | 348 | 20645 | 19 | 2.8 | 61 |
| AOUT | 21 | 527.0 | 79263 | 6522 | 813 | 114161 | 875 | 9.8 | 4 |
| SEPTEMBRE | 22 | 560.9 | 85905 | 6559 | 700 | 83756 | 1883 | 14.1 | 11 |
| OCTOBRE | 22 | 560.0 | 78930 | 6896 | 825 | 78480 | 51 | 12.0 | 139 |
| NOVEMBRE | 14 | 433.2 | 53134 | 5148 | 754 | 54958 | 1013 | 10.2 | 10 |
| DECEMBRE | 14 | 363.5 | 54419 | 3028 | 851 | 49350 | 812 | 7.2 | 12 |
| 1982 | | | | | | | | | |
| JANVIER | 11 | 191.3 | 65372 | 2070 | 392 | 32736 | 925 | 4.8 | 9 |
| FEVRIER | 13 | 295.0 | 120470 | 5267 | 574 | 75736 | 1457 | 11.6 | 8 |
| MARS | 16 | 493.6 | 38004 | 5739 | 777 | 70793 | 286 | 11.4 | 13 |
| AVRIL | 16 | 520.2 | 58031 | 5741 | 769 | 83194 | 1953 | 7.0 | 10 |
| MAI | 6 | 436.8 | 37183 | 4607 | 872 | 38516 | 345 | 7.9 | 10 |
| JUIN | 9 | 575.3 | 101707 | 6316 | 1126 | 55453 | 1720 | 10.5 | 10 |
| JUILLET | 1 | 170.6 | 1426 | 318 | 95 | 3205 | 354 | 1.3 | 4 |
| AOUT | 6 | 526.9 | 59365 | 5866 | 593 | 65777 | 260 | 7.4 | 4 |
| SEPTEMBRE | 3 | 548.4 | 47389 | 5772 | 869 | 64577 | 128 | 8.4 | 9 |
| OCTOBRE | 5 | 493.7 | 47245 | 4665 | 864 | 50718 | 152 | 6.8 | 10 |
| NOVEMBRE | 6 | 354.4 | 23160 | 4087 | 781 | 38211 | 115 | 8.0 | 10 |
| DECEMBRE | 14 | 322.2 | 26522 | 4284 | 542 | 31250 | 152 | 8.2 | 11 |
| 1983 | | | | | | | | | |
| JANVIER | 18 | 259.5 | 40128 | 3683 | 567 | 52865 | 159 | 16.6 | 7 |
| FEVRIER | 1 | 197.5 | 15576 | 2340 | 265 | 29785 | 187 | 18.2 | 9 |

| | PRODUCTION DES CARRIERES (SUITE) | | | | | | | | |
|-----------|----------------------------------|-----------------------|---------------|---|-------------------------------|--|------------------------------|----------------------|--------------------|
| | GRES | | | SABLIERES | | | | DRAGUEURS | |
| | MOELLONS (T) | CONCASSES (1000 T) | DIVERS (T) | SABLE ME- TALLURGI- QUE (1000 T) | SABLE VERRERIE (1000 T) | SABLE CONSTRUC- TION (1000 T) | SABLES DIVERS (1000 T) | GRAVIERS (1000 T) | SABLES (1000 T) |
| 1978 | 6403 | 185 | 1606 | 86 | 133 | 665 | 159 | 463 | 76.9 |
| 1979 | 6729 | 201 | 1891 | 76 | 152 | 690 | 144 | 414 | 87.5 |
| 1980 | 4638 | 185 | 1830 | 64 | 166 | 632 | 143 | 371 | 181.9 |
| 1981 | 3832 | 164 | 1272 | 55 | 155 | 543 | 111 | 357 | 74.1 |
| 1982 | 3661 | 166 | 926 | 52 | 143 | 529 | 131 | 332 | 103.7 |
| 1981 | | | | | | | | | |
| JUIN | 6871 | 249 | 1888 | 62 | 170 | 771 | 124 | 486 | 87.6 |
| JUILLET | 1763 | 70 | 521 | 50 | 136 | 325 | 82 | 211 | 40.6 |
| AOUT | 6558 | 215 | 2034 | 47 | 129 | 672 | 121 | 435 | 95.1 |
| SEPTEMBRE | 7321 | 247 | 1772 | 60 | 162 | 672 | 145 | 538 | 107.3 |
| OCTOBRE | 4984 | 242 | 1300 | 59 | 154 | 637 | 128 | 511 | 94.8 |
| NOVEMBRE | 3257 | 171 | 832 | 55 | 149 | 503 | 113 | 404 | 111.6 |
| DECEMBRE | 229 | 66 | 266 | 50 | 153 | 290 | 68 | 213 | 27.9 |
| 1982 | | | | | | | | | |
| JANVIER | 115 | 37 | 117 | 54 | 135 | 286 | 71 | 65 | 23.7 |
| FEVRIER | 847 | 92 | 491 | 46 | 142 | 416 | 81 | 302 | 88.1 |
| MARS | 2642 | 186 | 789 | 64 | 155 | 642 | 133 | 487 | 142.4 |
| AVRIL | 4721 | 202 | 1718 | 67 | 156 | 627 | 206 | 540 | 133.8 |
| MAI | 3716 | 189 | 957 | 64 | 138 | 551 | 134 | 416 | 111.3 |
| JUIN | 10745 | 235 | 1283 | 60 | 168 | 685 | 159 | 431 | 144.1 |
| JUILLET | 3542 | 49 | 481 | 39 | 113 | 367 | 83 | 109 | 38.3 |
| AOUT | 4375 | 229 | 1293 | 40 | 145 | 623 | 163 | 346 | 130.5 |
| SEPTEMBRE | 5112 | 266 | 1515 | 56 | 152 | 654 | 179 | 458 | 156.4 |
| OCTOBRE | 5115 | 213 | 902 | 50 | 141 | 566 | 143 | 331 | 123.5 |
| NOVEMBRE | 2400 | 168 | 973 | 46 | 132 | 535 | 125 | 351 | 105.3 |
| DECEMBRE | 600 | 128 | 592 | 40 | 136 | 397 | 99 | 149 | 46.4 |
| 1983 | | | | | | | | | |
| JANVIER | 331 | 62 | 444 | 41 | 132 | 317 | 70 | 137 | 33.5 |
| FEVRIER | 155 | 59 | 255 | 39 | 108 | 259 | 68 | 144 | 44.8 |

INDUSTRIES ALIMENTAIRES

| | CONSERVES DE VIANDE (1) | CONSERVES DE FRUITS ET DE LEGUMES | | | | | PRODUCTION DE FARINE (MEUNERIE INDUSTRIELLE) (1000T) | BISCUITS, BISCOTTES, PAINS D'EPICE, PRODUCTION (T) | | |
|-----------|-------------------------|-----------------------------------|------------|--|------------|----------------------|--|--|-----------|---------------|
| | | CONFITURES (T) | | FRUITS CONFITS, CORINS DE PRUNES, CONSERVES DE FRUITS AU NATUREL (T) | | CONSERVES DE LEGUMES | | BISCUITS | BISCOTTES | PAINS D'EPICE |
| | | PRODUCTION (T) | PRODUCTION | VENTES | PRODUCTION | | | | | |
| 1978 | 1791 | 1633 | 1603 | 2926 | 2936 | 12964 | 62 | 9538 | 277 | 607 |
| 1979 | 1736 | 1492 | 1584 | 2616 | 2833 | 12745 | 63 | 9445 | 284 | 602 |
| 1980 | 1597 | 1596 | 1614 | 2786 | 3011 | 10466 | 70 | 9943 | 252 | 572 |
| 1981 | 1702 | 1627 | 1661 | 3143 | 3148 | 14413 | 80 | 10408 | 204 | 634 |
| 1982 | 1483 | 1739 | 1657 | 2945 | 2835 | 19338 | - | 10840 | 150 | 633 |
| 1981 | | | | | | | | | | |
| JUIN | 1749 | 2637 | 2309 | 3150 | 2993 | 3557 | 87 | 11057 | 206 | 663 |
| JUILLET | 1361 | 1946 | 1924 | 5587 | 2986 | 45382 | 64 | 6899 | 107 | 339 |
| AOUT | 1523 | 1498 | 2032 | 2162 | 3394 | 30942 | 82 | 10348 | 262 | 743 |
| SEPTEMBRE | 1735 | 1835 | 1565 | 3618 | 4171 | 26487 | 68 | 12684 | 215 | 818 |
| OCTOBRE | 2027 | 2136 | 1460 | 4003 | 3571 | 20197 | 87 | 12711 | 209 | 702 |
| NOVEMBRE | 1499 | 836 | 1345 | 3910 | 3988 | 15968 | 84 | 11393 | 254 | 620 |
| DECEMBRE | 1206 | 1068 | 978 | 2498 | 2501 | 8598 | 83 | 9221 | 173 | 664 |
| 1982 | | | | | | | | | | |
| JANVIER | 1924 | 1144 | 1404 | 2371 | 3009 | 5053 | 87 | 10518 | 195 | 517 |
| FEVRIER | 1598 | 1513 | 1634 | 2221 | 2396 | 6780 | 79 | 10097 | 211 | 672 |
| MARS | 1595 | 2134 | 1922 | 1845 | 3212 | 8684 | 81 | 11153 | 122 | 751 |
| AVRIL | 1617 | 2100 | 1961 | 1832 | 3542 | 3749 | 68 | 10682 | 178 | 666 |
| MAI | 1659 | 1798 | 1806 | 1000 | 2600 | 2513 | 68 | 9628 | 140 | 615 |
| JUIN | 1590 | 2900 | 2014 | 1297 | 2667 | 7115 | 70 | 12367 | 143 | 730 |
| JUILLET | 1301 | 2003 | 1739 | 6145 | 2674 | 64664 | 45 | 6772 | 122 | 314 |
| AOUT | 1350 | 1808 | 1720 | 2249 | 3113 | 54065 | 97 | 10788 | 132 | 588 |
| SEPTEMBRE | 1119 | 2029 | 1657 | 2791 | 2223 | 31773 | 90 | 13217 | 146 | 811 |
| OCTOBRE | 1271 | 1372 | 1683 | 5382 | 2904 | 24110 | 84 | 12993 | 142 | 706 |
| NOVEMBRE | 1547 | 1031 | 1204 | 4771 | 2855 | 14157 | 73 | 11844 | 135 | 607 |
| DECEMBRE | 1223 | 1032 | 1144 | 3435 | 2818 | 9390 | 66 | 10015 | 137 | 619 |
| 1983 | | | | | | | | | | |
| JANVIER | 1287 | 1596 | 1673 | 2741 | 2639 | 8793 | 67 | 10890 | 222 | 570 |
| FEVRIER | 1340 | 1380 | 1596 | 2684 | 3157 | 7277 | 60 | 11707 | 234 | 620 |

| | SUCRE (T) | | | | | | | | | |
|-----------|-------------------------------|--------------------|--------|--|-----------------|-------|--------------|--------------------|-----------------|--------|
| | PRODUCTION DANS LES FABRIQUES | | | PRODUCTION APRES TRANSFORMATION DANS LES RAFFINERIES | | | STOCKS (3) | | | |
| | SUCRES BRUTS | SUCRE CRISTAL-LISE | TOTAL | SUCRE CRISTAL-LISE | SUCRES RAFFINES | TOTAL | SUCRES BRUTS | SUCRE CRISTAL-LISE | SUCRES RAFFINES | TOTAL |
| 1978 | 14313 | 51390 | 65688 | 8874 | 10337 | 19211 | 128379 | 524321 | 21944 | 674645 |
| 1979 | 20256 | 55434 | 75690 | 10409 | 9913 | 20322 | 157340 | 583141 | 27200 | 767681 |
| 1980 | 15625 | 52678 | 68303 | 10817 | 9843 | 20660 | 107890 | 529753 | 29178 | 666822 |
| 1981 | 14006 | 66710 | 80716 | 11285 | 10451 | 21736 | 106612 | 562534 | 25759 | 694905 |
| 1982 | 16812 | 80042 | 96854 | 12182 | 8868 | 21050 | 138741 | 742189 | 18746 | 899676 |
| 1981 | | | | | | | | | | |
| JUIN | - | 564 | 564 | 9850 | 9328 | 19178 | 29524 | 213394 | 15113 | 258031 |
| JUILLET | - | - | - | 4092 | 4245 | 8337 | 31524 | 165002 | 13740 | 210266 |
| AOUT | - | - | - | 7052 | 7933 | 14985 | 26138 | 102354 | 15410 | 143902 |
| SEPTEMBRE | 11644 | 20244 | 31888 | 9570 | 11965 | 21535 | 18691 | 60104 | 17095 | 95890 |
| OCTOBRE | 54577 | 234495 | 289072 | 22626 | 14747 | 37372 | 47685 | 183809 | 20934 | 252428 |
| NOVEMBRE | 52703 | 262147 | 314850 | 25635 | 11987 | 37622 | 78936 | 378178 | 24402 | 481516 |
| DECEMBRE | 49105 | 245927 | 295032 | 25286 | 12976 | 38263 | 106612 | 562534 | 25759 | 694905 |
| 1982 | | | | | | | | | | |
| JANVIER | 11362 | 65029 | 76392 | 13024 | 11179 | 24202 | 103103 | 628394 | 27292 | 758789 |
| FEVRIER | - | 315 | 315 | 9815 | 8549 | 18364 | 84965 | 574544 | 26414 | 685924 |
| MARS | - | 9414 | 9414 | 13318 | 9073 | 22391 | 52283 | 508855 | 21429 | 582567 |
| AVRIL | - | 10475 | 10475 | 6822 | 8980 | 15802 | 36688 | 428219 | 23009 | 487915 |
| MAI | 10 | 10135 | 10144 | 5726 | 9295 | 15021 | 29310 | 365783 | 23011 | 418104 |
| JUIN | - | - | - | 7445 | 8813 | 16257 | 24325 | 308901 | 16739 | 349966 |
| JUILLET | - | - | - | 5626 | 2924 | 8549 | 21350 | 272977 | 15181 | 309507 |
| AOUT | - | 83 | 83 | 8271 | 6729 | 14999 | 25107 | 208701 | 15533 | 249341 |
| SEPTEMBRE | 17377 | 60964 | 78341 | 13442 | 8408 | 21851 | 32874 | 183849 | 15561 | 232284 |
| OCTOBRE | 44857 | 271259 | 316115 | 19747 | 11234 | 30981 | 60136 | 330058 | 17392 | 407586 |
| NOVEMBRE | 52153 | 284596 | 336749 | 22868 | 11436 | 34304 | 88687 | 513686 | 19678 | 622051 |
| DECEMBRE | 75982 | 248239 | 324221 | 20085 | 9791 | 29876 | 138741 | 742189 | 18746 | 899676 |
| 1983 | | | | | | | | | | |
| JANVIER | 497 | 11635 | 12132 | 4888 | 7751 | 12638 | 138492 | 700334 | 15949 | 854774 |
| FEVRIER | - | 300 | 300 | 4540 | 9385 | 13926 | 139115 | 647243 | 17271 | 803629 |
| MARS | - | 342 | 342 | 6983 | 10150 | 17133 | 112357 | 588212 | 15870 | 716439 |
| AVRIL | - | 21299 | 21299 | 4140 | 11466 | 15606 | 74547 | 530217 | 20301 | 625065 |

- (1) ETABLISSEMENTS OCCUPANT 5 OUVRIERS OU PLUS
(2) Y COMPRIS LES PRODUITS NON SUCRES
(3) FIN DU MOIS OU DE L'ANNEE

| | SUCRE (T)(SUITE) | | | | SUCRE INVERTI | CHOCO- LAT A CROQUER OU A LA CREME | AUTRES PROD. A BASE DE CHOCO- LAT (1) | PROD.DE LA CON- FISERIE SANS CHOCO- LAT(1) | PATES ALIMEN- TAIRES | CHICOREE | | CAFE TORRE- FIE (2) | VINAI- GRE (RAMENE A 8 DEGRES) |
|-----------|--------------------------|---------------------------|-------------------------|-------|------------------|--|--|---|----------------------------|------------------------|------------------------|------------------------------|--|
| | DECLARES EN CONSOMMATION | | | | | | | | | PRODUCTION | | | |
| | SUCRES BRUTS | SUCRE CRIS- TALLISE | SUCRES RAFFI- NES | TOTAL | | | | | | PRODUC- TION (T) | PRODUC- TION (T) | | |
| 1978 | 8 | 16149 | 7112 | 23266 | 4872 | 5684 | 2122 | 2939 | - | 635 | 116 | 4319 | 1031 |
| 1979 | 6 | 16252 | 7278 | 23536 | 4830 | 6217 | 2562 | 2910 | - | 538 | 130 | 4577 | 1054 |
| 1980 | 68 | 16479 | 7404 | 23951 | 5623 | 7364 | 2806 | 3117 | - | 556 | 129 | 4715 | 1168 |
| 1981 | 49 | 16271 | 6899 | 23219 | 5034 | 7553 | 3031 | 3297 | - | 487 | 126 | 4999 | 1270 |
| 1982 | 74 | 20618 | 7287 | 27979 | 4946 | 7692 | 3344 | 3802 | - | 527 | 105 | 5517 | 1710 |
| 1981 | | | | | | | | | | | | | |
| JUIN | 70 | 29741 | 11558 | 41369 | 7831 | 7375 | 2644 | 3863 | - | 654 | 81 | 5428 | 1362 |
| JUILLET | 33 | 10243 | 4292 | 14568 | 4343 | 4447 | 1488 | 2070 | - | 195 | 81 | 5205 | 1250 |
| AOUT | 24 | 15093 | 4918 | 20035 | 5180 | 7311 | 2789 | 2681 | - | 442 | 178 | 5997 | 1394 |
| SEPTEMBRE | 95 | 17788 | 6890 | 24771 | 5547 | 9460 | 4109 | 3207 | - | 526 | 102 | 5008 | 1818 |
| OCTOBRE | 77 | 14974 | 7334 | 22385 | 4469 | 9012 | 4227 | 4006 | - | 319 | 139 | 4553 | 1827 |
| NOVEMBRE | 82 | 13924 | 6580 | 20586 | 3710 | 8311 | 3666 | 3706 | - | 480 | 58 | 4166 | 1066 |
| DECEMBRE | 71 | 14302 | 7774 | 22148 | 4340 | 7650 | 3140 | 2861 | - | 569 | 191 | 4512 | 881 |
| 1982 | | | | | | | | | | | | | |
| JANVIER | 61 | 14831 | 7082 | 21953 | 4072 | 6937 | 3179 | 3519 | - | 417 | 81 | 7465 | 834 |
| FEBVIER | 81 | 15536 | 6522 | 22139 | 4257 | 8151 | 3438 | 3611 | - | 468 | 105 | 4594 | 878 |
| MARS | 112 | 22610 | 9520 | 32242 | 5282 | 9237 | 3463 | 4424 | - | 696 | 106 | 6026 | 1258 |
| AVRIL | 95 | 16275 | 6329 | 22698 | 5067 | 6900 | 3329 | 3967 | - | 515 | 93 | 6200 | 1681 |
| MAI | 95 | 16846 | 6497 | 23438 | 4734 | 6447 | 2894 | 3586 | - | 492 | 113 | 5022 | 1562 |
| JUIN | 81 | 32878 | 11393 | 44353 | 7819 | 8386 | 3251 | 4369 | - | 550 | 103 | 6080 | 1965 |
| JUILLET | 95 | 12104 | 4534 | 16732 | 4813 | 3236 | 1478 | 1980 | - | 396 | 40 | 3807 | 2007 |
| AOUT | 48 | 15639 | 5590 | 21277 | 5767 | 7429 | 2875 | 3699 | - | 530 | 91 | 4267 | 1982 |
| SEPTEMBRE | 71 | 20039 | 6727 | 26836 | 5175 | 9978 | 4507 | 4670 | - | 698 | 101 | 5493 | 2653 |
| OCTOBRE | 52 | 18093 | 7396 | 25541 | 4519 | 9810 | 4061 | 4075 | - | 562 | 179 | 6278 | 2210 |
| NOVEMBRE | 24 | 47551 | 8682 | 56256 | 4363 | 8229 | 4120 | 4189 | - | 433 | 169 | 5537 | 1767 |
| DECEMBRE | 73 | 15016 | 7191 | 28606 | 3481 | 7561 | 3531 | 3532 | - | 569 | 86 | 5432 | 1721 |
| 1983 | | | | | | | | | | | | | |
| JANVIER | 110 | 17000 | 6764 | 23874 | 4699 | 7987 | 3918 | 3599 | - | 423 | 131 | 5453 | 1767 |
| FEBVIER | 113 | 15501 | 6389 | 22003 | 3606 | 7577 | 3417 | 3901 | - | 776 | 136 | 4579 | 2094 |
| MARS | 130 | 22344 | 8319 | 30793 | - | - | - | - | - | - | - | - | - |
| AVRIL | 7 | 16163 | 5932 | 22102 | - | - | - | - | - | - | - | - | - |

| | MARGARINE (T) | | | PRODUCTION D'HUILES VEGETALES ET ANIMALES | | | | | FABRICATION DES BOISSONS | | | | |
|-----------|--|--------|---------------|---|--|--------------|---------------------------------------|----------------|--------------------------|------|---------------------------------------|-------------------------------------|-----------------------------|
| | PROD. (POUR LA CON- SOMMA- TION) | VENTES | STOCKS (3) | HUILES AUTRES QUE DE LIN (T) | | | HUILE DE LIN (T) | | ALCOOL | MALT | BIERES | | |
| | | | | HUILE BRUTE | HUILE RAFFI- NEE OU HYDRO- GENEE | ACID OILS | TOUR- TEAUX ET SCHRO- OTS | HUILE BRUTE | | | TOUR- TEAUX ET SCHRO- OTS | PRO- DUC- TION (1000 L) | PRO- DUC- TION (T) |
| 1978 | 12068 | 12203 | 3412 | 15524 | 26519 | 1030 | 70990 | 291 | 566 | 4270 | 46462 | 151 | 5186 |
| 1979 | 12472 | 12503 | 3034 | 16157 | 28859 | 1238 | 70967 | 354 | 670 | 3603 | 40304 | 147 | 5316 |
| 1980 | 13190 | 13061 | 4581 | 14753 | 31003 | 1281 | 59042 | 347 | 655 | 1368 | 35173 | 143 | 5475 |
| 1981 | 12494 | 12539 | 4009 | 24954 | 30962 | 1234 | 93836 | 295 | 543 | 1196 | 38115 | 134 | 5464 |
| 1982 | 13449 | 13224 | 6701 | 28611 | 37141 | 1367 | 115625 | 289 | 549 | 1183 | 38381 | 130 | 5704 |
| 1981 | | | | | | | | | | | | | |
| JUIN | 12154 | 11958 | 5336 | 20552 | 32263 | 1337 | 81824 | 306 | 558 | 1299 | 39066 | 127 | 6431 |
| JUILLET | 9574 | 10316 | 4559 | 18565 | 25052 | 894 | 73414 | 172 | 311 | 889 | 41615 | 123 | 5628 |
| AOUT | 10916 | 10356 | 5118 | 18181 | 27783 | 1224 | 82243 | 305 | 557 | 1023 | 35838 | 121 | 5494 |
| SEPTEMBRE | 12060 | 12741 | 4438 | 20275 | 30711 | 1288 | 71331 | 477 | 869 | 1180 | 38673 | 123 | 5381 |
| OCTOBRE | 13330 | 12982 | 4786 | 23726 | 34796 | 1502 | 85819 | 450 | 829 | 1363 | 40542 | 125 | 5753 |
| NOVEMBRE | 12879 | 12648 | 5016 | 29947 | 32325 | 1201 | 110384 | 191 | 518 | 1276 | 41297 | 126 | 3824 |
| DECEMBRE | 12912 | 13919 | 4009 | 31066 | 28178 | 1064 | 123855 | 345 | 429 | 1189 | 39755 | 124 | 4823 |
| 1982 | | | | | | | | | | | | | |
| JANVIER | 13074 | 11897 | 5185 | 29665 | 38676 | 1358 | 117426 | 394 | 725 | 978 | 39300 | 118 | 4572 |
| FEBVIER | 11289 | 11300 | 5174 | 28949 | 33024 | 1023 | 119941 | 194 | 344 | 1076 | 36902 | 120 | 4976 |
| MARS | 14367 | 14989 | 4552 | 28473 | 37724 | 1150 | 119868 | 313 | 563 | 1254 | 40581 | 123 | 6299 |
| AVRIL | 14156 | 13316 | 5392 | 30553 | 40463 | 1456 | 126777 | 237 | 424 | 1176 | 40449 | 123 | 6432 |
| MAI | 11756 | 12200 | 4948 | 30474 | 36095 | 1479 | 123644 | 79 | 154 | 1151 | 41128 | 119 | 5526 |
| JUIN | 13010 | 12520 | 5438 | 27189 | 40224 | 1623 | 112669 | 281 | 514 | 1220 | 39649 | 120 | 6621 |
| JUILLET | 9049 | 10083 | 4404 | 20419 | 29024 | 1258 | 91426 | 294 | 387 | 1117 | 34359 | 120 | 6019 |
| AOUT | 13163 | 12116 | 5451 | 20893 | 39467 | 1527 | 74168 | 220 | 387 | 1117 | 34359 | 120 | 5918 |
| SEPTEMBRE | 15141 | 14836 | 5755 | 29559 | 37778 | 1414 | 116297 | 503 | 923 | 1224 | 38237 | 120 | 5700 |
| OCTOBRE | 15788 | 15092 | 6452 | 31880 | 41096 | 1504 | 126287 | 226 | 454 | 1229 | 39133 | 125 | 5670 |
| NOVEMBRE | 15111 | 14924 | 6639 | 32671 | 35496 | 1247 | 130392 | 406 | 846 | 1458 | 38484 | 124 | 5227 |
| DECEMBRE | 15477 | 15415 | 6701 | 32601 | 36627 | 1362 | 128600 | 318 | 720 | 1415 | 37819 | - | 5413 |
| 1983 | | | | | | | | | | | | | |
| JANVIER | 9153 | 11268 | 4586 | 33788 | 37634 | 1324 | 136195 | 337 | 746 | 1237 | 47383 | 123 | 5451 |
| FEBVIER | 12649 | 12220 | 5015 | 29346 | 34010 | 1155 | 125142 | 557 | 400 | 1018 | 35905 | 115 | 5073 |
| MARS | 16326 | 15793 | 5548 | - | - | - | - | - | - | 1493 | - | - | - |

(1) ETABLISSEMENTS OCCUPANT 5 OUVRIERS OU PLUS

(2) LES CHIFFRES NE COMPRENNENT PAS LES QUANTITES DE CAFE TORREFIE POUR USAGE PROPRE (EX. : PAR LES PERSONNES PRIVEES, L'ARMEE, LES HOPITAUX, ETC.) NON PLUS QUE LA PRODUCTION DES ATELIERS N'OCCUPANT PAS DE PERSONNEL ASSUJETTI A LA SECURITE SOCIALE

(3) FIN DU MOIS OU DE L'ANNEE

(4) A PARTIR DE JUIN 1980, ALC00L A 100 % VOL. TEMP. 20 DEGRES C.

| | PRODUCTION D'ALIMENTS COMPOSES POUR ANIMAUX (EN TONNES) | | | | | | | | | | | | |
|-----------|---|-------|----------------|------------|---------------------|--------|-----------------------|----------------|----------|--------------------------|----------------|------------------------|-----------------------|
| | ALIM. POUR ANIMAUX DE BASSE-COUR | | | | ALIMENTS POUR PORCS | | ALIMENTS POUR BOVIDES | | | | | | ALIMENTS POUR CHEVAUX |
| | VOLAILLE | | | | PORCE-LETS | AUTRES | ALIMENTS POUR VEAUX | | | ALIM. POUR AUTR. BOVIDES | | | |
| | ELE-VAGE (1) | PONTE | ENGRAIS SEMENT | AUTRES (2) | | | LAITS ARTI-FICIELS | ENGRAIS SEMENT | ELE-VAGE | ELE-VAGE | ENGRAIS SEMENT | POUR LE BETAIL LAITIER | |
| 1978 | 10633 | 43905 | 21027 | 9779 | 63876 | 166072 | 4885 | 489 | 5543 | 15129 | 23315 | 42069 | |
| 1979 | 9892 | 40439 | 19683 | 10294 | 60597 | 161654 | 4898 | 576 | 5962 | 12582 | 26773 | 52758 | 3254 |
| 1980 | 8467 | 39847 | 18805 | 10458 | 60953 | 157527 | 4550 | 650 | 5680 | 14453 | 25393 | 53480 | 3062 |
| 1981 | 8143 | 40559 | 20985 | 10141 | 56657 | 149157 | 4339 | 1002 | 5728 | 14896 | 24782 | 51290 | 2797 |
| 1982 | 8368 | 41474 | 29922 | 10858 | 58112 | 146099 | 5553 | 1457 | 6296 | 14064 | 29483 | 54297 | 2711 |
| 1981 | | | | | | | | | | | | | |
| JUIN | 9971 | 39770 | 23796 | 11210 | 57410 | 147603 | 4901 | 1005 | 6500 | 11985 | 21136 | 40523 | 2255 |
| JUILLET | 9526 | 40733 | 20302 | 11571 | 58265 | 155868 | 4278 | 1091 | 6191 | 12666 | 23358 | 44250 | 2181 |
| AOUT | 8113 | 36924 | 17975 | 10553 | 53548 | 143242 | 3441 | 1054 | 5722 | 12824 | 21928 | 40950 | 2203 |
| SEPTEMBRE | 7777 | 41211 | 17560 | 10778 | 58080 | 148705 | 5638 | 1094 | 5628 | 13978 | 26173 | 45450 | 2416 |
| OCTOBRE | 7244 | 41449 | 17637 | 10262 | 61099 | 157099 | 3861 | 1133 | 5580 | 14477 | 27914 | 49497 | 2679 |
| NOVEMBRE | 6769 | 38579 | 17712 | 9459 | 57060 | 147793 | 4127 | 1099 | 5183 | 15188 | 29376 | 49428 | 2889 |
| DECEMBRE | 7460 | 43122 | 21059 | 9253 | 62532 | 163697 | 4278 | 1088 | 5473 | 17675 | 33526 | 62137 | 3277 |
| 1982 | | | | | | | | | | | | | |
| JANVIER | 6946 | 38628 | 21382 | 9000 | 52620 | 140442 | 5187 | 1248 | 5283 | 14424 | 30671 | 63460 | 3256 |
| FEBVIER | 8025 | 38011 | 23032 | 8616 | 51024 | 136831 | 5280 | 950 | 5708 | 14322 | 28994 | 58679 | 3148 |
| MARS | 8511 | 42521 | 38967 | 11530 | 58347 | 152496 | 6778 | 1174 | 7106 | 15934 | 29018 | 71547 | 3265 |
| AVRIL | 9832 | 42149 | 42237 | 11506 | 58907 | 148351 | 6859 | 1917 | 7344 | 13739 | 28963 | 61845 | 2853 |
| MAI | 9309 | 38880 | 34553 | 11282 | 53300 | 130514 | 5911 | 1737 | 6331 | 10658 | 22470 | 40435 | 2137 |
| JUIN | 10403 | 39683 | 35907 | 12030 | 58033 | 142798 | 6382 | 1822 | 7009 | 11557 | 24542 | 43543 | 2108 |
| JUILLET | 10003 | 42628 | 24618 | 11501 | 56326 | 142666 | 5240 | 1613 | 6718 | 12094 | 24488 | 42899 | 2188 |
| AOUT | 9528 | 37210 | 29819 | 11884 | 58099 | 146732 | 4543 | 1412 | 6400 | 12896 | 27702 | 47379 | 2102 |
| SEPTEMBRE | 8473 | 46874 | 27987 | 11116 | 59293 | 150046 | 4909 | 1349 | 6217 | 14920 | 29545 | 49563 | 2587 |
| OCTOBRE | 6537 | 43505 | 22575 | 10476 | 61585 | 150165 | 4758 | 1302 | 5868 | 14779 | 31840 | 51797 | 2553 |
| NOVEMBRE | 6386 | 44186 | 26431 | 10473 | 64436 | 153097 | 6258 | 1446 | 5667 | 16282 | 37108 | 58879 | 2976 |
| DECEMBRE | 6461 | 43413 | 31555 | 10882 | 65379 | 159049 | 4538 | 1511 | 5904 | 17159 | 38461 | 61740 | 3358 |
| 1983 | | | | | | | | | | | | | |
| JANVIER | 6054 | 36855 | 24498 | 9551 | 55098 | 143033 | 5137 | 1473 | 5782 | 14712 | 30818 | 61311 | 3127 |

| | PREPARATION DE LAIT ET DE CREME POUR LA CONSOMMATION | | | | | | | FABRICATION | | |
|-----------|--|---------------------------|-------------|------------|-------------------|-------|--------------|--------------------------------------|--------------------|--------|
| | LAIT (X 1.000 L) | | | | CREME (X 1.000 L) | | | A. BEURRE (X 1.000 KG) | | |
| | LAIT DE LAITERIE (3) | LAIT PARTIELLEMENT ECREME | LAIT ECREME | LAIT BATTU | CREME A FOUETTER | CREME | CREME DILUEE | 1E CATEGORIE BEURRE DE LAITERIE M.C. | BEURRE DE MARCHAND | AUTRES |
| 1978 | 41513 | 6572 | 6129 | 2141 | 743 | 239 | - | 6356 | 97 | 1053 |
| 1979 | 41940 | 7723 | 5963 | 2192 | 692 | 319 | - | 6285 | 97 | 1135 |
| 1980 | 42703 | 8937 | 5991 | 2214 | 688 | 443 | - | 5583 | 195 | 1231 |
| 1981 | 43898 | 10101 | 5904 | 2242 | 677 | 582 | - | 5419 | 342 | 1340 |
| 1982 | 43323 | 10805 | 5645 | 2259 | 689 | 853 | - | 5811 | 186 | 1411 |
| 1981 | | | | | | | | | | |
| JUIN | 43281 | 10454 | 6063 | 2764 | 713 | 695 | - | 7545 | 387 | 1339 |
| JUILLET | 38546 | 8813 | 5570 | 2312 | 651 | 592 | - | 7485 | 198 | 1224 |
| AOUT | 42482 | 8247 | 5066 | 2404 | 626 | 605 | - | 7238 | 171 | 1757 |
| SEPTEMBRE | 46476 | 10208 | 5923 | 2211 | 642 | 595 | - | 6127 | 196 | 1371 |
| OCTOBRE | 43803 | 10220 | 6307 | 2114 | 607 | 483 | - | 5526 | 291 | 1360 |
| NOVEMBRE | 43756 | 9438 | 5305 | 1921 | 600 | 608 | - | 3823 | 296 | 1410 |
| DECEMBRE | 44883 | 11626 | 6608 | 2020 | 956 | 864 | - | 3652 | 138 | 1637 |
| 1982 | | | | | | | | | | |
| JANVIER | 41720 | 9442 | 5023 | 1852 | 522 | 428 | - | 3575 | 78 | 1233 |
| FEBVIER | 42226 | 10026 | 5679 | 2099 | 556 | 484 | - | 4027 | 204 | 1268 |
| MARS | 50371 | 12317 | 6295 | 2397 | 704 | 684 | - | 5909 | 179 | 1479 |
| AVRIL | 45619 | 10490 | 6109 | 2415 | 749 | 789 | - | 6930 | 183 | 1342 |
| MAI | 42837 | 9982 | 5438 | 2376 | 771 | 867 | - | 8585 | 186 | 1368 |
| JUIN | 40644 | 10421 | 6318 | 3129 | 699 | 1118 | - | 7432 | 195 | 1243 |
| JUILLET | 37001 | 9919 | 5166 | 2572 | 649 | 961 | - | 7863 | 225 | 1083 |
| AOUT | 43167 | 10116 | 4944 | 2298 | 671 | 856 | - | 6187 | 290 | 1339 |
| SEPTEMBRE | 45695 | 11840 | 5725 | 2167 | 669 | 1004 | - | 5408 | 198 | 1300 |
| OCTOBRE | 41907 | 11421 | 5552 | 2018 | 630 | 819 | - | 5007 | 254 | 1450 |
| NOVEMBRE | 43145 | 11612 | 5645 | 1917 | 675 | 1203 | - | 4394 | 141 | 2047 |
| DECEMBRE | 45538 | 12074 | 5849 | 1875 | 975 | 1028 | - | 4417 | 94 | 1781 |
| 1983 | | | | | | | | | | |
| JANVIER | 41272 | 10071 | 4900 | 1977 | 553 | 503 | - | 4476 | 96 | 939 |
| FEBVIER | 41089 | 10677 | 5079 | 1966 | 589 | 594 | - | 4287 | 100 | 1057 |

(1) DU PREMIER JOUR JUSQU'A LA PONTE

(2) DINDONS, PIGEONS, LAPINS, ETC.

(3) LAIT DE CONSOMMATION CONTENANT 32 GR. DE GRAISSE BUTYRIQUE AU LITRE

| | FABRICATION (SUITE) | | | | | | | | |
|-----------|--------------------------|-----------|--------|---------------------------------------|---------------------------------------|-------------------------|-------|-----------------|--------|
| | B. FROMAGES (X 1.000 KG) | | | | | | | | |
| | FRAIS | | | PATE DURE GENRE HOLLANDE (1) | PATE DEMI-DURE ST-PAULIN (2) | BRIE ET CAMEMBERT | HERVE | DE BRUXELLES | DIVERS |
| | GRAS | DEMI-GRAS | MAIGRE | | | | | | |
| 1978 | 466 | 264 | 1123 | 390 | 306 | 22 | 84 | 25 | 871 |
| 1979 | 321 | 250 | 987 | 365 | 349 | 23 | 82 | 25 | 1048 |
| 1980 | 343 | 238 | 1111 | 436 | 366 | 21 | 93 | 25 | 1080 |
| 1981 | 370 | 219 | 1068 | 438 | 460 | 20 | 84 | 24 | 1318 |
| 1982 | 297 | 216 | 1001 | 481 | 533 | 20 | 89 | 26 | 1512 |
| 1981 | | | | | | | | | |
| JUIN | 396 | 263 | 1204 | 526 | 419 | 19 | 82 | 21 | 1366 |
| JUILLET | 391 | 209 | 1038 | 414 | 454 | 18 | 74 | 7 | 1022 |
| AOUT | 371 | 217 | 1053 | 401 | 489 | 17 | 80 | 34 | 1466 |
| SEPTEMBRE | 339 | 212 | 1091 | 496 | 609 | 21 | 88 | 28 | 1692 |
| OCTOBRE | 353 | 197 | 970 | 499 | 520 | 21 | 92 | 28 | 1769 |
| NOVEMBRE | 320 | 182 | 940 | 373 | 452 | 20 | 88 | 22 | 1374 |
| DECEMBRE | 327 | 174 | 897 | 433 | 457 | 21 | 82 | 16 | 1186 |
| 1982 | | | | | | | | | |
| JANVIER | 309 | 200 | 961 | 372 | 431 | 17 | 79 | 28 | 1353 |
| FEVRIER | 287 | 229 | 961 | 443 | 426 | 19 | 88 | 28 | 1458 |
| MARS | 364 | 272 | 1219 | 492 | 603 | 22 | 97 | 28 | 1943 |
| AVRIL | 354 | 236 | 1114 | 483 | 461 | 20 | 95 | 22 | 1857 |
| MAI | 325 | 249 | 1133 | 450 | 501 | 20 | 87 | 28 | 1734 |
| JUIN | 367 | 259 | 1234 | 541 | 494 | 18 | 82 | 25 | 1952 |
| JUILLET | 300 | 197 | 933 | 409 | 487 | 17 | 58 | 10 | 1395 |
| AOUT | 263 | 201 | 986 | 505 | 568 | 19 | 106 | 31 | 1534 |
| SEPTEMBRE | 270 | 211 | 911 | 564 | 626 | 21 | 103 | 25 | 1480 |
| OCTOBRE | 249 | 188 | 1088 | 544 | 666 | 21 | 91 | 31 | 1440 |
| NOVEMBRE | 249 | 178 | 876 | 520 | 603 | 22 | 92 | 28 | 1137 |
| DECEMBRE | 221 | 175 | 784 | 447 | 527 | 19 | 84 | 28 | 851 |
| 1983 | | | | | | | | | |
| JANVIER | 234 | 193 | 879 | 448 | 480 | 21 | 68 | 28 | 1050 |
| FEVRIER | 214 | 181 | 783 | 403 | 593 | 21 | 79 | 25 | 1145 |

| | FABRICATION (SUITE) | | | | | | | | |
|-----------|------------------------------------|--------------------------------------|----------------|---------------|---|---|------------------------------------|---|--|
| | C. POUDRES DE LAIT (X 1.000 KG) | | | | D. LAIT CONCENTRE (X 1.000 KG) | E. YOGHOURT (X 1000L) - - - - LAIT EN- TIER ET ECREME | F. CREME GLACEE (X 1.000 L) (3) | | G. ALI- MENTS DIETETI- QUES ET SPECIAUX (X 1.000 KG) |
| | LAIT ENTIER | LAIT PARTIEL- LEMENT ECREME | LAIT ECREME | LAIT BATTU | | | CREME GLACEE | AUTRES SORTES DE GLACES DE CONSOM. | |
| | 1978 | 879 | 1033 | 10897 | 83 | 695 | 2919 | 2760 | - |
| 1979 | 1048 | 1697 | 10747 | 94 | 643 | 3202 | 4234 | - | 2705 |
| 1980 | 2831 | 1567 | 9202 | 89 | 652 | 3401 | 4343 | - | 3016 |
| 1981 | 2152 | 1436 | 9389 | 74 | 675 | 3543 | 4475 | - | 3189 |
| 1982 | 1936 | 636 | 10397 | 119 | 654 | 3112 | 4357 | - | 2947 |
| 1981 | | | | | | | | | |
| JUIN | 4759 | 1992 | 14447 | 139 | 605 | 3868 | 7823 | - | 4034 |
| JUILLET | 4843 | 2038 | 14778 | 104 | 462 | 3367 | 5579 | - | 2804 |
| AOUT | 2871 | 1372 | 12141 | 86 | 593 | 3455 | 5324 | - | 3611 |
| SEPTEMBRE | 2565 | 710 | 9122 | 59 | 810 | 3805 | 4665 | - | 3488 |
| OCTOBRE | 1216 | 199 | 7524 | 68 | 765 | 3399 | 2551 | - | 3072 |
| NOVEMBRE | 460 | 417 | 5468 | 51 | 652 | 3185 | 2540 | - | 2706 |
| DECEMBRE | 504 | 382 | 5041 | 52 | 585 | 2870 | 2398 | - | 2358 |
| 1982 | | | | | | | | | |
| JANVIER | 1486 | 337 | 4468 | 72 | 675 | 2607 | 2569 | - | 2737 |
| FEVRIER | 1014 | 327 | 6185 | 52 | 614 | 2784 | 2436 | - | 2569 |
| MARS | 1093 | 662 | 9463 | 132 | 864 | 3700 | 5286 | - | 2918 |
| AVRIL | 929 | 670 | 12418 | 170 | 633 | 3415 | 4832 | - | 3215 |
| MAI | 2640 | 803 | 17210 | 140 | 640 | 3386 | 5177 | - | 2758 |
| JUIN | 4754 | 851 | 15285 | 94 | 871 | 3811 | 8553 | - | 3464 |
| JUILLET | 3415 | 741 | 16359 | 183 | 412 | 3145 | 6231 | - | 2165 |
| AOUT | 2971 | 475 | 12361 | 178 | 468 | 3130 | 5718 | - | 3397 |
| SEPTEMBRE | 3002 | 739 | 9171 | 131 | 810 | 2908 | 3431 | - | 3022 |
| OCTOBRE | 1172 | 895 | 7665 | 116 | 615 | 2909 | 2874 | - | 3316 |
| NOVEMBRE | 138 | 701 | 6609 | 79 | 676 | 2913 | 2484 | - | 2923 |
| DECEMBRE | 591 | 437 | 7567 | 81 | 569 | 2638 | 2641 | - | 2876 |
| 1983 | | | | | | | | | |
| JANVIER | 821 | 617 | 7084 | 88 | 809 | 3025 | 3778 | - | 2832 |
| FEVRIER | 1821 | 636 | 7848 | 121 | 528 | 2924 | 3879 | - | 3048 |

(1) EXCLUSIVEMENT GOUDA

(2) A PARTIR DE JANVIER 1973, Y COMPRIS LES AUTRES FROMAGES A PATE DEMI-DURE

(3) PRODUITS FINIS : A PARTIR DE JANVIER 1978 : CREME GLACEE ET AUTRES SORTES DE GLACES DE COMNSOMMATION

FILATURES ET ACTIVITES DIVERSES DE L'INDUSTRIE TEXTILE

| | QUANTITE DE TABAC (EN T) MISE EN OEUVRE POUR LA FABRICATION DE : | | | | | |
|-------------|--|------------|------------|---------------|-------------------------------|-------|
| | CIGARES | CIGARILLOS | CIGARETTES | TABAC A FUMER | TABAC A MACHER ET A PRISER | TOTAL |
| 1978 | 321 | 402 | 1952 | 457 | 1 | 3134 |
| 1979 | 363 | 386 | 2057 | 465 | - | 3271 |
| 1980 | 260 | 469 | 2048 | 456 | - | 3233 |
| 1981 | 212 | 440 | 2220 | 430 | 10 | 3312 |
| 1982 | 209 | 411 | 2371 | 475 | 12 | 3477 |
| 1981 | | | | | | |
| JUIN | 213 | 469 | 2752 | 513 | 13 | 3959 |
| JUILLET | 85 | 161 | 1166 | 210 | 13 | 1634 |
| AOUT | 185 | 454 | 2360 | 416 | 13 | 3428 |
| SEPTEMBRE | 247 | 466 | 2342 | 760 | 12 | 3828 |
| OCTOBRE | 237 | 489 | 2444 | 485 | 9 | 3664 |
| NOVEMBRE | 245 | 407 | 2244 | 415 | 9 | 3320 |
| DECEMBRE | 215 | 367 | 2096 | 400 | 8 | 3088 |
| 1982 | | | | | | |
| JANVIER | 197 | 466 | 2475 | 463 | 19 | 3621 |
| FEVRIER | 200 | 412 | 2459 | 475 | 8 | 3555 |
| MARS | 214 | 487 | 2829 | 562 | 8 | 4100 |
| AVRIL | 216 | 424 | 2386 | 522 | 15 | 3562 |
| MAI | 188 | 399 | 2315 | 448 | 11 | 3360 |
| JUIN | 236 | 490 | 3064 | 569 | 15 | 4374 |
| JUILLET | 136 | 125 | 1135 | 225 | 3 | 1624 |
| AOUT | 186 | 435 | 2577 | 462 | 16 | 3676 |
| SEPTEMBRE | 367 | 359 | 2956 | 488 | 17 | 4186 |
| OCTOBRE | 202 | 460 | 2345 | 506 | 8 | 3518 |
| NOVEMBRE | 180 | 462 | 2061 | 506 | 14 | 3223 |
| DECEMBRE | 185 | 410 | 1847 | 477 | 8 | 2927 |
| 1983 | | | | | | |
| JANVIER | 197 | 447 | 2276 | 564 | 12 | 3494 |
| FEVRIER | 155 | 428 | 2230 | 590 | 24 | 3426 |

| | A. LAVAGE ET CAR- BONISAGE DE LA LAINE | B. PEIGNAGE DE LAINE PRODUCTION (T) | | | C. FILATURE | | | | | | |
|-------------------|--|--|---|---------------------------------------|--------------------------------|------|---|---|-----------------|------------------|------------|
| | | RUBANS PEIGNES ET CARDES | | BLOUSSES | COTON | | | LAINE | | LIN | |
| | | LAINES ET POILS | FIBRES SYNTH. ET ARTIFI- CIELLES | | FILAT. DE COT. FIN (1) | | CARDES FILEUSES (2)(Y.C. FILS DE FIBR. DE RAY. (5) | COCONS (3) (Y.C. FILS DE FIBR. DE RAYONNE) | LAINE CARDEE | LAINE PEIGNEE | LIN (4) |
| | | | | COTON(Y C. FILES MIXTES) (5) | FIBRES DE RAYONNE (5) | | | | | | |
| PRODUCTION (T) | | | | | | | | | | | |
| 1978 | 792 | 1402 | 1513 | 84 | 3289 | 934 | - | 114 | 2699 | 3466 | 750 |
| 1979 | 806 | 1512 | 1354 | 102 | 3867 | 791 | - | 109 | 2936 | 3420 | 801 |
| 1980 | 825 | 1623 | 1261 | 96 | 3854 | 769 | - | 99 | 3123 | 3615 | 781 |
| 1981 | 670 | 1263 | 1018 | 88 | 3305 | 727 | - | 75 | 3246 | 3303 | 679 |
| 1982 | 600 | 1242 | 768 | 70 | 3752 | 790 | - | - | 3261 | 2882 | 708 |
| 1981 | | | | | | | | | | | |
| JUIN | 740 | 1295 | 953 | 105 | 4165 | 888 | - | 73 | 3750 | 3611 | 688 |
| JUILLET | 326 | 698 | 148 | 45 | 2264 | 498 | - | 14 | 1312 | 1162 | 537 |
| AOUT | 670 | 989 | 1199 | 60 | 2264 | 498 | - | 82 | 2730 | 3173 | 511 |
| SEPTEMBRE | 822 | 1527 | 1193 | 91 | 3190 | 740 | - | 87 | 3686 | 3759 | 850 |
| OCTOBRE | 822 | 1344 | 1143 | 105 | 3437 | 803 | - | 81 | 3761 | 3769 | 837 |
| NOVEMBRE | 745 | 1022 | 982 | 80 | 3107 | 773 | - | 59 | 3652 | 3255 | 723 |
| DECEMBRE | 646 | 1154 | 835 | 77 | 4528 | 1002 | - | 65 | 2966 | 2814 | 688 |
| 1982 | | | | | | | | | | | |
| JANVIER | 638 | 1296 | 869 | 84 | 3440 | 808 | - | 71 | 3552 | 2998 | 747 |
| FEVRIER | 556 | 1370 | 780 | 75 | 3666 | 824 | - | 82 | 3464 | 3054 | 856 |
| MARS | 615 | 1493 | 959 | 82 | 4195 | 950 | - | 96 | 3502 | 3435 | 926 |
| AVRIL | 554 | 1526 | 952 | 85 | 3821 | 789 | - | 83 | 3376 | 3429 | 799 |
| MAI | 483 | 1357 | 729 | 66 | 3616 | 692 | - | 60 | 2960 | 3039 | 660 |
| JUIN | 716 | 1545 | 1038 | 80 | 4253 | 802 | - | 68 | 3931 | 3601 | 805 |
| JUILLET | 244 | 389 | 305 | 22 | 6381 | 1219 | - | 13 | 1108 | 1214 | 435 |
| AOUT | 743 | 1278 | 626 | 67 | - | - | - | 80 | 3080 | 2558 | 467 |
| SEPTEMBRE | 766 | 1199 | 853 | 70 | 4246 | 862 | - | 84 | 3719 | 3138 | 813 |
| OCTOBRE | 798 | 1132 | 844 | 73 | 4120 | 806 | - | 76 | 3619 | 3000 | 713 |
| NOVEMBRE | 624 | 1080 | 634 | 67 | 3588 | 747 | - | 83 | 3497 | 2674 | 668 |
| DECEMBRE | 458 | 1239 | 629 | 70 | 3697 | 975 | - | 61 | 3325 | 2440 | 607 |
| 1983 | | | | | | | | | | | |
| JANVIER | 647 | 1283 | 937 | 64 | 4048 | 840 | - | 78 | 3869 | 3133 | 688 |
| FEVRIER | 660 | 1222 | 1081 | 72 | 4034 | 823 | - | 82 | - | - | - |
| MARS | 568 | 1540 | 1346 | 81 | 4413 | 888 | - | 93 | - | - | - |

| | C. FILATURE (SUITE) PRODUCTION (T) | | | D. PRODUCTION DE FILS ET FIBRES ARTIFICIELS (T) (1) | | E. FILTERIES (2) | F. OUATE PRODUCTION (T) | G. FEUTRES NON TISSES PRODUCTION (T) |
|-----------|---------------------------------------|--|----------|---|--------|---------------------|-------------------------------|---|
| | JUTE | FIBRES DURES (FILATURE ET CORDERIE) | | FILS VISCOSE | FIBRES | | | |
| | | FILS SIMPLES | CORDAGES | | | PRODUCTION (T) | PRODUCTION (T) | PRODUCTION (T) |
| 1978 | 1928 | 1832 | 476 | 327 | 2048 | 98 | 640 | 61.6 |
| 1979 | 1406 | 1889 | 564 | 340 | 2236 | 111 | 726 | 50.0 |
| 1980 | 1197 | 1592 | 722 | 375 | 1836 | 115 | 515 | - |
| 1981 | 1170 | 1577 | 708 | 351 | 1215 | 104 | 554 | - |
| 1982 | 1077 | 1459 | 657 | 362 | 701 | 103 | 554 | - |
| 1981 | | | | | | | | |
| JUIN | 1328 | 1870 | 709 | 389 | 1478 | 117 | 661 | - |
| JUILLET | 811 | 1159 | 665 | 243 | 749 | 72 | 480 | - |
| AOUT | 762 | 1279 | 616 | 255 | 772 | 72 | 362 | - |
| SEPTEMBRE | 1328 | 1373 | 673 | 426 | 738 | 134 | 622 | - |
| OCTOBRE | 1322 | 1178 | 856 | 389 | 980 | 117 | 585 | - |
| NOVEMBRE | 1029 | 1389 | 675 | 376 | 1223 | 101 | 544 | - |
| DECEMBRE | 1056 | 1455 | 776 | 410 | 1409 | 109 | 502 | - |
| 1982 | | | | | | | | |
| JANVIER | 1225 | 1159 | 621 | 370 | 1131 | 93 | 525 | - |
| FEVRIER | 1042 | 1445 | 647 | 383 | 1223 | 100 | 607 | - |
| MARS | 1159 | 1768 | 738 | 413 | 1490 | 128 | 669 | - |
| AVRIL | 1187 | 1947 | 816 | 406 | 1307 | 96 | 639 | - |
| MAI | 1015 | 1413 | 658 | 387 | 1087 | 95 | 608 | - |
| JUIN | 1344 | 1844 | 781 | 381 | 697 | 116 | 693 | - |
| JUILLET | 591 | 894 | 336 | 198 | 175 | 149 | 501 | - |
| AOUT | 686 | 1676 | 708 | 257 | 475 | - | 292 | - |
| SEPTEMBRE | 1224 | 1451 | 794 | 362 | 828 | 132 | 614 | - |
| OCTOBRE | 1165 | 1553 | 846 | 378 | - | 114 | 538 | - |
| NOVEMBRE | 1053 | 1041 | 510 | 402 | - | 107 | 472 | - |
| DECEMBRE | 1235 | 1311 | 425 | 410 | - | 100 | 487 | - |
| 1983 | | | | | | | | |
| JANVIER | 1032 | 1531 | 577 | - | - | 104 | 601 | - |
| FEVRIER | 1174 | - | - | - | - | 113 | 554 | - |
| MARS | - | - | - | - | - | 150 | - | - |

| | 1. STOCKS DE FILES (T) (3) | | | | | | | | | | | | |
|-----------|----------------------------|------|-------|-----------------------------------|---------------------------------------|-------------|--------------|--------------|-----------------------|----------------------|---------------------------------|--------|-------|
| | LIN ET ETOUPE | JUTE | COTON | FIBRES ARTIFI- CIEL- LES | MELANGE DE FIBRES ARTIFICIELLES ET | | | RAYON- NE | LAINE PEI- GNEE | LAINE CAR- DEE | COCO, SISAL, MANIL- LE | AUTRES | TOTAL |
| | | | | | DE LAINE | DE COTON | D' AUTRES | | | | | | |
| 1978 | 1137 | 3816 | 11206 | 9525 | 141 | 206 | 77 | 1303 | 4063 | 1085 | 423 | 20154 | 53136 |
| 1979 | 1118 | 3413 | 12443 | 8878 | 114 | 138 | 10 | 1513 | 3913 | 1097 | 415 | 25653 | 59607 |
| 1980 | 1187 | 4055 | 12040 | 7243 | 141 | 140 | 24 | 1897 | 3753 | 1286 | 490 | 24900 | 57156 |
| 1981 | 980 | 3189 | 10871 | 6603 | 105 | 200 | 31 | 1450 | 3444 | 1306 | 279 | 24515 | 52973 |
| 1981 | | | | | | | | | | | | | |
| JUIN | 1140 | 3857 | 11079 | 6601 | 136 | 189 | 28 | 1472 | 3764 | 1359 | 306 | 26875 | 56828 |
| JUILLET | 1155 | 3821 | 11206 | 6741 | 159 | 202 | 28 | 1363 | 3735 | 1335 | 290 | 26581 | 56616 |
| AOUT | 1138 | 3727 | 11023 | 6807 | 146 | 227 | 28 | 1356 | 3638 | 1300 | 289 | 26027 | 55705 |
| SEPTEMBRE | 1109 | 3575 | 10834 | 6915 | 145 | 210 | 27 | 1274 | 3516 | 1339 | 286 | 25071 | 45282 |
| OCTOBRE | 1106 | 3297 | 10537 | 6699 | 120 | 220 | 25 | 1305 | 3449 | 1370 | 246 | 24378 | 52752 |
| NOVEMBRE | 934 | 3209 | 10502 | 6472 | 122 | 222 | 24 | 1240 | 3443 | 1424 | 243 | 23766 | 51600 |
| DECEMBRE | 980 | 3189 | 10871 | 6603 | 105 | 200 | 31 | 1450 | 3444 | 1306 | 279 | 24515 | 52973 |
| 1982 | | | | | | | | | | | | | |
| JANVIER | 834 | 3055 | 10560 | 6790 | 98 | 188 | 80 | 1351 | 3543 | 1274 | 288 | 24140 | 52201 |
| FEVRIER | 991 | 3035 | 10611 | 6706 | 107 | 158 | 75 | 1401 | 3622 | 1297 | 275 | 25729 | 54007 |
| MARS | 995 | 2909 | 10997 | 6758 | 82 | 168 | 93 | 1461 | 3773 | 1381 | 333 | 27666 | 56616 |
| AVRIL | 1011 | 2945 | 11383 | 6994 | 79 | 180 | 89 | 1513 | 4131 | 1359 | 314 | 26618 | 56616 |
| MAI | 1075 | 2976 | 11699 | 6960 | 81 | 165 | 75 | 1448 | 3911 | 1293 | 308 | 24283 | 54275 |
| JUIN | 1016 | 2861 | 11554 | 6941 | 74 | 176 | 81 | 1478 | 3938 | 1411 | 248 | 25839 | 55617 |
| JUILLET | 1033 | 2861 | 11720 | 6552 | 80 | 170 | 64 | 1445 | 3923 | 2241 | 257 | 24822 | 55169 |
| AOUT | 967 | 3017 | 11768 | 6717 | 81 | 164 | 81 | 1485 | 3749 | 1365 | 258 | 24702 | 54353 |
| SEPTEMBRE | 1015 | 3008 | 11988 | 6545 | 79 | 199 | 76 | 1681 | 3692 | 1420 | 225 | 24763 | 54691 |
| OCTOBRE | 979 | 2937 | 11645 | 6489 | 83 | 187 | 83 | 1673 | 3561 | 1378 | 216 | 24234 | 53465 |
| NOVEMBRE | 989 | 3397 | 11579 | 6333 | 84 | 200 | 84 | 1669 | 3567 | 1333 | 243 | 25267 | 54723 |
| DECEMBRE | 895 | 3208 | 11665 | 7319 | 73 | 231 | 106 | 1584 | 3466 | 1218 | 250 | 25753 | 55769 |
| 1983 | | | | | | | | | | | | | |
| JANVIER | - | - | - | - | - | - | - | - | - | - | 252 | - | - |
| FEVRIER | - | - | - | - | - | - | - | - | - | - | 257 | - | - |

(1) PRODUCTION DE FILS SYNTHETIQUES : DE 1974 A 1979, LES MOYENNES(3) FIN DU MOIS OU DE L'ANNEE ONT ETE RESPECTIVEMENT DE 447, 140, 315, 459, 944 ET 1168 TONNENSMENSUELLES POUR CES PRODUCTIONS

(2) SOURCE : ASSOCIATION NATIONALE DES FABRICANTS DE FILS A COUDRE

TISSAGE

| | II. TISSUS (1) | | | | | | | | LIVRAISONS DE TISSUS ACHEVE ET DE TISSUS A L'ETAT ECRU (T) | | | |
|-----------|---|-----|-------|------------------------------|------|---------------------|-----------------------|-------|--|-----|-------|------------------------------|
| | PRODUCTION DE TISSUS TOMBES DES METIERS (T) | | | | | | | | COTON | LIN | LAINE | RAYONNE ET FIBRES DE RAYONNE |
| | COTON | LIN | LAINE | RAYONNE ET FIBRES DE RAYONNE | JUTE | FIBRES SYNTHETIQUES | TAPIS DE FIBRES DURES | TOTAL | | | | |
| 1978 | 3778 | 466 | 2301 | 2768 | 374 | 13745 | 263 | 23684 | 3831 | 467 | 2336 | 2804 |
| 1979 | 4305 | 406 | 2558 | 2831 | 499 | 15873 | 280 | 26732 | 4270 | 410 | 2488 | 2873 |
| 1980 | 4231 | 346 | 2976 | 2806 | 494 | 27841 | 164 | 28153 | 4164 | 357 | 2933 | 2784 |
| 1981 | 3957 | 324 | 2965 | 2967 | 419 | 19023 | 185 | 29840 | 4087 | 322 | 2996 | 2996 |
| 1981 | | | | | | | | | | | | |
| JUIN | 4527 | 355 | 3135 | 3044 | 456 | 20810 | 175 | 32487 | 4821 | 333 | 3189 | 3314 |
| JUILLET | 2382 | 174 | 2203 | 2271 | 300 | 13174 | 106 | 20610 | 3360 | 202 | 2541 | 2533 |
| AOUT | 3078 | 301 | 1836 | 1831 | 329 | 15287 | 86 | 22747 | 3063 | 271 | 1674 | 1750 |
| SEPTEMBRE | 4343 | 361 | 3286 | 3167 | 554 | 22497 | 185 | 34393 | 4086 | 349 | 3189 | 2833 |
| OCTOBRE | 4370 | 345 | 3321 | 3506 | 576 | 20480 | 287 | 32885 | 4322 | 380 | 3694 | 3885 |
| NOVEMBRE | 4006 | 339 | 3221 | 3479 | 505 | 17921 | 244 | 29715 | 4433 | 331 | 3280 | 3411 |
| DECEMBRE | 5035 | 298 | 2979 | 3195 | 368 | 17103 | 182 | 29159 | 5186 | 306 | 2948 | 3092 |
| 1982 | | | | | | | | | | | | |
| JANVIER | 4345 | 330 | 3134 | 3080 | 341 | 17761 | 207 | 29196 | 5218 | 314 | 2792 | 3316 |
| FEBVIER | 4024 | 328 | 2857 | 3133 | 431 | 16920 | 176 | 27869 | 4266 | 316 | 2704 | 3119 |
| MARS | 5065 | 405 | 3436 | 3359 | 536 | 19008 | 208 | 32016 | 4634 | 392 | 3470 | 3246 |
| AVRIL | 4617 | 367 | 3110 | 2950 | 570 | 18737 | 229 | 30581 | 4434 | 395 | 3084 | 2868 |
| MAI | 4169 | 333 | 2647 | 2579 | 394 | 14852 | 208 | 25181 | 4297 | 347 | 2701 | 2482 |
| JUIN | 4953 | 358 | 3288 | 3025 | 555 | 19530 | 249 | 31958 | 4851 | 370 | 3184 | 2838 |
| JUILLET | 2627 | 128 | 1742 | 2096 | 268 | 10537 | 124 | 17522 | 2585 | 194 | 2033 | 2124 |
| AOUT | 4183 | 306 | 1657 | 1512 | 336 | 13789 | 105 | 21886 | 3622 | 297 | 1497 | 1564 |
| SEPTEMBRE | 5254 | 354 | 2994 | 2750 | 444 | 21551 | 234 | 33581 | 5002 | 344 | 3058 | 2801 |
| OCTOBRE | 4939 | 330 | 2944 | 2915 | 565 | 20517 | 251 | 32460 | 5100 | 312 | 3208 | 2922 |
| NOVEMBRE | 4672 | 328 | 2904 | 2926 | 589 | 18339 | 207 | 29964 | 4879 | 347 | 3139 | 3001 |
| DECEMBRE | 4328 | 342 | 2646 | 2974 | 483 | 18595 | 135 | 29502 | 4658 | 272 | 2695 | 3113 |
| 1983 | | | | | | | | | | | | |
| JANVIER | - | - | - | - | - | - | 171 | - | - | - | - | - |
| FEBVIER | - | - | - | - | - | - | 220 | - | - | - | - | - |

| | II. TISSUS (SUITE) (1) | | | | | | | | | | | |
|-----------|---|---------------------|-----------------------|-------|----------------|-----|-------|------------------------------|------|---------------------|-----------------------|-------|
| | LIVR. DE TISSUS ACHEVES ET DE TISSUS A L'ETAT ECRU (SUITE)(T) | | | | STOCKS (T) (2) | | | | | | | |
| | JUTE | FIBRES SYNTHETIQUES | TAPIS DE FIBRES DURES | TOTAL | COTON | LIN | LAINE | RAYONNE ET FIBRES DE RAYONNE | JUTE | FIBRES SYNTHETIQUES | TAPIS DE FIBRES DURES | TOTAL |
| 1978 | 393 | 13806 | 264 | 23900 | 14007 | 835 | 5440 | 4315 | 384 | 20277 | 811 | 46071 |
| 1979 | 489 | 15939 | 263 | 26731 | 14192 | 791 | 6293 | 3916 | 582 | 19654 | 1155 | 46584 |
| 1980 | 487 | 16930 | 187 | 27841 | 14716 | 639 | 6991 | 3890 | 546 | 22121 | 744 | 49646 |
| 1981 | 412 | 18676 | 194 | 29884 | 13214 | 668 | 6623 | 3615 | 463 | 23812 | 638 | 49032 |
| 1981 | | | | | | | | | | | | |
| JUIN | 377 | 20793 | 196 | 33022 | 14460 | 689 | 7140 | 3745 | 490 | 23920 | 680 | 51125 |
| JUILLET | 345 | 13404 | 189 | 22572 | 13482 | 661 | 6802 | 3484 | 445 | 23711 | 597 | 49185 |
| AOUT | 256 | 15535 | 78 | 22627 | 13180 | 690 | 6951 | 3505 | 519 | 23345 | 606 | 48799 |
| SEPTEMBRE | 522 | 20984 | 195 | 32157 | 13768 | 702 | 7036 | 3835 | 551 | 24918 | 597 | 51406 |
| OCTOBRE | 530 | 21010 | 220 | 34041 | 13794 | 667 | 6757 | 3444 | 597 | 24365 | 665 | 50291 |
| NOVEMBRE | 521 | 18714 | 227 | 30917 | 13365 | 675 | 6591 | 3515 | 581 | 23561 | 682 | 48970 |
| DECEMBRE | 486 | 16849 | 226 | 29093 | 13214 | 668 | 6623 | 3615 | 463 | 23812 | 638 | 49032 |
| 1982 | | | | | | | | | | | | |
| JANVIER | 250 | 17914 | 190 | 29994 | 12414 | 683 | 7012 | 3420 | 553 | 23799 | 655 | 48538 |
| FEBVIER | 399 | 16334 | 191 | 27328 | 12163 | 696 | 7123 | 3443 | 585 | 24381 | 663 | 49056 |
| MARS | 623 | 19454 | 234 | 32152 | 12433 | 709 | 7087 | 3556 | 498 | 23927 | 637 | 48847 |
| AVRIL | 589 | 18011 | 228 | 29609 | 12565 | 681 | 7112 | 3636 | 479 | 24642 | 637 | 49752 |
| MAI | 361 | 15367 | 195 | 25750 | 12472 | 667 | 7050 | 3718 | 512 | 24149 | 650 | 49221 |
| JUIN | 629 | 18465 | 187 | 30525 | 12592 | 655 | 7147 | 3912 | 438 | 25213 | 712 | 50669 |
| JUILLET | 311 | 11960 | 187 | 19394 | 12635 | 589 | 6915 | 3912 | 403 | 23789 | 649 | 48892 |
| AOUT | 371 | 14094 | 120 | 21564 | 13164 | 598 | 7063 | 3855 | 504 | 23471 | 633 | 49292 |
| SEPTEMBRE | 480 | 20085 | 157 | 31926 | 13430 | 609 | 6991 | 3805 | 488 | 24997 | 711 | 51010 |
| OCTOBRE | 646 | 20532 | 256 | 32976 | 13224 | 627 | 6630 | 3799 | 477 | 24716 | 705 | 50177 |
| NOVEMBRE | 629 | 19802 | 201 | 31997 | 13016 | 608 | 6390 | 3722 | 498 | 23253 | 710 | 48196 |
| DECEMBRE | 511 | 18185 | 196 | 29629 | 12669 | 628 | 6382 | 3581 | 483 | 24094 | 650 | 48489 |
| 1983 | | | | | | | | | | | | |
| JANVIER | - | - | 201 | - | - | - | - | - | - | - | 620 | - |
| FEBVIER | - | - | 189 | - | - | - | - | - | - | - | 650 | - |

(1) Y COMPRIS LES TAPIS DE COTON, DE LAINE, DE JUTE ET DE FIBRES ARTIFICIELLES ET SYNTHETIQUES
(2) FIN DE MOIS OU DE L'ANNEE

TISSAGE - PRODUCTION : RENSEIGNEMENTS COMPLEMENTAIRES SELON LA NATURE DES TISSUS (T)

| | ANNEE | AOUT | SEPTEMBRE | OCTOBRE | NOVEMBRE | DECEMBRE |
|---|-------|------|-----------|---------|----------|----------|
| | 1981 | 1982 | 1982 | 1982 | 1982 | 1982 |
| TISSUS DE COTON (A L'EXCLUSION DES TISSUS D'AMEUBLEMENT) | | | | | | |
| FLANELLE | 130 | 180 | 202 | 177 | 157 | 122 |
| COUTIL A MATELAS (Y.C. JACQUARD) | 82 | 52 | 80 | 92 | 116 | 126 |
| VOILE ET ETAMINE | 15 | 17 | 21 | 22 | 15 | 16 |
| GAZE HYDROPHILE ET TISSUS CAMBRIC | 48 | 49 | 71 | 54 | 30 | 45 |
| MOUCHOIRS | 11 | 7 | 15 | 15 | 15 | 13 |
| ESSUIE-MAINS GAUFFRES, ESSUIES DE CUISINE, NAPPES ET SERVIETTES | 72 | 53 | 107 | 97 | 89 | 87 |
| TISSUS LOURDS INDUSTRIELS ET BACHES | 52 | 70 | 95 | 76 | 72 | 59 |
| AUTRES TISSUS (EVENTUELLEMENT A BLANCHIR, A TEINDRE OU A IMPRIMER) | | | | | | |
| -DE LARGEUR INFERIEURE A 1,60M | 376 | 454 | 506 | 557 | 523 | 471 |
| -DE 1,60M ET PLUS DE LARGEUR | 379 | 382 | 806 | 554 | 530 | 505 |
| TISSUS EN FILS BLANCHIS OU EN FILS TEINTS | 796 | 947 | 1036 | 975 | 865 | 919 |
| TISSUS EN EPONGE A LA PIECE OU EN CONFECTIION SIMPLE (Y.C. JACQUARD) | 749 | 749 | 956 | 978 | 956 | 758 |
| AUTRES TISSUS JACQUARD N.D.A. | 33 | 22 | 39 | 38 | 36 | 41 |
| COUVERTURES, TORCHONS, LAVETTES ET CHAMOISSETES | 208 | 252 | 207 | 240 | 205 | 189 |
| VELOURS ET PELUCHES AUTRES QUE POUR L'AMEUBLEMENT ET TISSUS POUR PANTOUFLES | 309 | 500 | 829 | 359 | 315 | 285 |
| TISSUS DE LIN (A L'EXCLUSION DES TISSUS D'AMEUBLEMENT) | | | | | | |
| TISSUS DE LIN PUR : | | | | | | |
| TOILE A VOILE | 19 | 28 | 34 | 29 | 26 | 28 |
| AUTRES | 116 | 105 | 123 | 110 | 103 | 107 |
| TISSUS MIXTES : | | | | | | |
| -COUTIL A MATELAS | 1 | 0 | 0 | 0 | 0 | 0 |
| -AUTRES TISSUS (LIN - COTON) | 114 | 97 | 112 | 125 | 110 | 147 |
| -LIN - JUTE ET AUTRES | 56 | 62 | 70 | 52 | 51 | 41 |
| TISSUS DE LAINE (A L'EXCLUSION DES TISSUS D'AMEUBLEMENT) | | | | | | |
| TISSUS DE LAINE PEIGNEE | 83 | 50 | 65 | 62 | 46 | 48 |
| TISSUS DE LAINE CARDEE | 19 | 16 | 18 | 15 | 7 | 4 |
| TOUS AUTRES TISSUS DE LAINE MELANGEE AVEC DU COTON, DES EFFILOCHES, FIBRES DE RAYONNE, ETC... | 40 | 40 | 46 | 53 | 41 | 32 |

TISSAGE - PRODUCTION : RENSEIGNEMENTS COMPLEMENTAIRES SELON LA NATURE DES TISSUS (T) (SUITE)

| | ANNEE | AOUT | SEPTEMBRE | OCTOBRE | NOVEMBRE | DECEMBRE |
|--|------------|------------|------------|------------|------------|------------|
| | 1981 | 1982 | 1982 | 1982 | 1982 | 1982 |
| TISSUS DE RAYONNE (A L'EXCLUSION DES TISSUS D'AMEUBLEMENT) | | | | | | |
| TISSUS POUR HABILLEMENT | 4 | 4 | 5 | 5 | 4 | 4 |
| DOUBLURES EN RAYONNE PURE | 209 | 38 | 267 | 273 | 248 | 279 |
| AUTRES | 65 | 39 | 80 | 61 | 88 | 64 |
| TISSUS DE JUTE | 215 | 203 | 169 | 202 | 212 | 171 |
| TISSUS EN FIBRE DE RAYONNE (A L'EXCLUSION DES TISSUS D'AMEUBLEMENT) | | | | | | |
| TISSUS POUR ROBES ET BLOUSES | 84 | 64 | 88 | 70 | 98 | 111 |
| AUTRES TISSUS POUR HABILLEMENT | 35 | 14 | 36 | 36 | 39 | 22 |
| AUTRES | 652 | 347 | 556 | 588 | 645 | 655 |
| TISSUS EN FIBRES SYNTHETIQUES CONTINUES | | | | | | |
| TISSUS POUR HABILLEMENT | 405 | 325 | 478 | 480 | 508 | 511 |
| DOUBLURES | 232 | 92 | 338 | 290 | 262 | 296 |
| TISSUS CLAIRS POUR RIDEAUX | 12 | 9 | 16 | 14 | 17 | 12 |
| AUTRES | 638 | 647 | 769 | 756 | 700 | 706 |
| TISSUS EN FIBRES SYNTHETIQUES DISCONTINUES (A L'EXCLUSION DES TISSUS D'AMEUBLEMENT) | | | | | | |
| TISSUS POUR VETEMENTS DE DESSUS : | | | | | | |
| -PURS | 244 | 260 | 374 | 353 | 384 | 401 |
| -MELANGES: FIBRES SYNTHETIQUES DISCONTINUES/LAINE | 15 | 12 | 11 | 12 | 9 | 8 |
| -MELANGES: FIBRES SYNTHETIQUES DISCONTINUES/AUTRES | 101 | 69 | 78 | 80 | 88 | 95 |
| AUTRES TISSUS POUR HABILLEMENT | 124 | 133 | 139 | 160 | 141 | 176 |
| AUTRES | 150 | 116 | 158 | 151 | 148 | 120 |
| TISSUS D'AMEUBLEMENT | | | | | | |
| COTON : | | | | | | |
| -VELOURS ET PELUCHES | 133 | 125 | 135 | 153 | 127 | 132 |
| -TISSUS EPINGLES | 320 | 169 | 309 | 324 | 335 | 379 |
| -AUTRES | 124 | 87 | 132 | 117 | 160 | 94 |
| LIN : | | | | | | |
| -PURS | 2 | 0 | 1 | 0 | 0 | 1 |
| -MELANGES | 16 | 13 | 15 | 15 | 38 | 19 |

TISSAGE - PRODUCTION : RENSEIGNEMENTS COMPLEMENTAIRES SELON LA NATURE DES TISSUS (7) (SUITE)

| | ANNEE | AOUT | SEPTEMBRE | OCTOBRE | NOVEMBRE | DECEMBRE |
|---|--------------|--------------|--------------|--------------|--------------|--------------|
| | 1981 | 1982 | 1982 | 1982 | 1982 | 1982 |
| LAINES : | | | | | | |
| -VELOURS ET PELUCHES | 140 | 76 | 126 | 166 | 151 | 176 |
| -TISSUS EPINGLES ET AUTRES | 69 | 40 | 66 | 59 | 57 | 51 |
| RAYONNE : | | | | | | |
| -VELOURS ET PELUCHES | 1 | 0 | 1 | 0 | 1 | 3 |
| -TISSUS EPINGLES ET AUTRES | 84 | 41 | 82 | 105 | 75 | 72 |
| FIBRE DE RAYONNE (FIBRANNE) : | | | | | | |
| -VELOURS ET PELUCHES | 343 | 165 | 312 | 319 | 293 | 290 |
| -TISSUS EPINGLES | 820 | 352 | 661 | 663 | 653 | 718 |
| -AUTRES | 171 | 90 | 172 | 188 | 169 | 183 |
| FIBRES SYNTHETIQUES DISCONTINUES : | | | | | | |
| -VELOURS ET PELUCHES | 917 | 501 | 818 | 773 | 846 | 821 |
| -AUTRES | 185 | 159 | 239 | 193 | 186 | 178 |
| TOTAL: TISSUS EPINGLES (TOUTES FIBRES) | 1263 | 582 | 1098 | 1133 | 1104 | 1204 |
| TOTAL: VELOURS ET PELUCHES (TOUTES FIBRES) | 1534 | 867 | 1391 | 1412 | 1417 | 1422 |
| TOTAL: AUTRES (TOUTES FIBRES) | 511 | 357 | 584 | 516 | 531 | 471 |
| TAPIS | | | | | | |
| COTON | 120 | 66 | 110 | 111 | 129 | 86 |
| LAINES | 2578 | 1396 | 2639 | 2565 | 2570 | 2311 |
| JUTE | 203 | 133 | 276 | 362 | 377 | 312 |
| FIBRES ARTIFICIELLES ET SYNTHETIQUES | 16379 | 11722 | 18522 | 17771 | 15571 | 15772 |
| FIBRES DURES | 185 | 105 | 234 | 251 | 207 | 135 |
| TOTAL TAPIS | 19466 | 13421 | 21774 | 21061 | 18852 | 18615 |
| DONT: TAPIS TUFTED | 15036 | 10561 | 16414 | 15731 | 13702 | 14011 |
| COUVERTURES (TOUTES FIBRES) | 243 | 264 | 261 | 242 | 224 | 184 |

INDUSTRIE DE LA BONNETERIE

| | I. TISSUS A MAILLES (T) | | | | | | | | | | | |
|-------------|-------------------------|----------------------|--------|-------|-----------------|----------------------|--------|-------|-----------------|----------------------|--------|-------|
| | PRODUCTION | | | | VENTES | | | | STOCKS | | | |
| | SOUS-VETE-MENTS | VETE-MENTS DE DESSUS | AUTRES | TOTAL | SOUS-VETE-MENTS | VETE-MENTS DE DESSUS | AUTRES | TOTAL | SOUS-VETE-MENTS | VETE-MENTS DE DESSUS | AUTRES | TOTAL |
| 1978 | 284 | 292 | 127 | 703 | 18 | 168 | 122 | 307 | 960 | 376 | 190 | 1126 |
| 1979 | 295 | 323 | 152 | 770 | 29 | 203 | 145 | 377 | 560 | 427 | 261 | 1280 |
| 1980 | 317 | 347 | 122 | 785 | 29 | 240 | 129 | 398 | 491 | 355 | 163 | 1010 |
| 1981 | 267 | 341 | 120 | 728 | 26 | 243 | 119 | 388 | 380 | 370 | 157 | 907 |
| 1982 | 268 | 366 | 117 | 751 | 28 | 261 | 121 | 409 | 350 | 348 | 113 | 811 |
| 1981 | | | | | | | | | | | | |
| JUIN | 330 | 400 | 148 | 878 | 40 | 307 | 120 | 467 | 405 | 388 | 203 | 996 |
| JUILLET | 113 | 170 | 54 | 337 | 15 | 158 | 55 | 227 | 416 | 347 | 203 | 966 |
| AOUT | 242 | 297 | 105 | 644 | 17 | 221 | 111 | 349 | 416 | 358 | 196 | 969 |
| SEPTEMBRE | 284 | 379 | 143 | 805 | 26 | 268 | 152 | 446 | 361 | 351 | 166 | 877 |
| OCTOBRE | 289 | 376 | 146 | 811 | 24 | 251 | 157 | 433 | 374 | 363 | 155 | 891 |
| NOVEMBRE | 229 | 367 | 125 | 721 | 27 | 259 | 118 | 405 | 356 | 367 | 162 | 885 |
| DECEMBRE | 244 | 381 | 90 | 714 | 27 | 279 | 94 | 400 | 380 | 370 | 157 | 907 |
| 1982 | | | | | | | | | | | | |
| JANVIER | 253 | 400 | 115 | 768 | 31 | 302 | 111 | 444 | 391 | 355 | 162 | 907 |
| FEVRIER | 263 | 355 | 111 | 728 | 32 | 270 | 125 | 427 | 388 | 332 | 148 | 867 |
| MARS | 299 | 422 | 125 | 846 | 33 | 300 | 132 | 465 | 373 | 339 | 100 | 812 |
| AVRIL | 293 | 382 | 108 | 782 | 35 | 279 | 115 | 428 | 390 | 337 | 133 | 860 |
| MAI | 262 | 350 | 120 | 731 | 29 | 266 | 112 | 406 | 397 | 337 | 141 | 875 |
| JUIN | 330 | 433 | 129 | 892 | 30 | 286 | 111 | 426 | 395 | 366 | 160 | 920 |
| JUILLET | 117 | 194 | 79 | 390 | 16 | 129 | 85 | 230 | 399 | 380 | 154 | 933 |
| AOUT | 222 | 302 | 109 | 634 | 12 | 190 | 90 | 292 | 391 | 363 | 173 | 927 |
| SEPTEMBRE | 309 | 410 | 158 | 876 | 25 | 298 | 156 | 479 | 375 | 346 | 175 | 896 |
| OCTOBRE | 320 | 417 | 137 | 874 | 35 | 264 | 167 | 467 | 377 | 363 | 143 | 883 |
| NOVEMBRE | 279 | 405 | 113 | 797 | 29 | 320 | 118 | 467 | 386 | 356 | 138 | 879 |
| DECEMBRE | 271 | 327 | 100 | 698 | 26 | 231 | 125 | 382 | 350 | 348 | 113 | 811 |
| 1983 | | | | | | | | | | | | |
| JANVIER | 312 | 399 | 115 | 827 | 22 | 266 | 84 | 371 | 355 | 356 | 145 | 855 |

| | II. ARTICLES FINIS : PRODUCTION | | | | | | |
|-------------|---|---|---|--|--------|--|---|
| | ARTICLES DE SOUS-VETE-MENTS (1.000 DOUZ.) | BAS POUR DAMES EN FILS SYNTHETIQUES (1.000 DOUZ. DE PAIRES) | BAS CULOTTES (PANTIES) (1.000 DOUZ. DE DOUZ.) | CHAUSSETTES BAS 3/4, SOQUETTES (1.000 DZ. DE PAIRES) | | ARTICLES DE VETEMENTS DE DESSUS (1.000 PIECES) | T. SHIRTS ET CHEMISES POLO (1.000 PIECES) |
| | | | | FILS SYNTHETIQUES | AUTRES | | |
| 1978 | 170.2 | 16.0 | 81.0 | 60.5 | 85.6 | 1106 | 123.6 |
| 1979 | 169.6 | 15.1 | 76.9 | 60.0 | 90.0 | 1027 | 182.7 |
| 1980 | 176.0 | 14.2 | 77.9 | 48.7 | 92.1 | 1061 | 194.5 |
| 1981 | 144.4 | 10.5 | 61.1 | 45.1 | 90.7 | 985 | 183.1 |
| 1982 | 146.8 | 12.5 | 66.1 | 44.7 | 85.2 | 992 | 185.6 |
| 1981 | | | | | | | |
| JUIN | 168.4 | 13.7 | 84.8 | 99.9 | 142.9 | 1076 | 246.6 |
| JUILLET | 54.6 | 6.1 | 30.0 | 22.3 | 37.4 | 435 | 90.3 |
| AOUT | 155.5 | 14.2 | 74.8 | 44.3 | 82.7 | 1022 | 108.0 |
| SEPTEMBRE | 139.0 | 10.4 | 61.1 | 40.2 | 97.2 | 1156 | 114.5 |
| OCTOBRE | 155.9 | 10.9 | 48.6 | 45.2 | 99.6 | 1125 | 112.6 |
| NOVEMBRE | 129.5 | 7.3 | 38.1 | 39.5 | 90.0 | 951 | 118.7 |
| DECEMBRE | 118.4 | 8.8 | 42.1 | 37.3 | 88.7 | 863 | 140.6 |
| 1982 | | | | | | | |
| JANVIER | 133.9 | 15.7 | 68.4 | 36.5 | 94.4 | 974 | 161.2 |
| FEVRIER | 141.5 | 13.9 | 66.0 | 38.3 | 88.3 | 1079 | 219.3 |
| MARS | 156.4 | 13.7 | 87.5 | 46.2 | 105.4 | 1210 | 273.5 |
| AVRIL | 169.1 | 12.3 | 82.8 | 47.0 | 88.5 | 1006 | 274.1 |
| MAI | 143.0 | 13.0 | 73.8 | 37.5 | 76.5 | 845 | 251.8 |
| JUIN | 171.2 | 15.9 | 98.2 | 55.2 | 92.8 | 1113 | 271.3 |
| JUILLET | 72.1 | 0.6 | 2.8 | 19.7 | 33.7 | 418 | 85.3 |
| AOUT | 154.1 | 18.2 | 103.2 | 54.3 | 88.8 | 1110 | 93.7 |
| SEPTEMBRE | 184.1 | 11.0 | 87.6 | 50.8 | 96.4 | 1239 | 131.5 |
| OCTOBRE | 172.5 | 13.1 | 49.3 | 49.5 | 99.5 | 1125 | 130.1 |
| NOVEMBRE | 129.5 | 8.8 | 27.1 | 49.9 | 81.4 | 941 | 155.0 |
| DECEMBRE | 133.7 | 13.4 | 46.6 | 51.7 | 76.4 | 840 | 180.8 |
| 1983 | | | | | | | |
| JANVIER | 139.6 | 22.7 | 74.0 | 51.3 | 77.0 | 954 | 251.6 |

(1) FIN DU MOIS OU DE L'ANNEE

INDUSTRIE DE LA BONNETERIE (SUITE)

| | II. ARTICLES FINIS : VENTES | | | | | | |
|-------------|--|---|--|---|--------|--|---|
| | ARTICLES DE SOUS-VETEMENTS (1.000 DOUZ.) | BAS POUR DAMES EN FILS SYNTHETIQUES (1.000 DOUZ. DE PAIRES) | BAS CULOTTES (PANTIES) (1.000 DOUZ. DE PIECES) | CHAUSSETTES, BAS 3/4, SOQUETTES (1.000 DZ. DE PAIRES) | | ARTICLES DE VETEMENTS DE DESSUS (1.000 PIECES) | T. SHIRTS ET CHEMISES POLO (1.000 PIECES) |
| | | | | FILS SYNTHETIQUES | AUTRES | | |
| 1978 | 173.6 | 17.5 | 77.8 | 65.1 | 80.5 | 1109.0 | 122 |
| 1979 | 163.6 | 15.9 | 77.9 | 59.9 | 88.8 | 1034.0 | 184 |
| 1980 | 175.4 | 14.8 | 80.2 | 49.5 | 92.3 | 1055.9 | 193 |
| 1981 | 147.3 | 11.2 | 66.0 | 44.6 | 93.7 | 996.1 | 192 |
| 1982 | 147.2 | 11.3 | 66.4 | 44.2 | 87.3 | 989.9 | 188 |
| 1981 | | | | | | | |
| JUIN | 171.4 | 11.9 | 75.6 | 92.3 | 130.8 | 1042.9 | 276 |
| JUILLET | 97.8 | 5.8 | 45.9 | 26.8 | 68.3 | 565.7 | 138 |
| AOUT | 138.8 | 10.1 | 42.2 | 49.2 | 99.0 | 1116.9 | 112 |
| SEPTEMBRE | 167.4 | 12.1 | 70.6 | 48.5 | 122.5 | 1226.7 | 128 |
| OCTOBRE | 164.6 | 11.3 | 81.2 | 42.0 | 114.5 | 1099.2 | 98 |
| NOVEMBRE | 133.5 | 14.9 | 71.5 | 30.5 | 84.0 | 806.8 | 103 |
| DECEMBRE | 130.8 | 10.3 | 65.8 | 32.1 | 72.5 | 809.0 | 131 |
| 1982 | | | | | | | |
| JANVIER | 119.6 | 6.7 | 57.0 | 35.6 | 89.9 | 956.9 | 127 |
| FEVRIER | 139.1 | 12.4 | 70.5 | 36.2 | 88.1 | 1164.9 | 212 |
| MARS | 148.4 | 17.5 | 105.9 | 53.2 | 121.4 | 1265.2 | 271 |
| AVRIL | 164.7 | 13.0 | 71.7 | 40.0 | 70.9 | 944.9 | 299 |
| MAI | 141.8 | 12.9 | 80.6 | 32.6 | 69.8 | 745.1 | 274 |
| JUIN | 168.7 | 11.0 | 52.4 | 48.2 | 92.0 | 1059.3 | 278 |
| JUILLET | 106.9 | 5.0 | 22.6 | 19.5 | 50.3 | 539.2 | 144 |
| AOUT | 139.7 | 8.5 | 54.7 | 55.9 | 104.2 | 1197.5 | 82 |
| SEPTEMBRE | 190.7 | 9.1 | 78.1 | 60.0 | 123.7 | 1292.3 | 140 |
| OCTOBRE | 170.1 | 13.5 | 52.0 | 53.1 | 94.1 | 1136.8 | 116 |
| NOVEMBRE | 133.7 | 13.8 | 81.3 | 43.0 | 65.2 | 738.6 | 133 |
| DECEMBRE | 143.2 | 11.7 | 69.7 | 52.9 | 77.8 | 837.9 | 185 |
| 1983 | | | | | | | |
| JANVIER | 113.1 | 10.9 | 51.4 | 47.0 | 74.0 | 1002.1 | 189 |

| | II. ARTICLES FINIS : STOCKS (1) | | | | | | |
|-------------|--|---|--|---|--------|--|---|
| | ARTICLES DE SOUS-VETEMENTS (1.000 DOUZ.) | BAS POUR DAMES EN FILS SYNTHETIQUES (1.000 DOUZ. DE PAIRES) | BAS CULOTTES (PANTIES) (1.000 DOUZ. DE PIECES) | CHAUSSETTES, BAS 3/4, SOQUETTES (1.000 DZ. DE PAIRES) | | ARTICLES DE VETEMENTS DE DESSUS (1.000 PIECES) | T. SHIRTS ET CHEMISES POLO (1.000 PIECES) |
| | | | | FILS SYNTHETIQUES | AUTRES | | |
| 1978 | 238.0 | 55.3 | 425.0 | 131 | 294.1 | 915 | 120 |
| 1979 | 190.8 | 55.2 | 383.9 | 105 | 335.3 | 838 | 113 |
| 1980 | 203.7 | 58.4 | 358.7 | 87 | 320.7 | 891 | 197 |
| 1981 | 167.6 | 49.9 | 299.3 | 98 | 282.8 | 801 | 97 |
| 1982 | 163.0 | 64.4 | 295.6 | 64 | 295.6 | 860 | 89 |
| 1981 | | | | | | | |
| JUIN | 246.1 | 56.8 | 381.6 | 95 | 353.1 | 877 | 124 |
| JUILLET | 202.9 | 57.1 | 365.8 | 92 | 323.1 | 751 | 76 |
| AOUT | 221.6 | 61.1 | 398.3 | 87 | 306.7 | 666 | 71 |
| SEPTEMBRE | 193.2 | 59.4 | 388.8 | 81 | 279.1 | 581 | 57 |
| OCTOBRE | 184.5 | 59.0 | 356.3 | 81 | 257.5 | 604 | 72 |
| NOVEMBRE | 180.0 | 51.4 | 322.9 | 92 | 265.3 | 747 | 88 |
| DECEMBRE | 167.6 | 49.9 | 299.3 | 98 | 282.8 | 801 | 97 |
| 1982 | | | | | | | |
| JANVIER | 181.9 | 58.8 | 310.4 | 100 | 288.2 | 822 | 131 |
| FEVRIER | 184.2 | 60.3 | 305.9 | 96 | 288.4 | 739 | 139 |
| MARS | 192.2 | 56.6 | 287.5 | 87 | 271.7 | 684 | 141 |
| AVRIL | 196.6 | 55.9 | 298.6 | 101 | 283.0 | 746 | 117 |
| MAI | 198.7 | 56.0 | 291.7 | 106 | 289.7 | 846 | 94 |
| JUIN | 201.2 | 60.9 | 337.5 | 113 | 290.6 | 900 | 112 |
| JUILLET | 166.4 | 56.4 | 317.7 | 113 | 274.0 | 778 | 53 |
| AOUT | 180.8 | 66.2 | 366.2 | 111 | 258.6 | 717 | 65 |
| SEPTEMBRE | 174.2 | 68.1 | 375.6 | 102 | 231.4 | 663 | 57 |
| OCTOBRE | 176.6 | 67.7 | 373.0 | 98 | 236.8 | 652 | 71 |
| NOVEMBRE | 172.5 | 62.6 | 318.7 | 105 | 253.0 | 854 | 93 |
| DECEMBRE | 163.0 | 64.4 | 295.6 | 104 | 251.6 | 860 | 89 |
| 1983 | | | | | | | |
| JANVIER | 189.5 | 76.2 | 318.3 | 108 | 254.6 | 812 | 145 |

(1) FIN DU MOIS OU DE L'ANNEE

INDUSTRIE DU VETEMENT ET DE LA CONFECTION (1) - PRODUCTION (EN 1000 PIECES)

| | SEPTEMBRE | OCTOBRE | NOVEMBRE | DECEMBRE | ANNEE | JANVIER |
|--|-----------|---------|----------|----------|-------|---------|
| | 1982 | 1982 | 1982 | 1982 | 1982 | 1983 |
| I. VETEMENTS | | | | | | |
| VETEMENTS DE PLUIE | 254 | 233 | 170 | 165 | 218 | 225 |
| VETEMENTS EN DAIM, EN CUIR OU EN MATIERES SIMILAIRES | 11 | 7 | 8 | 10 | 7 | 5 |
| VETEMENTS POUR LA PRATIQUE DES SPORTS : | | | | | | |
| -A) MAILLOTS DE BAIN ET ARTICLES SIMILAIRES | 110 | 98 | 129 | 109 | 121 | 139 |
| -B) AUTRES | 132 | 114 | 109 | 97 | 100 | 104 |
| SOUTIENS-GORGE ET ARTICLES SIMILAIRES | 212 | 228 | 166 | 117 | 180 | 156 |
| CORSETS, GAINES ET ARTICLES SIMILAIRES | 95 | 75 | 62 | 56 | 86 | 66 |
| VETEMENTS DE TRAVAIL (2) | | | | | | |
| -A) COMBINAISONS DE TRAVAIL, SALOPETTES, COTTES A BRETELLES ET COSTUMES 2 PCES | 182 | 158 | 132 | 209 | 141 | 133 |
| -B) AUTRES VETEMENTS DE TRAVAIL (3) | | | | | | |
| -POUR HOMMES | 90 | 108 | 85 | 73 | 91 | 75 |
| -POUR FEMMES | 406 | 335 | 307 | 360 | 362 | 405 |
| PANTALONS POUR HOMMES ET GARÇONNETS : | | | | | | |
| -A) PANTALONS DE TRAVAIL | 129 | 126 | 107 | 98 | 90 | 92 |
| -B) AUTRES (Y.C. JEANS ET SIMILAIRES) | 2446 | 2117 | 1684 | 1654 | 1971 | 1993 |
| PARDESSUS ET MANTEAUX POUR HOMMES ET GARÇONNETS | 16 | 18 | 13 | 12 | 16 | 10 |
| COSTUMES POUR HOMMES ET GARÇONNETS | 12 | 17 | 13 | 18 | 18 | 19 |
| VESTONS POUR HOMMES ET GARÇONNETS (4) | 83 | 70 | 55 | 88 | 77 | 92 |
| AUTRES VETEMENTS DE DESSUS POUR HOMMES ET GARÇONNETS | 56 | 76 | 58 | 55 | 50 | 32 |
| LAYETTES ET ARTICLES POUR ENFANTS DE MOINS DE 3 ANS | 65 | 59 | 63 | 60 | 88 | 96 |
| MANTEAUX ET VESTES POUR FEMMES ET FILLETES | 119 | 97 | 56 | 53 | 80 | 78 |
| COSTUMES, TAILLEURS ET ENSEMBLES POUR FEMMES ET FILLETES | 14 | 13 | 10 | 16 | 13 | 18 |
| ROBES | 656 | 472 | 388 | 378 | 585 | 540 |
| JUPES | 582 | 454 | 307 | 308 | 420 | 402 |
| BLOUSES ET CHEMISIERS | 548 | 464 | 380 | 428 | 465 | 543 |
| PANTALONS POUR FEMMES ET FILLETES | 150 | 121 | 70 | 80 | 121 | 131 |
| AUTRES VETEMENTS DE DESSUS POUR FEMMES ET FILLETES | 112 | 180 | 151 | 149 | 128 | 134 |

(1) ETABLISSEMENTS AYANT OCCUPE EN ATELIER OU A DOMICILE RESPECTIVEMENT 5 OUVRIERS OU PLUS EN CE QUI CONCERNE LE GROUPE "ACCESSOIRES DU VETEMENT" ET 10 OUVRIERS OU PLUS POUR LES AUTRES GROUPES

(2) A L'EXCLUSION DES PANTALONS ET CHEMISES DE TRAVAIL

(3) P. EX. CACHE-POUSSIÈRE ET CHEMISES DE TRAVAIL

(4) Y COMPRIS LES BLAZERS

INDUSTRIE DU VETEMENT ET DE LA CONFECTION (1) - PRODUCTION (EN 1000 PIECES) (SUITE)

| | SEPTEMBRE | OCTOBRE | NOVEMBRE | DECEMBRE | ANNEE | JANVIER |
|---|-----------|---------|----------|----------|-------|---------|
| | 1982 | 1982 | 1982 | 1982 | 1982 | 1983 |
| T-SHIRTS ET CHEMISES POLO | 31 | 8 | 17 | 18 | 29 | 29 |
| AUTRES CHEMISES POUR HOMMES ET GACONNETS | 306 | 333 | 286 | 330 | 270 | 283 |
| VETEMENTS DE DESSOUS POUR HOMMES ET GAR- CONNETS (Y.C. LES PYJAMAS) | 352 | 254 | 221 | 213 | 310 | 316 |
| PYJAMAS ET CHEMISES DE NUIT POUR FEMMES ET FILLETES | 209 | 184 | 152 | 132 | 155 | 142 |
| COMBINAISONS ET JUPONS | 72 | 58 | 53 | 41 | 54 | 32 |
| AUTRES VETEMENTS DE DESSOUS POUR FEMMES ET FILLETES | 140 | 127 | 139 | 80 | 112 | 67 |
| II. ACCESSOIRES DU VETEMENT | | | | | | |
| CRAVATES ET ARTICLES SIMILAIRES | 126 | 120 | 106 | 127 | 106 | 88 |
| PARAPLUIES ET OMBRELLES | 10 | 19 | 18 | 18 | 12 | 9 |
| III. CHAPELLERIE | | | | | | |
| CASQUETTES ET KEPIS | 51 | 56 | 24 | 34 | 39 | 26 |
| AUTRES COIFFURES | 4 | 10 | 4 | 12 | 9 | 6 |
| IV. BRODERIES MECANIQUES (EN 1.000.000 F) | | | | | | |
| BRODERIES MECANIQUES | 5 | 28 | 4 | 5 | 12 | 4 |
| V. ARTICLES DE CONFECTION AUTRES QU'A USAGE VESTIMENTAIRE | | | | | | |
| LINGE DE LIT, DE TABLE, DE TOILETTE, D'OFFICE ET DE CUISINE (EN 1.000.000 F) | 167 | 195 | 147 | 190 | 125 | 107 |
| MOUCHOIRS | 194 | 683 | 58 | 128 | 268 | 61 |
| COUVRE-LITS ET EDREDONS | 47 | 29 | 24 | 28 | 22 | 22 |
| SACS DE COUCHAGE | 2 | 2 | 5 | 9 | 7 | 2 |
| BACHES ET TENTES (EN 1000 M2) | 31 | 20 | 18 | 24 | 24 | 16 |
| STORES, RIDEAUX ET TENTURES(EN 1000 M2) | 414 | 376 | 365 | 311 | 379 | 359 |
| MATELAS | 11 | 13 | 11 | 12 | 12 | 13 |

(1) ETABLISSEMENTS AYANT OCCUPE EN ATELIER OU A DOMICILE RESPECTIVEMENT 5 OUVRIERS OU PLUS EN CE QUI CONCERNE LE GROUPE "ACCESSOIRES DU VETEMENT" ET 10 OUVRIERS OU PLUS POUR LES AUTRES GROUPES

INDUSTRIE DU VETEMENT ET DE LA CONFECTION (SUITES) - VENTES ET TRAVAIL A FACON

| | TOTAL DES VENTES (1.000 F) | MONTANT FACTURE POUR LE TRAVAIL A FACON EXECUTE POUR LE COMPTE DE : | | MONTANT PAYE POUR LE TRAVAIL A FACON EFFECTUE POUR VOTRE COMPTE PAR DES : | |
|-----------|----------------------------------|--|------------------------------|--|------------------------------|
| | | TIERS BELGES (1.000 F) | TIERS ETRANGERS (1.000 F) | TIERS BELGES (1.000 F) | TIERS ETRANGERS (1.000 F) |
| 1978 | 2570561 | 355328 | 208460 | 214058 | 20215 |
| 1979 | 2631358 | 388213 | 223628 | 172908 | 86334 |
| 1980 | 2645994 | 361730 | 198376 | 157787 | 113135 |
| 1981 | 2782251 | 330401 | 197217 | 158794 | 112034 |
| 1982 | 3040995 | 333388 | 206978 | 170292 | 147325 |
| 1981 | | | | | |
| JUIN | 2704920 | 341716 | 200132 | 164714 | 158592 |
| JUILLET | 2079153 | 186528 | 107404 | 86879 | 81072 |
| AOUT | 2736832 | 339507 | 184073 | 155810 | 51888 |
| SEPTEMBRE | 3661089 | 424775 | 261060 | 188381 | 143248 |
| OCTOBRE | 3115863 | 401275 | 233188 | 193712 | 134218 |
| NOVEMBRE | 2460032 | 280723 | 182925 | 131150 | 145752 |
| DECEMBRE | 2294959 | 279265 | 180015 | 135834 | 141253 |
| 1982 | | | | | |
| JANVIER | 2655161 | 316821 | 216609 | 147620 | 128473 |
| FEVRIER | 3402709 | 381544 | 208932 | 185590 | 153545 |
| MARS | 3952951 | 441282 | 265529 | 201434 | 187794 |
| AVRIL | 3369836 | 358186 | 230395 | 172594 | 152460 |
| MAI | 2603545 | 274676 | 180158 | 141194 | 130803 |
| JUIN | 2992200 | 381247 | 231802 | 199544 | 180069 |
| JUILLET | 2120535 | 180040 | 112292 | 88809 | 131712 |
| AOUT | 3037231 | 321109 | 200691 | 174430 | 68121 |
| SEPTEMBRE | 4001841 | 422483 | 265823 | 229491 | 147072 |
| OCTOBRE | 3280045 | 349618 | 224844 | 212428 | 170974 |
| NOVEMBRE | 2527595 | 267436 | 179980 | 143252 | 164092 |
| DECEMBRE | 2548296 | 314075 | 166877 | 147121 | 154788 |
| 1983 | | | | | |
| JANVIER | 3149458 | 345880 | 209227 | 167369 | 146668 |

INDUSTRIE DE LA CHAUSSURE ET DE LA PANTOUFLE (1)

| | PRODUCTION DE CHAUSSURES (1.000 PAIRES) | | | | | | |
|-----------|---|------------|-------------------------|------------------------|-------------------------|---------------------|---------------------------------------|
| | POUR HOMMES | POUR DAMES | POUR GARCONS (28-39) | POUR FILLES (28-39) | POUR ENFANTS (22-27) | POUR BEBES (-22) | BRODEQUINS ET BOTTES DE TRAVAIL |
| 1978 | 111.7 | 96.4 | 17.4 | 25.1 | 5.9 | 4.3 | 22.8 |
| 1979 | 109.6 | 111.8 | 14.2 | 24.0 | 6.8 | 5.5 | 17.1 |
| 1980 | 124.8 | 104.2 | 14.5 | 22.8 | 7.6 | 4.5 | 7.8 |
| 1981 | 87.9 | 101.0 | 14.3 | 20.3 | 5.2 | 3.8 | 5.8 |
| 1982 | 80.1 | 112.5 | 13.9 | 38.9 | 5.5 | 4.7 | 9.0 |
| 1981 | | | | | | | |
| JUIN | 84.7 | 102.8 | 11.9 | 20.3 | 3.5 | 3.4 | 3.5 |
| JUILLET | 39.0 | 46.0 | 5.8 | 7.4 | 1.7 | 4.1 | 0.6 |
| AOUT | 84.1 | 119.5 | 11.7 | 23.9 | 4.7 | 4.0 | 0.6 |
| SEPTEMBRE | 89.3 | 143.9 | 16.1 | 30.8 | 5.7 | 3.0 | 1.7 |
| OCTOBRE | 105.4 | 137.7 | 19.0 | 27.3 | 4.6 | 2.5 | 1.3 |
| NOVEMBRE | 101.9 | 94.4 | 6.9 | 9.9 | 2.4 | 3.5 | 0.7 |
| DECEMBRE | 84.6 | 94.2 | 9.7 | 17.9 | 7.0 | 3.2 | 1.3 |
| 1982 | | | | | | | |
| JANVIER | 109.4 | 89.7 | 13.3 | 33.2 | 12.6 | 5.8 | 19.0 |
| FEVRIER | 82.4 | 139.5 | 19.8 | 46.0 | 7.5 | 5.1 | 15.4 |
| MARS | 101.0 | 153.9 | 20.7 | 43.2 | 7.9 | 6.5 | 15.3 |
| AVRIL | 90.3 | 110.5 | 13.8 | 38.4 | 3.6 | 5.4 | 10.1 |
| MAI | 86.1 | 76.3 | 10.4 | 35.9 | 4.7 | 3.9 | 4.4 |
| JUIN | 91.2 | 117.9 | 13.9 | 41.4 | 3.6 | 5.2 | 6.5 |
| JUILLET | 30.5 | 51.5 | 2.2 | 13.8 | 2.0 | 4.1 | 5.5 |
| AOUT | 83.8 | 115.1 | 19.4 | 44.1 | 5.6 | 4.7 | 5.5 |
| SEPTEMBRE | 86.8 | 147.9 | 15.5 | 49.0 | 4.4 | 4.1 | 11.3 |
| OCTOBRE | 57.2 | 147.4 | 17.0 | 48.5 | 4.5 | 3.4 | 11.4 |
| NOVEMBRE | 65.5 | 111.9 | 10.3 | 36.1 | 3.6 | 3.8 | 2.0 |
| DECEMBRE | 77.3 | 88.4 | 9.9 | 36.7 | 6.1 | 4.7 | 1.9 |
| 1983 | | | | | | | |
| JANVIER | 91.1 | 134.8 | 12.5 | 47.5 | 13.8 | - | 3.0 |
| FEVRIER | 107.9* | 112.1* | 15.7* | 55.6* | 10.3* | - | 16.1* |
| MARS | 106.1* | 124.0* | 23.7* | 57.7* | 11.1* | - | 19.7* |

(1) NON COMPRIS LES CHAUSSURES ET PANTOUFLES FABRIQUEES PAR LES USINES RELEVANT DE L'INDUSTRIE DU CAOUTCHOUC.

INDUSTRIE DE LA CHAUSSURE ET DE LA PANTOUFLE (SUITE)

| | PRODUCTION DE CHAUSSURES (1.000 PAIRES) (SUITE) | | PRODUCTION DE PANTOUFLES (1 000 PAIRES) | | | |
|-------------|--|--------|---|------------------------|----------------------------------|--------|
| | AUTRES CHAUSSURES | TOTAL | EN CUIR | EN POILS DE CHAMEAU | EN AUTRES MA- TIERES TEXTILES | TOTAL |
| 1978 | 17.4 | 300.9 | 13.4 | 10.1 | 192.4 | 215.9 |
| 1979 | 14.7 | 301.4 | 11.4 | 25.9 | 167.0 | 204.2 |
| 1980 | 15.9 | 302.1 | 11.1 | 30.3 | 183.8 | 225.2 |
| 1981 | 16.4 | 254.6 | 9.8 | 35.9 | 192.7 | 238.4 |
| 1982 | 15.9 | 280.4 | 9.3 | 51.2 | 185.0 | 245.5 |
| 1981 | | | | | | |
| JUIN | 18.7 | 248.8 | 11.4 | 29.0 | 206.7 | 247.0 |
| JUILLET | 5.7 | 110.2 | 5.9 | 29.8 | 157.0 | 192.7 |
| AOUT | 16.5 | 265.1 | 8.7 | 26.0 | 206.8 | 241.5 |
| SEPTEMBRE | 16.4 | 306.6 | 14.1 | 32.1 | 237.5 | 283.6 |
| OCTOBRE | 16.9 | 314.8 | 11.8 | 77.1 | 228.0 | 316.9 |
| NOVEMBRE | 15.3 | 235.1 | 11.6 | 50.4 | 175.5 | 237.5 |
| DECEMBRE | 9.0 | 226.8 | 11.1 | 32.9 | 121.3 | 165.4 |
| 1982 | | | | | | |
| JANVIER | 16.3 | 299.2 | 10.1 | 31.7 | 130.9 | 172.7 |
| FEVRIER | 18.3 | 334.0 | 7.5 | 56.6 | 177.2 | 241.3 |
| MARS | 19.3 | 367.8 | 8.2 | 49.3 | 197.6 | 255.0 |
| AVRIL | 15.4 | 287.4 | 8.1 | 43.9 | 188.4 | 240.4 |
| MAI | 15.7 | 237.4 | 9.1 | 34.8 | 158.7 | 202.6 |
| JUIN | 17.8 | 297.4 | 10.0 | 51.3 | 214.8 | 276.2 |
| JUILLET | 5.8 | 115.4 | 4.6 | 18.1 | 80.1 | 102.7 |
| AOUT | 18.0 | 296.1 | 9.0 | 67.2 | 220.0 | 296.2 |
| SEPTEMBRE | 17.6 | 336.4 | 11.7 | 76.9 | 235.1 | 323.7 |
| OCTOBRE | 17.8 | 307.2 | 12.8 | 76.7 | 231.0 | 320.5 |
| NOVEMBRE | 18.2 | 251.4 | 9.5 | 64.4 | 192.8 | 266.7 |
| DECEMBRE | 10.5 | 235.4 | 10.9 | 43.7 | 193.4 | 248.0 |
| 1983 | | | | | | |
| JANVIER | 19.2 | 322.1 | 7.5 | 59.1 | 218.5 | 285.1 |
| FEVRIER | 14.7* | 332.3* | 8.5* | 60.3* | 167.3* | 236.1* |
| MARS | 16.4* | 358.8* | 10.1* | 55.0* | 223.7* | 288.7* |

INDUSTRIE DU BOIS ET DES PRODUITS CONNEXES (1)

| | VALEUR DES VENTES FACTUREES (1000000 F) | | | | | | | | | | | | | TOTAL |
|-------------|--|--------|-----------------|-----------------------|---|---------------------------|----------------|--|--------------|-------------------------|---|---------------------------------|--------|--------|
| | MEU- BLE | SIEGE | MENUI- SERIE | BOI- SEL- LERIE | CADRES MOULU- RES, RABO- TERIES | VANNE- RIE ET ROTIN | BROS- SERIE | CAIS- SERIE ET TON- NELLE- RIE | PAR- QUET | CONTRE- PLA- QUES | PAN- NEAUX BLOCS OU PAN- NEAUX LAMEL- LES | PAN- NEAUX COM- PRIMES | AUTRES | |
| 1978 | 2032.9 | 691.9 | 468.9 | 130.7 | 78.4 | 20.0 | 44.1 | 134.1 | 11.3 | 56.4 | 34.0 | 661.0 | 4.7 | 4368.6 |
| 1979 | 2003.0 | 717.8 | 597.2 | 131.0 | 82.3 | 19.8 | 45.8 | 146.9 | 11.9 | 58.9 | 48.2 | 737.3 | 4.9 | 4664.9 |
| 1980 | 2291.1 | 793.4 | 687.3 | 141.9 | 92.2 | 23.9 | 47.6 | 144.3 | 11.6 | 58.3 | 68.1 | 885.4 | 4.5 | 5229.5 |
| 1981 | 2343.5 | 765.7 | 635.4 | 141.6 | 95.9 | 21.7 | 55.2 | 141.4 | 8.9 | 61.5 | 65.6 | 884.5 | 2.3 | 5223.1 |
| 1982 | 2414.5 | 822.9 | 614.9 | 167.6 | 100.9 | 20.8 | 59.4 | 154.7 | 5.5 | 75.8 | 82.9 | 988.8 | 2.3 | 5510.9 |
| 1981 | | | | | | | | | | | | | | |
| JUIN | 2751.8 | 818.0 | 874.1 | 89.9 | 100.5 | 23.9 | 65.3 | 173.8 | 14.6 | 65.2 | 65.1 | 1029.6 | 2.7 | 6074.5 |
| JUILLET | 1172.6 | 464.4 | 418.1 | 74.1 | 55.6 | 13.3 | 36.5 | 115.5 | 3.4 | 31.1 | 41.4 | 626.5 | 1.5 | 3054.0 |
| AOUT | 2232.7 | 535.8 | 541.5 | 94.3 | 70.2 | 19.4 | 58.9 | 122.2 | 8.9 | 59.3 | 61.9 | 705.1 | 2.0 | 4512.2 |
| SEPTEMBRE | 2638.9 | 923.9 | 733.2 | 121.1 | 116.5 | 22.4 | 69.7 | 141.5 | 11.8 | 82.4 | 91.3 | 980.4 | 2.2 | 5935.5 |
| OCTOBRE | 2572.2 | 870.7 | 738.2 | 141.5 | 110.0 | 22.8 | 61.6 | 155.8 | 10.3 | 89.8 | 82.0 | 1018.6 | 2.6 | 5876.0 |
| NOVEMBRE | 2259.5 | 773.0 | 588.4 | 139.1 | 100.2 | 18.9 | 49.0 | 126.3 | 6.5 | 64.9 | 79.5 | 893.7 | 2.4 | 5101.4 |
| DECEMBRE | 2490.6 | 874.4 | 689.2 | 137.0 | 100.7 | 22.3 | 44.4 | 131.8 | 6.9 | 57.1 | 70.2 | 674.7 | 2.5 | 5301.7 |
| 1982 | | | | | | | | | | | | | | |
| JANVIER | 2067.7 | 677.2 | 471.1 | 209.4 | 78.9 | 13.0 | 53.1 | 107.8 | 5.7 | 65.1 | 78.0 | 906.1 | 2.2 | 4735.4 |
| FEVRIER | 2243.4 | 822.7 | 489.5 | 217.9 | 102.7 | 20.9 | 59.8 | 134.1 | 3.9 | 67.3 | 75.3 | 982.9 | 2.4 | 5222.8 |
| MARS | 2846.7 | 1053.5 | 656.1 | 206.5 | 113.5 | 23.5 | 69.9 | 155.0 | 7.7 | 91.0 | 85.1 | 1197.0 | 2.0 | 6507.4 |
| AVRIL | 2682.7 | 847.6 | 641.7 | 205.0 | 116.7 | 25.0 | 65.5 | 146.8 | 7.4 | 82.6 | 103.2 | 1127.1 | 2.6 | 6053.9 |
| MAI | 2242.6 | 773.3 | 585.9 | 171.4 | 93.7 | 20.4 | 59.1 | 142.8 | 5.3 | 73.9 | 79.7 | 927.4 | 2.0 | 5177.6 |
| JUIN | 2808.3 | 950.5 | 746.5 | 171.5 | 114.6 | 21.9 | 72.4 | 176.6 | 7.3 | 92.9 | 97.5 | 1078.6 | 3.4 | 6342.0 |
| JUILLET | 1204.7 | 468.7 | 398.4 | 95.3 | 53.2 | 12.7 | 36.9 | 135.5 | 1.4 | 46.3 | 31.6 | 660.2 | 1.1 | 3145.9 |
| AOUT | 2317.4 | 525.3 | 547.1 | 99.6 | 75.5 | 20.6 | 63.1 | 145.8 | 6.4 | 64.7 | 97.1 | 792.1 | 2.2 | 4757.0 |
| SEPTEMBRE | 2820.2 | 981.8 | 729.8 | 138.7 | 118.0 | 26.9 | 72.6 | 181.7 | 5.9 | 78.8 | 89.3 | 1148.4 | 2.6 | 6394.6 |
| OCTOBRE | 2639.1 | 908.4 | 721.0 | 145.7 | 112.5 | 19.0 | 61.3 | 183.5 | 5.2 | 96.8 | 101.3 | 1097.6 | 2.2 | 6093.7 |
| NOVEMBRE | 2417.7 | 860.9 | 665.7 | 164.8 | 112.4 | 23.1 | 54.7 | 161.7 | 5.3 | 78.8 | 85.1 | 1101.1 | 2.2 | 5733.4 |
| DECEMBRE | 2683.6 | 1004.7 | 726.1 | 186.0 | 118.8 | 22.3 | 44.7 | 184.5 | 4.8 | 71.0 | 71.5 | 846.7 | 2.3 | 5966.9 |
| 1983 | | | | | | | | | | | | | | |
| JANVIER | 2302.3 | 844.0 | 545.0 | 171.8 | 97.3 | 12.7 | 49.6 | 153.8 | 4.6 | 78.0 | 92.7 | 135.0 | 2.6 | 5489.4 |

(1) VENTE DES ETABLISSEMENTS OCCUPANT 5 OUVRIERS OU PLUS, CLASSES D'APRES LEUR ACTIVITE PRINCIPALE

INDUSTRIE DU PAPIER

| | PRODUCTION DE PAPIER ET DE CARTON (T) | | | | | | | | | | |
|-----------|---------------------------------------|----------------------|--------|--|---|--------|-------------------------|---|-------------------------|----------------|--------|
| | PATES A PAPIER | | | PAPIERS ET CARTONS A USAGES GRAPHIQUES | | | PAPIERS D'EMBALLAGE (2) | CARTONS | | AUTRES PAPIERS | TOTAL |
| | PATES MECAN- QUES | PATES CHIMI- QUES | TOTAL | PAPIER JOURNAL | POUR (1) IMPRES- SION ET ECRITURE COUCHES | AUTRES | | CARTON GRIS PR EMBALL. A BASE DE VIEUX PAPIERS | AUTRES CARTON (3) | | |
| 1978 | 11076 | 16384 | 27460 | 6980 | 18914 | 20584 | 10475 | 2308.8 | 2533.6 | 5854 | 67648 |
| 1979 | 10394 | 20081 | 30474 | 8232 | 21042 | 20003 | 12653 | 2186.3 | 2548.7 | 7280 | 73944 |
| 1980 | 10863 | 21580 | 32443 | 8479 | 21019 | 20816 | 12456 | 2417.0 | 2209.0 | 7668 | 74863 |
| 1981 | 10685 | 21035 | 31720 | 8474 | 21680 | 19117 | 15167 | 2569.0 | 2641.0 | 7865 | 77492 |
| 1982 | 9780 | 20537 | 30317 | 8208 | 23167 | 17774 | 10440 | 2611.0 | 2883.0 | 8614 | 73697 |
| 1981 | | | | | | | | | | | |
| JUIN | 9203 | 22903 | 32106 | 6706 | 21368 | 19631 | 16640 | 2763.0 | 2713.0 | 6578 | 76399 |
| JUILLET | 11066 | 24052 | 35118 | 9619 | 20513 | 18039 | 13929 | 1675.0 | 929.0 | 7142 | 71846 |
| AOUT | 10064 | 10910 | 20974 | 7262 | 18825 | 17457 | 10118 | 2339.0 | 2764.0 | 8524 | 65289 |
| SEPTEMBRE | 10465 | 24661 | 35126 | 9303 | 23045 | 19335 | 16858 | 2580.0 | 3320.0 | 8850 | 83292 |
| OCTOBRE | 11097 | 23372 | 34469 | 7994 | 23100 | 20258 | 17100 | 3030.0 | 3111.0 | 9579 | 84172 |
| NOVEMBRE | 11184 | 23943 | 35127 | 8220 | 22458 | 19932 | 15143 | 2742.0 | 2415.0 | 7887 | 78797 |
| DECEMBRE | 10742 | 19586 | 30328 | 8594 | 25662 | 18248 | 15078 | 2823.0 | 2641.0 | 6806 | 79852 |
| 1982 | | | | | | | | | | | |
| JANVIER | 9873 | 20371 | 30244 | 4393 | 24363 | 19794 | 15292 | 1713.0 | 3007.0 | 9282 | 77844 |
| FEVRIER | 10200 | 19590 | 29790 | 8539 | 22555 | 16674 | 9716 | 2922.0 | 3034.0 | 7671 | 71111 |
| MARS | 10794 | 24326 | 35120 | 9255 | 26675 | 19050 | 11087 | 3219.0 | 3544.0 | 7502 | 80332 |
| AVRIL | 9711 | 14309 | 24020 | 7890 | 22244 | 17251 | 10378 | 2753.0 | 3313.0 | 9728 | 73557 |
| MAI | 10480 | 22020 | 32500 | 8172 | 23826 | 16860 | 9066 | 2707.0 | 2774.0 | 8823 | 72028 |
| JUIN | 10886 | 23861 | 34747 | 8850 | 28008 | 20000 | 11673 | 2928.0 | 3391.0 | 9102 | 83952 |
| JUILLET | 8537 | 17981 | 26518 | 7072 | 18184 | 14252 | 8455 | 1323.0 | 876.0 | 7296 | 57458 |
| AOUT | 9172 | 13851 | 23023 | 8661 | 19917 | 23696 | 7877 | 2817.0 | 3067.0 | 9463 | 75498 |
| SEPTEMBRE | 10456 | 23420 | 33876 | 9290 | 24919 | 19948 | 10793 | 2865.0 | 3290.0 | 8427 | 79530 |
| OCTOBRE | 10292 | 21922 | 32214 | 9060 | 23647 | 18503 | 10688 | 2725.0 | 3080.0 | 9647 | 77350 |
| NOVEMBRE | 8609 | 22193 | 30802 | 8264 | 23588 | 15348 | 9994 | 2317.0 | 2291.0 | 9408 | 71210 |
| DECEMBRE | 8349 | 22599 | 30948 | 9045 | 20280 | 11916 | 10262 | 3046.0 | 2929.0 | 7019 | 64497 |
| 1983 | | | | | | | | | | | |
| JANVIER | 9698 | 22545 | 32243 | 8643 | 24874 | 16603 | 10195 | - | 6284.0 | 8277 | 74876 |
| FEVRIER | 8701* | 21460* | 30161* | 8478* | 23997* | 15824* | 10591* | - | 6354.0* | 8266* | 73510* |
| MARS | 11314* | 24069* | 35383* | 10876* | 29117* | 17347* | 11966* | - | 6639.0* | 8270* | 84215* |
| AVRIL | 9782* | 21726* | 31508* | 9559* | 21887* | 16589* | 10425* | - | 5799.0* | 7162* | 71421* |

INDUSTRIE DU PAPIER (SUITE)

| | TRANSFORMATION DU PAPIER ET DU CARTON (T) | | | | | | | | | | |
|-----------|---|---|---|-------------------------------|--------|---|--|--|---------------------------|---|--------|
| | ARTICLES D'AMEU- LEMENT | ARTICLES A USAGE DOMESTI- QUE ET D'HYGIE- NE | ARTICLES SCOLAIRES, DE BU- REAU ET DE CORRESPONDANCE | | | EMBALLAGES | | | | PAPIERS ET CAR- TONS ENNOBLIS, IM- PREGNES, REVETUS ET ENDUITS | |
| | | | CAHIERS SCOLAI- RES ET CARNETS D'ETUD. | ENVELOP- PES POS- TALES | AUTRES | BOITES, CAISSES EN TOUS GENRES DE CAR- TON | BOITES, CAISSES EN CAR- TON ONDULE | SACS A GRANDE CONTE- NANCE (4) | AUTRES EMBALLA- GES | PAPIERS BITUMES | AUTRES |
| 1978 | 575 | 5838 | 1272 | 1432 | 1960 | 4833 | 18712 | 4638 | 4552 | 7305 | 7408 |
| 1979 | - | 7008 | 1160 | 1547 | 1987 | 5133 | 18399 | 4884 | 5305 | 7349 | 7842 |
| 1980 | - | 7787 | 818 | 1575 | 1697 | 5380 | 20117 | 4417 | 4777 | 6740 | 6860 |
| 1981 | - | 8481 | 1285 | 1554 | 1717 | 5005 | 21276 | 3783 | 4640 | 5718 | 7116 |
| 1982 | - | 8591 | 1016 | 1642 | 1591 | 5487 | 22621 | 3564 | 4893 | 4932 | 7158 |
| 1981 | | | | | | | | | | | |
| JUIN | - | 8741 | 1194 | 1751 | 1957 | 5557 | 26036 | 4872 | 5336 | 6557 | 8177 |
| JUILLET | - | 5470 | 633 | 444 | 885 | 2686 | 11295 | 2385 | 2776 | 2355 | 5108 |
| AOUT | - | 8853 | 1009 | 1785 | 1728 | 4878 | 22675 | 4042 | 3989 | 8237 | 6709 |
| SEPTEMBRE | - | 9467 | 814 | 1781 | 1770 | 5105 | 25212 | 4847 | 5218 | 8687 | 7748 |
| OCTOBRE | - | 10490 | 717 | 1699 | 1489 | 5922 | 23493 | 4383 | 5515 | 8184 | 7843 |
| NOVEMBRE | - | 9147 | 457 | 1421 | 1135 | 3449 | 21906 | 3489 | 4772 | 4359 | 7514 |
| DECEMBRE | - | 8464 | 1354 | 1460 | 1914 | 4883 | 19796 | 3125 | 4904 | 2846 | 6454 |
| 1982 | | | | | | | | | | | |
| JANVIER | - | 8725 | 1400 | 1601 | 1551 | 5270 | 23808 | 3484 | 5030 | 3433 | 6484 |
| FEVRIER | - | 9014 | 1135 | 1672 | 1418 | 5410 | 21557 | 3339 | 4929 | 4442 | 6493 |
| MARS | - | 9615 | 760 | 1902 | 1683 | 6102 | 26622 | 4798 | 5598 | 5023 | 7980 |
| AVRIL | - | 9518 | 1052 | 1828 | 1666 | 5528 | 24291 | 4151 | 5097 | 4596 | 7420 |
| MAI | - | 8108 | 1101 | 1600 | 1582 | 3420 | 22863 | 3399 | 4478 | 5651 | 7136 |
| JUIN | - | 9375 | 1120 | 1931 | 1693 | 8391 | 26630 | 4772 | 5742 | 7425 | 8650 |
| JUILLET | - | 5594 | 615 | 447 | 921 | 2879 | 11640 | 1851 | 3159 | 2151 | 4661 |
| AOUT | - | 9255 | 862 | 1838 | 1688 | 5033 | 24126 | 3613 | 4782 | 7022 | 5402 |
| SEPTEMBRE | - | 8863 | 1114 | 2014 | 1856 | 6113 | 25930 | 3712 | 4980 | 7161 | 8532 |
| OCTOBRE | - | 9741 | 989 | 1779 | 1746 | 6441 | 20648 | 3922 | 5207 | 5443 | 7790 |
| NOVEMBRE | - | 8727 | 1298 | 1571 | 1825 | 5126 | 22017 | 3024 | 4934 | 4194 | 7346 |
| DECEMBRE | - | 8557 | 787 | 1516 | 1458 | 6136 | 21324 | 2707 | 4777 | 2641 | 8004 |
| 1983 | | | | | | | | | | | |
| JANVIER | - | 8432* | 1269* | 1731* | 1834* | 6244* | 24730* | 4121* | 4855* | 4485* | 8228* |
| FEVRIER | - | 8598* | 838* | 1636* | 1800* | 6084* | 24918* | 3483* | 4718* | 5205* | 7548* |
| MARS | - | 8178* | 1133* | 1912* | 1563* | 6014* | 28685* | 3000* | 5576* | 6439* | 8987* |

(1) Y.C. PAPIERS DITS "AUTOCOPIANTS" OU "PAPIERS POUR REPORT AUTOGRAPHIQUE"

(2) Y.C. LES PAPIERS ET CARTONS POUR CARTONS ONDULES

(3) NON COMPRIS LES CARTONS KRAFT

(4) LARGEUR DE BASE DE 40 CM MINIMUM

INDUSTRIE DU PAPIER (SUITE) - INDUSTRIE DU CUIR

| | TRANSFORMATION DU PAPIER ET DU CARTON (T) (SUITE) | | | PRODUCTION DU CUIR | | | |
|-------------|---|---|--------|----------------------------------|-----------------------------------|----------------------|---------------------|
| | ARTICLES EN PAPIER ET EN CARTON POUR L'INDUSTRIE | AUTRES ARTI- CLES EN PA- PIER ET EN CARTON | TOTAL | CUIRS LOURDS DE BOVINS (T) | CUIRS LEGERS (1 000 PIEDS CARRES) | | |
| | | | | | BOVINS, VEAUX ET DE CHEVAUX | PEAUX D'OVINS (1) | PEAUX DE CAPRINS |
| 1978 | 1914 | 1336 | 61772 | 130.8 | 2111.1 | 266.2 | - |
| 1979 | 2048 | 1408 | 64321 | 130.3 | 1853.0 | 33.9 | - |
| 1980 | 2542 | 1474 | 84185 | 136.9 | 1466.1 | 8.1 | - |
| 1981 | 2234 | 1460 | 64269 | 136.7 | 1593.8 | 5.6 | - |
| 1982 | 2513 | 1621 | 65630 | 124.3 | 2082.4 | - | - |
| 1981 | | | | | | | |
| JUIN | 2591 | 1669 | 74437 | 164.7 | 1910.0 | 5.4 | - |
| JUILLET | 1478 | 852 | 36277 | 12.4 | 902.7 | 0.5 | - |
| AOUT | 1741 | 1513 | 67158 | 143.4 | 1549.3 | 2.5 | - |
| SEPTEMBRE | 2435 | 1764 | 74847 | 142.4 | 1756.4 | 2.8 | - |
| OCTOBRE | 2377 | 1888 | 73999 | 159.0 | 1887.1 | 8.9 | - |
| NOVEMBRE | 2265 | 1541 | 61454 | 135.8 | 1925.6 | 11.5 | - |
| DECEMBRE | 2082 | 1170 | 56452 | 131.2 | 1850.0 | 4.9 | - |
| 1982 | | | | | | | |
| JANVIER | 2192 | 1034 | 64012 | 145.3 | 2038.3 | - | - |
| FEVRIER | 2320 | 1476 | 63204 | 137.9 | 1880.1 | - | - |
| MARS | 2786 | 1816 | 74666 | 153.5 | 2448.2 | - | - |
| AVRIL | 2731 | 1908 | 69787 | 137.9 | 2005.2 | - | - |
| MAI | 2388 | 1589 | 63315 | 126.3 | 2144.4 | - | - |
| JUIN | 2915 | 1951 | 80595 | 148.3 | 2953.0 | - | - |
| JUILLET | 1510 | 1024 | 36451 | 18.3 | 946.6 | - | - |
| AOUT | 1928 | 1768 | 67318 | 115.3 | 2011.3 | - | - |
| SEPTEMBRE | 3033 | 2020 | 75329 | 128.6 | 2155.3 | - | - |
| OCTOBRE | 3054 | 1693 | 68434 | 131.6 | 2300.1 | - | - |
| NOVEMBRE | 2833 | 1759 | 64655 | 123.0 | 1986.0 | - | - |
| DECEMBRE | 2488 | 1416 | 59792 | 125.8 | 2120.5 | - | - |
| 1983 | | | | | | | |
| JANVIER | 2873* | 1768* | 70569* | 120.8 | 2158.0 | - | - |
| FEVRIER | 2641* | 1352* | 68800* | 137.8 | 1907.7 | - | - |
| MARS | 3050* | 1617* | 76154* | 149.1* | 2103.7* | - | - |

INDUSTRIES DU CAOUTCHOUC ET DU SAVON

| | PRODUCTION DE CAOUTCHOUC | | | | | PRODUCTION DU SAVON ET DES DETERGENTS DE SYNTHESE | | | | |
|-------------|---|------------------------------|--|--|--|--|--|-----------------------------|------------------------------------|---|
| | COLLES, SOLUTIONS ET DISPER- SIONS (T) | TUBES ET TUYAUX (T) | COURROIES DE TRANS- MISSION ET DE TRANSPORT (T) | CHAMBRES A AIR, EN- VELOPPES, BANDAGES PLEINS OU CREUX (T) | AUTRES ARTICLES EN CAOUT- CHOUC (T) (2) | SAVON DE TOILETTE (T) | SAVON DE MENAGE ET SAVON MOU (T) (3) | AUTRES SAVONS (T) (4) | POUDRES POUR LESSIVER (T) | AUTRES PRODUITS DE LAVAGE (T) |
| | | | | | | | | | | |
| 1978 | 238 | 427 | 315 | 3793 | 5535 | 241 | 431 | 1824 | 10790 | 10642 |
| 1979 | 254 | 404 | 284 | 4074 | 6038 | 358 | 399 | 1687 | 9548 | 10993 |
| 1980 | 225 | 430 | 296 | 4400 | 6513 | 325 | 384 | 1780 | 11403 | 11226 |
| 1981 | 187 | 309 | 229 | 3855 | 6586 | 379 | 359 | 1805 | 11847 | 12064 |
| 1982 | 169 | 383 | 217 | 3616 | 5917 | 318 | 386 | 1907 | 12867 | 12852 |
| 1981 | | | | | | | | | | |
| JUIN | 225 | 342 | 275 | 4575 | 7044 | 369 | 393 | 1817 | 15209 | 14985 |
| JUILLET | 60 | 172 | 135 | 832 | 3161 | 206 | 347 | 1776 | 10670 | 8462 |
| AOUT | 206 | 293 | 185 | 3720 | 4870 | 231 | 333 | 1396 | 12794 | 10681 |
| SEPTEMBRE | 218 | 363 | 194 | 4352 | 7418 | 438 | 390 | 1735 | 8843 | 13577 |
| OCTOBRE | 213 | 393 | 240 | 4298 | 7859 | 456 | 381 | 2061 | 13016 | 13187 |
| NOVEMBRE | 213 | 320 | 210 | 3750 | 7003 | 447 | 362 | 2048 | 12397 | 10059 |
| DECEMBRE | 170 | 313 | 156 | 3101 | 5859 | 318 | 300 | 1757 | 10478 | 11107 |
| 1982 | | | | | | | | | | |
| JANVIER | 166 | 328 | 202 | 3590 | 5700 | 280 | 341 | 1697 | 14390 | 13490 |
| FEVRIER | 192 | 358 | 232 | 2940 | 5903 | 261 | 320 | 1845 | 13231 | 13361 |
| MARS | 204 | 384 | 224 | 4185 | 6687 | 268 | 492 | 2056 | 14639 | 12423 |
| AVRIL | 164 | 477 | 229 | 4013 | 5983 | 411 | 399 | 2034 | 13636 | 13229 |
| MAI | 145 | 378 | 189 | 3632 | 5373 | 396 | 389 | 1884 | 12815 | 12749 |
| JUIN | 180 | 424 | 270 | 4009 | 6784 | 509 | 432 | 2124 | 14881 | 15238 |
| JUILLET | 66 | 201 | 105 | 563 | 3611 | 177 | 379 | 1915 | 12139 | 8199 |
| AOUT | 189 | 329 | 176 | 4121 | 4602 | 239 | 348 | 1647 | 13937 | 10847 |
| SEPTEMBRE | 190 | 427 | 230 | 4389 | 7152 | 366 | 419 | 2187 | 11849 | 16043 |
| OCTOBRE | 176 | 490 | 271 | 4351 | 7236 | 313 | 376 | 2188 | 10041 | 14440 |
| NOVEMBRE | 188 | 371 | 248 | 3661 | 6551 | 323 | 378 | 2112 | 11444 | 12365 |
| DECEMBRE | 169 | 424 | 231 | 3956 | 5407 | 270 | 358 | 1197 | 11405 | 11840 |
| 1983 | | | | | | | | | | |
| JANVIER | 169 | 431 | 217 | 3928 | 6926 | - | - | - | - | - |
| FEVRIER | 159 | 403 | 223 | 3463 | 6865 | - | - | - | - | - |

(1) A PARTIR DE 1975, Y COMPRIS LES PEAUX DE CAPRINS

(2) NON COMPRIS LA PRODUCTION DE CHAUSSURES

(3) A PARTIR DE 1976, EXCLUSIVEMENT SAVON MOU; LE SAVON DE MENAGE EST COMPRIS DANS LES "AUTRES SAVONS"

(4) NON COMPRIS LA PRODUCTION DE SHAMPOINGS

INDUSTRIE .CHIMIQUE

| | ACIDE NITRIQUE (T) | ACIDE SULFURIQUE ET OLEUM (T) (1) | OXYGENE (1000 M3) | ACETYLENE (T) | PRODUITS DE LA DISTILLATION DE LA HOUILLE | | | | |
|-----------|--------------------------|---|----------------------|------------------|---|-----------------------|------------------------|--|----------------------------|
| | | | | | BENZENE (T) | BENZOL BRUT (T) | GOUDRON BRUT (T) | GOUDRON ACIERIES, GOUDRON CARTON, GOUDRON ROUTES(T) | NAPHTALINE BRUTE (T) |
| 1978 | 87329 | 176019 | 83971 | 230 | 3216 | 3391 | 13697 | - | - |
| 1979 | 87951 | 191554 | 89782 | 204 | 3827 | 3686 | 16946 | - | - |
| 1980 | 97233 | 179219 | 80168 | 195 | 3257 | 2844 | 15696 | - | - |
| 1981 | 109616 | 164538 | 76108 | 194 | 3890 | 2503 | 16539 | - | - |
| 1982 | 108054 | 142824 | 65072 | 171 | 3416 | 1985 | 14500 | - | - |
| 1981 | | | | | | | | | |
| JUIN | 112086 | 159135 | 86179 | 189 | 4266 | 2681 | 16301 | - | - |
| JUILLET | 99586 | 145710 | 44460 | 176 | 4318 | 2682 | 16430 | - | - |
| AOUT | 107772 | 160811 | 67593 | 148 | 3772 | 2547 | 16404 | - | - |
| SEPTEMBRE | 112229 | 147176 | 75873 | 179 | 3805 | 2498 | 15998 | - | - |
| OCTOBRE | 122653 | 158337 | 85413 | 217 | 3253 | 2726 | 18111 | - | - |
| NOVEMBRE | 88669 | 150754 | 80068 | 219 | 4397 | 2648 | 16840 | - | - |
| DECEMBRE | 121621 | 144645 | 81156 | 192 | 4610 | 2497 | 17114 | - | - |
| 1982 | | | | | | | | | |
| JANVIER | 118974 | 146133 | 82676 | 192 | 3079 | 2402 | 16188 | - | - |
| FEVRIER | 91801 | 116206 | 71022 | 218 | 2223 | 1985 | 13135 | - | - |
| MARS | 116066 | 142635 | 61136 | 135 | 3376 | 1548 | 13290 | - | - |
| AVRIL | 120511 | 129204 | 76846 | 204 | 2789 | 2512 | 17857 | - | - |
| MAI | 115832 | 163919 | 79875 | 172 | 3701 | 2688 | 17916 | - | - |
| JUIN | 104179 | 123557 | 64144 | 167 | 4156 | 2194 | 15394 | - | - |
| JUILLET | 100467 | 130920 | 75189 | 97 | 4442 | 1656 | 14294 | - | - |
| AOUT | 101286 | 135931 | 40808 | 104 | 2806 | 1506 | 11938 | - | - |
| SEPTEMBRE | 100377 | 152002 | 59623 | 163 | 3118 | 2762 | 13718 | - | - |
| OCTOBRE | 102036 | 163904 | 51365 | 140 | 3516 | 1781 | 12942 | - | - |
| NOVEMBRE | 110091 | 147528 | 51496 | 245 | 3765 | 1949 | 13676 | - | - |
| DECEMBRE | 115027 | 161953 | 66688 | 218 | 4018 | 2007 | 13647 | - | - |

| | COLLES A FROID (T) (2) | COLLES SYNTHETIQUES (T) | PEINTURES, EMAUX, VERNIS ET COULEURS POUR ARTISTES | | PRODUITS D'ENTRETIEN (T) | PRODUCTION D'AMMONIAQUE DE SYNTHESE ET DERIVES | | |
|-----------|---------------------------------|-------------------------------|--|-----|--------------------------------|---|--------------------|-----------------------------------|
| | | | (T) | (3) | | N PRIMAIRE (T-N) | DONT | |
| | | | | | | | N ENGRAIS (T-N) | N PRODUITS TECHNIQUES (T-N) |
| 1978 | 1770 | 1518 | 9743 | | 4594 | 44976 | 32750 | 5644 |
| 1979 | 1685 | 666 | 9654 | | 4649 | 44216 | 32362 | 4960 |
| 1980 | 1486 | - | 8855 | | 5050 | 45137 | 31952 | 3810 |
| 1981 | 1459 | - | 9511 | | 5437 | 49046 | 36068 | 5329 |
| 1982 | 1510 | - | 9416 | | 5872 | 42432 | 35952 | 4354 |
| 1981 | | | | | | | | |
| JUIN | 1477 | - | 11042 | | 6916 | 46451 | 38720 | 5080 |
| JUILLET | 703 | - | 10608 | | 4878 | 50552 | 38503 | 5807 |
| AOUT | 1514 | - | 11337 | | 5906 | 50988 | 30877 | 4983 |
| SEPTEMBRE | 1854 | - | 11745 | | 6916 | 48183 | 35864 | 6624 |
| OCTOBRE | 1747 | - | 9790 | | 6614 | 52203 | 50529 | 5857 |
| NOVEMBRE | 1551 | - | 8262 | | 5244 | 46635 | 39342 | 3805 |
| DECEMBRE | 1221 | - | 8088 | | 4852 | 53273 | 34487 | 4251 |
| 1982 | | | | | | | | |
| JANVIER | 965 | - | 8416 | | 4482 | 51086 | 38170 | 4936 |
| FEVRIER | 1586 | - | 8655 | | 4745 | 26472 | 18251 | 2733 |
| MARS | 1824 | - | 12377 | | 6219 | 38158 | 28363 | 4575 |
| AVRIL | 1755 | - | 11407 | | 5606 | 52005 | 37512 | 4830 |
| MAI | 1462 | - | 9478 | | 4904 | 47091 | 33875 | 4878 |
| JUIN | 1625 | - | 12199 | | 6389 | 43806 | 35196 | 4109 |
| JUILLET | 915 | - | 9172 | | 4631 | 41151 | 39594 | 3155 |
| AOUT | 1601 | - | 8270 | | 5961 | 41146 | 41061 | 3696 |
| SEPTEMBRE | 1770 | - | 10575 | | 7322 | 43116 | 37305 | 5150 |
| OCTOBRE | 1640 | - | 9153 | | 7424 | 42039 | 39266 | 4276 |
| NOVEMBRE | 1613 | - | 7376 | | 6407 | 39547 | 41488 | 5045 |
| DECEMBRE | 1361 | - | 5917 | | 6368 | 43772 | 41339 | 4866 |

- (1) RAMENES A 100 P.C. MONOHYDRATES
(2) A PARTIR DE JANVIER 1977 : COLLES A FROID, GELATINES ET OSSEINE
(3) Y COMPRIS LES DILUANTS ET SOLVANTS D'ACCOMPAGNEMENT

INDUSTRIE CHIMIQUE (SUITE)

| | PRODUCTION D'AZOTE SOUS FORME DE SULFATE D'AMMONIUM DE RECUPERATION (T N) | SUPERPHOSPHATE ORDINAIRE (T) | AUTRES ENGRAIS PHOSPHATES (T) (1) | SCORIES THOMAS MOULUES (T) | ENGRAIS COMPOSES (2) (MELANGES ET COMPLEXES) | | | | MELANGES D'ENGRAIS (3) | | |
|-------------|---|------------------------------|-----------------------------------|----------------------------|--|-----------|-------------|------------------------|-------------------------|--------------------|-------------------------------|
| | | | | | PRODUCTION EN T/MARCHANDISES | TENEUR EN | | | SCORIES POTASSIQUES (T) | ENGRAIS N.P.K. (T) | AUTRES MELANGES D'ENGRAIS (T) |
| | | | | | | AZOTE (T) | POTASSE (T) | ACIDE PHOSPHORIQUE (T) | | | |
| 1978 | 10828 | 12969 | 36920 | 77298 | 129443 | 16918 | 16380 | 23096 | 23809 | 688 | 3267 |
| 1979 | 12292 | 13608 | 38620 | 87703 | 137206 | 18369 | 14975 | 24588 | 21402 | 882 | 2762 |
| 1980 | 10100 | 14324 | 43716 | 74440 | 141240 | 19314 | 17227 | 24881 | 25467 | 3313 | 2357 |
| 1981 | 9425 | 13880 | 45021 | 41332 | 132112 | 18375 | 16549 | 22358 | 24306 | 2738 | 1416 |
| 1982 | 8711 | 15470 | 43087 | 32736 | 126351 | 17249 | 14981 | 21623 | - | - | - |
| 1981 | | | | | | | | | | | |
| JUIN | 11171 | 13761 | 46301 | 44035 | 116356 | 15576 | 16535 | 18618 | 27252 | 1014 | 1527 |
| JUILLET | 3815 | 8169 | 61826 | 24434 | 59547 | 7345 | 7406 | 13619 | 24036 | 325 | 1214 |
| AOUT | 8694 | 10338 | 51844 | 28004 | 119379 | 14785 | 15087 | 22222 | 33693 | 304 | 598 |
| SEPTEMBRE | 9728 | 15024 | 38356 | 36612 | 146560 | 19806 | 19730 | 24165 | 58888 | 1522 | 3047 |
| OCTOBRE | 9818 | 18444 | 45928 | 35701 | 145100 | 19296 | 20858 | 27291 | 20743 | 748 | 788 |
| NOVEMBRE | 9768 | 14969 | 32751 | 29865 | 153196 | 22004 | 20276 | 23629 | 18866 | 2489 | 363 |
| DECEMBRE | 9798 | 14950 | 44404 | 29018 | 144998 | 21517 | 16175 | 24355 | 15342 | 4748 | 2012 |
| 1982 | | | | | | | | | | | |
| JANVIER | 9424 | 9526 | 34822 | 32632 | 130135 | 17859 | 13540 | 18674 | 12381 | 6303 | 1280 |
| FEVRIER | 9033 | 9631 | 33175 | 32341 | 110187 | 17449 | 13470 | 16400 | 23064 | 8114 | 2791 |
| MARS | 10331 | 18086 | 34389 | 25408 | 146185 | 20967 | 16690 | 24372 | 20944 | 1894 | 3720 |
| AVRIL | 10131 | 14440 | 41729 | 38811 | 161218 | 22830 | 15704 | 28645 | 19875 | 1756 | 3402 |
| MAI | 7906 | 15034 | 49574 | 40814 | 142450 | 18861 | 16278 | 23688 | 17652 | 1563 | 3076 |
| JUIN | 9900 | 19354 | 40282 | 45101 | 100311 | 14609 | 13028 | 19019 | 25096 | 1496 | 3116 |
| JUILLET | 8406 | 8782 | 39307 | 11980 | 65810 | 8520 | 9177 | 11653 | 15588 | 88 | 3901 |
| AOUT | 6971 | 17144 | 40419 | 35132 | 120967 | 13949 | 14012 | 26807 | 25251 | 1887 | 1557 |
| SEPTEMBRE | 7939 | 19746 | 46398 | 42894 | 133516 | 15774 | 18757 | 22800 | 33820 | 819 | 2735 |
| OCTOBRE | 7838 | 17920 | 47639 | 31932 | 139190 | 17637 | 19104 | 20984 | - | - | - |
| NOVEMBRE | 7564 | 18755 | 52957 | 26997 | 123118 | 17956 | 12238 | 20543 | - | - | - |
| DECEMBRE | 9084 | 17225 | 56367 | 28985 | 143130 | 20552 | 17773 | 25889 | - | - | - |

INDUSTRIE DES DERIVES DU PETROLE

| | MISE EN OEUVRE DES PETROLES BRUTS (T.M.) | PRODUCTION (EN T.M.) | | | | | | | | | |
|-------------|--|----------------------|---|---|---------|----------------|-------------------|----------------|--------------------------|----------------------|------------------------------------|
| | | ESSENCES AUTO | ESSENCES AVIATION ET CARBUREACTEUR (TYPE ESSENCE) | PETROLE ET CARBUREACTEUR (TYPE PETROLE) | GAS-OIL | FUEL OIL LEGER | FUEL OIL RESIDUEL | GAZ DE PETROLE | BRAI DE PETROLE RESIDUEL | BITUMES ASPHALTIQUES | ESSENCES SPECIALES ET WHITE SPIRIT |
| 1978 | 2718045 | 397196 | 39450 | 92753 | 766476 | 115117 | 883308 | 40742 | 35405 | 55461 | 20153 |
| 1979 | 2751892 | 420122 | 28385 | 109900 | 886950 | 94896 | 781530 | 45239 | 75008 | 56051 | 22506 |
| 1980 | 2662620 | 458865 | 28068 | 116101 | 820623 | 84688 | 766683 | 43895 | 78998 | 62489 | 19271 |
| 1981 | 2316074 | 397751 | 30442 | 120926 | 667630 | 63701 | 696293 | 39540 | 53778 | 55503 | 18142 |
| 1982 | 1966091 | 306303 | 23695 | 116850 | 610686 | 51477 | 591485 | 34047 | 51549 | 45769 | 21129 |
| 1981 | | | | | | | | | | | |
| JUIN | 2418060 | 427012 | 33750 | 131393 | 737714 | 56176 | 673861 | 46255 | 55601 | 85859 | 17283 |
| JUILLET | 2607211 | 484005 | 30473 | 143534 | 701684 | 43980 | 828078 | 65968 | 33796 | 55064 | 24113 |
| AOUT | 2585221 | 453922 | 12019 | 136500 | 738992 | 41772 | 752323 | 54592 | 37229 | 84269 | 18506 |
| SEPTEMBRE | 2421405 | 393065 | 34394 | 150486 | 633095 | 44894 | 823528 | 40878 | 45539 | 80498 | 31192 |
| OCTOBRE | 2111808 | 362308 | 25358 | 141691 | 659715 | 22573 | 723498 | 35609 | 49051 | 64810 | 16889 |
| NOVEMBRE | 2301744 | 344137 | 24216 | 149536 | 616654 | 74109 | 772448 | 27881 | 56209 | 70926 | 13130 |
| DECEMBRE | 2350087 | 445583 | 34513 | 110189 | 700307 | 94959 | 547400 | 27295 | 72931 | 10062 | 3248 |
| 1982 | | | | | | | | | | | |
| JANVIER | 2146532 | 245921 | 18949 | 141355 | 701617 | 81774 | 737655 | 34890 | 53090 | 10171 | 31440 |
| FEVRIER | 1775620 | 260911 | 13307 | 186920 | 495280 | 86619 | 629980 | 30578 | 67375 | -3367 | 18872 |
| MARS | 1977535 | 305232 | 33071 | 90179 | 664533 | 59289 | 538305 | 33689 | 85472 | 30859 | 19162 |
| AVRIL | 2412722 | 351388 | 23237 | 117829 | 712538 | 78581 | 693809 | 35019 | 56186 | 74765 | 26010 |
| MAI | 2254483 | 350835 | 33744 | 153832 | 625330 | 52580 | 624586 | 37634 | 55701 | 80302 | 15443 |
| JUIN | 1956227 | 351886 | 16313 | 95543 | 652607 | 26372 | 603036 | 35137 | 58383 | 62823 | 22223 |
| JUILLET | 2062269 | 408564 | 6055 | 82938 | 710185 | -8236 | 822699 | 38942 | 34618 | 42734 | 23312 |
| AOUT | 2132438 | 391189 | 20953 | 118287 | 689390 | 38826 | 646735 | 41206 | 25978 | 54299 | 11822 |
| SEPTEMBRE | 1719673 | 159235 | 19909 | 100951 | 421201 | 68574 | 625655 | 23191 | 28081 | 78287 | 21007 |
| OCTOBRE | 1945021 | 238287 | 38096 | 132077 | 529608 | 62068 | 704878 | 27478 | 53331 | 40243 | 21957 |
| NOVEMBRE | 1641676 | 310269 | 36800 | 87259 | 613747 | 29409 | 357050 | 38838 | 47613 | 50096 | 18214 |
| DECEMBRE | 1568899 | 301914 | 24100 | 95027 | 512194 | 41870 | 313435 | 31961 | 52763 | 28021 | 24087 |

- (1) LES CHIFFRES COUVRENT LA PRODUCTION DE PHOSPHATE BICALCIQUE MINERAL ET D'OS ET DE SUPERPHOSPHATE CONCENTRE
(2) DANS CES CHIFFRES NE SONT PAS COMPRISES LES QUANTITES PRODUITES PAR LES ETABLISSEMENTS NE FABRIQUANT QUE DES MELANGES D'ENGRAIS ET NE PRODUISANT PAS D'ELEMENTS FERTILISANTS
(3) PRODUCTION DES ETABLISSEMENTS NE FABRIQUANT QUE DES MELANGES D'ENGRAIS

FABRIQUES D'AGGLOMERES DE HOUILLE ET COKERIES

| | FABRIQUES D'AGGLOMERES DE HOUILLE (1.000 T) | | | COKERIES | | | | |
|-----------|---|--------------------|------------|---------------------|-----------------|----------------------|----------------------|------------------------------|
| | PRODUCTION | VENTES ET CESSIONS | STOCKS (1) | FOURS | | MAT. PREM. (1.000 T) | | PRODUCTION DE COKE (1.000 T) |
| | | | | NOMBRE DE BATTERIES | NOMBRE DE FOURS | CHARBONS ENFOURNES | STOCK DE CHARBON (1) | |
| 1978 | 10.4 | 4.2 | 0.8 | 37 | 1184 | 625 | 513 | 479 |
| 1979 | 10.5 | 2.8 | 1.8 | 42 | 1351 | 619 | 695 | 464 |
| 1980 | 6.8 | 6.6 | 0.3 | 34 | 1104 | 656 | 606 | 504 |
| 1981 | 4.5 | 4.5 | 0.1 | 33 | 1074 | 652 | 418 | 500 |
| 1982 | - | - | - | 34 | 1096 | 575 | 780 | 435 |
| 1981 | | | | | | | | |
| JUIN | 5.2 | 5.0 | 0.6 | 34 | 1130 | 655 | 505 | 499 |
| JUILLET | - | - | 0.6 | 33 | 1074 | 644 | 492 | 496 |
| AOUT | 4.0 | 4.0 | 0.7 | 33 | 1074 | 647 | 437 | 492 |
| SEPTEMBRE | 5.3 | 6.0 | - | 33 | 1074 | 647 | 410 | 497 |
| OCTOBRE | 4.3 | 4.2 | 0.2 | 33 | 1074 | 675 | 548 | 516 |
| NOVEMBRE | 5.6 | 5.5 | 0.2 | 33 | 1074 | 669 | 469 | 515 |
| DECEMBRE | 6.4 | 6.4 | 0.1 | 33 | 1074 | 680 | 418 | 535 |
| 1982 | | | | | | | | |
| JANVIER | 6.1 | 6.0 | 0.1 | 33 | 1074 | 705 | 454 | 513 |
| FEVRIER | 5.5 | 5.3 | 0.2 | 33 | 1074 | 607 | 493 | 462 |
| MARS | 5.0 | 5.1 | 0.1 | 33 | 1074 | 514 | 552 | 393 |
| AVRIL | 7.2 | 7.2 | 0.1 | 33 | 1074 | 657 | 616 | 500 |
| MAI | 1.8 | 1.9 | 0.1 | 33 | 1074 | 677 | 498 | 515 |
| JUIN | 3.0 | 2.9 | 0.1 | 34 | 1074 | 605 | 631 | 457 |
| JUILLET | - | - | 0.1 | 34 | 1074 | 536 | 727 | 404 |
| AOUT | 2.6 | 2.3 | 0.3 | 34 | 1074 | 509 | 650 | 383 |
| SEPTEMBRE | 3.2 | 3.4 | 0.1 | 34 | 1073 | 539 | 588 | 408 |
| OCTOBRE | 4.0 | 2.5 | 0.3 | 34 | 1095 | 511 | 697 | 386 |
| NOVEMBRE | 4.9 | 5.1 | - | 34 | 1096 | 509 | 817 | 386 |
| DECEMBRE | 6.7 | 6.5 | - | 34 | 1096 | 534 | 780 | 409 |
| 1983 | | | | | | | | |
| JANVIER | - | - | - | 34 | 1096 | 539 | 685 | 408 |
| FEVRIER | - | - | - | 34 | 1096 | 501 | 654 | 378 |

COKERIES (SUITE)

| | LIVRAISONS DE COKE (1.000T) | | | | STOCK DE COKE (1) (1.000T) | AMMONIAQUE (EXPRI-MEE EN SULFATE) (1.000T) | GAZ A 0,760MM HG ET 4250KCAL/M3 (1000000M3) | | | | |
|-----------|-----------------------------|---------------|----------------------|-------|----------------------------|--|---|-------------------|----------------------|---------------|----------------------|
| | SIDERUR-GIE | EXPORTA-TIONS | AUTRES UTILISA-TIONS | TOTAL | | | PRODUC-TION TOTALE | GAZ RECUS DE H.F. | CONSUM. PROPRE | | FOURNI-TURES TOTALES |
| | | | | | | | | | CHAUFFA-GE DES FOURS | AUTRES USAGES | |
| 1978 | 453 | 19 | 9.3 | 482 | 88 | 3.2 | 202 | 17 | 94 | 10 | 114 |
| 1979 | 456 | 70 | 9.3 | 536 | 108 | 3.1 | 225 | 17 | 109 | 13 | 120 |
| 1980 | 430 | 64 | 10.2 | 504 | 107 | 3.0 | 211 | 12 | 103 | 9 | 111 |
| 1981 | 420 | 68 | 9.5 | 498 | 138 | 3.0 | 212 | 13 | 102 | 8 | 113 |
| 1982 | 382 | 39 | 10.5 | 432 | 174 | 2.4 | 184 | 11 | 89 | 8 | 98 |
| 1981 | | | | | | | | | | | |
| JUIN | 407 | 94 | 7.1 | 508 | 81 | 2.9 | 212 | 13 | 103 | 7 | 115 |
| JUILLET | 401 | 82 | 4.9 | 488 | 89 | 3.6 | 211 | 9 | 100 | 7 | 113 |
| AOUT | 402 | 44 | 9.9 | 456 | 125 | 3.0 | 210 | 10 | 100 | 8 | 112 |
| SEPTEMBRE | 420 | 79 | 8.8 | 508 | 113 | 3.0 | 210 | 14 | 100 | 8 | 116 |
| OCTOBRE | 433 | 65 | 8.5 | 507 | 123 | 3.1 | 217 | 15 | 104 | 9 | 119 |
| NOVEMBRE | 438 | 48 | 9.7 | 496 | 143 | 3.0 | 216 | 15 | 103 | 9 | 119 |
| DECEMBRE | 488 | 35 | 17.0 | 540 | 138 | 2.9 | 221 | 16 | 108 | 11 | 117 |
| 1982 | | | | | | | | | | | |
| JANVIER | 471 | 34 | 10.2 | 516 | 135 | 2.3 | 215 | 15 | 104 | 10 | 115 |
| FEVRIER | 416 | 51 | 8.7 | 476 | 122 | 3.1 | 197 | 12 | 95 | 8 | 106 |
| MARS | 297 | 63 | 15.4 | 376 | 139 | 2.2 | 159 | 7 | 80 | 9 | 78 |
| AVRIL | 444 | 61 | 11.7 | 517 | 122 | 3.0 | 213 | 13 | 102 | 8 | 115 |
| MAI | 435 | 43 | 8.7 | 487 | 150 | 3.0 | 222 | 13 | 104 | 8 | 123 |
| JUIN | 406 | 38 | 9.4 | 454 | 153 | 2.5 | 196 | 14 | 92 | 8 | 111 |
| JUILLET | 342 | 33 | 5.0 | 381 | 177 | 2.0 | 171 | 8 | 80 | 7 | 93 |
| AOUT | 337 | 29 | 9.9 | 376 | 184 | 1.9 | 161 | 7 | 80 | 9 | 80 |
| SEPTEMBRE | 392 | 50 | 8.9 | 451 | 140 | 2.0 | 175 | 12 | 84 | 7 | 95 |
| OCTOBRE | 333 | 19 | 11.5 | 364 | 162 | 2.1 | 160 | 9 | 80 | 8 | 81 |
| NOVEMBRE | 342 | 25 | 13.3 | 381 | 168 | 2.2 | 162 | 10 | 79 | 7 | 86 |
| DECEMBRE | 364 | 25 | 13.3 | 402 | 174 | 2.3 | 173 | 11 | 85 | 9 | 90 |
| 1983 | | | | | | | | | | | |
| JANVIER | 373 | 19 | 8.0 | 400 | 182 | 2.2 | 177 | 12 | 83 | 9 | 97 |
| FEVRIER | 337 | 26 | 7.5 | 370 | 190 | 2.4 | 164 | 9 | 78 | 8 | 87 |

(1) FIN DU MOIS OU DE L'ANNEE

PRODUCTION NETTE, IMPORTATIONS ET EXPORTATIONS DE GAZ (1)

| | USINES A GAZ (1.000M3) | COKERIES (1.000 M3) | | CHARBON- NAGES (1.000M3) | PRODUCTION TOTALE (1.000M3) | IMPORTA- TIONS (1.000M3) | EXPORTA- TIONS (1.000M3) | TOTAL DU GAZ DISPONIBLE (1.000M3) |
|-----------|------------------------------|-------------------------------|---|--------------------------------|-----------------------------------|--------------------------------|--------------------------------|--|
| | | DISTRIBU- TION PUBLIQUE | FOURNITURES INDUSTRIEL- LES DIREC- TES | | | | | |
| 1978 | 132 | - | 58509 | - | 58641 | 980767 | 42741 | 996667 |
| 1979 | 130 | - | 60719 | - | 60849 | 1077203 | 44748 | 1093303 |
| 1980 | 125 | - | 56086 | - | 56210 | 1026827 | 46604 | 1036562 |
| 1981 | 112 | - | 57398 | - | 57510 | 938518 | 30987 | 965040 |
| 1982 | 103 | - | 49422 | - | 49525 | 794234 | 25854 | 817904 |
| 1981 | | | | | | | | |
| JUIN | 58 | - | 58417 | - | 58475 | 696875 | 26420 | 728930 |
| JUILLET | 58 | - | 56906 | - | 56964 | 525605 | 22996 | 559573 |
| AOUT | 55 | - | 56658 | - | 56713 | 522825 | 19975 | 559563 |
| SEPTEMBRE | 63 | - | 58717 | - | 58780 | 649835 | 25341 | 683274 |
| OCTOBRE | 107 | - | 59879 | - | 59986 | 881514 | 30892 | 910608 |
| NOVEMBRE | 132 | - | 60033 | - | 60165 | 964089 | 29792 | 994462 |
| DECEMBRE | 177 | - | 59384 | - | 59561 | 1215934 | 35968 | 1239527 |
| 1982 | | | | | | | | |
| JANVIER | 195 | - | 58386 | - | 58581 | 1256221 | 39481 | 1275321 |
| FEVRIER | 150 | - | 53561 | - | 53711 | 987677 | 33665 | 1017723 |
| MARS | 150 | - | 39266 | - | 39416 | 1010612 | 35077 | 1014981 |
| AVRIL | 110 | - | 58367 | - | 58477 | 869935 | 26646 | 901766 |
| MAI | 78 | - | 62336 | - | 62414 | 682339 | 22050 | 722703 |
| JUIN | 51 | - | 56045 | - | 56096 | 526603 | 18428 | 564271 |
| JUILLET | 52 | - | 46939 | - | 46991 | 415049 | 17483 | 444557 |
| AOUT | 51 | - | 40216 | - | 40267 | 430162 | 14896 | 455533 |
| SEPTEMBRE | 55 | - | 48054 | - | 48109 | 531898 | 18921 | 561086 |
| OCTOBRE | 86 | - | 41155 | - | 41241 | 676160 | 25224 | 692177 |
| NOVEMBRE | 112 | - | 43286 | - | 43398 | 968607 | 27884 | 984121 |
| DECEMBRE | 145 | - | 45449 | - | 45594 | 1165543 | 30526 | 1180611 |
| 1983 | | | | | | | | |
| JANVIER | 139 | - | 49048 | - | 49187 | 1104334 | 31201 | 1122320 |
| FEVRIER | 156 | - | 43873 | - | 44029 | 1175555 | 32593 | 1186991 |

INDUSTRIE DES MINERAUX NON METALLIQUES

| | I. PRODUCTION DE L'INDUSTRIE DE LA TERRE CUITE | | | | | | | | |
|-----------|--|------------------------------------|--------|-----------------------------|----------------------|-------|---|--|--|
| | BRIQUES POUR MACONNERIE ORDINAIRE (M3) | | | BRIQUES DE PAREMENT (M3) | | | BRIQUES CREUSES POUR HOURDIS (M2) | TUYAUX DE DRAINAGE ET PROTEGE CABLES (T) | AUTRES PRODUITS EN TERRE CUITE (2) (T) |
| | BRIQUES PLEINES | BRIQUES PERFOREES ET CREUSES | TOTAL | MOULEES A LA MACHINE | MOULEES A LA MAIN | TOTAL | | | |
| 1978 | 42251 | 126293 | 168544 | 38477 | 19115 | 57592 | 128796 | 195 | 1454 |
| 1979 | 37846 | 127855 | 165701 | 34653 | 19298 | 53951 | 94390 | 32 | 893 |
| 1980 | 35736 | 118898 | 154634 | 32205 | 19740 | 51945 | 91887 | 816 | - |
| 1981 | 23824 | 73329 | 97153 | 22483 | 13646 | 36129 | 50575 | - | - |
| 1982 | 18383 | 64667 | 83049 | 14628 | 12195 | 26822 | - | - | - |
| 1981 | | | | | | | | | |
| JUIN | 31964 | 106199 | 138163 | 32853 | 20915 | 53768 | 92898 | - | - |
| JUILLET | 22461 | 88997 | 111458 | 17093 | 10286 | 27379 | 16060 | - | - |
| AOUT | 26431 | 85617 | 112048 | 11971 | 14703 | 26674 | 25446 | - | - |
| SEPTEMBRE | 30081 | 95368 | 125449 | 30010 | 18252 | 48262 | 85725 | - | - |
| OCTOBRE | 26788 | 95556 | 122344 | 33177 | 19898 | 53075 | 88402 | - | - |
| NOVEMBRE | 24500 | 79193 | 103693 | 17258 | 18138 | 35396 | 75238 | - | - |
| DECEMBRE | 14991 | 48794 | 63785 | 15350 | 8112 | 23462 | 12887 | - | - |
| 1982 | | | | | | | | | |
| JANVIER | 7419 | 63 | 13727 | 4164 | 1302 | 5466 | - | - | - |
| FEVRIER | 9544 | 15012 | 24556 | 4313 | 2132 | 6445 | - | - | - |
| MARS | 19249 | 60675 | 79924 | 6766 | 9898 | 16664 | - | - | - |
| AVRIL | 16893 | 85020 | 101913 | 20026 | 16281 | 36307 | - | - | - |
| MAI | 19072 | 81303 | 100375 | 26711 | 18458 | 45169 | - | - | - |
| JUIN | 25535 | 90216 | 115751 | 24502 | 20056 | 44558 | - | - | - |
| JUILLET | 14123 | 51960 | 66083 | 12322 | 9257 | 21579 | - | - | - |
| AOUT | 22038 | 61725 | 83763 | 11522 | 12820 | 24342 | - | - | - |
| SEPTEMBRE | 24984 | 92899 | 117883 | 23037 | 16825 | 39862 | - | - | - |
| OCTOBRE | 20353 | 85302 | 105655 | 18898 | 17363 | 36261 | - | - | - |
| NOVEMBRE | 23617 | 87275 | 110892 | 12169 | 14052 | 26221 | - | - | - |
| DECEMBRE | 17765 | 58304 | 76069 | 11100 | 7895 | 18995 | - | - | - |
| 1983 | | | | | | | | | |
| JANVIER | 8877 | 21353 | 30230 | 8951 | 4833 | 13784 | - | - | - |

(1) SOURCE : ADMINISTRATION DE L'ENERGIE

(2) AUTRES QUE TUILES, CERAMIQUE ARCHITECTURALE, POTERIE A FLEURS, POTERIE COLOMBOPHILE

INDUSTRIE DES MINERAUX NON METALLIQUES (SUITE)

| | II. PRODUCTION DE L'INDUSTRIE CERAMIQUE | | | | | | | | |
|-----------|---|---|--|---------------------------|----------------------|---------------------|---|------------------------------|-------------|
| | VAISSELLES DE FAIENCE ET DE PORCEL., PORCEL. ELEC. TROTECH., GRES ART. DIV. (T) | CARREAUX DE REVET. EN FAIENCE ET EN GRES, CARR. DE PAV. EN DEMI-GRES (1000M2) | PRODUITS SILICO-ALUMINEUX, PRODUITS SILICEUX ET AUTRES (T) | TUILES ET ACCESSOIRES (T) | MEULES ABRASIVES (T) | DALLES D'USINES (T) | ARGILES, SILEX, QUARTZ, ETC... (1000 T) | CERAMIQUE ARCHITECTURALE (T) | POTERIE (T) |
| 1978 | 797 | 146 | 12225 | 6676 | 48 | 407 | 39 | 2026 | 2347 |
| 1979 | 745 | 47 | 11176 | 8647 | 43 | 312 | 40 | 1508 | 2010 |
| 1980 | 730 | 54 | 10414 | 8783 | - | 307 | 33 | 1551 | 2207 |
| 1981 | 698 | 42 | 8796 | 5977 | - | 253 | 27 | 1382 | 1672 |
| 1982 | 672 | 18 | 9022 | 7113 | - | 233 | 29 | 656 | 1722 |
| 1981 | | | | | | | | | |
| JUIN | 737 | 28 | 8884 | 5001 | - | 261 | 48 | 1482 | 1921 |
| JUILLET | 568 | 6 | 9313 | 4876 | - | 44 | 14 | 1356 | 2282 |
| AOUT | 378 | 28 | 8643 | 5222 | - | 157 | 42 | 1432 | 579 |
| SEPTEMBRE | 713 | 43 | 10310 | 7405 | - | 170 | 44 | 1645 | 1642 |
| OCTOBRE | 830 | 12 | 9812 | 7561 | - | 194 | 34 | 1554 | 960 |
| NOVEMBRE | 811 | 40 | 9083 | 6526 | - | 163 | 23 | 1115 | 1073 |
| DECEMBRE | 755 | 19 | 8243 | 7892 | - | 601 | 12 | 1542 | 679 |
| 1982 | | | | | | | | | |
| JANVIER | 641 | 15 | 8376 | 8410 | - | 74 | 9 | 687 | 1170 |
| FEVRIER | 758 | 24 | 9760 | 6773 | - | 216 | 23 | 16 | 1680 |
| MARS | 809 | 14 | 9261 | 8027 | - | 271 | 18 | 21 | 1784 |
| AVRIL | 717 | 23 | 10891 | 7084 | - | 287 | 43 | 238 | 2233 |
| MAI | 673 | 38 | 8491 | 6410 | - | 350 | 36 | 259 | 2194 |
| JUIN | 767 | 15 | 11591 | 7547 | - | 318 | 46 | 415 | 2665 |
| JUILLET | 252 | 7 | 9392 | 4834 | - | 80 | 10 | 907 | 2160 |
| AOUT | 517 | 11 | 8136 | 6180 | - | 198 | 35 | 989 | 694 |
| SEPTEMBRE | 718 | 15 | 9337 | 7615 | - | 369 | 48 | 1148 | 1433 |
| OCTOBRE | 706 | 15 | 8612 | 7287 | - | 268 | 30 | 1040 | 1427 |
| NOVEMBRE | 758 | 15 | 7223 | 7823 | - | 254 | 27 | 1091 | 1586 |
| DECEMBRE | 750 | 25 | 7198 | 7364 | - | 116 | 20 | 1066 | 1634 |
| 1983 | | | | | | | | | |
| JANVIER | 768 | 9 | 6849 | 7128 | - | 81 | - | 857 | 1881 |
| FEVRIER | 651 | 20 | 7347 | 6949 | - | 35 | - | 881 | 1825 |

| | III. PRODUCTION DE CHAUX, CALCAIRES ET DERIVES | | | | | | | IV. PRODUCTION DE L'INDUSTRIE DU CIMENT | | | |
|-----------|--|--------------------|-----------|------------|-------------|-------------------------------|-------------------------|---|------------------------------|------------------------------------|--------|
| | CHAUX (1000 T) | CALCAIRES (1000 T) | DOLOMITES | | PLATRES (T) | AGGLOMERES DE PLATRE (1000M2) | CARBONATES NATURELS (T) | CIMENT PORTLAND (T) | CIMENT METALLURGIQUE (T) (1) | KLINKER DE CIMENT PORTLAND EXPORTE | TOTAL |
| | | | CRUE (T) | FRITEE (T) | | | | | | | |
| 1978 | 192 | 2254 | 290774 | 13881 | 15291 | 1563 | 35620 | 378877 | 184543 | 67880 | 631299 |
| 1979 | 207 | 2289 | 279523 | 13644 | 16078 | 1557 | 33354 | 376391 | 196853 | 68551 | 641895 |
| 1980 | 194 | 2472 | 268629 | 13721 | 14507 | 1701 | 27244 | 381310 | 202901 | 59323 | 823534 |
| 1981 | 167 | 2299 | 224756 | 12314 | 12869 | 1342 | 22750 | 303121 | 184882 | 69591 | 557593 |
| 1982 | 114 | 2055 | 215068 | 13247 | - | 1410 | 27304 | 272261 | 192756 | 61674 | 526691 |
| 1981 | | | | | | | | | | | |
| JUIN | 177 | 2744 | 212428 | 10055 | 17413 | 1640 | 20268 | 363451 | 254176 | 65457 | 683084 |
| JUILLET | 147 | 1571 | 232541 | 11466 | 5632 | 553 | 18667 | 217177 | 118385 | 46972 | 382534 |
| AOUT | 149 | 2437 | 212762 | 11912 | 15571 | 1966 | 26641 | 367041 | 181041 | 76572 | 623654 |
| SEPTEMBRE | 177 | 2767 | 240770 | 14811 | 14655 | 1574 | 23721 | 405160 | 255963 | 134020 | 795143 |
| OCTOBRE | 177 | 2808 | 226627 | 13924 | 13540 | 1560 | 26565 | 345406 | 230111 | 80026 | 655543 |
| NOVEMBRE | 157 | 2472 | 211504 | 11540 | 10970 | 1475 | 24180 | 299604 | 204253 | 87193 | 591050 |
| DECEMBRE | 148 | 1754 | 224129 | 12196 | 5888 | 800 | 26027 | 126680 | 95589 | 63107 | 285376 |
| 1982 | | | | | | | | | | | |
| JANVIER | 153 | 1253 | 217882 | 13155 | - | 1509 | 27860 | 113142 | 37509 | 24683 | 175334 |
| FEVRIER | 149 | 1747 | 203234 | 13973 | - | 1449 | 25333 | 250316 | 164931 | 54224 | 469471 |
| MARS | 113 | 2277 | 237228 | 15507 | - | 1501 | 35439 | 298351 | 208144 | 76705 | 583200 |
| AVRIL | 120 | 2494 | 265804 | 15373 | - | 1821 | 31404 | 332973 | 234296 | 103297 | 670566 |
| MAI | 122 | 2198 | 229955 | 14604 | - | 1271 | 20579 | 334966 | 239765 | 34406 | 609137 |
| JUIN | 116 | 2713 | 224669 | 12837 | - | 1596 | 26701 | 319685 | 237473 | 72657 | 629815 |
| JUILLET | 93 | 1448 | 180622 | 11382 | - | 516 | 20808 | 199562 | 132187 | 68261 | 400010 |
| AOUT | 96 | 2275 | 200029 | 11142 | - | 1731 | 28746 | 348785 | 220219 | 60160 | 629164 |
| SEPTEMBRE | 116 | 2420 | 242755 | 14361 | - | 1838 | 34503 | 326821 | 278798 | 81273 | 686892 |
| OCTOBRE | 106 | 2101 | 212576 | 12092 | - | 1818 | 29362 | 308238 | 249307 | 42778 | 600323 |
| NOVEMBRE | 100 | 2056 | 221759 | 11927 | - | 1232 | 27507 | 251942 | 183452 | 64147 | 499541 |
| DECEMBRE | 89 | 1682 | 164297 | 12609 | - | 935 | 19410 | 182352 | 126991 | 57498 | 368041 |
| 1983 | | | | | | | | | | | |
| JANVIER | 98 | 1387 | 156962 | 12110 | - | 1922 | 20142 | 168396 | 111436 | 29005 | 308837 |
| FEVRIER | 93 | 1317 | 169238 | 12395 | - | 1093 | 21415 | 133668 | 80260 | 36321 | 252249 |
| MARS | - | - | - | - | - | - | - | 254608 | 179093 | 68991 | 502692 |

SIDERURGIE

| | HAUTS FOUR-NEAUX EN ACTIVITE | PRODUCTION DE LAITIER DE HAUTS FOUR-NEAUX (1.000 T) | PRODUCTION DE FER ET D'ACIER (EN 1.000 T) | | | | | | | | B. DEMI-PRODUITS (1) | |
|-------------|------------------------------|---|---|--------|--------|-------------------------------|-----------------------|----------------------------|-----------|------------------|----------------------|--|
| | | | FONTE | ACIER | | | | | TOTAL (2) | POUR RELAMINEURS | AUTRES DEMI-PRODUITS | |
| | | | | THOMAS | MARTIN | AU FOUR ELECT. (Y. C. DUPLEX) | ACIER A L'OXYGENE PUR | ACIER LIQUIDE POUR MOULAGE | | | | |
| 1978 | 21 | 306 | 844 | - | - | 44.0 | 100 | 2.2 | 1050.4 | 65 | 68 | |
| 1979 | 25 | 898 | 898 | - | - | 46.4 | 1071 | 2.0 | 1129.4 | 92 | 99 | |
| 1980 | 14 | 300 | 78 | - | - | 51.4 | 972 | 2.1 | 1027.0 | 109 | 97 | |
| 1981 | 16 | - | 816 | - | - | 62.8 | 959 | 1.5 | 1023.8 | 60 | 109 | |
| 1982 | - | - | 653 | - | - | 59.6 | 764 | 1.5 | 825.0 | 42 | 99 | |
| 1981 | | | | | | | | | | | | |
| JUIN | 17 | - | 853 | - | - | 68.0 | 1011 | 1.8 | 1082.3 | 73 | 105 | |
| JUILLET | 17 | - | 722 | - | - | 39.9 | 848 | 0.4 | 888.6 | 30 | 75 | |
| AOUT | 19 | - | 719 | - | - | 50.0 | 843 | 1.6 | 896.0 | 48 | 66 | |
| SEPTEMBRE | 17 | - | 867 | - | - | 77.6 | 1035 | 1.6 | 1115.0 | 64 | 102 | |
| OCTOBRE | 17 | - | 865 | - | - | 75.6 | 962 | 1.7 | 1040.6 | 68 | 98 | |
| NOVEMBRE | 16 | - | 888 | - | - | 74.8 | 1039 | 1.6 | 1116.6 | 52 | 130 | |
| DECEMBRE | 16 | - | 873 | - | - | 60.1 | 1031 | 1.5 | 1093.4 | 62 | 146 | |
| 1982 | | | | | | | | | | | | |
| JANVIER | 16 | - | 855 | - | - | 64.1 | 1006 | 1.7 | 1072.5 | 68 | 137 | |
| FEVRIER | 16 | - | 700 | - | - | 62.6 | 825 | 1.7 | 889.3 | 46 | 115 | |
| MARS | 12 | - | 424 | - | - | 64.6 | 506 | 1.9 | 572.7 | 5 | 96 | |
| AVRIL | 17 | - | 812 | - | - | 73.1 | 949 | 1.7 | 1023.6 | 64 | 99 | |
| MAI | 17 | - | 828 | - | - | 56.8 | 970 | 1.5 | 1028.5 | 48 | 155 | |
| JUIN | 14 | - | 903 | - | - | 68.8 | 942 | 1.7 | 1012.8 | 50 | 117 | |
| JUILLET | 11 | - | 552 | - | - | 40.7 | 656 | 0.6 | 697.7 | 29 | 70 | |
| AOUT | 12 | - | 512 | - | - | 39.7 | 603 | 1.6 | 644.5 | 33 | 48 | |
| SEPTEMBRE | 13 | - | 643 | - | - | 79.2 | 748 | 1.7 | 828.8 | 52 | 119 | |
| OCTOBRE | 11 | - | 554 | - | - | 49.0 | 642 | 1.6 | 692.9 | 39 | 65 | |
| NOVEMBRE | 11 | - | 512 | - | - | 75.0 | 582 | 1.3 | 658.4 | 40 | 78 | |
| DECEMBRE | 11 | - | 635 | - | - | 42.8 | 734 | 1.3 | 778.8 | 34 | 92 | |
| 1983 | | | | | | | | | | | | |
| JANVIER | 11 | - | 689 | - | - | 52.0 | 797 | 1.5 | - | 70 | 96 | |
| FEVRIER | 12 | - | 607 | - | - | 53.2 | 702 | - | - | 47 | 112 | |
| MARS | 12 | - | 713 | - | - | 68.5 | 842 | - | - | 40 | 146 | |
| AVRIL | 12 | - | 721* | - | - | - | - | - | - | - | - | |

| | PRODUCTION DE FER ET D'ACIER (EN 1.000 T) (SUITE) | | | | | | | | | | | | | D. PRODUITS FINIS | |
|-------------|---|---------------------|------------------------|---------------|---------------------------------|-------------------------------|-------------------------------|-------------------------|----------------------------------|----------------------------|--|-------|-------------------|--------------------------------|--|
| | C. PRODUITS FINIS | | | | | | | | | | | TOTAL | TUBES D'ACIER (4) | TOILES GALVA. PLOMB. ETAM. (4) | |
| | ACIERS MAR-CHANDS | PROFIL-LES ET ZORES | RAILS ET ACCES- SOIRES | FILS MACHI-NE | TOILES FORTES (4,76 MM ET PLUS) | TOILES MOYEN- NES (3A 4,76MM) | LARGES PLATS (PLUS DE 150 MM) | TOILES FINES NOIRES (3) | FEUIL- LARDS ET BAN- DES A TUBES | RONDS ET CARRES POUR TUBES | DIVERS ESSE- LUX ET BANDA- GES ET N.D.A. | | | | |
| 1978 | 76 | 104.5 | - | 58.2 | 133 | 75.1 | 0.2 | 352 | 7 | - | 1.4 | 808 | 23.6 | 94.1 | |
| 1979 | 94 | 94.2 | - | 66.6 | 144 | 83.7 | - | 370 | 3 | 5.3 | 1.4 | 863 | 24.6 | 103.6 | |
| 1980 | 78 | 78.6 | - | 65.6 | 149 | 64.3 | - | 247 | 2 | 6.5 | 1.5 | 796 | 18.8 | 105.4 | |
| 1981 | 57 | 66.4 | - | 65.1 | 163 | 63.7 | - | 309 | 6 | 10.2 | 0.7 | 741 | 19.9 | 101.7 | |
| 1982 | 47 | 36.5 | - | 61.1 | 127 | 52.6 | - | 270 | 5 | 14.0 | 0.4 | 614 | 21.5 | 90.5 | |
| 1981 | | | | | | | | | | | | | | | |
| JUIN | 58 | 60.8 | - | 64.0 | 184 | 78.3 | - | 344 | 5 | 13.8 | 0.5 | 809 | 24.4 | 116.3 | |
| JUILLET | 7 | 40.8 | - | 41.6 | 118 | 69.7 | - | 223 | 3 | 7.4 | 0.1 | 513 | 8.8 | 55.0 | |
| AOUT | 49 | 43.1 | - | 76.1 | 127 | 47.7 | - | 278 | 3 | 12.8 | 0.7 | 639 | 17.5 | 68.4 | |
| SEPTEMBRE | 72 | 73.3 | - | 74.3 | 187 | 86.9 | - | 346 | 6 | 12.2 | 0.6 | 860 | 19.7 | 109.1 | |
| OCTOBRE | 74 | 58.4 | - | 80.8 | 180 | 82.6 | - | 317 | 7 | 7.5 | 0.9 | 809 | 25.6 | 116.2 | |
| NOVEMBRE | 65 | 68.7 | - | 73.5 | 178 | 64.2 | - | 308 | 7 | 11.1 | 0.2 | 777 | 24.6 | 109.1 | |
| DECEMBRE | 53 | 65.3 | - | 74.3 | 145 | 65.2 | - | 288 | 6 | 7.8 | 0.7 | 704 | 21.4 | 110.9 | |
| 1982 | | | | | | | | | | | | | | | |
| JANVIER | 68 | 51.5 | - | 63.5 | 163 | 64.3 | - | 268 | 6 | 14.6 | 0.8 | 699 | 23.5 | 102.1 | |
| FEVRIER | 48 | 34.9 | - | 59.9 | 143 | 58.8 | - | 257 | 5 | 7.5 | 0.2 | 614 | 26.8 | 92.9 | |
| MARS | 21 | 8.8 | - | 22.7 | 129 | 45.1 | - | 168 | 4 | 9.5 | 0.4 | 408 | 19.9 | 18.8 | |
| AVRIL | 55 | 82.6 | - | 77.1 | 149 | 110.9 | - | 301 | 6 | 13.4 | 0.5 | 776 | 28.0 | 117.4 | |
| MAI | 43 | 43.7 | - | 70.4 | 133 | 48.6 | - | 324 | 6 | 8.8 | 0.9 | 678 | 24.4 | 122.3 | |
| JUIN | 65 | 35.2 | - | 71.3 | 146 | 53.7 | - | 371 | 8 | 15.0 | 0.4 | 765 | 27.1 | 129.1 | |
| JUILLET | 20 | 29.9 | - | 27.7 | 58 | 48.7 | - | 260 | 4 | 10.6 | - | 459 | 31.5 | 94.2 | |
| AOUT | 41 | 28.7 | - | 64.0 | 109 | 30.8 | - | 238 | 5 | 18.3 | 0.4 | 536 | - | 49.7 | |
| SEPTEMBRE | 66 | 35.1 | - | 77.2 | 146 | 47.2 | - | 293 | 7 | 17.7 | 0.3 | 689 | 19.9 | 97.8 | |
| OCTOBRE | 49 | 41.0 | - | 66.2 | 117 | 35.3 | - | 286 | 6 | 17.4 | 0.6 | 618 | 17.5 | 99.8 | |
| NOVEMBRE | 49 | 33.1 | - | 64.3 | 104 | 39.1 | - | 220 | 3 | 21.9 | 0.3 | 534 | 20.5 | 74.6 | |
| DECEMBRE | 44 | 33.8 | - | 68.8 | 123 | 49.0 | - | 253 | 3 | 13.5 | 0.5 | 589 | 19.1 | 87.1 | |
| 1983 | | | | | | | | | | | | | | | |
| JANVIER | 38 | 61.0 | - | 48.6 | 99 | 48.2 | - | 253 | 4 | 19.0 | 0.4 | 571 | 23.6 | 95.2 | |
| FEVRIER | 26 | 28.4 | - | 61.1 | 98 | 49.9 | - | 255 | 4 | 18.9 | 0.5 | 542 | - | 85.5 | |
| MARS | 43 | 55.8 | - | 60.2 | 119 | 56.5 | - | 321 | 7 | 19.5 | 0.6 | 683 | - | 122.7 | |

(1) LES CHIFFRES SE RAPPORTENT AUX EXPEDITIONS

(2) A PARTIR DE JUILLET 1978, Y COMPRIS L'ACIER E.S.R.

(3) Y COMPRIS LES TOILES DESTINEES A ETRE ETAMEES, GALVANISEES OU PLOMBEES

(4) Y COMPRIS, LES QUANTITES PRODUITES PAR LA SIDERURGIE, CELLES PRODUITES PAR LES INDUSTRIES TRANSFORMATRICES

SIDERURGIE (SUITE)

| | CONSOMMATION DE MATIERES PREMIERES (EN 1.000T) (1) | | | | | | | | | | | | |
|-------------|--|------------------------|-----------|--------------|------------|------|----------------------|------------|-----------------|--------------------------|-------|------------|------------------------------------|
| | HAUTS FOURNEAUX | | | | | | | | ACIERIES (2) | | | | |
| | MINERAI DE FER | | | | | | MINERAI DE MANGANESE | FER-RAILLE | COKE | | FONTE | FER-RAILLE | SPIEGEL ET FERRO-MANGANESE CARBURE |
| | ETAT BRUT DS HAUTS FOURN. | DS LES INSTAL. D'AGGL. | TOTAL (3) | DONT | | | | | HAUTS FOURNEAUX | DANS LES INSTAL. D'AGGL. | | | |
| INDIGENE | | | | PAYS C.E.C.A | PAYS TIERS | | | | | | | | |
| 1978 | 918 | 3158 | 4077 | 10 | 535 | 3531 | 15.4 | 12.9 | - | - | 2517 | 893 | 18.1 |
| 1979 | 973 | 3321 | 4294 | - | 388 | 3906 | 13.9 | 5.9 | - | - | 2685 | 1012 | 19.6 |
| 1980 | 830 | 3082 | 3912 | - | 292 | 3620 | 13.7 | 2.2 | - | - | 2458 | 909 | 17.2 |
| 1981 | 679 | 3020 | 3699 | - | 133 | 3566 | 20.9 | 2.3 | - | - | 2442 | 931 | 18.1 |
| 1981 | | | | | | | | | | | | | |
| 3. TRIM. | 588 | 2846 | 3434 | - | 104 | 3330 | 15.4 | 1.5 | - | - | 2335 | 868 | 15.5 |
| 4. TRIM. | 661 | 3349 | 4010 | - | 99 | 3911 | 23.2 | 1.8 | - | - | 2617 | 962 | 15.1 |
| 1982 | | | | | | | | | | | | | |
| 1. TRIM. | 536 | 2505 | 3041 | - | 79 | 2962 | 13.8 | 1.8 | - | - | 1962 | 817 | 11.3 |
| 2. TRIM. | 661 | 3121 | 3782 | - | 102 | 3680 | 17.5 | 1.1 | - | - | 2431 | 960 | 12.7 |
| 3. TRIM. | 448 | 2251 | 2699 | - | 106 | 2593 | 10.4 | 1.2 | - | - | - | - | - |

INDUSTRIE DES METAUX NON FERREUX ET DE LEURS ALLIAGES (4)

| | PRODUITS BRUTS (1ERE ET 2EME FUSIONS) (T) | | | | | | | |
|-------------|---|-------|--------------------|-------|-------|---------|---------------------|-------|
| | CUIVRE | ZINC | POUSSIERES DE ZINC | PLOMB | ETAIN | CADMIUM | ALUMINIUM ET DIVERS | TOTAL |
| 1978 | 42072 | 20043 | 2742 | 10420 | 433 | 97 | 298 | 76105 |
| 1979 | 43329 | 21810 | 2282 | 9451 | 395 | 120 | 383 | 77769 |
| 1980 | 43854 | 20768 | 2510 | 10659 | 421 | 127 | 338 | 78677 |
| 1981 | 36382 | 20867 | 2184 | 9161 | 209 | 98 | 284 | 69185 |
| 1982 | 41803 | 20071 | 1961 | 8310 | 184 | 83 | 349 | - |
| 1981 | | | | | | | | |
| JUIN | 33818 | 23045 | 2599 | 10191 | 169 | 108 | 353 | 70283 |
| JUILLET | 27568 | 21075 | 1306 | 6830 | 228 | 63 | 317 | 57387 |
| AOUT | 25093 | 20075 | 1947 | 8128 | 291 | 105 | 139 | 55778 |
| SEPTEMBRE | 43293 | 20682 | 2597 | 10025 | 215 | 122 | 230 | 77164 |
| OCTOBRE | 40898 | 21101 | 2121 | 9772 | 203 | 98 | 307 | 74500 |
| NOVEMBRE | 38933 | 15753 | 2446 | 10287 | 154 | 95 | 189 | 67857 |
| DECEMBRE | 37094 | 18029 | 2225 | 10178 | 176 | 107 | 176 | 67985 |
| 1982 | | | | | | | | |
| JANVIER | 39316 | 18566 | 1397 | 6676 | 243 | 83 | 370 | 66651 |
| FEVRIER | 45718 | 16935 | 1582 | 9835 | 150 | 60 | 430 | 74710 |
| MARS | 52288 | 23565 | 2267 | 11360 | 112 | 62 | 579 | 90233 |
| AVRIL | 46394 | 20270 | 2351 | 11351 | 184 | 82 | 484 | 81116 |
| MAI | 43656 | 18052 | 2033 | 9373 | 217 | 78 | 428 | 73837 |
| JUIN | 46518 | 21095 | 2274 | 8185 | 331 | 95 | 450 | 79248 |
| JUILLET | 21866 | 13028 | 649 | 6149 | 26 | 83 | 98 | 41899 |
| AOUT | 28080 | 14938 | 1836 | 7919 | 183 | 59 | 202 | 53217 |
| SEPTEMBRE | 44840 | 20530 | 2433 | 6633 | 230 | 83 | 237 | 74986 |
| OCTOBRE | 49831 | 22545 | 2223 | 2226 | 208 | 85 | 208 | 77326 |
| NOVEMBRE | 38347 | 24650 | 2320 | 9546 | 198 | 93 | 197 | 75351 |
| DECEMBRE | 44780 | 26677 | 2170 | 10467 | 124 | 138 | 503 | 84859 |
| 1983 | | | | | | | | |
| JANVIER | 37384 | 24636 | 2195 | 10541 | 223 | 77 | 490 | 75546 |

(1) SOURCE : GROUPEMENT DES HAUTS FOURNEAUX ET ACIERIES BELGES

(2) NON COMPRIS LES FONDERIES INDEPENDANTES

(3) Y COMPRIS LA CONSOMMATION DES INSTALLATIONS DE BEDDING

(4) JUSQU'EN DECEMBRE 1977, LES RENSEIGNEMENTS MENSUELS POUR LES PRODUITS BRUTS CORRESPONDENT A DES MOYENNES CALCULEES SUR LES TROIS DERNIERS MOIS.

INDUSTRIE DES METAUX NON FERREUX ET DE LEURS ALLIAGES (SUITE)

| | DEMI-PRODUITS (T) | | | | | | | METAUX PRE-CIEUX (OR, PLATINE, ETC.) (KG) | | FONDERIES DE METAUX NON FERREUX | | | | |
|-------------|-------------------|---------------|------|-------|-----------|-----------------|-------|---|----------------|---------------------------------|-------------|-------------|--------------|-------------|
| | CUI-VRE NON ALLIE | CUI-VRE ALLIE | ZINC | PLOMB | ALUMINIUM | ETAIN ET DIVERS | TOTAL | PRO-DUITS BRUTS | DEMI-PRO-DUITS | COM-MANDES | EXPEDITIONS | | EXPORTATIONS | |
| | | | | | | | | | | | MIL-LIONS F | MIL-LIONS F | (T) | MIL-LIONS F |
| 1978 | 23795 | 3507 | 2693 | 1597 | 22009 | 30 | 53631 | 77065 | 1616 | 108.2 | 106.5 | 581 | 53.0 | 318 |
| 1979 | 24818 | 3514 | 2702 | 1461 | 22921 | 29 | 55446 | 79391 | 1507 | 138.9 | 121.9 | 619 | 62.9 | 355 |
| 1980 | 25179 | 3253 | 2787 | 1359 | 20628 | 27 | 53234 | 135100 | 1796 | 164.0 | 144.0 | 653 | 82.2 | 421 |
| 1981 | 21658 | 2967 | 2383 | 1334 | 20930 | 27 | 49300 | 97363 | 1761 | 155.0 | 155.0 | 689 | 98.3 | 484 |
| 1982 | 23061 | 1620 | 2499 | 1496 | 22174 | 29 | 50878 | 86150 | - | - | - | - | - | - |
| 1981 | | | | | | | | | | | | | | |
| JUIN | 21724 | 3391 | 2831 | 1519 | 23831 | 24 | 59320 | 95906 | 3111 | 175.0 | 168.0 | 733 | 104.3 | 478 |
| JUILLET | 17325 | 1013 | 1585 | 796 | 16003 | 23 | 36745 | 108588 | 798 | 89.0 | 94.0 | 440 | 60.2 | 304 |
| AOUT | 12453 | 2462 | 2342 | 1259 | 18627 | 19 | 37162 | 66358 | 982 | 131.0 | 119.0 | 521 | 72.1 | 372 |
| SEPTEMBRE | 28752 | 3490 | 1991 | 1562 | 23282 | 22 | 59099 | 86106 | 896 | 194.0 | 161.0 | 692 | 106.3 | 501 |
| OCTOBRE | 25141 | 3209 | 2356 | 1451 | 21202 | 28 | 53387 | 112353 | 500 | 151.0 | 167.0 | 738 | 102.3 | 523 |
| NOVEMBRE | 21167 | 2600 | 2015 | 1044 | 21046 | 32 | 47904 | 98805 | 14278 | 165.0 | 146.0 | 645 | 94.3 | 467 |
| DECEMBRE | 23104 | 3020 | 2774 | 1004 | 20698 | 35 | 50635 | 99490 | 2612 | 134.0 | 150.0 | 693 | 95.4 | 503 |
| 1982 | | | | | | | | | | | | | | |
| JANVIER | 23970 | 2999 | 2640 | 918 | 20942 | 42 | 51511 | 97243 | 1279 | 183.0 | 150.0 | 653 | 99.5 | 473 |
| FEVRIER | 24523 | 2926 | 2805 | 987 | 24472 | 29 | 55742 | 82618 | 949 | 146.0 | 163.0 | 793 | 115.0 | 592 |
| MARS | 27981 | 3602 | 2841 | 1548 | 24072 | 15 | 60059 | 100556 | 1049 | 252.0 | 184.0 | 873 | 129.2 | 659 |
| AVRIL | 26833 | 3188 | 2758 | 1618 | 24090 | 28 | 58515 | 96632 | 2120 | 201.0 | 211.0 | 913 | 153.6 | 650 |
| MAI | 24448 | 937 | 3014 | 1523 | 21138 | 19 | 51079 | 78708 | 770 | 206.0 | 182.0 | 705 | 128.9 | 555 |
| JUIN | 28026 | 839 | 3094 | 1827 | 26052 | 19 | 59857 | 103320 | 1718 | 231.0 | 207.0 | 838 | 136.1 | 607 |
| JUILLET | 14117 | 468 | 1616 | 1148 | 14882 | 35 | 32266 | 71852 | 429 | 99.0 | 118.0 | 504 | 93.2 | 429 |
| AOUT | 18869 | 558 | 2335 | 1775 | 19235 | 20 | 40792 | 72094 | 1076 | 188.0 | 116.0 | 470 | 62.3 | 291 |
| SEPTEMBRE | 24057 | 1004 | 2800 | 1730 | 24869 | 43 | 54503 | 84334 | 732 | 182.0 | 193.0 | 787 | 139.2 | 604 |
| OCTOBRE | 23788 | 1167 | 2679 | 1584 | 23391 | 36 | 52645 | 78739 | 1166 | 239.0 | 187.0 | 799 | 135.6 | 607 |
| NOVEMBRE | 19560 | 776 | 1705 | 1662 | 20595 | 44 | 44342 | 54135 | 477 | 187.0* | 189.0* | 830* | 144.7* | 681* |
| DECEMBRE | 22564 | 977 | 1698 | 1629 | 22346 | 15 | 49229 | 113568 | 1115 | 213.0* | 204.0* | 837* | 158.1* | 665* |
| 1983 | | | | | | | | | | | | | | |
| JANVIER | 22910 | 1040 | 2510 | 2235 | 24357 | 26 | 53078 | 102614 | 1614 | 182.0* | 176.0* | 766* | 135.8* | 618* |
| FEVRIER | - | - | - | - | - | - | - | - | - | 178.0* | 171.0* | 704* | 128.7* | 563* |

FABRICATIONS METALLIQUES (1)

| | ACIERIES DE MOULAGE | | | | | FONDERIES DE FER | | | | |
|-------------|---------------------|-------------|-----------|--------------|-----------|------------------|-------------|-----------|--------------|-------|
| | COMMANDES | EXPEDITIONS | | EXPORTATIONS | | COMMANDES | EXPEDITIONS | | EXPORTATIONS | |
| | | 1000000 F | 1000000 F | (T) | 1000000 F | | (T) | 1000000 F | 1000000 F | (T) |
| 1978 | 323 | 327 | 5661 | 236.3 | 4505 | 490 | 319 | 11343 | 90.1 | 2548 |
| 1979 | 348 | 330 | 5646 | 238.5 | 4460 | 447 | 314 | 9831 | 104.0 | 3059 |
| 1980 | 397 | 395 | 6714 | 280.0 | 5340 | 476 | 360 | 10109 | 126.4 | 3360 |
| 1981 | 406 | 389 | 5711 | 282.4 | 4725 | 479 | 331 | 8976 | 108.4 | 2916 |
| 1981 | | | | | | | | | | |
| JUIN | 576 | 375 | 4900 | 254.0 | 3773 | 460 | 385 | 10502 | 126.1 | 3262 |
| JUILLET | 99 | 145 | 1003 | 79.4 | 499 | 449 | 182 | 4795 | 79.1 | 2051 |
| AOUT | 538 | 465 | 7757 | 376.2 | 6979 | 522 | 285 | 7814 | 86.3 | 2127 |
| SEPTEMBRE | 507 | 426 | 5273 | 320.8 | 6261 | 430 | 356 | 9885 | 108.7 | 3026 |
| OCTOBRE | 413 | 384 | 5318 | 236.9 | 3400 | 445 | 417 | 11223 | 144.9 | 3893 |
| NOVEMBRE | 388 | 471 | 7003 | 377.2 | 6140 | 507 | 354 | 9515 | 104.9 | 2848 |
| DECEMBRE | 427 | 333 | 4109 | 227.3 | 3184 | 516 | 312 | 7877 | 109.3 | 2864 |
| 1982 | | | | | | | | | | |
| JANVIER | 515 | 570 | 9049 | 439.4 | 7829 | 509 | 315 | 7955 | 116.2 | 2962 |
| FEVRIER | 457 | 455 | 7736 | 365.6 | 6909 | 550 | 332 | 8724 | 107.9 | 3002 |
| MARS | 530 | 404 | 6107 | 304.4 | 5264 | 560 | 391 | 10425 | 130.8 | 3510 |
| AVRIL | 507 | 477 | 7431 | 361.3 | 6196 | 532 | 445 | 10600 | 147.6 | 3551 |
| MAI | 396 | 428 | 5895 | 328.4 | 5014 | 432 | 345 | 9059 | 118.6 | 3034 |
| JUIN | 498 | 457 | 6916 | 327.0 | 5660 | 547 | 455 | 14117 | 168.5 | 4134 |
| JUILLET | 393 | 351 | 6195 | 282.4 | 5548 | 295 | 149 | 4622 | 41.9 | 1691 |
| AOUT | 439 | 518 | 8164 | 398.2 | 7101 | 384 | 308 | 7462 | 104.3 | 2014 |
| SEPTEMBRE | 379 | 473 | 6603 | 371.5 | 5865 | 398 | 373 | 9707 | 125.3 | 3163 |
| OCTOBRE | 421 | 456 | 6896 | 356.7 | 6030 | 461 | 387 | 10062 | 133.0 | 3162 |
| NOVEMBRE | 278* | 426* | 6156* | 327.9* | 5284* | 429* | 302* | 8572* | 106.3* | 3191* |
| DECEMBRE | 499* | 319* | 3526* | 204.3* | 2739* | 536* | 300* | 7778* | 98.3* | 2446* |
| 1983 | | | | | | | | | | |
| JANVIER | 389* | 475* | 7805* | 381.7* | 6784* | 482* | 353* | 8212* | 128.3* | 2787* |
| FEVRIER | 520* | 463* | 6324* | 363.0* | 5256* | 409* | 271* | 6396* | 100.5* | 2537* |

(1) SOURCE : FEDERATION DES ENTREPRISES DE L'INDUSTRIE DES FABRICATIONS METALLIQUES ET INSTITUT NATIONAL DE STATISTIQUE. ETABLISSEMENTS OCCUPANT 5 OUVRIERS OU PLUS.

FABRICATIONS METALLIQUES (SUITE)

| | TREFILERIE, ETIRAGE, LAMINAGE A FROID ET LEURS DERIVES | | | | | FORGE, ESTAMPAGE, GROS EMBOUTISSAGE ET INDUSTRIES CONNEXES | | | | |
|-------------|--|-------------|-----------|--------------|-----------|--|-------------|-----------|--------------|--------|
| | COMMANDES | EXPEDITIONS | | EXPORTATIONS | | COMMANDES | EXPEDITIONS | | EXPORTATIONS | |
| | | 1000000 F | 1000000 F | (T) | 1000000 F | | (T) | 1000000 F | 1000000 F | (T) |
| 1978 | 2336 | 2222 | 87844 | 1836.8 | 71015 | 1022 | 951 | 42581 | 473.1 | 22369 |
| 1979 | 2392 | 2392 | 91667 | 1945.1 | 72922 | 979 | 940 | 40671 | 455.7 | 21260 |
| 1980 | 2443 | 2444 | 86097 | 1986.4 | 67963 | 1093 | 1022 | 40570 | 511.4 | 22011 |
| 1981 | 2461 | 2409 | 83221 | 2006.3 | 67414 | 1008 | 1025 | 36067 | 541.2 | 20625 |
| 1981 | | | | | | | | | | |
| JUIN | 2470 | 2656 | 97673 | 2218.7 | 79187 | 1057 | 1224 | 44072 | 652.8 | 26185 |
| JUILLET | 1662 | 1752 | 53294 | 1539.3 | 45659 | 606 | 472 | 21648 | 279.2 | 15074 |
| AOUT | 2060 | 1716 | 66818 | 1394.2 | 52751 | 1046 | 1033 | 33119 | 504.1 | 16366 |
| SEPTEMBRE | 2438 | 2811 | 95993 | 2300.6 | 77232 | 1047 | 1127 | 39110 | 557.2 | 20258 |
| OCTOBRE | 2406 | 2784 | 94939 | 2338.3 | 78183 | 1205 | 1210 | 42658 | 607.8 | 23047 |
| NOVEMBRE | 2092 | 2394 | 82086 | 1996.5 | 66029 | 1233 | 1116 | 37335 | 560.9 | 20139 |
| DECEMBRE | 3472 | 2440 | 83669 | 2023.1 | 67656 | 1061 | 1066 | 33646 | 558.6 | 18259 |
| 1982 | | | | | | | | | | |
| JANVIER | 2595 | 2397 | 74204 | 2036.9 | 62114 | 1113 | 1085 | 35140 | 579.0 | 19887 |
| FEVRIER | 3328 | 2676 | 81777 | 2205.8 | 66820 | 1139 | 1254 | 41896 | 686.5 | 23910 |
| MARS | 3673 | 3600 | 104249 | 3046.0 | 86610 | 1260 | 1349 | 42444 | 686.6 | 23973 |
| AVRIL | 2963 | 2974 | 85479 | 2422.9 | 68380 | 1465 | 1479 | 44172 | 795.3 | 23865 |
| MAI | 2638 | 2707 | 79116 | 2245.6 | 64783 | 1119 | 1301 | 40469 | 737.5 | 23766 |
| JUIN | 2726 | 3156 | 91838 | 2636.7 | 75282 | 1361 | 1615 | 47220 | 904.6 | 26997 |
| JUILLET | 1743 | 2067 | 52361 | 1821.9 | 45468 | 473 | 560 | 18231 | 344.4 | 11567 |
| AOUT | 1910 | 1791 | 56556 | 1456.6 | 44667 | 1151 | 1119 | 29648 | 536.0 | 13872 |
| SEPTEMBRE | 2646 | 3247 | 94296 | 2697.1 | 76918 | 1135 | 1327 | 35912 | 697.9 | 19396 |
| OCTOBRE | 2269 | 2785 | 80789 | 2344.7 | 67030 | 1102 | 1178 | 31612 | 595.5 | 17187 |
| NOVEMBRE | 2427* | 2552* | 72559* | 2194.3* | 60838* | 1096* | 1162* | 31782* | 611.6* | 17173* |
| DECEMBRE | 4577* | 2643* | 73589* | 2240.0* | 61553* | 1122* | 1000* | 27764* | 514.6* | 15209* |
| 1983 | | | | | | | | | | |
| JANVIER | 2646* | 2756* | 77896* | 2323.2* | 64826* | 1124* | 1101* | 32134* | 584.1* | 17517* |
| FEVRIER | 2743* | 2943* | 82101* | 2538.1* | 69900* | 1190* | 1241* | 34809* | 708.7* | 20219* |

| | TRAVAIL DE LA TOLE ET FABRICATIONS METALLIQUES DIVERSES | | | | | ACCESSOIRES METALLIQUES DU BATIMENT | | | | |
|-------------|---|-------------|-----------|--------------|-----------|-------------------------------------|-------------|-----------|--------------|--------|
| | COMMANDES | EXPEDITIONS | | EXPORTATIONS | | COMMANDES | EXPEDITIONS | | EXPORTATIONS | |
| | | 1000000 F | 1000000 F | (T) | 1000000 F | | (T) | 1000000 F | 1000000 F | (T) |
| 1978 | 2813 | 2764 | 101440 | 1347.5 | 63969 | 2206 | 2319 | 31014 | 721.2 | 11575 |
| 1979 | 3115 | 3094 | 111229 | 1542.5 | 70932 | 2381 | 2405 | 32289 | 783.3 | 13100 |
| 1980 | 3223 | 3338 | 116052 | 1706.7 | 72178 | 2489 | 2587 | 33798 | 864.4 | 13989 |
| 1981 | 3353 | 3467 | 115239 | 1878.1 | 74131 | 2333 | 2424 | 30218 | 842.2 | 12638 |
| 1981 | | | | | | | | | | |
| JUIN | 3526 | 4189 | 149206 | 2222.8 | 93759 | 2556 | 2781 | 34630 | 943.7 | 14021 |
| JUILLET | 2837 | 2870 | 101535 | 1852.5 | 75581 | 1139 | 1195 | 16572 | 492.9 | 7734 |
| AOUT | 3288 | 3153 | 93110 | 1595.7 | 55762 | 2111 | 2154 | 27067 | 708.1 | 10785 |
| SEPTEMBRE | 3602 | 4010 | 131343 | 2228.3 | 85784 | 2746 | 2965 | 36845 | 963.1 | 14857 |
| OCTOBRE | 3218 | 3790 | 119218 | 2015.7 | 75180 | 2894 | 3070 | 36768 | 1128.1 | 15986 |
| NOVEMBRE | 2854 | 3425 | 110262 | 1823.2 | 68723 | 2535 | 2589 | 31709 | 952.7 | 13801 |
| DECEMBRE | 4442 | 3556 | 110342 | 2090.0 | 76179 | 2659 | 2602 | 30371 | 823.4 | 12480 |
| 1982 | | | | | | | | | | |
| JANVIER | 3638 | 3480 | 112736 | 1879.2 | 70918 | 2179 | 2102 | 24526 | 781.1 | 10899 |
| FEVRIER | 3406 | 3326 | 96737 | 1707.8 | 58072 | 2287 | 2232 | 25836 | 808.6 | 11551 |
| MARS | 2694 | 2958 | 67394 | 1459.2 | 38011 | 2718 | 2622 | 30637 | 957.9 | 13400 |
| AVRIL | 4142 | 4591 | 131884 | 2464.1 | 79610 | 2332 | 2577 | 29913 | 998.2 | 13765 |
| MAI | 4046 | 4169 | 121142 | 2339.0 | 75957 | 2267 | 2194 | 25242 | 839.6 | 11552 |
| JUIN | 4353 | 4956 | 142412 | 2708.3 | 90540 | 2702 | 2846 | 32102 | 1142.7 | 15101 |
| JUILLET | 2853 | 3461 | 103241 | 2142.3 | 69679 | 1398 | 1365 | 15718 | 705.1 | 8694 |
| AOUT | 3440 | 3867 | 98803 | 1968.3 | 51118 | 2386 | 2418 | 27003 | 903.4 | 11588 |
| SEPTEMBRE | 3913 | 4441 | 118129 | 2446.5 | 76933 | 3004 | 3188 | 35382 | 1206.2 | 15660 |
| OCTOBRE | 3959 | 4095 | 110928 | 2172.7 | 69082 | 2886 | 3108 | 34522 | 1208.5 | 15377 |
| NOVEMBRE | 3573* | 4458* | 129245* | 2624.5* | 89220* | 2558* | 2759* | 30877* | 1095.0* | 13896* |
| DECEMBRE | 4873* | 4300* | 113516* | 2520.7* | 78904* | 2743* | 2828* | 31341* | 1005.7* | 13425* |
| 1983 | | | | | | | | | | |
| JANVIER | 4460* | 3940* | 109715* | 2171.7* | 70813* | 2313* | 2393* | 26967* | 911.0* | 11555* |
| FEVRIER | 3832* | 4314* | 117207* | 2249.6* | 71743* | 2491* | 2477* | 28275* | 1036.5* | 13634* |

FABRICATIONS METALLIQUES (SUITE)

| | PONTS, CHARPENTES, CHAUDRONNERIE ET CHAUDIERES | | | | | CONSTRUCTION NAVALE | | | | |
|-------------|---|-------------|-----------|--------------|-----------|---------------------|-------------|-----------|--------------|------|
| | COMMANDES | EXPEDITIONS | | EXPORTATIONS | | COMMANDES | EXPEDITIONS | | EXPORTATIONS | |
| | | 1000000 F | 1000000 F | (T) | 1000000 F | | (T) | 1000000 F | 1000000 F | (T) |
| 1978 | 1892 | 1814 | 29186 | 528.9 | 7939 | 767 | 1837 | 9557 | 279.5 | 1103 |
| 1979 | 2838 | 1823 | 27088 | 500.8 | 7628 | 1993 | 1142 | 7622 | 261.7 | 634 |
| 1980 | 2177 | 2014 | 26625 | 387.5 | 4588 | 983 | 1143 | 5726 | 539.3 | 2755 |
| 1981 | 1872 | 2079 | 24338 | 461.9 | 5865 | 922 | 992 | 4905 | 213.4 | 304 |
| 1981 | | | | | | | | | | |
| JUIN | 2626 | 2638 | 28806 | 453.5 | 5347 | 489 | 1576 | 8722 | 327.1 | 35 |
| JUILLET | 1052 | 1368 | 13013 | 301.0 | 3070 | 2498 | 319 | 12 | 132.5 | 12 |
| AOUT | 1917 | 1915 | 21071 | 481.1 | 4310 | 1767 | 474 | - | 206.8 | - |
| SEPTEMBRE | 2150 | 2200 | 31303 | 546.9 | 10447 | 1667 | 469 | 724 | 156.3 | 613 |
| OCTOBRE | 2146 | 2342 | 28747 | 573.7 | 8076 | 692 | 1093 | 3032 | 276.6 | 45 |
| NOVEMBRE | 1622 | 2099 | 24641 | 438.9 | 6639 | 595 | 3137 | 33139 | 277.6 | 139 |
| DECEMBRE | 2218 | 2413 | 24813 | 590.7 | 5985 | 638 | 871 | - | 169.7 | - |
| 1982 | | | | | | | | | | |
| JANVIER | 3368 | 1705 | 24252 | 369.4 | 4808 | 487 | 497 | 354 | 277.9 | 354 |
| FEVRIER | 2754 | 1770 | 23610 | 420.1 | 5125 | 422 | 496 | - | 174.9 | - |
| MARS | 1966 | 1771 | 23098 | 445.5 | 5764 | 475 | 480 | 82 | 176.3 | 82 |
| AVRIL | 2098 | 2618 | 29881 | 613.7 | 5750 | 2673 | 2156 | 23000 | 193.4 | - |
| MAI | 1852 | 2193 | 25403 | 455.0 | 5781 | 644 | 700 | 8 | 132.4 | 9 |
| JUIN | 2142 | 2710 | 29086 | 812.3 | 5797 | 5152 | 2476 | 25059 | 153.2 | 9 |
| JUILLET | 1520 | 1599 | 17797 | 446.1 | 5127 | 397 | 296 | - | 64.0 | - |
| AOUT | 2259 | 2162 | 23743 | 369.2 | 4102 | 328 | 444 | 8 | 144.5 | 8 |
| SEPTEMBRE | 2142 | 2284 | 26612 | 707.3 | 7201 | 514 | 521 | - | 166.9 | - |
| OCTOBRE | 1877 | 2449 | 26905 | 505.6 | 5672 | 426 | 1593 | 41850 | 68.5 | - |
| NOVEMBRE | 1818* | 2393* | 24157* | 419.2* | 5169* | 341* | 493* | 177* | 86.3* | 7* |
| DECEMBRE | 3079* | 4651* | 36050* | 2641.1* | 17139* | 997* | 728* | - | 300.3* | - |
| 1983 | | | | | | | | | | |
| JANVIER | 2128* | 1905* | 22110* | 592.3* | 6338* | 294* | 296* | 8* | 59.4* | 8* |
| FEVRIER | 1938* | 2517* | 20407* | 1064.2* | 6415* | 338* | 2355* | 44674* | 124.2* | 7* |

| | MATERIEL DE CHEMIN DE FER ET TRAMWAYS | | | | | AUTOMOBILE, CYCLE ET INDUSTRIES CONNEXES | | | | |
|-------------|--|-------------|-----------|--------------|-----------|---|-------------|-----------|--------------|---------|
| | COMMANDES | EXPEDITIONS | | EXPORTATIONS | | COMMANDES | EXPEDITIONS | | EXPORTATIONS | |
| | | 1000000 F | 1000000 F | (T) | 1000000 F | | (T) | 1000000 F | 1000000 F | (T) |
| 1978 | 816 | 360.0 | 3238 | 112.7 | 678 | 13553 | 13559 | 109370 | 11818.6 | 96466 |
| 1979 | 585 | 315.0 | 1877 | 93.7 | 597 | 15768 | 15795 | 118702 | 13995.5 | 6188 |
| 1980 | 774 | 524.0 | 3290 | 52.4 | 398 | 14964 | 15083 | 103925 | 13387.9 | 92833 |
| 1981 | 688 | 614.0 | 4354 | 55.7 | 247 | 16526 | 16491 | 101076 | 14871.0 | 91727 |
| 1981 | | | | | | | | | | |
| JUIN | 358 | 686.0 | 4795 | 66.5 | 284 | 18902 | 18769 | 116009 | 17090.1 | 106116 |
| JUILLET | 46 | 71.0 | 678 | 7.2 | 54 | 10817 | 10698 | 68280 | 9518.7 | 61148 |
| AOUT | 2941 | 554.0 | 3895 | 84.5 | 321 | 10981 | 10744 | 69382 | 9598.9 | 62611 |
| SEPTEMBRE | 583 | 770.0 | 5088 | 76.5 | 316 | 18923 | 18911 | 112420 | 17011.5 | 102238 |
| OCTOBRE | 405 | 780.0 | 6391 | 91.8 | 401 | 20977 | 21219 | 123239 | 19268.3 | 112655 |
| NOVEMBRE | 186 | 829.0 | 6936 | 80.3 | 335 | 18337 | 18107 | 104447 | 16572.3 | 96640 |
| DECEMBRE | 1023 | 881.0 | 6666 | 84.9 | 398 | 18697 | 18510 | 105093 | 16883.3 | 97083 |
| 1982 | | | | | | | | | | |
| JANVIER | 172 | 595.0 | 5407 | 70.9 | 321 | 18978 | 18805 | 105391 | 16800.1 | 94122 |
| FEVRIER | 172 | 652.0 | 5617 | 77.5 | 262 | 20157 | 20158 | 115045 | 18405.2 | 106051 |
| MARS | 135 | 781.0 | 5717 | 80.2 | 261 | 24848 | 25029 | 136344 | 22545.6 | 123843 |
| AVRIL | 941 | 909.0 | 6957 | 65.8 | 265 | 23183 | 23540 | 124100 | 21114.3 | 111956 |
| MAI | 921 | 667.0 | 4799 | 70.9 | 363 | 20380 | 20644 | 110622 | 18402.5 | 99706 |
| JUIN | 341 | 877.0 | 6445 | 114.9 | 447 | 22949 | 23386 | 126091 | 20615.2 | 112626 |
| JUILLET | 167 | 102.0 | 641 | 6.1 | 33 | 14428 | 14418 | 81206 | 12947.6 | 73717 |
| AOUT | 654 | 1054.0 | 8221 | 152.2 | 817 | 11615 | 11383 | 61592 | 10018.5 | 54270 |
| SEPTEMBRE | 1064 | 859.0 | 5653 | 137.9 | 808 | 25621 | 24813 | 128420 | 22535.0 | 117305 |
| OCTOBRE | 306 | 771.0 | 5001 | 115.3 | 349 | 25273 | 25357 | 124275 | 23246.9 | 114662 |
| NOVEMBRE | 218* | 558.0* | 2832* | 81.9* | 196* | 23579* | 23936* | 118514* | 22189.7* | 109306* |
| DECEMBRE | 479* | 871.0* | 5411* | 165.4* | 1538* | 22678* | 22780* | 113745* | 20622.7* | 102161* |
| 1983 | | | | | | | | | | |
| JANVIER | 346* | 717.0* | 4327* | 96.6* | 821* | 23025* | 22942* | 110180* | 20627.5* | 99757* |
| FEVRIER | 282* | 731.2* | 4901* | 112.7* | 995* | 23991* | 23977* | 111703* | 21500.7* | 100793* |

FABRICATIONS METALLIQUES (SUITE)

| | INDUSTRIE AERONAUTIQUE | | | | | MACHINES MOTRICES, PNEUMATIQUES ET HYDRAULIQUES | | | | |
|-----------|------------------------|-------------|-----------|--------------|-----------|--|-------------|-----------|--------------|-------|
| | COMMANDES | EXPEDITIONS | | EXPORTATIONS | | COMMANDES | EXPEDITIONS | | EXPORTATIONS | |
| | | 1000000 F | 1000000 F | (T) | 1000000 F | | (T) | 1000000 F | 1000000 F | (T) |
| 1978 | 605 | 391 | 174 | 250.9 | 153 | 2164 | 2239.0 | 10413 | 1455.0 | 6298 |
| 1979 | 1321 | 683 | 872 | 508.6 | 718 | 2319 | 2185.0 | 11449 | 1408.3 | 6608 |
| 1980 | 1475 | 957 | 663 | 800.1 | 830 | 2423 | 2520.0 | 11765 | 1735.4 | 7438 |
| 1981 | 925 | 1333 | 736 | 1191.8 | 705 | 2309 | 2374.0 | 10668 | 1622.0 | 6767 |
| 1981 | | | | | | | | | | |
| JUIN | 6906 | 1505 | 946 | 1237.5 | 857 | 2799 | 2713.0 | 12553 | 1930.3 | 8063 |
| JUILLET | 3 | 187 | 9 | 173.4 | 9 | 1810 | 2040.0 | 7767 | 1445.7 | 5408 |
| AOUT | 220 | 1770 | 1410 | 1721.9 | 1410 | 2247 | 1868.0 | 9150 | 1269.1 | 6412 |
| SEPTEMBRE | 309 | 1762 | 886 | 1572.0 | 867 | 978 | 2440.0 | 10370 | 1633.4 | 6547 |
| OCTOBRE | 101 | 1632 | 782 | 1446.4 | 763 | 2453 | 2267.0 | 9958 | 1618.3 | 6817 |
| NOVEMBRE | 115 | 1431 | 390 | 1305.8 | 376 | 2220 | 2549.0 | 10671 | 1635.4 | 6548 |
| DECEMBRE | 280 | 1114 | 519 | 992.8 | 508 | 2383 | 2895.0 | 13903 | 1541.9 | 6857 |
| 1982 | | | | | | | | | | |
| JANVIER | 1216 | 1269 | 595 | 1180.6 | 565 | 2434 | 2261.0 | 9572 | 1747.5 | 6848 |
| FEVRIER | 13 | 1095 | 599 | 1057.5 | 564 | 2586 | 2765.0 | 11985 | 1865.4 | 7210 |
| MARS | 6682 | 1733 | 1034 | 1531.2 | 986 | 3069 | 2985.0 | 12800 | 2260.1 | 9111 |
| AVRIL | 410 | 1282 | 679 | 1169.1 | 636 | 2760 | 2643.0 | 10627 | 1911.8 | 7052 |
| MAI | 54 | 1326 | 584 | 1272.8 | 580 | 2412 | 2446.0 | 10312 | 1708.1 | 6838 |
| JUIN | 530 | 1636 | 913 | 1558.2 | 904 | 3110 | 3063.0 | 11821 | 2144.6 | 8064 |
| JUILLET | 41 | 172 | 7 | 115.1 | 7 | 1819 | 1838.0 | 7554 | 1337.9 | 4979 |
| AOUT | 1191 | 1304 | 722 | 1232.6 | 610 | 2686 | 2049.0 | 8828 | 1276.1 | 5230 |
| SEPTEMBRE | 35 | 1351 | 932 | 1222.3 | 905 | 2233 | 2535.0 | 10301 | 1618.6 | 6278 |
| OCTOBRE | 324 | 1088 | 146 | 1026.0 | 140 | 2863 | 2547.0 | 10090 | 1502.2 | 5688 |
| NOVEMBRE | 109* | 1540* | 138* | 1400.4* | 124* | 2376* | 2588.0* | 10267* | 1844.7* | 6597* |
| DECEMBRE | 559* | 1824* | 649* | 1378.9* | 561* | 2601* | 2712.0* | 11544* | 1609.6* | 6708* |
| 1983 | | | | | | | | | | |
| JANVIER | 363* | 890* | 85* | 790.6* | 77* | 3083* | 2487.0* | 8687* | 1833.5* | 6217* |
| FEVRIER | 1784* | 938* | 485* | 844.2* | 473* | 3184* | 2703.7* | 10274* | 1907.5* | 7231* |

| | MACHINES-OUTILS ET INDUSTRIES CONNEXES | | | | | MACHINES TEXTILES ET ACCESSOIRES | | | | |
|-----------|---|-------------|-----------|--------------|-----------|----------------------------------|-------------|-----------|--------------|-------|
| | COMMANDES | EXPEDITIONS | | EXPORTATIONS | | COMMANDES | EXPEDITIONS | | EXPORTATIONS | |
| | | 1000000 F | 1000000 F | (T) | 1000000 F | | (T) | 1000000 F | 1000000 F | (T) |
| 1978 | 829 | 797 | 2847 | 569.8 | 1993 | 766 | 541 | 3500 | 454.5 | 2979 |
| 1979 | 869 | 865 | 3282 | 619.8 | 2205 | 875 | 644 | 3345 | 533.3 | 2787 |
| 1980 | 910 | 928 | 2958 | 674.2 | 2164 | 701 | 645 | 3019 | 533.0 | 2495 |
| 1981 | 992 | 931 | 2919 | 700.2 | 2175 | 688 | 657 | 2766 | 561.3 | 2329 |
| 1981 | | | | | | | | | | |
| JUIN | 997 | 994 | 3258 | 726.3 | 2218 | 895 | 724 | 2969 | 614.1 | 2395 |
| JUILLET | 646 | 649 | 3366 | 533.4 | 2989 | 428 | 549 | 2495 | 470.2 | 2013 |
| AOUT | 1022 | 859 | 2294 | 663.5 | 1665 | 700 | 437 | 1697 | 374.4 | 1446 |
| SEPTEMBRE | 1173 | 1216 | 3354 | 921.9 | 2500 | 2500 | 734 | 3088 | 614.7 | 2541 |
| OCTOBRE | 1297 | 1111 | 3151 | 840.8 | 2410 | 560 | 823 | 3077 | 709.4 | 2589 |
| NOVEMBRE | 841 | 977 | 2715 | 713.4 | 1894 | 474 | 859 | 3823 | 743.2 | 3299 |
| DECEMBRE | 1070 | 1116 | 3244 | 832.3 | 2415 | 505 | 820 | 3218 | 711.6 | 2733 |
| 1982 | | | | | | | | | | |
| JANVIER | 720 | 793 | 2915 | 542.3 | 2031 | 623 | 710 | 2917 | 578.4 | 2328 |
| FEVRIER | 756 | 804 | 3200 | 562.1 | 2242 | 834 | 736 | 2827 | 603.3 | 2217 |
| MARS | 1036 | 1071 | 3605 | 838.7 | 2862 | 1135 | 668 | 2286 | 567.0 | 1816 |
| AVRIL | 1213 | 1051 | 2845 | 714.0 | 1817 | 686 | 832 | 3228 | 726.2 | 2654 |
| MAI | 828 | 930 | 2565 | 734.3 | 1914 | 730 | 683 | 2616 | 564.2 | 2042 |
| JUIN | 1133 | 1482 | 3531 | 1171.5 | 2626 | 722 | 920 | 3112 | 804.3 | 2529 |
| JUILLET | 815 | 802 | 1900 | 663.5 | 1654 | 537 | 684 | 2141 | 611.7 | 1815 |
| AOUT | 1029 | 817 | 2301 | 592.2 | 1544 | 323 | 511 | 1469 | 445.5 | 1196 |
| SEPTEMBRE | 969 | 1297 | 2825 | 938.7 | 2039 | 465 | 877 | 3416 | 772.4 | 2882 |
| OCTOBRE | 895 | 1090 | 3140 | 809.9 | 2286 | 460 | 866 | 3290 | 762.8 | 2677 |
| NOVEMBRE | 931* | 884* | 2271* | 698.6* | 1779* | 477* | 595* | 2371* | 482.3* | 1752* |
| DECEMBRE | 1072* | 1256* | 3210* | 897.3* | 2313* | 900* | 789* | 2972* | 638.4* | 2407* |
| 1983 | | | | | | | | | | |
| JANVIER | 916* | 865* | 2119* | 621.3* | 1395* | 591* | 548* | 2111* | 465.9* | 1740* |
| FEVRIER | 885* | 987* | 2821* | 738.5* | 1983* | 579* | 585* | 2327* | 489.0* | 1801* |

FABRICATIONS METALLIQUES (SUITE)

| | CONSTRUCTIONS MECANIKES DIVERSES | | | | | APPAREILS DE LEVAGE, MANUTENTION ET DE PESAGE | | | | |
|-------------|----------------------------------|-------------|-----------|--------------|-----------|---|-------------|-----------|--------------|--------|
| | COMMANDES | EXPEDITIONS | | EXPORTATIONS | | COMMANDES | EXPEDITIONS | | EXPORTATIONS | |
| | | 1000000 F | 1000000 F | (T) | 1000000 F | | (T) | 1000000 F | 1000000 F | (T) |
| 1978 | 1027 | 1079 | 6352 | 460.5 | 2676 | 2031 | 1980 | 15069 | 1365.4 | 11155 |
| 1979 | 1228 | 1183 | 6600 | 509.8 | 2848 | 2147 | 2101 | 15353 | 1459.3 | 11576 |
| 1980 | 1285 | 1281 | 6622 | 497.3 | 2769 | 2468 | 2351 | 15806 | 1542.0 | 10995 |
| 1981 | 1582 | 1516 | 6576 | 597.1 | 2982 | 2521 | 2482 | 15074 | 1649.4 | 10246 |
| 1981 | | | | | | | | | | |
| JUIN | 1676 | 1655 | 7176 | 634.9 | 3388 | 2631 | 2848 | 17506 | 1896.0 | 11918 |
| JUILLET | 1007 | 1366 | 3832 | 417.9 | 1791 | 2743 | 2485 | 14934 | 1701.6 | 10153 |
| AOUT | 1345 | 1487 | 5295 | 534.3 | 2679 | 2088 | 1814 | 10590 | 1155.1 | 6955 |
| SEPTEMBRE | 1701 | 1522 | 6748 | 691.9 | 3537 | 3190 | 2852 | 16088 | 1989.9 | 10952 |
| OCTOBRE | 1488 | 1584 | 6743 | 651.3 | 3294 | 2483 | 2586 | 15063 | 1630.5 | 9960 |
| NOVEMBRE | 1248 | 1380 | 5763 | 608.5 | 3025 | 2428 | 2503 | 15326 | 1610.1 | 9775 |
| DECEMBRE | 1143 | 1760 | 6775 | 689.7 | 2923 | 2761 | 2574 | 15154 | 1573.8 | 9686 |
| 1982 | | | | | | | | | | |
| JANVIER | 1485 | 1485 | 6144 | 766.9 | 2999 | 2668 | 2886 | 15070 | 1857.4 | 11308 |
| FEVRIER | 1546 | 1567 | 6320 | 604.9 | 2884 | 2127 | 2123 | 13051 | 1442.1 | 8946 |
| MARS | 1341 | 1763 | 7411 | 775.0 | 3840 | 2754 | 2975 | 18255 | 1972.4 | 12261 |
| AVRIL | 1371 | 1836 | 7095 | 771.2 | 3557 | 2931 | 2925 | 14912 | 2043.8 | 9794 |
| MAI | 1383 | 1535 | 5853 | 607.6 | 2594 | 2938 | 2915 | 15151 | 2199.2 | 11162 |
| JUIN | 1578 | 1696 | 7684 | 741.0 | 3392 | 2926 | 2995 | 16232 | 2055.5 | 10545 |
| JUILLET | 1224 | 1238 | 5070 | 425.4 | 1916 | 2231 | 2386 | 14294 | 1642.3 | 9994 |
| AOUT | 2395 | 1691 | 7035 | 582.3 | 2660 | 1982 | 2009 | 11403 | 1302.7 | 7085 |
| SEPTEMBRE | 1809 | 1881 | 8142 | 796.8 | 3542 | 3258 | 3306 | 19291 | 2392.6 | 13943 |
| OCTOBRE | 1882 | 1893 | 7480 | 642.0 | 3199 | 2142 | 2537 | 14710 | 1422.4 | 7336 |
| NOVEMBRE | 1372* | 1517* | 6099* | 638.1* | 2664* | 2157* | 2373* | 12482* | 1673.0* | 8822* |
| DECEMBRE | 1860* | 2170* | 6451* | 550.1* | 2776* | 2074* | 2351* | 13014* | 1344.8* | 7426* |
| 1983 | | | | | | | | | | |
| JANVIER | 1311* | 1417* | 6617* | 634.8* | 3123* | 2312* | 2241* | 9276* | 1194.6* | 6918* |
| FEVRIER | 1655* | 1828* | 6791* | 651.6* | 3207* | 2622* | 2474* | 14014* | 1779.5* | 10620* |

| | APPAREILS ET INSTALLATIONS POUR DIVERSES INDUSTRIES | | | | | CONSTRUCTION ELECTRIQUE | | | | |
|-------------|---|-------------|-----------|--------------|-----------|-------------------------|-------------|-----------|--------------|--------|
| | COMMANDES | EXPEDITIONS | | EXPORTATIONS | | COMMANDES | EXPEDITIONS | | EXPORTATIONS | |
| | | 1000000 F | 1000000 F | (T) | 1000000 F | | (T) | 1000000 F | 1000000 F | (T) |
| 1978 | 2804 | 2867 | 21903 | 2214.2 | 17212 | 9899 | 9355 | 40996 | 5592.7 | 28772 |
| 1979 | 3610 | 3154 | 23151 | 2438.8 | 18455 | 10858 | 9427 | 46617 | 5707.4 | 22933 |
| 1980 | 2912 | 2907 | 20001 | 2198.8 | 15090 | 10392 | 10357 | 41201 | 6086.0 | 20952 |
| 1981 | 2926 | 2772 | 18034 | 2148.9 | 13612 | 11434 | 10479 | 37401 | 58581.0 | 19355 |
| 1981 | | | | | | | | | | |
| JUIN | 3485 | 3456 | 22455 | 2632.6 | 16365 | 10264 | 11322 | 42148 | 6160.6 | 20428 |
| JUILLET | 1712 | 1959 | 12884 | 1500.8 | 9503 | 6285 | 5748 | 22544 | 3287.1 | 12079 |
| AOUT | 2524 | 2163 | 10889 | 1598.3 | 7030 | 14728 | 10831 | 35030 | 6101.8 | 20333 |
| SEPTEMBRE | 3292 | 2963 | 19611 | 2252.3 | 14767 | 11799 | 11643 | 40139 | 6590.8 | 20418 |
| OCTOBRE | 2603 | 2731 | 19696 | 2045.6 | 13903 | 9452 | 10889 | 39214 | 6136.6 | 22153 |
| NOVEMBRE | 3041 | 2639 | 19168 | 2055.0 | 15246 | 10062 | 10940 | 39243 | 6312.5 | 21387 |
| DECEMBRE | 2909 | 3131 | 16172 | 2484.3 | 12221 | 15713 | 13793 | 41842 | 6939.5 | 23404 |
| 1982 | | | | | | | | | | |
| JANVIER | 2606 | 2595 | 15743 | 2062.3 | 12701 | 11882 | 9132 | 30321 | 5195.8 | 15283 |
| FEVRIER | 2828 | 2761 | 14506 | 2158.6 | 10443 | 10880 | 11073 | 36993 | 6688.7 | 21654 |
| MARS | 3036 | 3040 | 19115 | 2234.3 | 13873 | 11551 | 12697 | 38653 | 7718.9 | 22209 |
| AVRIL | 2929 | 3165 | 19135 | 2408.1 | 13840 | 9367 | 11110 | 39828 | 6216.1 | 22788 |
| MAI | 3303 | 2820 | 15780 | 2108.2 | 11100 | 11220 | 10257 | 33468 | 6084.2 | 18714 |
| JUIN | 2870 | 4006 | 20982 | 3116.4 | 15251 | 13102 | 12724 | 47646 | 7478.4 | 27447 |
| JUILLET | 1918 | 2415 | 11205 | 1743.0 | 7103 | 6992 | 5969 | 23051 | 3627.1 | 13440 |
| AOUT | 3182 | 2344 | 10112 | 1630.4 | 5134 | 12278 | 12514 | 39053 | 7150.5 | 22637 |
| SEPTEMBRE | 2579 | 2610 | 14334 | 1818.0 | 9205 | 11498 | 13308 | 46696 | 8466.7 | 27134 |
| OCTOBRE | 3335 | 3013 | 14844 | 2225.3 | 9645 | 9842 | 12321 | 44229 | 7022.0 | 26277 |
| NOVEMBRE | 3316* | 2890* | 13205* | 2204.8* | 8811* | 10651* | 12641* | 43660* | 7653.8* | 27038* |
| DECEMBRE | 3421* | 3214* | 14121* | 2314.2* | 9232* | 15105* | 13901* | 53229* | 8249.6* | 21155* |
| 1983 | | | | | | | | | | |
| JANVIER | 3621* | 2856* | 11879* | 2092.5* | 6814* | 12614* | 10509* | 31862* | 6424.6* | 17779* |
| FEVRIER | 3144* | 2924* | 12976* | 2109.5* | 8274* | 12589* | 12435* | 39967* | 7979.8* | 24381* |

FABRICATIONS METALLIQUES (SUITE)

| | APPAREILS DE MESURE, DE LABORATOIRE ET ANALOGUES | | | | | ARMES ET MUNITIONS | | | | |
|-------------|---|-------------|-----------|--------------|-----------|--------------------|-------------|-----------|--------------|-------|
| | COMMANDES | EXPEDITIONS | | EXPORTATIONS | | COMMANDES | EXPEDITIONS | | EXPORTATIONS | |
| | | 1000000 F | 1000000 F | (T) | 1000000 F | | (T) | 1000000 F | 1000000 F | (T) |
| 1978 | 220 | 207 | 633 | 122.8 | 419 | 909 | 1017 | 1975 | 941.9 | 1759 |
| 1979 | 219 | 209 | 691 | 125.9 | 485 | 1232 | 1053 | 2424 | 959.6 | 2188 |
| 1980 | 485 | 438 | 826 | 328.6 | 824 | 997 | 1030 | 2528 | 913.3 | 2226 |
| 1981 | 577 | 446 | 846 | 316.9 | 822 | 1614 | 1185 | 2269 | 973.8 | 1647 |
| 1981 | | | | | | | | | | |
| JUIN | 1049 | 816 | 941 | 667.9 | 693 | 1631 | 1245 | 3448 | 950.6 | 2429 |
| JUILLET | 259 | 309 | 554 | 179.6 | 422 | 79 | 194 | 128 | 130.1 | 78 |
| AOUT | 555 | 349 | 823 | 251.1 | 615 | 1730 | 1985 | 3453 | 1720.9 | 2517 |
| SEPTEMBRE | 774 | 381 | 956 | 225.6 | 698 | 2306 | 1451 | 3196 | 1182.5 | 2595 |
| OCTOBRE | 836 | 687 | 740 | 507.9 | 547 | 1343 | 866 | 2129 | 691.5 | 1352 |
| NOVEMBRE | 334 | 470 | 783 | 318.6 | 584 | 5699 | 1343 | 2669 | 1125.3 | 1844 |
| DECEMBRE | 922 | 302 | 795 | 177.9 | 567 | 2006 | 1789 | 2694 | 1483.8 | 2184 |
| 1982 | | | | | | | | | | |
| JANVIER | 827 | 424 | 886 | 272.6 | 658 | 757 | 1596 | 1677 | 1461.1 | 1221 |
| FEVRIER | 383 | 423 | 881 | 286.6 | 616 | 652 | 1148 | 2175 | 980.0 | 1844 |
| MARS | 493 | 627 | 864 | 454.8 | 650 | 1801 | 1090 | 2402 | 932.5 | 2029 |
| AVRIL | 517 | 533 | 991 | 361.8 | 756 | 415 | 1130 | 1931 | 934.6 | 1454 |
| MAI | 778 | 443 | 855 | 296.3 | 640 | 741 | 1176 | 3404 | 928.4 | 2904 |
| JUIN | 334 | 699 | 1081 | 467.5 | 773 | 1228 | 1662 | 4978 | 1340.0 | 3934 |
| JUILLET | 453 | 407 | 536 | 267.4 | 450 | 920 | 248 | 200 | 43.4 | 5 |
| AOUT | 386 | 515 | 725 | 381.9 | 561 | 2563 | 1062 | 1911 | 771.8 | 1483 |
| SEPTEMBRE | 955 | 575 | 935 | 437.8 | 722 | 629 | 1169 | 2818 | 819.2 | 2271 |
| OCTOBRE | 486 | 539 | 943 | 389.6 | 716 | 285 | 1293 | 2818 | 1071.4 | 2238 |
| NOVEMBRE | 586* | 514* | 905* | 348.6* | 669* | 2004* | 879* | 1923* | 720.3* | 1389* |
| DECEMBRE | 696* | 458* | 711* | 314.7* | 522* | 1284* | 2007* | 3216* | 1524.1* | 2415* |
| 1983 | | | | | | | | | | |
| JANVIER | 672* | 508* | 885* | 336.2* | 608* | 2001* | 725* | 2392* | 575.9* | 1979* |
| FEVRIER | 394* | 528* | 914* | 382.7* | 686* | 1790* | 1085* | 3173* | 929.4* | 2721* |

| | TOTAL | | | | |
|-------------|-----------|-------------|-----------|--------------|-----------|
| | COMMANDES | EXPEDITIONS | | EXPORTATIONS | |
| | | 1000000 F | 1000000 F | (T) | 1000000 F |
| 1978 | 47413 | 42942 | 535105 | 30872.3 | 348583 |
| 1979 | 54824 | 50004 | 555406 | 34191.5 | 371581 |
| 1980 | 53066 | 52324 | 538294 | 35151.0 | 350759 |
| 1981 | 55614 | 54396 | 511395 | 36880.3 | 409238 |
| 1981 | | | | | |
| JUIN | 65352 | 62557 | 612715 | 41806.0 | 400723 |
| JUILLET | 36178 | 34559 | 349343 | 21121.8 | 255327 |
| AOUT | 54330 | 46058 | 410664 | 30426.2 | 263074 |
| SEPTEMBRE | 61825 | 61009 | 574253 | 41924.7 | 386363 |
| OCTOBRE | 57458 | 62266 | 572086 | 41960.4 | 384636 |
| NOVEMBRE | 56812 | 59612 | 547624 | 39612.5 | 345411 |
| DECEMBRE | 64845 | 62280 | 510903 | 40987.8 | 347586 |
| 1982 | | | | | |
| JANVIER | 58772 | 54703 | 484854 | 39015.0 | 330156 |
| FEVRIER | 57277 | 57846 | 499515 | 41209.0 | 340322 |
| MARS | 71756 | 68034 | 532922 | 49117.0 | 370355 |
| AVRIL | 63432 | 68273 | 594688 | 46433.4 | 377686 |
| MAI | 59083 | 59881 | 512343 | 42172.8 | 348452 |
| JUIN | 70304 | 73817 | 639266 | 50460.9 | 412018 |
| JUILLET | 40619 | 40526 | 365930 | 29278.5 | 262887 |
| AOUT | 52581 | 49880 | 394759 | 31417.3 | 237697 |
| SEPTEMBRE | 65245 | 70433 | 570404 | 50374.7 | 392170 |
| OCTOBRE | 61492 | 69367 | 574530 | 47620.9 | 358753 |
| NOVEMBRE | 60296* | 65461* | 518192* | 47401.3* | 363925* |
| DECEMBRE | 71156* | 71102* | 521837* | 49134.9* | 350629* |
| 1983 | | | | | |
| JANVIER | 64690* | 59905* | 475267* | 42845.7* | 327856* |
| FEVRIER | 66360* | 67777* | 550339* | 47610.2* | 352876* |

INDUSTRIE DE LA TRANSFORMATION DES MATIERES PLASTIQUES (1)

| | CONSUMATION DE MATIERES PREMIERES | LIVRAISONS | | | | | | | | | | |
|-------------|-----------------------------------|--------------------------------------|------|----------|-----------------|----------|---------------------|----------|-------------------------------|----------|-------------------|----------|
| | | DEMI-PRODUITS | | | | | | | | | | |
| | | TUBES POUR CANALISATIONS ELECTRIQUES | | | TUBES ET TUYAUX | | PROFILES (EXTRUDES) | | PROFILES ALVEOLAIRES (MOUSSE) | | FEUILLES ET FILMS | |
| | | (T) | (T) | (MLN. F) | (T) | (MLN. F) | (T) | (MLN. F) | (T) | (MLN. F) | (T) | (MLN. F) |
| 1978 | 37305 | 251 | 10.0 | 3592 | 223.4 | 828 | 57.0 | 3027 | 200.8 | 6584 | 354.8 | |
| 1979 | 41875 | 215 | 10.0 | 4209 | 295.5 | 732 | 64.8 | 3328 | 249.6 | 7413 | 443.4 | |
| 1980 | 40782 | 231 | 10.9 | 4971 | 369.6 | 690 | 59.7 | 3210 | 280.2 | 8009 | 513.2 | |
| 1981 | 42749 | 239 | 11.3 | 3223 | 183.0 | 699 | 77.1 | 3652 | 316.6 | 8947 | 608.0 | |
| 1981 | | | | | | | | | | | | |
| JUIN | 48858 | 195 | 9.8 | 3943 | 214.9 | 1005 | 96.8 | 5193 | 349.4 | 9567 | 669.5 | |
| JUILLET | 25577 | 92 | 5.0 | 1555 | 119.7 | 573 | 60.2 | 2269 | 214.2 | 5880 | 415.5 | |
| AOUT | 38323 | 205 | 9.4 | 2792 | 165.7 | 731 | 82.8 | 3396 | 272.5 | 6233 | 392.8 | |
| SEPTEMBRE | 50729 | 203 | 10.2 | 3522 | 229.7 | 997 | 103.5 | 4515 | 378.8 | 11360 | 765.2 | |
| OCTOBRE | 50742 | 498 | 23.2 | 4868 | 267.5 | 756 | 93.4 | 4239 | 367.3 | 10218 | 710.5 | |
| NOVEMBRE | 45850 | 572 | 25.5 | 5700 | 251.1 | 625 | 78.6 | 3555 | 331.4 | 10171 | 726.8 | |
| DECEMBRE | 40686 | 150 | 5.7 | 1636 | 100.0 | 448 | 62.8 | 3087 | 332.4 | 8217 | 601.9 | |
| 1982 | | | | | | | | | | | | |
| JANVIER | 43395 | 143 | 6.3 | 1577 | 121.2 | 440 | 63.1 | 3545 | 320.7 | 9713 | 660.8 | |
| FEVRIER | 53104 | 191 | 7.8 | 2106 | 131.8 | 517 | 67.0 | 3734 | 343.0 | 10286 | 758.4 | |
| MARS | 51855 | 237 | 11.2 | 3204 | 189.7 | 565 | 70.0 | 4355 | 395.0 | 12136 | 858.6 | |
| AVRIL | 45867 | 266 | 11.9 | 2756 | 173.9 | 557 | 61.7 | 3677 | 376.9 | 11604 | 1059.7 | |
| MAI | 46131 | 188 | 8.2 | 2931 | 170.2 | 493 | 57.1 | 3292 | 324.4 | 10881 | 812.9 | |
| JUIN | 54149 | 207 | 9.4 | 3421 | 198.5 | 624 | 82.9 | 4183 | 387.2 | 10730 | 767.2 | |
| JUILLET | 29036 | 83 | 3.8 | 1393 | 95.1 | 447 | 52.1 | 2075 | 189.7 | 8475 | 675.9 | |
| AOUT | 42774 | 164 | 8.0 | 2836 | 156.1 | 593 | 67.5 | 3045 | 297.8 | 8601 | 633.8 | |
| SEPTEMBRE | 47303 | 173 | 8.2 | 3308 | 189.0 | 699 | 86.3 | 4486 | 451.7 | 12563 | 929.9 | |
| OCTOBRE | 49579 | 149 | 8.2 | 2928 | 170.5 | 650 | 80.2 | 4021 | 393.3 | 11285 | 859.4 | |
| NOVEMBRE | 48232* | 182* | 8.5* | 2541* | 151.3* | 583* | 74.5* | 3801* | 468.3* | 11523* | 870.9* | |
| DECEMBRE | 41477* | 99* | 5.3* | 2234* | 129.0* | 547* | 68.7* | 3452* | 367.9* | 9829* | 784.3* | |
| 1983 | | | | | | | | | | | | |
| JANVIER | 49512* | 154* | 7.4* | 2496* | 184.0* | 535* | 74.6* | 4156* | 438.4* | 12001* | 914.4* | |

INDUSTRIE DE LA TRANSFORMATION DES MATIERES PLASTIQUES (1) (SUITE)

| | LIVRAISONS | | | | | | | | | | | |
|-------------|----------------------------|---------|----------------------|---------|--|---------|----------------------|--------|-----------------------|--------|---------|--------|
| | DEMI-PRODUITS (SUITE) | | | | PRODUITS FINIS | | | | | | | |
| | PLAQUES ONDULEES ET PLANES | | AUTRES DEMI-PRODUITS | | RESERVOIRS, FUTS, GROS RECIPIENTS, CONTAINERS ETC. | | ARTICLES D'EMBALLAGE | | | | | |
| | (T) | (MLN F) | (T) | (MLN F) | (T) | (MLN F) | SACS | | BOUTEILLES ET FLACONS | | AUTRES | |
| (T) | (MLN F) | (T) | (MLN F) | (T) | (MLN F) | (T) | (MLN F) | (T) | (MLN F) | (T) | (MLN F) | |
| 1978 | 802 | 58.7 | 2771 | 108.0 | 321 | 30.1 | 4688 | 179.1 | 1334 | 105.7 | 2816 | 271.1 |
| 1979 | 638 | 58.5 | 3945 | 169.0 | 381 | 36.8 | 5061 | 237.4 | 1666 | 127.4 | 3188 | 314.7 |
| 1980 | 597 | 69.4 | 3055 | 156.6 | 321 | 33.3 | 5012 | 278.5 | 1456 | 142.7 | 3099 | 342.7 |
| 1981 | 613 | 64.2 | 3943 | 220.3 | 290 | 33.5 | 4918 | 265.6 | 1272 | 138.1 | 3142 | 360.5 |
| 1981 | | | | | | | | | | | | |
| JUIN | 871 | 89.8 | 4191 | 213.9 | 316 | 31.7 | 5220 | 286.0 | 1430 | 158.1 | 3617 | 438.2 |
| JUILLET | 450 | 31.5 | 2754 | 146.3 | 225 | 28.0 | 3520 | 193.8 | 766 | 83.3 | 2341 | 272.7 |
| AOUT | 588 | 84.6 | 1144 | 187.5 | 337 | 37.5 | 4517 | 242.0 | 1335 | 138.8 | 2959 | 310.8 |
| SEPTEMBRE | 706 | 74.5 | 5316 | 304.6 | 403 | 53.9 | 5636 | 300.5 | 1450 | 182.0 | 3421 | 377.9 |
| OCTOBRE | 784 | 80.3 | 4812 | 285.9 | 326 | 37.7 | 5466 | 297.7 | 1282 | 121.6 | 3034 | 352.9 |
| NOVEMBRE | 609 | 63.6 | 5396 | 272.9 | 277 | 33.7 | 5248 | 281.9 | 1253 | 124.9 | 3443 | 378.4 |
| DECEMBRE | 534 | 61.9 | 4116 | 224.0 | 236 | 26.6 | 4961 | 277.9 | 1109 | 128.4 | 3022 | 352.5 |
| 1982 | | | | | | | | | | | | |
| JANVIER | 306 | 43.7 | 3789 | 179.2 | 248 | 26.5 | 5244 | 276.0 | 1209 | 139.7 | 3029 | 338.0 |
| FEVRIER | 384 | 51.6 | 5211 | 209.1 | 272 | 32.9 | 5034 | 276.7 | 1184 | 146.6 | 2933 | 347.8 |
| MARS | 566 | 70.2 | 5923 | 288.1 | 306 | 33.6 | 5913 | 326.9 | 1236 | 155.2 | 3700 | 432.9 |
| AVRIL | 694 | 78.1 | 2448 | 223.7 | 336 | 37.5 | 5179 | 285.0 | 1219 | 155.1 | 3526 | 402.1 |
| MAI | 531 | 66.6 | 4769 | 307.2 | 306 | 33.7 | 4750 | 288.8 | 1147 | 140.4 | 3041 | 386.6 |
| JUIN | 653 | 85.8 | 5402 | 274.9 | 278 | 33.5 | 5782 | 323.3 | 1469 | 179.3 | 4481 | 546.1 |
| JUILLET | 205 | 13.2 | 1519 | 110.5 | 132 | 16.0 | 3241 | 179.3 | 711 | 86.6 | 2859 | 343.4 |
| AOUT | 377 | 57.7 | 1259 | 85.6 | 216 | 29.7 | 4663 | 266.6 | 1314 | 164.6 | 3608 | 410.5 |
| SEPTEMBRE | 468 | 67.3 | 1912 | 143.3 | 454 | 52.0 | 5416 | 394.5 | 1550 | 165.0 | 4023 | 486.3 |
| OCTOBRE | 430 | 67.4 | 2688 | 244.9 | 284 | 34.8 | 5828 | 328.7 | 1190 | 146.3 | 3768 | 430.7 |
| NOVEMBRE | 467* | 62.5* | 2663* | 246.8* | 291* | 35.4* | 4835* | 276.2* | 995* | 120.1* | 3587* | 471.3* |
| DECEMBRE | 373* | 57.7* | 1945* | 180.9* | 308* | 37.7* | 4846* | 289.0* | 1071* | 128.8* | 3623* | 474.9* |
| 1983 | | | | | | | | | | | | |
| JANVIER | 618* | 80.7* | 2731* | 212.2* | 286* | 35.7* | 5182* | 341.2* | 1191* | 167.5* | 3132* | 360.0* |

(1) A PARTIR DE JANVIER 1973, LA SERIE N'EST PLUS STRICTEMENT COMPARABLE AUX CHIFFRES ANTERIEURS

INDUSTRIE DE LA TRANSFORMATION DES MATIERES PLASTIQUES (1) (SUITE)

| | LIVRAISONS | | | | | | | | | |
|-----------|--|----------|---|----------|--|----------|---|----------|---|----------|
| | PRODUITS FINIS | | | | | | | | | |
| | ARTICLES DE MENAGE, TOILETTE, HYGIENE, CAMPING, ETC... | | ACCESSOIRES POUR LE BATIMENT OU LA DE- CORATION; MEUBLES ET PARTIES DE MEUBLES | | ARTICLES DE SPORT, JEUX, JOUETS ET DISQUES | | PIECES ET EQUIPE- MENT DE L'INDUSTRIE , PIECES POUR LE MA- TERIEL DE TRANSPORT | | PRODUITS DIVERS NON DENOMMES AILLEURS | |
| | (T) | (MLN. F) | (T) | (MLN. F) | (T) | (MLN. F) | (T) | (MLN. F) | (T) | (MLN. F) |
| 1978 | 1916 | 295.2 | 1840 | 147.8 | 105 | 10.4 | 2307 | 357.6 | 308.2 | 172.0 |
| 1979 | 2019 | 331.6 | 2053 | 163.8 | 108 | 8.2 | 2086 | 341.3 | 281.1 | 162.9 |
| 1980 | 2078 | 378.9 | 1886 | 159.8 | 102 | 8.3 | 1978 | 359.3 | 311.3 | 212.4 |
| 1981 | 2294 | 421.0 | 1754 | 151.5 | 134 | 13.1 | 1947 | 357.5 | 2498.3 | 447.0 |
| 1981 | | | | | | | | | | |
| JUIN | 2665 | 496.7 | 1980 | 174.0 | 120 | 25.3 | 2341 | 423.3 | 2890.0 | 454.6 |
| JUILLET | 1702 | 363.1 | 1095 | 91.9 | 78 | 8.0 | 1118 | 248.6 | 2100.1 | 432.2 |
| AOUT | 1877 | 296.0 | 1831 | 138.5 | 23 | 9.8 | 1570 | 269.8 | 2443.4 | 504.2 |
| SEPTEMBRE | 2547 | 481.8 | 1887 | 192.0 | 110 | 11.2 | 2409 | 390.0 | 3178.6 | 515.2 |
| OCTOBRE | 2956 | 549.1 | 2046 | 155.2 | 122 | 10.1 | 2297 | 422.8 | 2695.6 | 462.7 |
| NOVEMBRE | 2165 | 428.9 | 1979 | 151.7 | 77 | 7.7 | 2032 | 394.2 | 1905.8 | 401.1 |
| DECEMBRE | 2342 | 441.8 | 1686 | 178.7 | 87 | 6.9 | 1807 | 316.2 | 2659.8 | 448.1 |
| 1982 | | | | | | | | | | |
| JANVIER | 2657 | 450.3 | 2107 | 135.5 | 251 | 20.4 | 2032 | 330.6 | 2590.9 | 563.2 |
| FEVRIER | 2518 | 422.7 | 1676 | 143.4 | 185 | 14.4 | 2134 | 328.2 | 2347.0 | 414.6 |
| MARS | 3445 | 566.4 | 2114 | 201.0 | 157 | 16.2 | 1962 | 366.7 | 3392.7 | 606.4 |
| AVRIL | 2715 | 481.6 | 2377 | 194.2 | 158 | 13.1 | 2271 | 395.5 | 3473.0 | 648.1 |
| MAI | 2001 | 450.4 | 1666 | 156.1 | 147 | 12.7 | 2560 | 393.9 | 2414.6 | 507.6 |
| JUIN | 3122 | 581.4 | 2343 | 210.8 | 105 | 12.1 | 2707 | 469.9 | 3239.4 | 578.9 |
| JUILLET | 1946 | 395.8 | 1308 | 120.2 | 10 | 1.3 | 1705 | 260.0 | 3187.9 | 539.4 |
| AOUT | 2683 | 413.4 | 1991 | 175.6 | 98 | 16.0 | 2684 | 390.1 | 3224.9 | 540.7 |
| SEPTEMBRE | 2508 | 381.2 | 3236 | 419.3 | 10 | 2.3 | 2952 | 461.1 | 4359.3 | 716.6 |
| OCTOBRE | 2992 | 542.7 | 2431 | 232.8 | 44 | 6.0 | 3021 | 340.3 | 3328.3 | 601.0 |
| NOVEMBRE | 1982* | 312.3* | 3037* | 383.5* | 47* | 4.3* | 2441* | 365.6* | 3080.9* | 611.4* |
| DECEMBRE | 2419* | 531.1* | 2133* | 237.3* | 41* | 6.1* | 2298* | 340.3* | 3818.0* | 638.6* |
| 1983 | | | | | | | | | | |
| JANVIER | 2869* | 514.6* | 2402* | 202.8* | 74* | 10.7* | 2737* | 383.6* | 3808.2* | 631.6* |

(1) A PARTIR DE JANVIER 1973, LA SERIE N'EST PLUS STRICTEMENT COMPARABLE AUX CHIFFRES ANTERIEURS

EXPEDITIONS DES FONDERIES DE METAUX NON FERREUX

| | UNITE | QUATRIEME TRIMESTRE 1981 | ANNEE 1981 | PREMIER TRIMESTRE 1982 | DEUXIEME TRIMESTRE 1982 | TROISIEME TRIMESTRE 1982 | QUATRIEME TRIMESTRE 1982 |
|--|-----------------|--------------------------------|-----------------|------------------------------|-------------------------------|--------------------------------|--------------------------------|
| EXPEDITIONS DES FONDERIES DE METAUX NON FERREUX | | | | | | | |
| PIECES MOULEES EN ALLIAGE D'ALUMINIUM | 1000 F TONNE | 339729 1715 | 1362206 6503 | 393860 1944 | 475046 2067 | 339404 1468 | 482722 2165 |
| PIECES MOULEES EN CUIVRE ET ALLIAGES CUIVREUX | 1000 F TONNE | 68427 170 | 261265 747 | 56534 155 | 66484 138 | 41805 103 | 48264 99 |
| PIECES MOULEES EN AUTRES METAUX OU ALLI- AGES NON FERREUX (1) | 1000 F TONNE | 54478 191 | 234288 1014 | 46361 220 | 57789 251 | 46300 190 | 48451 202 |
| | 1000 F TONNE | 462634 2076 | 1857759 8284 | 496755 2319 | 599319 2456 | 427509 1761 | 579437 2466 |

(1) Y COMPRIS REPARATIONS ET AUTRES TRAVAUX A FACON

EXPEDITIONS DE L'INDUSTRIE DES FABRICATIONS METALLIQUES
 ETABLISSEMENTS OCCUPANT 5 OUVRIERS OU PLUS

| | UNITE | QUATRIEME TRIMESTRE 1981 | ANNEE 1981 | PREMIER TRIMESTRE 1982 | DEUXIEME TRIMESTRE 1982 | TROISIEME TRIMESTRE 1982 | QUATRIEME TRIMESTRE 1982 |
|--|-----------------|--------------------------------|--------------------|------------------------------|-------------------------------|--------------------------------|--------------------------------|
| ACIERIES DE MOULAGE ET FONDERIES DE FER | | | | | | | |
| PIECES EN FONTE D'ACIER (ACIER MOULE) | 1000 F TONNE | 1187414 16430 | 4667637 68526 | 1383492 22704 | 1353399 20199 | 1097155 15465 | 1201247 16566 |
| FONTE D'HYDRAULIQUE | 1000 F TONNE | 52434 866 | 170306 2583 | 48867 718 | 68026 527 | 38641 405 | 52396 622 |
| FONTES SUR ALBUM | 1000 F TONNE | 24381 438 | 96637 1867 | 29964 499 | 22928 401 | 17837 226 | 19352 342 |
| LINGOTIERES ET CYLINDRES DE LAMINOIRS | 1000 F TONNE | 133109 1808 | 442829 6408 | 115106 1618 | 170137 2319 | 81822 1116 | 114710 1561 |
| AUTRES FONTES SUR MODELE | 1000 F TONNE | 870528 25479 | 3181282 95296 | 840603 24421 | 983434 30791 | 686189 20023 | 795978 23904 |
| RACCORDS ET AUTRES PIECES EN FONTE MAL- LEABLE | 1000 F TONNE | 2693 24 | 13695 115 | 3476 32 | 3304 29 | 2089 21 | 2545 21 |
| REPARATIONS ET AUTRES TRAVAUX A FACON | 1000 F | 801 | 2427 | 1932 | 4383 | 2753 | 5614 |
| | 1000 F TONNE | 2271360 45045 | 8574813 174795 | 2423440 49992 | 2605611 54268 | 1926486 37258 | 2191842 43016 |
| TREFILERIE, ETIRAGE, LAMINAGE A FROID ET PRODUITS DERIVES | | | | | | | |
| FILS TREFILES ET RONCES ARTIFICIELLES | 1000 F TONNE | 3498416 134331 | 12941151 508974 | 4029328 141678 | 3983004 135898 | 3170593 106028 | 3536893 121471 |
| CLOUTERIE | 1000 F TONNE | 216289 5459 | 823223 21719 | 154303 3910 | 210877 4954 | 125068 2766 | 154375 3416 |
| VISSERIE, PITONNERIE ET RIVETS | 1000 F TONNE | 128898 1030 | 486942 3926 | 111313 752 | 119935 908 | 44769 342 | 55983 446 |
| CABLES, CORDAGES, ETC... NON ELECTRIQUES | 1000 F TONNE | 1550809 24084 | 6164246 91806 | 1842386 24554 | 1746617 23377 | 1561754 19541 | 1887853 23431 |
| TOILES METALLIQUES | 1000 F TONNE | 434494 9308 | 1741166 38449 | 520443 9757 | 570790 11078 | 446381 8976 | 536575 11157 |
| GRILLAGES, TREILLIS, CLOTURES EN METAUX COMMUNS | 1000 F TONNE | 804062 40043 | 3084521 154054 | 801462 31782 | 1013815 43246 | 667869 29273 | 663004 27979 |
| ACIERS ETIRES ET TOURNES, PETITS PLATS A FROID, ETC... | 1000 F TONNE | 109211 6728 | 383550 25227 | 176137 9626 | 161142 7900 | 159825 7941 | 151303 7710 |
| FEUILLARDS LAMINES A FROID | 1000 F TONNE | 820431 37510 | 3063478 144972 | 923610 35053 | 928583 29079 | 875078 28352 | 957845 33144 |
| REPARATIONS ET AUTRES TRAVAUX A FACON | 1000 F | 55765 | 96127 | 110594 | 102572 | 53526 | 65105 |
| | 1000 F TONNE | 7618375 258493 | 28784404 989127 | 8669576 257112 | 8837335 258440 | 7104863 203219 | 8008936 228754 |

EXPEDITIONS DE L'INDUSTRIE DES FABRICATIONS METALLIQUES
 ETABLISSEMENTS OCCUPANT 5 OUVRIERS OU PLUS (SUITE)

| | UNITE | QUATRIEME TRIMESTRE 1981 | ANNEE 1981 | PREMIER TRIMESTRE 1982 | DEUXIEME TRIMESTRE 1982 | TROISIEME TRIMESTRE 1982 | QUATRIEME TRIMESTRE 1982 |
|--|-----------------|--------------------------------|--------------------|------------------------------|-------------------------------|--------------------------------|--------------------------------|
| PROFILES, ESTAMPAGE, FORGE, RESSORTS | | | | | | | |
| BOULONNERIE | 1000 F TONNE | 330702 8376 | 1302167 33071 | 337495 8350 | 388474 9511 | 285362 6922 | 295416 6200 |
| RESSORTS ET LAMES POUR VEHICULES AUTO- MOBILES | 1000 F TONNE | 120582 2420 | 459885 9610 | 132148 2403 | 161787 2758 | 125529 1988 | 119425 1946 |
| AUTRES RESSORTS ET LAMES | 1000 F TONNE | 91178 864 | 401699 3462 | 100358 796 | 94624 710 | 65038 481 | 98362 692 |
| TRAVAUX D'EMBOUTISSAGE | 1000 F TONNE | 46549 505 | 150834 1645 | 41427 529 | 44780 452 | 40213 663 | 41756 549 |
| TUBES HORS FEUILLARD, BANDES D'ACIER OU TOLES | 1000 F TONNE | 640595 34892 | 2073246 124706 | 732104 36582 | 799772 36215 | 493154 21910 | 485989 22069 |
| PROFILES A FROID | 1000 F TONNE | 833037 27270 | 3034938 105444 | 990318 29971 | 1201148 31439 | 996313 25186 | 1097145 26547 |
| TOLES PERFOREES, METAL DEPLOYE ET AUTRES PRODUITS SEMI-OUVRES | 1000 F TONNE | 545755 28191 | 1994813 116047 | 608082 31021 | 846116 39729 | 475113 19596 | 556556 24576 |
| PIECES FORGEES, Y COMPRIS LES CHAINES | 1000 F TONNE | 335818 5575 | 1128988 18035 | 293976 4152 | 373272 5116 | 173276 2705 | 276616 4303 |
| PIECES ESTAMPEES EN ACIER | 1000 F TONNE | 340229 5240 | 1291267 19106 | 348375 5275 | 342989 5451 | 229863 3920 | 275714 4243 |
| PIECES ESTAMPEES EN METAUX NON FERREUX | 1000 F TONNE | 56216 301 | 256194 1463 | 67259 357 | 86573 421 | 71494 420 | 67662 397 |
| REPARATIONS ET AUTRES TRAVAUX A FACON | 1000 F | 51997 | 194674 | 55494 | 55358 | 50120 | 52248 |
| | 1000 F TONNE | 3392658 113634 | 12288705 432589 | 3707036 119436 | 4394893 131802 | 3005475 83791 | 3366889 91522 |
| TRAVAIL DE LA TOLE ET FABRICATIONS METALLIQUES DIVERSES | | | | | | | |
| EMBALLAGES METALLIQUES LOURDS | 1000 F TONNE | 511338 13345 | 2270202 58573 | 586110 15287 | 671515 16332 | 555307 13324 | 668934 15129 |
| EMBALLAGES METALLIQUES LEGERS | 1000 F TONNE | 2279898 56326 | 9404200 236822 | 2750175 69679 | 3045977 73356 | 3411579 81973 | 2937128 69848 |
| TRAVAUX D'EMAILLAGE | 1000 F | 9330 | 49629 | 11857 | 11715 | 8127 | 11965 |
| TRAVAUX DE GALVANISATION | 1000 F | 173837 | 591845 | 162600 | 197721 | 165254 | 182194 |
| AUTRES TRAVAUX DE PROTECTION ET DE DECO- RATION | 1000 F | 332258 | 1313971 | 340895 | 351708 | 298882 | 348970 |
| ARTICLES DE MENAGE, D'HYGIENE ET D'ECO- NOMIE DOMESTIQUE: | | | | | | | |
| -EN TOLE D'ACIER | 1000 F TONNE | 221187 1057 | 809074 4177 | 209650 1024 | 216659 1069 | 240132 1394 | 252036 1245 |
| -EN ALUMINIUM | 1000 F TONNE | 17678 108 | 67321 449 | 13189 72 | 11777 32 | 10691 31 | 12985 48 |
| -EN FIL | 1000 F TONNE | 37947 285 | 155071 1255 | 37855 270 | 40355 352 | 27211 168 | 43470 338 |
| -AUTRES | 1000 F TONNE | 26366 36 | 77905 129 | 19997 24 | 18470 18 | 11859 18 | 29875 33 |

EXPEDITIONS DE L'INDUSTRIE DES FABRICATIONS METALLIQUES
ETABLISSEMENTS OCCUPANT 5 OUVRIERS OU PLUS (SUITE)

| | UNITE | QUATRIEME TRIMESTRE 1981 | ANNEE 1981 | PREMIER TRIMESTRE 1982 | DEUXIEME TRIMESTRE 1982 | TROISIEME TRIMESTRE 1982 | QUATRIEME TRIMESTRE 1982 |
|--|-----------------|--------------------------------|--------------------|------------------------------|-------------------------------|--------------------------------|--------------------------------|
| PLAQUES INDICATRICES, PUBLICITAIRES ET SIMILAIRES | 1000 F TONNE | 138334 557 | 543688 3073 | 110692 283 | 140399 669 | 107121 719 | 147454 806 |
| AUTRES ARTICLES A DESTINATION NON INDUS- TRIELLE (MALLES, COFFRETS, JOUETS, ETC. ..) | 1000 F TONNE | 203207 974 | 672249 3946 | 189092 1104 | 202468 1313 | 154523 872 | 195732 932 |
| PETITE CONSTRUCTION METALLIQUE ET PETITE CHARPENTE | 1000 F TONNE | 717267 17926 | 2461659 64220 | 701213 17150 | 760179 17575 | 666338 15008 | 599205 14242 |
| PETITE CHAUDRONNERIE | 1000 F TONNE | 107993 1430 | 445022 8251 | 116605 1576 | 137449 1870 | 137624 1758 | 128430 1749 |
| PIECES DIVERSES, FABRIQUEES EN SERIE, A DESTINATION AUTRE QUE MENAGERE | 1000 F TONNE | 409433 8172 | 1394955 27917 | 341022 6617 | 354281 7166 | 310824 5374 | 389189 6155 |
| PETIT OUTILLAGE A MAIN | 1000 F TONNE | 97209 1153 | 316757 3254 | 93044 1029 | 74600 710 | 78748 855 | 103023 1230 |
| COUPELLERIE ET COUVERTS | 1000 F TONNE | 63466 114 | 215928 387 | 53563 86 | 53588 117 | 35441 155 | 66485 112 |
| PETITS ARTICLES POUR LE VETEMENT, LE BUREAU, L'INDUSTRIE, ETC... | 1000 F TONNE | 251273 761 | 1164167 3058 | 282947 897 | 316201 1989 | 231993 1401 | 292728 2053 |
| REPARATIONS ET AUTRES TRAVAUX A FACON | 1000 F | 262291 | 1006908 | 243227 | 332329 | 289811 | 283664 |
| | 1000 F TONNE | 5860312 102244 | 22960551 413511 | 6263733 115098 | 6937391 122588 | 6741463 123050 | 8693467 113920 |
| TOLES REVETUES | | | | | | | |
| FER BLANC | 1000 F TONNE | 2091144 81858 | 7863750 313994 | 1055677 38948 | 2701034 92171 | 1926439 61609 | 2488484 77990 |
| TOLES ZINGUEES ONDULEES | 1000 F TONNE | 82557 5746 | 333177 23910 | 44484 2439 | 116338 5549 | 86853 4450 | 65886 3385 |
| AUTRES TOLES ZINGUEES, TOLES AUTREMENT RETVUES, TRAVAUX A FACON | 1000 F TONNE | 2736546 149939 | 10463990 624748 | 2357726 116628 | 3961338 173061 | 3014094 120293 | 2932494 131371 |
| | 1000 F TONNE | 4910247 237543 | 18660917 962652 | 3457887 158015 | 6778710 270781 | 5027386 186352 | 5486864 212748 |
| ACCESSOIRES METALLIQUES DU BATIMENT | | | | | | | |
| LITS ET SOMMIERS METALLIQUES | 1000 F TONNE | 248896 5266 | 893140 19478 | 266240 5490 | 274081 5660 | 218893 4482 | 270616 5672 |
| SIEGES METALLIQUES | 1000 F TONNE | 227756 2446 | 929628 10308 | 241117 2501 | 249942 2544 | 217363 2247 | 253167 2536 |
| MEUBLES DE BUREAU | 1000 F TONNE | 281840 4784 | 1109265 19270 | 297059 5093 | 265440 4156 | 179277 2783 | 262654 4218 |
| COFFRES-FORTS | 1000 F TONNE | 136155 2027 | 511381 7495 | 71007 1342 | 71467 1291 | 58399 1143 | 85116 1620 |
| MEUBLES POUR HOPITAUX; MOBILIER MEDICO- CHIRURGICAL | 1000 F TONNE | 44546 149 | 263334 836 | 62697 211 | 55530 164 | 61838 177 | 119510 424 |
| MOBILIER SCOLAIRE | 1000 F TONNE | 37824 349 | 116988 1011 | 29098 250 | 24037 210 | 27461 235 | 27210 232 |
| MOBILIER DE CUISINE | 1000 F TONNE | 104278 2162 | 436979 9132 | 74570 1597 | 79137 1699 | 85931 1810 | 80322 1701 |
| AUTRES MEUBLES METALLIQUES, RAYONNAGES, ETC... | 1000 F TONNE | 488621 10355 | 1860687 38977 | 471150 9417 | 650018 13009 | 544573 10757 | 579586 11851 |

EXPEDITIONS DE L'INDUSTRIE DES FABRICATIONS METALLIQUES
 ETABLISSEMENTS OCCUPANT 5 OUVRIERS OU PLUS (SUITE)

| | UNITE | QUATRIEME TRIMESTRE 1981 | ANNEE 1981 | PREMIER TRIMESTRE 1982 | DEUXIEME TRIMESTRE 1982 | TROISIEME TRIMESTRE 1982 | QUATRIEME TRIMESTRE 1982 |
|--|-----------------|--------------------------------|------------------|------------------------------|-------------------------------|--------------------------------|--------------------------------|
| PALETTES, CAISSES PALETTES, PLATES-FORMES, PETITS CONTAINERS, BACS DE STOCKAGE ET DE MANUTENTION (2) | 1000 F TONNE | 52449 1251 | 255767 6630 | 64017 1259 | 64728 1376 | 47558 837 | 92016 1970 |
| RESSORTS D'AMEUBLEMENT, CARCASSES, ACCESSOIRES | 1000 F TONNE | 56207 1261 | 229263 5140 | 26577 741 | 40849 1022 | 62145 1582 | 58907 1318 |
| MENUISERIE METALLIQUE AUTRE QU'EN ALUMINIUM | 1000 F TONNE | 692127 10929 | 2666805 44710 | 550056 7729 | 675720 9440 | 599794 7957 | 709684 9980 |
| MENUISERIE METALLIQUE EN ALUMINIUM | 1000 F TONNE | 1119258 4876 | 4255100 19188 | 930476 3707 | 1092928 4172 | 1028256 4535 | 1233113 5415 |
| FACADES, MURS-RIDEAUX, CHAMBRANLES ET CLOISONS METALLIQUES (3) | 1000 F TONNE | 903024 5543 | 2834309 17339 | 647991 4013 | 680660 4912 | 649105 4723 | 769061 5199 |
| VOLETS METALLIQUES, GRILLES RETRACTILES, PERSIENNES | 1000 F TONNE | 277620 1510 | 963486 4973 | 251359 1584 | 300106 1531 | 235090 1559 | 284968 1784 |
| FERRONNERIE ET DIVERS POUR LE BATIMENT (4) | 1000 F TONNE | 145254 756 | 526918 2961 | 109398 554 | 130435 622 | 116290 499 | 149229 549 |
| CHAUDIERES DE CHAUFFAGE CENTRAL | 1000 F TONNE | 328659 3738 | 1083180 12427 | 309107 2886 | 308220 2820 | 295869 2570 | 398460 3422 |
| RADIATEURS DE CHAUFFAGE CENTRAL | 1000 F TONNE | 989748 22535 | 3630094 84503 | 924876 18859 | 1012163 19957 | 1082554 19803 | 1216942 23345 |
| BRULEURS POUR CHAUFFAGE CENTRAL | 1000 F TONNE | 30014 77 | 118786 305 | 24325 65 | 29700 72 | 21905 56 | 22163 54 |
| BOILERS ET VASES D'EXPANSION POUR CHAUFFAGE CENTRAL | 1000 F TONNE | 73490 624 | 249831 2324 | 60132 599 | 68259 635 | 41230 396 | 69045 642 |
| APPAR. DE CHAUF. ET DE CUISINE DOMEST.: | | | | | | | |
| -A COMBUSTIBLES SOLIDES (CHAUFFAGE ET CUISINE) | 1000 F TONNE | 434924 4382 | 1357042 14520 | 310337 3259 | 301636 3067 | 311250 3135 | 485497 4651 |
| -A COMBUSTIBLES LIQUIDES (CHAUFFAGE ET CUISINE) | 1000 F TONNE | 45060 312 | 128128 900 | 41626 376 | 38633 269 | 31135 203 | 38611 237 |
| -A COMBUSTIBLES GAZEUX (CHAUFFAGE) | 1000 F TONNE | 239376 3380 | 695297 9205 | 149118 1774 | 123287 1389 | 122569 1745 | 197833 2785 |
| -A COMBUSTIBLES GAZEUX (CUISINE) | 1000 F TONNE | 7640 42 | 35521 224 | 8568 59 | 14407 102 | 10214 76 | 6919 60 |
| -PIECES VENDUES SEPAREMENT Y.C. CHAUFFE EAU ET CHAUFFE-BAINS NON ELECT. (1) | 1000 F TONNE | 320204 3478 | 823724 8050 | 172708 1778 | 150262 1495 | 228746 2096 | 428603 4057 |
| ARTICLES DE SERRURERIE | 1000 F TONNE | 79847 389 | 286196 1308 | 83217 368 | 95899 351 | 79301 289 | 83121 314 |
| ARTICLES DE QUINCAILLERIE | 1000 F TONNE | 578076 5734 | 1750494 19041 | 484435 4882 | 454331 4392 | 357460 3348 | 465540 4703 |
| ARTICLES SANITAIRES POUR LE BATIMENT (1) | 1000 F TONNE | 88000 484 | 369220 2398 | 126177 718 | 109447 533 | 76848 321 | 76003 320 |

(1) EN 1974 ET 1975, LES CHAUFFE-EAU ET LES CHAUFFE-BAINS NON ELECTRIQUES SONT COMPRIS DANS LA RUBRIQUE "ARTICLES SANITAIRES POUR LE BATIMENT"

(2) AVANT 1976, COMPRIS DANS LA RUBRIQUE "PETITE CONSTRUCTION METALLIQUE ET CHARPENTE"

(3) AVANT 1976, COMPRIS DANS LES RUBRIQUES "MENUISERIE METALLIQUE AUTRE QU'EN ALUMINIUM" ET "MENUISERIE METALLIQUE EN ALUMINIUM"

(4) AVANT 1976, COMPRIS DANS LA RUBRIQUE "MENUISERIE METALLIQUE AUTRE QU'EN ALUMINIUM"

EXPEDITIONS DE L'INDUSTRIE DES FABRICATIONS METALLIQUES
 ETABLISSEMENTS OCCUPANT 5 OUVRIERS OU PLUS (SUITE)

| | UNITE | QUATRIEME TRIMESTRE 1981 | ANNEE 1981 | PREMIER TRIMESTRE 1982 | DEUXIEME TRIMESTRE 1982 | TROISIEME TRIMESTRE 1982 | QUATRIEME TRIMESTRE 1982 |
|---|-----------------|--------------------------------|--------------------|------------------------------|-------------------------------|--------------------------------|--------------------------------|
| REPARATIONS ET AUTRES TRAVAUX A FACON | 1000 F | 230698 | 695298 | 196966 | 253778 | 230394 | 281715 |
| | 1000 F TONNE | 8261591 98839 | 29075861 362853 | 6982404 81111 | 7615100 86890 | 7021448 78364 | 8745611 98059 |
| PONTS, CHARPENTES, CHAUDRONNERIE ET CHAUDIERES | | | | | | | |
| PONTS ET ELEMENTS, CHARPENTES, PYLONES, HANGARS, PORTES D'ECLUSES, ETC... | 1000 F TONNE | 2634782 53475 | 9372769 196912 | 2727938 53734 | 3351111 65420 | 2424127 46862 | 3385268 57251 |
| CHAUDRONNERIE NON SOUMISE A PRESSION | 1000 F TONNE | 460584 6614 | 1494373 23189 | 355107 5510 | 456416 7541 | 392375 6568 | 362340 5463 |
| CADRES ET ETANCONS DE MINES | 1000 F TONNE | 63833 413 | 319880 3333 | 70643 661 | 180811 974 | 106733 502 | 113104 600 |
| TUYAUTERIE NON SOUMISE A PRESSION, EN ACIER SOUDE, HORS TOLE | 1000 F TONNE | 17989 204 | 112343 1096 | 20629 226 | 20088 176 | 20874 187 | 17274 131 |
| RECIPIENTS SOUDES, SOUMIS A PRESSION | 1000 F TONNE | 62560 544 | 234337 2228 | 54051 495 | 74203 526 | 46817 406 | 59439 509 |
| GENERATEURS DE VAPEUR: | | | | | | | |
| -CHAUDIERES A TUBES D'EAU ("MONOBLOC" EXCLUS) | 1000 F TONNE | 461502 699 | 1516511 3638 | 186359 351 | 643705 712 | 190116 813 | 1784028 6348 |
| -CHAUDIERES " MONOBLOC " A TUBES D'EAU ET A TUBES DE FUMEE | 1000 F TONNE | 73816 443 | 314123 1708 | 95471 671 | 101960 531 | 59394 376 | 91508 656 |
| -AUTRES TYPES DE CHAUDIERES, Y COMPRIS CELLES DE RECUPERATION DE CHALEUR | 1000 F TONNE | 627700 2225 | 2203150 8762 | 199671 1112 | 509187 1882 | 361900 2108 | 551419 2200 |
| APPAREILS AUXILIAIRES POUR GENERATEURS DE VAPEUR | 1000 F TONNE | 112591 803 | 505619 3217 | 100593 595 | 143089 988 | 149444 994 | 127584 880 |
| TUYAUTERIE: TUBES OUVRES, CONDUITES FORCEES | 1000 F TONNE | 294500 4360 | 948252 15786 | 160710 3568 | 225835 4939 | 169986 3536 | 552742 3237 |
| CHAUDRONNERIE SPECIALISEE POUR L'INDUSTRIE PETROLIERE ET LA PETROCHIMIE: | | | | | | | |
| -RESERVOIRS DE STOCKAGE | 1000 F TONNE | 231842 4899 | 757871 18179 | 140062 3090 | 119126 2838 | 182997 4342 | 388236 7587 |
| -DIVERS | 1000 F TONNE | 273941 3125 | 1109374 13835 | 216653 1862 | 383571 4048 | 547568 3890 | 266359 3538 |
| REPARATIONS ET AUTRES TRAVAUX A FACON | 1000 F | 1539127 | 6152373 | 1187626 | 1561322 | 1492139 | 1829738 |
| | 1000 F TONNE | 6854787 77804 | 25040975 291883 | 5515513 71875 | 7770424 90575 | 6144470 70584 | 9529039 88400 |
| CONSTRUCTION NAVALE | | | | | | | |
| CONSTRUCTIONS MARITIMES | 1000 F | 3043264 | 5645299 | 88351 | 3461893 | 144627 | 1355254 |
| CONSTRUCTIONS FLUVIALES | 1000 F | 91101 | 236404 | 23314 | 163530 | 21409 | 102456 |
| REPARATIONS MARITIMES | 1000 F | 187102 | 886841 | 214954 | 147612 | 126516 | 139887 |
| REPARATIONS FLUVIALES | 1000 F | 297752 | 939004 | 193931 | 227557 | 202593 | 233190 |
| AUTRES REPARATIONS ET TRAVAUX A FACON | 1000 F | 1482205 | 4199071 | 952288 | 1331224 | 765814 | 1063023 |
| | 1000 F | 5101424 | 11906819 | 1472838 | 5331816 | 1260959 | 2893810 |

EXPEDITIONS DE L'INDUSTRIE DES FABRICATIONS METALLIQUES
 ETABLISSEMENTS OCCUPANT 5 OUVRIERS OU PLUS (SUITE)

| | UNITE | QUATRIEME TRIMESTRE 1981 | ANNEE 1981 | PREMIER TRIMESTRE 1982 | DEUXIEME TRIMESTRE 1982 | TROISIEME TRIMESTRE 1982 | QUATRIEME TRIMESTRE 1982 |
|--|--------------------------|--------------------------------|------------------------------|------------------------------|-------------------------------|--------------------------------|--------------------------------|
| MATERIEL DE CHEMIN DE FER ET DE TRAMWAYS | | | | | | | |
| MATERIEL DE TRACTION, MATERIEL TRACTE | 1000 F TONNE | 1425820 8553 | 3992445 17674 | 1372189 9678 | 1678686 10470 | 1333620 7608 | 1495945 8079 |
| PARTIES, PIECES ET ACCESSOIRES DE MATE- RIEL ROULANT | 1000 F TONNE | 980191 11185 | 3041999 33343 | 637149 7325 | 681896 7274 | 584247 6661 | 617797 5060 |
| MATERIEL FIXE ET ELEMENTS DE VOIES FER- REES | 1000 F TONNE | 22352 201 | 122103 1028 | 15482 109 | 22008 273 | 16075 117 | 24768 226 |
| REPARATIONS ET AUTRES TRAVAUX A FACON | 1000 F | 61425 | 212754 | 33861 | 56753 | 72212 | 47991 |
| | 1000 F TONNE | 2489788 19939 | 7369301 52045 | 2058681 17112 | 2439343 18017 | 2006154 14386 | 2186501 13365 |
| AUTOMOBILE, CYCLE ET INDUSTRIES CONNEXES | | | | | | | |
| VEHICULES POUR LE TRANSPORT EN COMMUN DE PERSONNES | 1000 F TONNE PIECE | 768068 3124 1210 | 2630980 11485 4959 | 895230 3262 1245 | 927020 3094 1262 | 476776 1810 906 | 907127 2665 697 |
| VOITURES PARTICULIERES : | | | | | | | |
| -JUSQUE 1000 CC | 1000 F TONNE PIECE | 198195 1323 1862 | 2734134 17160 25454 | 125207 788 1081 | 466490 2832 3879 | 463509 2614 3583 | 303673 1774 2430 |
| -DE 1001 A 1500 CC | 1000 F TONNE PIECE | 15257397 89197 107428 | 54445005 326816 398195 | 14562427 83499 98264 | 15043310 79116 94928 | 11970532 60352 72645 | 14447902 75908 92100 |
| -DE PLUS DE 1500 CC | 1000 F TONNE PIECE | 25699165 125952 127709 | 82513245 433773 435740 | 32401149 154683 160753 | 33500731 153133 154916 | 23596165 105480 106479 | 39419409 161503 159106 |
| TRACTEURS ROUTIERS | 1000 F TONNE PIECE | 35259 130 22 | 200651 688 68 | 32909 89 18 | 33158 90 18 | 39838 120 24 | 24195 60 12 |
| VEHICULES AUTOMOBILES POUR LE TRANSPORT DE MARCHANDISES : | | | | | | | |
| -JUSQUE 2 TONNES | 1000 F TONNE PIECE | 0 0 0 | 0 0 0 | 0 0 0 | 0 0 0 | 0 0 0 | 275 2 1 |
| -DE PLUS DE 2 TONNES | 1000 F TONNE PIECE | 4719666 26690 10206 | 15080095 87032 35892 | 5011702 27749 11586 | 5607310 29100 12024 | 4287908 21557 9085 | 5311133 26390 9412 |
| VEHICULES AUTOMOBILES A USAGES SPECIAUX | 1000 F TONNE | 126702 924 | 551026 3813 | 104474 686 | 160529 1129 | 82318 494 | 393055 1851 |
| CHASSIS AVEC MOTEUR, ORGANES, PIECES DE- TACHEES ET ACCESSOIRES D'AUTOMOBILES | 1000 F TONNE | 6136793 56175 | 23321903 226725 | 6498390 58194 | 6654774 60636 | 5838678 53500 | 6780138 57037 |
| CARROSSERIES DE VEHICULES AUTOMOBILES | 1000 F TONNE | 1863140 6190 | 5422022 22908 | 1310135 5650 | 1453989 7733 | 1090237 6019 | 1625309 8675 |
| BENNES FIXES ET BASCULANTES | 1000 F TONNE | 179738 1643 | 781174 7362 | 191307 2228 | 211576 2088 | 112903 1007 | 146759 1494 |
| ROULOTTES ET CARAVANES | 1000 F TONNE | 277416 1997 | 1168852 8177 | 290617 2048 | 298640 2367 | 156451 1199 | 95604 703 |

EXPEDITIONS DE L'INDUSTRIE DES FABRICATIONS METALLIQUES
 ETABLISSEMENTS OCCUPANT 5 OUVRIERS OU PLUS (SUITE)

| | UNITE | QUATRIEME TRIMESTRE 1981 | ANNEE 1981 | PREMIER TRIMESTRE 1982 | DEUXIEME TRIMESTRE 1982 | TROISIEME TRIMESTRE 1982 | QUATRIEME TRIMESTRE 1982 |
|---|--------------------------|--------------------------------|----------------------------|------------------------------|-------------------------------|--------------------------------|--------------------------------|
| REMORQUES | 1000 F TONNE | 96524 670 | 289053 2100 | 85162 590 | 44688 298 | 39338 263 | 55810 338 |
| SEMI-REMORQUES ET CONTAINERS | 1000 F TONNE | 1007104 13628 | 3035950 35794 | 962079 11515 | 1015174 12020 | 771944 9465 | 1044232 11411 |
| CYCLOMOTEURS ET MOTOCYCLETTES (SIDE-CARS COMPRIS) , VELOCIPEDES, TRIPORTEURS ET ANALOGUES | 1000 F TONNE PIECE | 319124 2740 42024 | 1885511 15794 284910 | 496811 3090 59328 | 878092 4146 96312 | 567219 3399 73306 | 385372 2368 42416 |
| CADRES DE VELOCIPEDES | 1000 F TONNE | 11382 48 | 71768 400 | 16882 74 | 24467 134 | 23769 118 | 15980 80 |
| PARTIES ET PIECES DETACHEES DE CYCLES ET MOTOCYCLES | 1000 F TONNE | 180884 2040 | 712170 7288 | 211097 2109 | 255518 2402 | 159411 1547 | 149771 1551 |
| VOITURES D'ENFANTS; LEURS PARTIES ET PIECES DETACHEES | 1000 F TONNE | 17873 113 | 87645 547 | 25017 161 | 29650 218 | 18607 123 | 23172 150 |
| AUTRES VEHICULES ET VOITURETTES (POUR INVALIDES, MALADES, ETC...) | 1000 F TONNE | 45580 195 | 159527 683 | 33647 165 | 59586 279 | 50573 434 | 53968 225 |
| REPARATIONS ET AUTRES TRAVAUX A FACON | 1000 F | 898517 | 3132671 | 841480 | 1105011 | 874930 | 909305 |
| | 1000 F TONNE | 57838527 332779 | 198223382 1208545 | 64095722 356580 | 87569713 360813 | 50621106 269501 | 72092189 354185 |
| MACHINES MOTRICES, MATERIEL PNEUMATIQUE, HYDRAULIQUE, FRIGORIFIQUE ET AERAILIQUE | | | | | | | |
| MOTEURS DIESEL ET A EXPLOSION (AUTRES QUE POUR VEHICULES ET CYCLES) | 1000 F TONNE | 1724819 6743 | 6082834 24048 | 1765053 6595 | 1988675 5385 | 1260429 3455 | 1798466 4756 |
| AUTRES MOTEURS, TURBINES ET MACHINES MO- TRICES | 1000 F TONNE | 219646 869 | 696897 3269 | 116527 436 | 119883 442 | 138060 632 | 224265 859 |
| OUTILLAGE PNEUMATIQUE, Y COMPRIS LES POMPES A AIR ET A VIDE ET LES COMPRES- SEURS DE TOUT GENRE | 1000 F TONNE | 2163592 8058 | 9597099 33154 | 2787612 8900 | 2562738 8678 | 2086841 6899 | 2285255 6835 |
| POMPES A LIQUIDES : | | | | | | | |
| -MANUELLES | 1000 F TONNE | 6160 29 | 24178 116 | 7930 29 | 11554 64 | 5996 30 | 11380 55 |
| -VOLUMETRIQUES | 1000 F TONNE | 42917 288 | 249554 1952 | 36428 269 | 29513 195 | 30205 205 | 38852 272 |
| -CENTRIFUGES | 1000 F TONNE | 513525 2520 | 1349917 6267 | 348945 1829 | 235664 1111 | 223719 1139 | 458566 2154 |
| -AUTRES | 1000 F TONNE | 42881 223 | 126574 555 | 45677 220 | 43960 231 | 40750 234 | 49576 301 |
| -PARTIES ET PIECES DETACHEES | 1000 F TONNE | 252172 1368 | 823397 4528 | 192915 1191 | 296855 1384 | 238078 1257 | 274052 1460 |
| TRANSMISSIONS OLEO-HYDRAULIQUES ET PNEU- MATIQUES | 1000 F TONNE | 38441 113 | 163524 482 | 41252 120 | 58852 95 | 37321 83 | 39389 81 |
| MATERIEL FRIGORIFIQUE INDUSTRIEL | 1000 F TONNE | 428870 2570 | 1719096 10848 | 512747 2958 | 613925 3481 | 526613 3392 | 570847 2847 |
| MATERIEL FRIGORIFIQUE COMMERCIAL ET RE- FROIDISSEURS DE LAIT | 1000 F TONNE | 424121 2966 | 1569258 11903 | 401177 2971 | 472174 3533 | 399891 2811 | 456379 3270 |

EXPEDITIONS DE L'INDUSTRIE DES FABRICATIONS METALLIQUES
 ETABLISSEMENTS OCCUPANT 5 OUVRIERS OU PLUS (SUITE)

| | UNITE | QUATRIEME TRIMESTRE 1981 | ANNEE 1981 | PREMIER TRIMESTRE 1982 | DEUXIEME TRIMESTRE 1982 | TROISIEME TRIMESTRE 1982 | QUATRIEME TRIMESTRE 1982 |
|---|-----------------|--------------------------------|--------------------|------------------------------|-------------------------------|--------------------------------|--------------------------------|
| GROUPES MONOBLOCS ET INSTALLATIONS DE CONDITIONNEMENT D'AIR | 1000 F TONNE | 551217 4221 | 1984606 14963 | 478530 3297 | 609244 4410 | 508910 3542 | 588465 3920 |
| VENTILATEURS ET INSTALLATIONS DE VENTI- LATION INDUSTRIELLE | 1000 F TONNE | 237706 1678 | 864268 5965 | 228024 1583 | 265149 1760 | 186396 1221 | 218963 1644 |
| GENERATEURS D'AIR CHAUD | 1000 F TONNE | 151817 1087 | 432526 3514 | 90051 615 | 115869 763 | 112566 637 | 168955 1217 |
| AEROTHERMES ET AUTRE MATERIEL AERAUQUE DE CHAUFFAGE A AIR CHAUD | 1000 F TONNE | 82643 786 | 212611 2183 | 64500 533 | 77977 597 | 65918 597 | 114356 973 |
| APPAREILS ET INSTALLATIONS POUR LA FIL- TRATION, L'EPURATION, LE DEPOUSSIERAGE; INSTALLATIONS DE SECHAGE | 1000 F TONNE | 158204 996 | 556279 3538 | 94395 461 | 123035 651 | 107243 489 | 141927 796 |
| REPARATIONS ET AUTRES TRAVAUX A FACON | 1000 F | 671672 | 1997012 | 398161 | 544017 | 457690 | 506084 |
| | 1000 F TONNE | 7710403 34515 | 28449630 127285 | 7808924 32007 | 8169084 32780 | 6426626 26623 | 7945777 31440 |
| MACHINES-OUTILS ET INDUSTRIES CONNEXES | | | | | | | |
| MACHINES-OUTILS POUR LE TRAVAIL DES METAUX : | | | | | | | |
| -PAR ENLEVEMENT DE COPEAUX OU PAR ABRA- SION (Y COMPRIS MACHINES-OUTILS A MAIN) | 1000 F TONNE | 486533 1055 | 1993660 4855 | 557039 1128 | 619584 1193 | 697249 1090 | 521278 893 |
| -PAR DEFORMATION ET MACHINES-OUTILS SPE- CIALES | 1000 F TONNE | 849256 4504 | 2605221 16479 | 595871 3579 | 876408 3796 | 624155 2851 | 881604 4279 |
| MACHINES-OUTILS POUR LE TRAVAIL DU BOIS, DE L'EBONITE, DU LIEGE, DES OS | 1000 F TONNE | 141398 203 | 557132 975 | 189273 277 | 232063 229 | 131009 166 | 182627 243 |
| OUTILS ET ACCESSOIRES DE MACHINES- OUTILS, OUTILLAGE DIAMANTE | 1000 F TONNE | 1547167 3340 | 5375191 12601 | 1550943 4054 | 1574163 3715 | 1345757 2797 | 1495093 3238 |
| REPARATIONS ET AUTRES TRAVAUX A FACON | 1000 F | 179815 | 626897 | 147013 | 160718 | 113822 | 176542 |
| | 1000 F TONNE | 3204169 9102 | 11158101 34910 | 3040139 9038 | 3462936 8933 | 2911992 6904 | 3257144 8653 |
| MATERIEL TEXTILE | | | | | | | |
| MACHINES ET APPAREILS POUR LA PREPARA- TION, LE CARDAGE, LA FILATURE, LE RE- TORDAGE, LE BOBINAGE, ETC... | 1000 F TONNE | 403659 1750 | 1301719 5893 | 327293 1487 | 449953 1988 | 248591 1091 | 420970 1981 |
| MACHINES ET APPAREILS POUR LE TISSAGE, LA BONNETERIE, LA BRODERIE, LA COUTURE, ETC... | 1000 F TONNE | 1110369 5323 | 3110450 15790 | 860777 3914 | 978917 4560 | 968731 4219 | 863400 4328 |
| MACHINES ET APPAREILS POUR LE BLANCHI- MENT, LA TEINTURE, L'APPRET ET LE FI- NISSAGE | 1000 F TONNE | 30479 122 | 119090 424 | 31467 103 | 36935 107 | 9510 31 | 30585 60 |
| PARTIES, PIECES DETACHEES ET ACCESSOIRES DE MACHINES TEXTILES | 1000 F TONNE | 645822 1161 | 2191113 4936 | 529883 964 | 620639 1015 | 551695 617 | 591950 1016 |
| GARNITURES DE CARDES | 1000 F TONNE | 77403 373 | 284094 1558 | 82193 422 | 71089 364 | 71114 335 | 72106 333 |
| MACHINES DE BLANCHISSERIE INDUSTRIELLE ET DE NETTOYAGE A SEC | 1000 F TONNE | 201186 1389 | 656346 4587 | 200477 1145 | 189934 922 | 144225 769 | 196302 1034 |
| REPARATIONS ET AUTRES TRAVAUX A FACON | 1000 F | 34002 | 217954 | 78047 | 86067 | 79367 | 75480 |
| | 1000 F TONNE | 2502920 10118 | 7880766 33188 | 2110137 8035 | 2433534 8956 | 2073233 7062 | 2250793 8752 |

EXPEDITIONS DE L'INDUSTRIE DES FABRICATIONS METALLIQUES
 ETABLISSEMENTS OCCUPANT 5 OUVRIERS OU PLUS (SUITE)

| | UNITE | QUATRIEME TRIMESTRE 1981 | ANNEE 1981 | PREMIER TRIMESTRE 1982 | DEUXIEME TRIMESTRE 1982 | TROISIEME TRIMESTRE 1982 | QUATRIEME TRIMESTRE 1982 |
|--|-----------------|--------------------------------|--------------------|------------------------------|-------------------------------|--------------------------------|--------------------------------|
| CONSTRUCTIONS MECANIKES DIVERSES | | | | | | | |
| REDUCTEURS, MULTIPLICATEURS ET VARIATEURS DE VITESSE | 1000 F TONNE | 983020 3472 | 3395510 12534 | 1009080 3497 | 1046084 3760 | 840303 3201 | 896934 3169 |
| AUTRES ENGRENAGES ET ORGANES DE TRANSMISSION | 1000 F TONNE | 291484 2314 | 1157642 9152 | 318498 2512 | 342912 2493 | 406209 2718 | 395893 2614 |
| ROBINETTERIE INDUSTRIELLE ET SPECIALE : | | | | | | | |
| -EN ACIER | 1000 F TONNE | 151952 331 | 506929 1314 | 95214 307 | 211283 478 | 162214 468 | 133922 323 |
| -EN FONTE | 1000 F TONNE | 14776 93 | 56532 540 | 8768 60 | 17807 101 | 25973 168 | 6270 42 |
| -EN METAUX NON FERREUX | 1000 F TONNE | 50378 97 | 207384 463 | 36432 78 | 27888 62 | 17436 57 | 15923 61 |
| ROBINETTERIE DE BATIMENT | 1000 F TONNE | 165591 575 | 673017 2276 | 178716 809 | 171497 591 | 120907 416 | 144418 477 |
| RACCORDS ET ANALOGUES | 1000 F TONNE | 126094 940 | 511393 4363 | 176830 874 | 198826 1039 | 166045 773 | 187555 1070 |
| MECANIQUE GENERALE ET DECOLLETAGE | 1000 F TONNE | 1788399 9131 | 6701906 36202 | 2011102 9678 | 1927969 9769 | 1771792 10511 | 2025827 10244 |
| MATERIEL DE LUTTE CONTRE L'INCENDIE | 1000 F TONNE | 290341 2256 | 1008218 7811 | 268101 2052 | 278310 2199 | 217244 1814 | 234495 2165 |
| REPARATIONS ET AUTRES TRAVAUX A FACON | 1000 F | 861614 | 3817170 | 756573 | 860809 | 1139129 | 1570398 |
| | 1000 F TONNE | 4723649 19209 | 18035701 74655 | 4859312 19667 | 5083385 20492 | 4867252 20128 | 5611635 20165 |
| MATERIEL DE LEVAGE, DE MANUTENTION, DE PESAGE ET DE GENIE CIVIL | | | | | | | |
| TREUILS, CABESTANS, PALANS, CRICS ET VERINS | 1000 F TONNE | 121924 536 | 576895 3011 | 107496 447 | 194483 960 | 177146 989 | 159936 725 |
| GRUES FIXES, PONTS ROULANTS, PONTS PORTATIQUES ET SIMILAIRES | 1000 F TONNE | 629377 5723 | 1681322 16063 | 578206 6766 | 541042 5524 | 548576 6240 | 743460 7976 |
| GRUES MOBILES | 1000 F TONNE | 21617 158 | 135204 1913 | 31276 502 | 43680 681 | 46986 324 | 26935 396 |
| ASCENSEURS, ESCALIERS ROULANTS ET SIMILAIRES (SAUF MATERIEL DE CHANTIER) | 1000 F TONNE | 641458 4054 | 2025121 12171 | 509236 3220 | 583644 3973 | 511744 3782 | 744910 4820 |
| ENGINS DE MANUTENTION | 1000 F TONNE | 670303 5783 | 2606774 25158 | 600128 5681 | 498211 3858 | 467950 3903 | 648402 4061 |
| BALANCES, PONTS ET AUTRES APPAREILS ET INSTRUMENTS DE PESAGE | 1000 F TONNE | 101429 325 | 393200 1378 | 112497 313 | 91785 359 | 84733 306 | 88698 306 |
| MATERIEL DE GENIE CIVIL | 1000 F TONNE | 4714605 28285 | 19288531 117307 | 4846996 27988 | 6070543 30271 | 5124965 28677 | 3964147 21448 |
| REPARATIONS ET AUTRES TRAVAUX A FACON | 1000 F | 763541 | 2932074 | 1068541 | 805559 | 739327 | 880961 |
| | 1000 F TONNE | 7664254 44864 | 29639121 177001 | 7854376 44917 | 8828947 45626 | 7701427 44221 | 7257449 39732 |
| EQUIPEMENTS SPECIFIQUES ET INSTALLATIONS INDUSTRIELLES COMPLETES | | | | | | | |
| - POUR INDUSTRIES EXTRACTIVES ET CONNEXES | 1000 F TONNE | 219201 2637 | 684731 10074 | 229428 2337 | 298509 2391 | 203614 1711 | 201646 2002 |

EXPEDITIONS DE L'INDUSTRIE DES FABRICATIONS METALLIQUES
 ETABLISSEMENTS OCCUPANT 5 OUVRIERS OU PLUS (SUITE)

| | UNITE | QUATRIEME TRIMESTRE 1981 | ANNEE 1981 | PREMIER TRIMESTRE 1982 | DEUXIEME TRIMESTRE 1982 | TROISIEME TRIMESTRE 1982 | QUATRIEME TRIMESTRE 1982 |
|--|-----------------|--------------------------------|--------------------|------------------------------|-------------------------------|--------------------------------|--------------------------------|
| - POUR INDUSTRIES ALIMENTAIRES | 1000 F TONNE | 440645 3986 | 1587587 12448 | 393532 2027 | 458484 4065 | 209114 1083 | 590977 7457 |
| - POUR BOULANGERIE, PATISSERIE, CHARCUTE- RIE, BOUCHERIE, DEBITS DE BOISSONS ET GRANDES CUISINES | 1000 F TONNE | 225867 808 | 1083954 4100 | 321741 1201 | 345924 1322 | 291465 1124 | 327033 1265 |
| - POUR INDUSTRIES CHIMIQUES | 1000 F TONNE | 491763 2229 | 1780710 9636 | 460393 1661 | 584550 3297 | 388855 1895 | 591554 3278 |
| - POUR LE TRAITEMENT DES EAUX, DES BOUES ET DES IMMONDICES | 1000 F TONNE | 122440 920 | 531270 4005 | 161293 1193 | 191345 1128 | 160863 881 | 172186 821 |
| - POUR LE CONDITIONNEMENT ET L'EMBALLAGE ET LA DISTRIBUTION AUTOMATIQUE | 1000 F TONNE | 472791 3008 | 1949099 7528 | 616118 2783 | 532625 1414 | 684996 988 | 563324 778 |
| - POUR LA FABRICATION ET LE TRAVAIL DU VERRE ET DES OUVRAGES EN VERRE | 1000 F TONNE | 118171 343 | 432708 1186 | 79207 273 | 123250 465 | 85947 284 | 65274 351 |
| - POUR L'INDUSTRIE DU PAPIER, DU CARTON, DE L'IMPRIMERIE ET DES ARTS GRAPHIQUES | 1000 F TONNE | 222227 468 | 882642 1992 | 166034 345 | 198333 397 | 178507 373 | 194067 385 |
| - POUR L'INDUSTRIE DU CAOUTCHOUC ET DES MATIERES PLASTIQUES | 1000 F TONNE | 91330 102 | 292039 358 | 79845 69 | 101802 80 | 60068 72 | 105905 105 |
| - POUR L'INDUSTRIE SIDERURGIQUE ET LA FONDERIE | 1000 F TONNE | 904924 2481 | 1831903 6777 | 343294 1890 | 652416 2172 | 607992 2545 | 422114 1953 |
| - POUR LES INDUSTRIES DES MINERAUX NON METALLIQUES (1) | 1000 F TONNE | 303208 3642 | 1110609 10466 | 251738 2266 | 394417 2073 | 249739 1663 | 427295 4337 |
| - POUR LES INDUSTRIES NON DENOMMEES AILLEURS (2) | 1000 F TONNE | 429062 2863 | 1601325 10560 | 332588 2191 | 413805 2548 | 357148 1796 | 686417 3512 |
| REPARATIONS ET AUTRES TRAVAUX A FACON | 1000 F | 353078 | 1513120 | 342846 | 423592 | 392274 | 462307 |
| | 1000 F TONNE | 4394707 23487 | 15281697 79128 | 3778057 18236 | 4719052 21352 | 3870582 14415 | 4810099 26244 |
| TRACTEURS ET MACHINES AGRICOLES | | | | | | | |
| TRACTEURS, MATERIEL DE TRAVAIL DU SOL ET POUR SEMIS, PLANTATION, DISTRIBUTION D'ENGRAIS ET PROTECTION DES CULTURES | 1000 F TONNE | 1714129 13345 | 8343329 64251 | 2015966 13900 | 2075142 12543 | 1260420 6538 | 1430658 8745 |
| MATERIEL DE RECOLTE ET DE BATTAGE, DE SELECTION ET DE CONDITIONNEMENT APRES RECOLTE ET DIVERS | 1000 F TONNE | 2303489 18187 | 9340440 71075 | 2664017 17094 | 3209992 22288 | 2139494 14492 | 2973540 19565 |
| REPARATIONS ET AUTRES TRAVAUX A FACON | 1000 F | 88784 | 340740 | 65036 | 66913 | 87607 | 97154 |
| | 1000 F TONNE | 4108402 31532 | 18024509 135326 | 4745019 30994 | 5352047 34831 | 3487521 21030 | 4501352 28310 |
| APPAREILS DE MESURE NON ELECTRIQUES, DE LABORATOIRE ET ANALOGUES | | | | | | | |
| COMPTEURS DE GAZ, COMPTEURS D'EAU ET AUTRES APPAREILS DE MESURE | 1000 F TONNE | 326637 1838 | 1307241 7572 | 395498 2327 | 415184 2605 | 320710 1900 | 382156 2191 |
| MACHINES A ECRIRE, DE BUREAU, STATISTI- QUES, COMPTABLES, ETC... - AUTRES APPA- REILS DE FINE*MECANIQUE, ET DIVERS | 1000 F TONNE | 1028423 480 | 3634329 2370 | 1019378 304 | 1182538 322 | 1105014 296 | 1044834 557 |
| REPARATIONS ET AUTRES TRAVAUX A FACON | 1000 F | 104198 | 363689 | 59145 | 78003 | 70436 | 62568 |
| | 1000 F TONNE | 1459258 2318 | 5305259 9942 | 1474021 2631 | 1675725 2927 | 1496160 2196 | 1489558 2748 |

 (1) BRIQUETTERIES, INDUSTRIES CERAMIQUES, TRAVAIL DE LA PIERRE ET DU MARBRE, CIMENTERIES, FABRICATION DE LA CHAUX ET DU PLATRE
 (2) Y COMPRIS LES FOURS INDUSTRIELS A COMBUSTIBLES ET LEURS BRULEURS

EXPEDITIONS DE L'INDUSTRIE DES FABRICATIONS METALLIQUES
 ETABLISSEMENTS OCCUPANT 5 OUVRIERS OU PLUS (SUITE)

| | UNITE | QUATRIEME TRIMESTRE 1981 | ANNEE 1981 | PREMIER TRIMESTRE 1982 | DEUXIEME TRIMESTRE 1982 | TROISIEME TRIMESTRE 1982 | QUATRIEME TRIMESTRE 1982 |
|---|-----------------|--------------------------------|--------------------|------------------------------|-------------------------------|--------------------------------|--------------------------------|
| ARMES ET MUNITIONS | | | | | | | |
| ARMES DE CHASSE, DE TIR, A ALARME, DE GUERRE, DE DEFENSE ET SIMILAIRES, Y C. LES TRAVAUX A FACON ET LES REPARATIONS | 1000 F TONNE | 3997729 7492 | 14218138 27232 | 3834551 6254 | 3967707 10313 | 2478584 4889 | 4206435 7957 |
| | 1000 F TONNE | 3997729 7492 | 14218138 27232 | 3834551 6254 | 3967707 10313 | 2478584 4889 | 4206435 7957 |
| INDUSTRIE AERONAUTIQUE | | | | | | | |
| AVIONS ET AUTRES ENGIN VOLANTS, Y COM- PRIS LES TRAVAUX A FACON ET LES REPARA- TIONS | 1000 F | 4176701 | 16000236 | 4097633 | 4244031 | 2827039 | 4072442 |
| | 1000 F | 4176701 | 16000236 | 4097633 | 4244031 | 2827039 | 4072442 |
| MATERIEL ELECTRIQUE D'EQUIPEMENT | | | | | | | |
| MACHINES ELECTRIQUES ROTATIVES | 1000 F TONNE | 1148179 1781 | 3652958 7958 | 1137861 2504 | 858814 1623 | 770032 1574 | 1068278 1828 |
| TRANSFORMATEURS INDUSTRIELS | 1000 F TONNE | 1273757 14225 | 4013362 47099 | 812531 9373 | 1052844 13363 | 712946 9568 | 1049880 10945 |
| CONVERTISEURS STATIQUES - CONDENSATEURS INDUSTRIELS - ELECTRO-AIMANTS | 1000 F TONNE | 438737 1076 | 1313641 3238 | 468618 1077 | 473386 1041 | 426057 892 | 490421 1035 |
| APPAREILLAGE ELECTRIQUE INDUSTRIEL : | | | | | | | |
| -HAUTE TENSION | 1000 F TONNE | 236188 469 | 1053582 2195 | 283526 545 | 314237 614 | 226066 447 | 240762 378 |
| | 1000 F TONNE | 1041063 4711 | 3469542 16408 | 850397 4391 | 953709 5380 | 765791 3870 | 897199 4314 |
| -BASSE TENSION (Y COMPRIS LES RELAIS) | 1000 F TONNE | 491142 1374 | 1837415 5377 | 500482 1318 | 549843 1341 | 423799 1288 | 490708 1267 |
| ENSEMBLES PREFABRIQUES HAUTE ET BASSE TENSION | 1000 F TONNE | 196244 273 | 801871 1073 | 206473 348 | 188933 373 | 171332 260 | 170427 239 |
| APPAREILS DE COMMANDE , POTENTIOMETRES ET RHOESTATS | 1000 F TONNE | 594886 5520 | 2180704 20883 | 630734 5303 | 610289 5387 | 446385 3743 | 521785 4263 |
| FOURS INDUSTRIELS ET DE LABORATOIRE | 1000 F TONNE | 90769 85 | 251753 333 | 125549 64 | 50414 69 | 41748 48 | 59558 78 |
| MACHINES ET APPAREILS DE SOUDAGE ET DE DECOUPAGE | 1000 F TONNE | 171428 1665 | 664454 7382 | 160227 1846 | 220014 2176 | 205910 2123 | 204047 2041 |
| ELECTRODES ET AUTRES PRODUITS D'APPORT | 1000 F TONNE | 127107 317 | 505404 1238 | 149092 346 | 134309 319 | 118043 266 | 135046 315 |
| ISOLANTS POUR L'ELECTRICITE | 1000 F TONNE | 3348761 33577 | 12445027 130807 | 3007010 30934 | 3683835 40938 | 3586302 39490 | 4371339 45763 |
| FILS ET CABLES ELECTRIQUES - TUBES POUR CANALISATIONS | 1000 F TONNE | 590374 2783 | 2334391 14704 | 577932 3058 | 631632 3491 | 533845 2847 | 638145 3095 |
| MATERIEL D'ECLAIRAGE INDUSTRIEL ET PU- BLIC | 1000 F TONNE | 440854 1579 | 1580008 5846 | 349460 984 | 397814 1311 | 355042 1167 | 427245 1307 |
| AUTRE MATERIEL ELECTRIQUE D'EQUIPEMENT | 1000 F TONNE | 1809494 | 6913095 | 1628298 | 1709301 | 1853910 | 2255180 |
| REPARATIONS ET AUTRES TRAVAUX A FACON | 1000 F TONNE | 11988983 69435 | 43017207 264541 | 10888190 62091 | 11808374 77426 | 10635208 67583 | 13020020 78868 |

EXPEDITIONS DE L'INDUSTRIE DES FABRICATIONS METALLIQUES
 ETABLISSEMENTS OCCUPANT 5 OUVRIERS OU PLUS (SUITE)

| | UNITE | QUATRIEME TRIMESTRE 1981 | ANNEE 1981 | PREMIER TRIMESTRE 1982 | DEUXIEME TRIMESTRE 1982 | TROISIEME TRIMESTRE 1982 | QUATRIEME TRIMESTRE 1982 |
|---|--------------------------|--------------------------------|-----------------------------|------------------------------|-------------------------------|--------------------------------|--------------------------------|
| TELECOMMUNICATIONS, ELECTRONIQUE PROFESSIONNELLE, AUTOMATION | | | | | | | |
| APPAREILS ET INSTALLATIONS DE TELECOMMUNICATIONS POUR LA TELEPHONIE ET LA TELEGRAPHIE | 1000 F TONNE | 6766223 2977 | 23682820 9211 | 6227975 1858 | 8315155 2493 | 5698378 2019 | 6909608 2395 |
| APPAREILS ET INSTALLATIONS D'EMISSION ET DE TRANSMISSION POUR TELECOMMUNICATIONS | 1000 F TONNE | 628087 80 | 1875938 273 | 743794 96 | 588393 39 | 575017 107 | 694614 62 |
| APPAREILS ELECTRIQUES DE SIGNALISATION ACOUSTIQUE ET VISUELLE | 1000 F TONNE | 445130 2710 | 1550851 9451 | 454469 2990 | 464954 3173 | 456556 2039 | 428447 1832 |
| INFORMATIQUE ET CONTROLE INDUSTRIEL | 1000 F TONNE | 1543557 1411 | 4704732 2681 | 1227915 201 | 1633429 339 | 1799441 277 | 2293727 298 |
| APPAREILS D'ELECTRICITE MEDICALE ET TOUTS AUTRES APPAREILS A RADIATIONS | 1000 F TONNE | 667135 284 | 2714726 1452 | 711082 321 | 733556 411 | 754611 366 | 744079 222 |
| COMPOSANTS ACTIFS ET PASSIFS | 1000 F TONNE | 976328 0 | 3738145 3 | 1086239 160 | 1108203 0 | 1095426 0 | 1203020 0 |
| ELECTRONIQUE PROFESSIONNELLE | 1000 F TONNE | 1148055 153 | 2973748 687 | 722709 148 | 831237 247 | 646969 140 | 744550 352 |
| REPARATIONS ET AUTRES TRAVAUX A FACON | 1000 F | 1259346 | 4984587 | 1400623 | 1502898 | 1392998 | 1669479 |
| | 1000 F TONNE | 13433841 7615 | 46225547 23758 | 12574806 5774 | 13177825 6702 | 12419396 4948 | 14687524 5181 |
| MATERIEL ELECTRIQUE DE CONSOMMATION ELECTRONIQUE POUR LE GRAND PUBLIC | | | | | | | |
| PETIT MATERIEL D'INSTALLATION | 1000 F TONNE | 551366 7030 | 2297200 27465 | 608786 7591 | 654863 8063 | 592371 7686 | 707572 8869 |
| APPAREILS ELECTRODOMESTIQUES - APPAREILS TOURNANTS | 1000 F TONNE | 91951 261 | 341288 971 | 88041 233 | 88715 208 | 66361 152 | 77386 193 |
| MACHINES A LAVER, A USAGE DOMESTIQUE | 1000 F TONNE PIECE | 232407 684 112949 | 614824 2240 265585 | 131157 435 48008 | 134316 577 52798 | 119785 444 44266 | 198884 836 75761 |
| APPAREILS ELECTROTHERMIQUES DOMESTIQUES | 1000 F TONNE | 705231 4535 | 2024485 14105 | 454651 2739 | 530973 2947 | 454884 2359 | 703416 3724 |
| RECEPTEURS DE TELEVISION (PORTATIFS, DOMESTIQUES "NOIR ET BLANC" ET "COULEUR") | 1000 F TONNE PIECE | 2385122 5294 199069 | 9115374 19881 746946 | 2101164 4936 175602 | 2118964 4219 156550 | 2075165 4095 148867 | 3035237 4669 185207 |
| RECEPTEURS DE RADIO DE TOUTS GENRES, ELECTROPHONES, ENREGISTREURS, PICK-UP ET TOURNE DISQUES(1) | 1000 F TONNE PIECE | 2653871 4655 357166 | 9086242 16403 1356693 | 2560717 4036 290054 | 2013676 3458 180813 | 2238847 3018 229769 | 2644114 3864 272925 |
| ARTICLES DE LUSTRIERIE, LEURS PARTIES ET PIECES | 1000 F TONNE | 500733 2102 | 1978472 8466 | 500134 2094 | 462037 2008 | 420780 1905 | 553926 2297 |
| AUTRES ARTICLES D'ECLAIRAGE INTERIEUR | 1000 F TONNE | 1156020 1783 | 3953898 5904 | 1158224 1632 | 1160873 1508 | 1018941 1619 | 1323718 1681 |
| PILES ET ACCUMULATEURS | 1000 F TONNE | 1603289 15872 | 5668597 52196 | 1641928 14020 | 1531077 12962 | 1369593 11493 | 1938368 16576 |
| AUTRE MATERIEL N.O.A. | 1000 F TONNE | 160937 77 | 845840 685 | 157601 73 | 256780 140 | 236370 63 | 281093 64 |
| REPARATIONS ET AUTRES TRAVAUX A FACON | 1000 F | 148370 | 569271 | 143482 | 145014 | 108416 | 138742 |
| | 1000 F TONNE | 10189297 42293 | 36495491 148316 | 9545885 37789 | 9097288 38090 | 8701513 32834 | 11602456 42773 |
| TOTAL GENERAL : | 1000 F TONNE | 184161362 1588300 | 652616931 6023082 | 181058880 1503764 | 202301271 1698580 | 160756343 1320334 | 205907832 1543770 |

(1) LES ELECTROPHONES, ENREGISTREURS, PICK-UP ET TOURNE-DISQUES NE SONT PAS REPRIS DANS LE NOMBRE DE PIECES

PRODUCTION NETTE D'ELECTRICITE (EN MILLIONS DE KWH) (1)

| | PAR CATEGORIE DE PRODUCTEURS | | | D'APRES LA NATURE DE COMBUSTIBLES | | | | | TOTAUX | | | |
|-------------|------------------------------------|-------------------|------------------------------|-----------------------------------|-----------------------|-------|------------------------|----------------------|------------|--------------|--------------|---|
| | EN VUE DE LA DISTRIBUTION PUBLIQUE | | AUTO-PRODUCTEURS INDUSTRIELS | CENTRALES THERMIQUES | | | CENTRALES HYDRAULIQUES | CENTRALES NUCLEAIRES | PRODUCTION | IMPORTATIONS | EXPORTATIONS | TOTAL ABSORBE PAR LES RESEAUX PLUS LES PERTES |
| | | | | COMBUSTIBLES SOLIDES | COMBUSTIBLES LIQUIDES | GAZ | | | | | | |
| | ENTREPRISES PUBL. | ENTREPRISES PRIV. | | | | | | | | | | |
| 1978 | 124 | 3595 | 311 | 860 | 1361 | 785.3 | 41 | 989.3 | 4030 | 440.2 | 671.7 | 3738 |
| 1979 | 145 | 3680 | 312 | 993 | 1251 | 857.4 | 48 | 901.2 | 4137 | 561.4 | 663.7 | 4035 |
| 1980 | 146 | 3811 | 1018 | 1018 | 1432 | 717.2 | 74 | 964.6 | 4251 | 523.7 | 743.3 | 4032 |
| 1981 | 116 | 3628 | 271 | 1140 | 1101 | 647.6 | 89 | 1018.3 | 4015 | 475.3 | 438.7 | 4052 |
| 1982 | 96 | 3660 | 240 | 1305 | 972 | 384.2 | 86 | 1229.3 | 3996 | 402.2 | 360.6 | 4036 |
| 1981 | | | | | | | | | | | | |
| JUIN | 94 | 3355 | 243 | 970 | 875 | 557.0 | 92 | 1180.5 | 3693 | 493.7 | 379.6 | 3807 |
| JUILLET | 50 | 2974 | 231 | 1008 | 521 | 399.0 | 97 | 1213.1 | 3255 | 312.4 | 296.9 | 3270 |
| AOUT | 40 | 3081 | 219 | 1000 | 702 | 382.0 | 80 | 1161.0 | 3340 | 484.3 | 292.4 | 3531 |
| SEPTEMBRE | 89 | 3509 | 238 | 1116 | 1216 | 518.6 | 64 | 901.1 | 3836 | 427.4 | 378.5 | 3884 |
| OCTOBRE | 114 | 3777 | 297 | 1135 | 1487 | 494.4 | 89 | 965.6 | 4180 | 579.0 | 390.5 | 4376 |
| NOVEMBRE | 129 | 4074 | 315 | 1165 | 1560 | 480.8 | 100 | 1193.9 | 4517 | 375.5 | 549.7 | 4343 |
| DECEMBRE | 136 | 4254 | 309 | 1337 | 1513 | 484.3 | 106 | 1243.1 | 4699 | 470.1 | 483.5 | 4685 |
| 1982 | | | | | | | | | | | | |
| JANVIER | 143 | 4248 | 258 | 1362 | 1458 | 470.7 | 95 | 1244.5 | 4649 | 489.5 | 468.1 | 4671 |
| FEBVRIER | 127 | 3501 | 233 | 1378 | 1189 | 462.5 | 76 | 737.4 | 3861 | 546.3 | 309.1 | 4098 |
| MARS | 145 | 3697 | 233 | 1563 | 1543 | 396.6 | 91 | 468.5 | 4075 | 663.5 | 438.8 | 4300 |
| AVRIL | 110 | 3630 | 239 | 1463 | 1062 | 416.4 | 75 | 947.8 | 3979 | 348.6 | 278.3 | 4049 |
| MAI | 86 | 3458 | 243 | 1142 | 904 | 398.9 | 76 | 1247.1 | 3787 | 299.2 | 248.2 | 3838 |
| JUIN | 57 | 3533 | 211 | 1226 | 940 | 373.6 | 71 | 1177.9 | 3802 | 340.4 | 335.4 | 3807 |
| JUILLET | 32 | 3065 | 181 | 1214 | 412 | 269.3 | 89 | 1281.3 | 3278 | 302.1 | 311.5 | 3288 |
| AOUT | 51 | 3265 | 198 | 1118 | 591 | 259.4 | 76 | 1457.5 | 3513 | 249.8 | 275.7 | 3487 |
| SEPTEMBRE | 79 | 3384 | 222 | 1259 | 925 | 337.3 | 70 | 1075.3 | 3684 | 450.3 | 290.4 | 3844 |
| OCTOBRE | 107 | 3934 | 278 | 1316 | 928 | 302.0 | 112 | 1645.2 | 4318 | 435.9 | 565.1 | 4189 |
| NOVEMBRE | 106 | 4075 | 274 | 1252 | 923 | 413.6 | 99 | 1751.0 | 4455 | 273.9 | 511.0 | 4218 |
| DECEMBRE | 107 | 4135 | 308 | 1364 | 784 | 510.6 | 107 | 1735.2 | 4549 | 426.5 | 296.0 | 4680 |
| 1983 | | | | | | | | | | | | |
| JANVIER | 137 | 4132 | 230 | 1288 | 624 | 668.6 | 112 | 1787.3 | 4498 | 361.9 | 319.7 | 4541 |
| FEBVRIER | 125 | 3847 | 214 | 1302 | 832 | 604.4 | 68 | 1360.5 | 4185 | 451.2 | 397.1 | 4239 |
| MARS | 160 | 3650 | 217 | 1470 | 1064 | 710.8 | 80 | 683.2 | 4027 | 646.7 | 235.0 | 4438 |
| AVRIL | 127 | 3564 | 180 | - | - | - | 103 | 1539.2 | 3871 | 475.7 | 303.7 | 4043 |

DISTRIBUTION D'EAU

| | VOLUME D'EAU CAPTE (1.000 M3) | VOLUME D'EAU CEDE PAR DES TIERS (1.000 M3) | TOTAL (1.000 M3) | VOLUME D'EAU CEDE A D'AUTRES SOCIETES ET PERTES (1.000 M3) | VOLUME DISPONIBLE POUR LA DISTRIBUTION (1.000 M3) |
|-------------|----------------------------------|---|---------------------|---|--|
| 1978 | 47400 | 10244 | 57644 | 14494 | 43151 |
| 1979 | 48230 | 10581 | 58810 | 15121 | 43689 |
| 1980 | 49228 | 10544 | 59772 | 15356 | 44417 |
| 1981 | 49361 | 10427 | 59788 | 15497 | 44291 |
| 1982 | 50863 | 10600 | 61463 | 15877 | 45586 |
| 1981 | | | | | |
| JUIN | 48632 | 10245 | 58877 | 15029 | 43847 |
| JUILLET | 46499 | 9805 | 56304 | 14595 | 41709 |
| AOUT | 48200 | 10536 | 58736 | 15173 | 43564 |
| SEPTEMBRE | 51607 | 10865 | 62472 | 16128 | 46344 |
| OCTOBRE | 50874 | 10163 | 61037 | 15529 | 45507 |
| NOVEMBRE | 48293 | 10156 | 58449 | 14996 | 43453 |
| DECEMBRE | 51383 | 11195 | 62579 | 17969 | 44610 |
| 1982 | | | | | |
| JANVIER | 52214 | 11236 | 63450 | 16174 | 47276 |
| FEBVRIER | 47725 | 9337 | 57062 | 14126 | 42936 |
| MARS | 53436 | 10955 | 64391 | 16416 | 47975 |
| AVRIL | 50451 | 10643 | 61039 | 15536 | 45557 |
| MAI | 50752 | 10181 | 60933 | 15714 | 45218 |
| JUIN | 52492 | 10961 | 63452 | 16217 | 47235 |
| JUILLET | 50525 | 10861 | 61386 | 15852 | 45534 |
| AOUT | 51921 | 11305 | 63226 | 16494 | 46731 |
| SEPTEMBRE | 50343 | 10952 | 61295 | 15735 | 45560 |
| OCTOBRE | 51802 | 10626 | 62428 | 15852 | 46576 |
| NOVEMBRE | 48875 | 10110 | 58984 | 15013 | 43971 |
| DECEMBRE | 49823 | 10035 | 59858 | 17391 | 42467 |
| 1983 | | | | | |
| JANVIER | 50735 | 10409 | 61144 | 15633 | 45511 |
| FEBVRIER | 47002 | 10004 | 57005 | 14748 | 42258 |

(1) SOURCE : ADMINISTRATION DE L'ENERGIE, FEDERATION PROFESSIONNELLE DES PRODUCTEURS ET DISTRIBUTEURS D'ELECTRICITE DE BELGIQUE

III. EMPLOI

A. PERSONNEL RECENSE DANS LES ETABLISSEMENTS ASSUJETTIS A UNE STATISTIQUE MENSUELLE D'ACTIVITE INDUSTRIELLE (1)

| | UNITE | OCTOBRE | NOVEMBRE | DECEMBRE | JANVIER | FEVRIER | ANNEE |
|--|--------|---------|----------|----------|---------|---------|-------|
| | | 1982 | 1982 | 1982 | 1983 | 1983 | 1982 |
| INDUSTRIE EXTRACTIVES | | | | | | | |
| MINES DE HOUILLE : PRESENTS (2) | EMPL. | 710 | 709 | 702 | - | - | - |
| | OUVR. | 15491 | 15340 | 14806 | - | - | 15061 |
| | 100 H. | 3230 | 3287 | 2969 | - | - | - |
| MINES DE HOUILLE : INSCRITS (3) | | | | | | | |
| -A) BELGES | EMPL. | - | - | - | - | - | - |
| | OUVR. | 11802 | 11786 | 11810 | - | - | - |
| | 100 H. | - | - | - | - | - | - |
| -B) ETRANGERS | EMPL. | - | - | - | - | - | - |
| | OUVR. | 7845 | 7831 | 7801 | - | - | - |
| | 100 H. | - | - | - | - | - | - |
| CARRIERES | EMPL. | 595 | 586 | 574 | 582 | 582 | 596 |
| | OUVR. | 2858 | 2833 | 2802 | 2691 | 2661 | 2891 |
| | 100 H. | 3703 | 3378 | 3105 | 2943 | 2280 | 3599 |
| CHAUX, CALCAIRE ET DERIVES | EMPL. | 684 | 695 | 688 | 689 | 690 | 708 |
| | OUVR. | 2654 | 2696 | 2673 | 2676 | 2634 | 2715 |
| | 100 H. | 3640 | 3400 | 3027 | 3261 | 3086 | 3533 |
| INDUSTRIES ALIMENTAIRES | | | | | | | |
| CONFITURE | EMPL. | 143 | 145 | 149 | 152 | 153 | 143 |
| | OUVR. | 497 | 542 | 568 | 506 | 454 | 449 |
| | 100 H. | 721 | 664 | 574 | 610 | 549 | 595 |
| MARGARINE | EMPL. | 674 | 681 | 673 | 673 | 669 | 684 |
| | OUVR. | 520 | 530 | 527 | 502 | 513 | 517 |
| | 100 H. | 805 | 733 | 776 | 572 | 696 | 726 |
| HUILES VEGETALES ET ANIMALES | EMPL. | 506 | 506 | 503 | 501 | 502 | 507 |
| | OUVR. | 848 | 815 | 836 | 814 | 804 | 838 |
| | 100 H. | 1159 | 1163 | 1101 | 1116 | 1112 | 1131 |
| ALIMENTS COMPOSES POUR ANIMAUX | EMPL. | 1370 | 1352 | 1336 | 1331 | - | 1368 |
| | OUVR. | 3042 | 3016 | 2976 | 2966 | - | 3077 |
| | 100 H. | 4426 | 4367 | 4571 | 4409 | - | 4483 |
| AUTRES INDUSTRIES ALIMENTAIRES (4) | EMPL. | 5367 | 5355 | 5317 | 5367 | 5310 | 5310 |
| | OUVR. | 19014 | 18771 | 18270 | 17994 | 17769 | 17970 |
| | 100 H. | 26775 | 24978 | 25448 | 23997 | 22850 | 24001 |
| INDUSTRIE DU TABAC | EMPL. | 1485 | 1478 | 1468 | 1477 | 1479 | 1485 |
| | OUVR. | 4642 | 4621 | 4641 | 4558 | 4405 | 4649 |
| | 100 H. | 5590 | 5314 | 5422 | 5570 | 5242 | 5334 |

(1) LES UNITES PORTENT RESPECTIVEMENT SUR LE NOMBRE D'EMPLOYES ET D'OUVRIERS INSCRITS SUR L'ETAT DE PAIEMENT, COMPRENANT LE 15 DU MOIS AINSI QUE SUR LE NOMBRE D'HEURES-OUVRIERS (X100)

(2) IL S'AGIT DU NOMBRE DE PRESENCES PAR JOUR OUVRE ET DU NOMBRE DE POSTES EFFECTUES

(3) OUVRIERS INSCRITS A LA FIN DE L'ANNEE OU DU MOIS

(4) A L'EXCLUSION, EN PARTICULIER, DE L'ABATTAGE DU BETAIL, DES LAITERIES, BEURRERIES, FROMAGERIES, DE LA MEUNERIE, DES BOULANGERIES ET PATISSERIES, DES FABRIQUES DE SUCRE. LE PERSONNEL OCCUPE DANS CES ACTIVITES EST REPRIS AU TABLEAU B CI-APRES

III. EMPLOI

A. PERSONNEL RECENSE DANS LES ETABLISSEMENTS ASSUJETTIS A UNE STATISTIQUE MENSUELLE D'ACTIVITE INDUSTRIELLE (1) (SUITE)

| | UNITE | OCTOBRE | NOVEMBRE | DECEMBRE | JANVIER | FEVRIER | ANNEE |
|--|--------|---------|----------|----------|---------|---------|-------|
| | | 1982 | 1982 | 1982 | 1983 | 1983 | 1982 |
| INDUSTRIE TEXTILE | | | | | | | |
| 1. FILATURE : | | | | | | | |
| - COTON: COTON FIN (3) | EMPL. | 349 | 349 | 343 | 342 | 343 | 349 |
| | OUVR. | 3011 | 2985 | 3001 | 2994 | 2972 | 2989 |
| | 100 H. | 1471 | 1296 | 1344 | 1445 | 1365 | 1388 |
| - CARDES FILEUSES (3) | EMPL. | - | - | - | - | - | - |
| | OUVR. | - | - | - | - | - | - |
| | 100 H. | - | - | - | - | - | - |
| - COCONS (3) | EMPL. | - | - | - | - | - | - |
| | OUVR. | 27 | 27 | 27 | 26 | 26 | - |
| | 100 H. | 1 | - | - | - | - | - |
| - LAINE CARDEE | EMPL. | 260 | 259 | 261 | 259 | - | 261 |
| | OUVR. | 2090 | 2080 | 2110 | 2127 | - | 2089 |
| | 100 H. | 2827 | 2688 | 2497 | 2882 | - | 2618 |
| - LAINE PEIGNEE | EMPL. | 823 | 603 | 574 | 575 | - | 629 |
| | OUVR. | 4202 | 4201 | 4018 | 4085 | - | 4252 |
| | 100 H. | 4413 | 5073 | 3681 | 5240 | - | 4557 |
| - LIN ET CHANVRE (3) | EMPL. | 57 | 57 | 57 | - | - | 66 |
| | OUVR. | 998 | 1003 | 996 | - | - | 1039 |
| | 100 H. | 60 | 54 | 52 | 56 | - | 55 |
| - JUTE | EMPL. | 73 | 73 | 73 | 74 | 75 | 73 |
| | OUVR. | 589 | 585 | 580 | 585 | 588 | 611 |
| | 100 H. | 779 | 696 | 752 | 761 | 744 | 783 |
| - FILATURE ET CORDERIE DE FIBRES DURES | EMPL. | 53 | 54 | 54 | 54 | - | 58 |
| | OUVR. | 438 | 436 | 429 | 443 | - | 460 |
| | 100 H. | 603 | 508 | 538 | 620 | - | 582 |
| 2. TISSAGE | EMPL. | 3881 | 3858 | 3859 | - | - | - |
| | OUVR. | 19963 | 19756 | 19875 | - | - | - |
| | 100 H. | 26195 | 25050 | 24242 | - | - | - |
| 3. BONNETERIE | EMPL. | 792 | 777 | 779 | 771 | - | 798 |
| | OUVR. | 7586 | 7563 | 7511 | 7494 | - | 7526 |
| | 100 H. | 9458 | 8223 | 7685 | 8938 | - | 8652 |
| 4. AUTRES INDUSTRIES : | | | | | | | |
| - LAVAGE ET CARBONISAGE DE LA LAINE | EMPL. | 33 | 33 | 33 | 32 | 32 | 33 |
| | OUVR. | 297 | 292 | 277 | 273 | 274 | 287 |
| | 100 H. | 369 | 329 | 324 | 346 | 342 | 348 |
| - PEIGNAGE DE LA LAINE | EMPL. | 85 | 80 | 74 | 76 | 74 | 84 |
| | OUVR. | 533 | 536 | 531 | 532 | 538 | 521 |
| | 100 H. | 668 | 646 | 628 | 683 | 670 | 632 |
| - FILETERIES (2) | EMPL. | 93 | 93 | 92 | 94 | 85 | 105 |
| | OUVR. | 337 | 333 | 327 | 348 | 348 | 363 |
| | 100 H. | 491 | 460 | 394 | 528 | 383 | 457 |
| - OUATE | EMPL. | 53 | 54 | 54 | 54 | 54 | 54 |
| | OUVR. | 237 | 242 | 242 | 245 | 244 | 243 |
| | 100 H. | 329 | 313 | 300 | 355 | 333 | 317 |
| - FEUTRE | EMPL. | 73 | 73 | 71 | 72 | 71 | 73 |
| | OUVR. | 270 | 267 | 262 | 263 | 260 | 272 |
| | 100 H. | 366 | 337 | 564 | 310 | 296 | 352 |
| - RUBANERIE | EMPL. | 189 | 194 | 194 | 228 | 231 | 188 |
| | OUVR. | 1001 | 1002 | 1001 | 1017 | 1014 | 992 |
| | 100 H. | 1350 | 1232 | 1165 | 1283 | 1299 | 1199 |

(1) LES UNITES PORTENT RESPECTIVEMENT SUR LE NOMBRE D'EMPLOYES ET D'OUVRIERS INSCRITS SUR L'ETAT DE PAIEMENT COMPRENANT LE 15 DU MOIS AINSI QUE SUR LE NOMBRE D'HEURES-D'OUVRIERS (X100)

(2) LES CHIFFRES DU MOIS D'AOUT COUVRENT EGALEMENT LE MOIS DE JUILLET

(3) IL S'AGIT POUR CES BRANCHES DE CENTAINES DE MILLIERS DE BROCHES-HEURES. POUR LES FILATURES DE COTON FIN ET LES CARDES FILEUSES, LES CHIFFRES DU MOIS D'AOUT COUVRENT EGALEMENT LE MOIS DE JUILLET

III. EMPLOI

A. PERSONNEL RECENSE DANS LES ETABLISSEMENTS ASSUJETTIS A UNE STATISTIQUE MENSUELLE D'ACTIVITE INDUSTRIELLE (1) (SUITE)

| | UNITE | OCTOBRE | NOVEMBRE | DECEMBRE | JANVIER | FEVRIER | ANNEE |
|---|--------|---------|----------|----------|---------|---------|-------|
| | | 1982 | 1982 | 1982 | 1983 | 1983 | 1982 |
| CHAUSSURES, VETEMENT ET CONFECTION | | | | | | | |
| CHAUSSURES | EMPL. | 161 | 158 | 157 | 156 | 152* | 166 |
| | OUVR. | 1728 | 1708 | 1694 | 1701 | 1707* | 1715 |
| | 100 H. | 2350 | 1996 | 1807 | 2192 | 2105* | 2015 |
| PANTOUFLES | EMPL. | 26 | 26 | 26 | 25 | 26* | 26 |
| | OUVR. | 305 | 295 | 290 | 284 | 293* | 301 |
| | 100 H. | 400 | 366 | 383 | 369 | 370* | 356 |
| GANTERIES MAROQUINERIES ET ARTICLES EN CUIR N.D.A. | EMPL. | 171 | 171 | 171 | - | - | - |
| | OUVR. | 884 | 857 | 864 | - | - | - |
| | 100 H. | 1115 | 1008 | 918 | - | - | - |
| VETEMENT ET CONFECTION (2) | EMPL. | 3630 | 3673 | 3621 | 3592 | - | 3675 |
| | OUVR. | 29964 | 29818 | 29613 | 29667 | - | 30041 |
| | 100 H. | 36157 | 31158 | 30266 | 36372 | - | 34467 |
| BOIS, PAPIER | | | | | | | |
| SCIAGE, ETC... | EMPL. | 371 | 365 | 367 | 340 | 339 | 381 |
| | OUVR. | 2053 | 2058 | 2026 | 1978 | 1972 | 2079 |
| | 100 H. | 2878 | 2703 | 2441 | 2393 | 2208 | 2614 |
| BOIS ET INDUSTRIES CONNEXES (2) | EMPL. | 3653 | 3647 | 3626 | 3642 | - | 3696 |
| | OUVR. | 24169 | 24069 | 23780 | 23691 | - | 24276 |
| | 100 H. | 32959 | 31219 | 28436 | 31765 | - | 30629 |
| MEUBLES | EMPL. | 1757 | 1760 | 1741 | 1777 | - | 1790 |
| | OUVR. | 12202 | 12190 | 11952 | 11932 | - | 12296 |
| | 100 H. | 16693 | 15794 | 14334 | 16104 | - | 15654 |
| SIEGES | EMPL. | 614 | 609 | 601 | 595 | - | 615 |
| | OUVR. | 4088 | 4084 | 4041 | 4009 | - | 4167 |
| | 100 H. | 5413 | 5196 | 4721 | 5569 | - | 5041 |
| MENUISERIE | EMPL. | 468 | 471 | 464 | 461 | - | 474 |
| | OUVR. | 3150 | 3067 | 3044 | 3035 | - | 3102 |
| | 100 H. | 4189 | 3880 | 3650 | 3456 | - | 3779 |
| BOISSELLERIE | EMPL. | 183 | 180 | 177 | 170 | - | 179 |
| | OUVR. | 958 | 960 | 960 | 975 | - | 963 |
| | 100 H. | 1306 | 1239 | 1176 | 1444 | - | 1128 |
| CAISSERIE ET TONNELLERIE | EMPL. | 113 | 112 | 111 | 114 | - | 117 |
| | OUVR. | 617 | 630 | 623 | 611 | - | 620 |
| | 100 H. | 864 | 795 | 774 | 765 | - | 778 |
| CONTREPLAQUES, PANNEAUX BLOCS OU PAN- NEAUX LAMELLES, PANNEAUX COMPRIMES | EMPL. | 343 | 341 | 354 | 354 | - | 347 |
| | OUVR. | 2207 | 2199 | 2214 | 2200 | - | 2205 |
| | 100 H. | 3179 | 3035 | 2636 | 3166 | - | 3016 |
| AUTRES ACTIVITES | EMPL. | 175 | 174 | 178 | 171 | - | 175 |
| | OUVR. | 947 | 939 | 946 | 929 | - | 924 |
| | 100 H. | 1316 | 1280 | 1145 | 1260 | - | 1234 |
| PAPIER (PRODUCTION) | EMPL. | 1606 | 1622 | 1619 | 1593 | 1629* | 1614 |
| | OUVR. | 5236 | 5230 | 5204 | 5215 | 5203* | 5267 |
| | 100 H. | 7849 | 7281 | 6976 | 7686 | 7260* | 7432 |
| PAPIER (TRANSFORMATION) | EMPL. | 2412 | 2392 | 2345 | 2366* | 2361* | 2379 |
| | OUVR. | 8073 | 8091 | 7816 | 7867* | 7894* | 8040 |
| | 100 H. | 11373 | 10236 | 9755 | 11109* | 10697* | 10357 |

(1) LES UNITES PORTENT RESPECTIVEMENT SUR LE NOMBRE D'EMPLOYES ET D'OUVRIERS INSCRITS SUR L'ETAT DE PAIEMENT
COMPRENANT LE 15 DU MOIS AINSI QUE SUR LE NOMBRE D'HEURES-OUVRIERS (X100)

(2) PERSONNEL DES ETABLISSEMENTS OCCUPANT 5 OUVRIERS OU PLUS. VOIR EGALEMENT TABLEAU B.

III. EMPLOI

A. PERSONNEL RECENSE DANS LES ETABLISSEMENTS ASSUJETTIS A UNE STATISTIQUE MENSUELLE D'ACTIVITE INDUSTRIELLE (1) (SUITE)

| | UNITE | OCTOBRE | NOVEMBRE | DECEMBRE | JANVIER | FEVRIER | ANNEE |
|---|--------|---------|----------|----------|---------|---------|-------|
| | | 1982 | 1982 | 1982 | 1983 | 1983 | 1982 |
| TANNERIE | EMPL. | 107 | 107 | 107 | 108 | 108 | 107 |
| | OUVR. | 723 | 724 | 725 | 723 | 724 | 728 |
| | 100 H. | 1058 | 934 | 956 | 1010 | 942 | 986 |
| CAOUTCHOUC | EMPL. | 1826 | 1817 | 1588 | 1518 | 1518 | 1839 |
| | OUVR. | 4194 | 4167 | 4148 | 4159 | 4144 | 4214 |
| | 100 H. | 6042 | 5336 | 5427 | 5873 | 5472 | 5490 |
| INDUSTRIES CHIMIQUES | | | | | | | |
| SAVON | EMPL. | 2480 | 2457 | 2423 | - | - | 2498 |
| | OUVR. | 2633 | 2680 | 2668 | - | - | 2684 |
| | 100 H. | 3769 | 3485 | 3366 | - | - | 3596 |
| AUTRES INDUSTRIES CHIMIQUES (2) (3) | EMPL. | 15971 | 15983 | 15880 | - | - | - |
| | OUVR. | 23083 | 23058 | 23054 | - | - | - |
| | 100 H. | 33518 | 31278 | 30871 | - | - | - |
| INDUSTRIE DES DERIVES DU PETROLE ET DU CHARBON | | | | | | | |
| RAFFINERIES DE PETROLE | EMPL. | 1179 | 1161 | 1143 | 1127 | - | 1238 |
| | OUVR. | 1288 | 1266 | 1242 | 1226* | - | 1418 |
| | 100 H. | 1906 | 1824 | 1500 | 1746 | - | 1887 |
| AGGLOMERES DE HOUILLE | EMPL. | 3 | 3 | 3 | 2 | 2 | - |
| | OUVR. | 9 | 9 | 10 | 10 | 9 | - |
| | 100 H. | 16 | 19 | 21 | 19 | 17 | - |
| COKERIES | EMPL. | 312 | 312 | 309 | 307 | 304 | 315 |
| | OUVR. | 2597 | 2582 | 2552 | 2483 | 2477 | 2626 |
| | 100 H. | 3375 | 5225 | 3307 | 3233 | 2995 | 3507 |
| INDUSTRIE METALLURGIQUE | | | | | | | |
| SIDERURGIE EXCEPTE LES USINES PRODUISANT UNIQUEMENT DES ACIERS DE MOULAGE | EMPL. | 8317 | 8292 | 8205 | 8153 | - | 8316 |
| | OUVR. | 33135 | 32825 | 32357 | 32296 | - | 33500 |
| | 100 H. | 42462 | 38266 | 38879 | 43314 | - | 40014 |
| SIDERURGIE USINES PRODUISANT UNIQUEMENT DES ACIERS DE MOULAGE | EMPL. | 235 | 217 | 212 | - | - | 241 |
| | OUVR. | 1029 | 1055 | 1051 | - | - | 1035 |
| | 100 H. | 1271 | 1157 | 1214 | - | - | - |
| METAUX NON FERREUX ET LEURS ALLIAGES | EMPL. | 3492 | 3467 | 3436 | 3451 | - | 3533 |
| | OUVR. | 9745 | 9675 | 9590 | 9710 | - | 9961 |
| | 100 H. | 13296 | 12117 | 12196 | 13509 | - | - |
| FONDERIES DE METAUX NON FERREUX | EMPL. | 216 | 210* | 208* | 208* | 221* | - |
| | OUVR. | 1081 | 1100* | 1101* | 1080* | 1065* | - |
| | 100 H. | 1447 | 1334* | 1347* | 1480* | 1397* | - |
| FABRICATIONS METALLIQUES (2) | EMPL. | 87705 | 87689* | 87195* | 87105* | 87172* | - |
| | OUVR. | 194931 | 193325* | 191819* | 190786* | 190282* | - |
| | 100 H. | 264406 | 238524* | 226953* | 248106* | 243850* | - |
| ACIERIES DE MOULAGE | EMPL. | 694 | 695* | 702* | 743* | 748* | - |
| | OUVR. | 2149 | 2141* | 2142* | 2118* | 2123* | - |
| | 100 H. | 3040 | 2870* | 2776* | 2843* | 2852* | - |
| FONDERIES DE FER | EMPL. | 383 | 376* | 378* | 380* | 369* | - |
| | OUVR. | 2136 | 2106* | 2124* | 2142* | 2084* | - |
| | 100 H. | 2699 | 2438* | 2335* | 2627* | 2465* | - |
| TREFILERIE, ETIRAGE, LAMINAGE A FROID, ETC... | EMPL. | 2135 | 2141* | 2132* | 2086* | 2091* | - |
| | OUVR. | 9268 | 9255* | 9211* | 9195* | 9200* | - |
| | 100 H. | 11381 | 10968* | 11574* | 11888* | 11770* | - |
| FORGE, ESTAMPE, GROS EMBOUTISSAGE ET INDUSTRIES CONNEXES | EMPL. | 962 | 961* | 939* | 988* | 983* | - |
| | OUVR. | 3504 | 3458* | 3348* | 3456* | 3400* | - |
| | 100 H. | 4403 | 3990* | 3509* | 4645* | 4433* | - |

(1) LES UNITES PORTENT RESPECTIVEMENT SUR LE NOMBRE D'EMPLOYES ET D'OUVRIERS INSCRITS SUR L'ETAT DE PAIEMENT
COMPRENANT LE 15 DU MOIS AINSI QUE SUR LE NOMBRE D'HEURES-OUVRIERS (X100)

(2) PERSONNEL DES ETABLISSEMENTS OCCUPANT 5 OUVRIERS OU PLUS

(3) Y COMPRIS L'INDUSTRIE DE L'AZOTE

III. EMPLOI

A. PERSONNEL RECENSE DANS LES ETABLISSEMENTS ASSUJETTIS A UNE STATISTIQUE MENSUELLE D'ACTIVITE INDUSTRIELLE (1) (SUITE)

| | UNITE | OCTOBRE | NOVEMBRE | DECEMBRE | JANVIER | FEVRIER | ANNEE |
|--|--------|---------|----------|----------|---------|---------|-------|
| | | 1982 | 1982 | 1982 | 1983 | 1983 | 1982 |
| TRAVAIL DE LA TOLE ET FABRICATION METALLIQUES DIVERSES | EMPL. | 2058 | 2051* | 1996* | 2007* | 2066* | - |
| | OUVR. | 10214 | 10247* | 10124* | 10177* | 10292* | - |
| | 100 H. | 13630 | 13423* | 12313* | 13501* | 13374* | - |
| ACCESSOIRES METALLIQUES DU BATIMENT | EMPL. | 3431 | 3458* | 3412* | 3388* | 3362* | - |
| | OUVR. | 12035 | 12063* | 11903* | 11921* | 11785* | - |
| | 100 H. | 16455 | 15768* | 14733* | 15911* | 15091* | - |
| PONTS, CHARPENTES, CHAUDRONNERIES ET CHAUDIERES | EMPL. | 3114 | 3073* | 3110* | 3050* | 3087* | - |
| | OUVR. | 9766 | 9728* | 9735* | 9454* | 9496* | - |
| | 100 H. | 13744 | 11817* | 11385* | 12384* | 11710* | - |
| CONSTRUCTION NAVALE | EMPL. | 1689 | 1684* | 1684* | 1658* | 1651* | - |
| | OUVR. | 5846 | 5742* | 5772* | 5714* | 5819* | - |
| | 100 H. | 8100 | 6961* | 7129* | 7676* | 7812* | - |
| MATERIEL DE CHEMIN DE FER ET TRAMWAYS | EMPL. | 756 | 760* | 790* | 800* | 806* | - |
| | OUVR. | 2364 | 2350* | 2365* | 2389* | 2414* | - |
| | 100 H. | 3469 | 3200* | 2893* | 3360* | 3424* | - |
| AUTOMOBILE, CYCLE ET INDUSTRIES CONNEXES | EMPL. | 7917 | 7889* | 7887* | 7924* | 7903* | - |
| | OUVR. | 44513 | 44339* | 44096* | 44065* | 43855* | - |
| | 100 H. | 63121 | 57002* | 52053* | 59133* | 56365* | - |
| MACHINES MOTRICES, PNEUMATIQUES ET HYDRAULIQUES | EMPL. | 3671 | 3678* | 3670* | 3648* | 3622* | - |
| | OUVR. | 6545 | 6469* | 6511* | 6307* | 6293* | - |
| | 100 H. | 8799 | 7790* | 7438* | 8443* | 8027* | - |
| MACHINES-OUTILS ET INDUSTRIES CONNEXES | EMPL. | 1702 | 1744* | 1732* | 1731* | 1707* | - |
| | OUVR. | 4291 | 4306* | 4346* | 4335* | 4259* | - |
| | 100 H. | 5958 | 5574* | 5229* | 5886* | 5565* | - |
| MACHINES TEXTILES ET ACCESSOIRES | EMPL. | 1013 | 1039* | 1021* | 1018* | 1014* | - |
| | OUVR. | 3211 | 3207* | 3163* | 3155* | 3127* | - |
| | 100 H. | 3993 | 3786* | 3536* | 3896* | 3779* | - |
| CONSTRUCTIONS MECANIQUES DIVERSES | EMPL. | 2601 | 2526* | 2480* | 2488* | 2490* | - |
| | OUVR. | 8249 | 7613* | 7558* | 7551* | 7458* | - |
| | 100 H. | 11793 | 9677* | 9492* | 9964* | 9856* | - |
| APPAREILS DE LEVAGE, MANUTENTION ET PESAGE | EMPL. | 3247 | 3264* | 3258* | 3197* | 3198* | - |
| | OUVR. | 7675 | 7679* | 7502* | 7366* | 7197* | - |
| | 100 H. | 9607 | 8329* | 8428* | 8735* | 7029* | - |
| APPAREILS ET INSTALLATIONS POUR DIVERSES INDUSTRIES | EMPL. | 4081 | 4024* | 3963* | 4011* | 4007* | - |
| | OUVR. | 10188 | 10046* | 9916* | 9741* | 9538* | - |
| | 100 H. | 13039 | 11803* | 11670* | 12706* | 12403* | - |
| CONSTRUCTION ELECTRIQUE | EMPL. | 23025 | 23085* | 22848* | 22813* | 22879* | - |
| | OUVR. | 41477 | 41091* | 40665* | 40505* | 40553* | - |
| | 100 H. | 56403 | 49766* | 47471* | 50803* | 54568* | - |
| APPAREILS DE MESURE, DE LABORATOIRE, ETC | EMPL. | 730 | 739* | 735* | 707* | 722* | - |
| | OUVR. | 1372 | 1407* | 1341* | 1247* | 1277* | - |
| | 100 H. | 1859 | 1675* | 1558* | 1709* | 1618* | - |
| ARMES ET MUNITIONS | EMPL. | 2221 | 2239* | 2224* | 2240* | 2236* | - |
| | OUVR. | 6142 | 6127* | 6067* | 6036* | 6214* | - |
| | 100 H. | 7638 | 7101* | 6721* | 7103* | 6979* | - |
| INDUSTRIE AERONAUTIQUE | EMPL. | 2275 | 2263* | 2234* | 2228* | 2221* | - |
| | OUVR. | 3986 | 3951* | 3930* | 3912* | 3898* | - |
| | 100 H. | 5276 | 4587* | 4710* | 4892* | 4730* | - |

(1) LES UNITES PORTENT RESPECTIVEMENT SUR LE NOMBRE D'EMPLOYES ET D'OUVRIERS INSCRITS SUR L'ETAT DE PAIEMENT COMPRENANT LE 15 DU MOIS AINSI QUE SUR LE NOMBRE D'HEURES-OUVRIERS (X100)

III. EMPLOI

A. PERSONNEL RECENSE DANS LES ETABLISSEMENTS ASSUJETTIS A UNE STATISTIQUE MENSUELLE D'ACTIVITE INDUSTRIELLE (1) (SUITE)

| | UNITE | OCTOBRE 1982 | NOVEMBRE 1982 | DECEMBRE 1982 | JANVIER 1983 | FEVRIER 1983 | ANNEE 1982 |
|---|--------|-----------------|------------------|------------------|-----------------|-----------------|---------------|
| INDUSTRIES DES PRODUITS MINERAUX NON METALLIQUES | | | | | | | |
| TERRE CUITE | EMPL. | 236 | 227 | 222 | 220 | - | 239 |
| | OUVR. | 1966 | 1949 | 1891 | 1730 | - | 1994 |
| | 100 H. | 2481 | 2218 | 1701 | 1226 | - | 2053 |
| VERRE | EMPL. | 3302 | 3311 | 3290 | 3288 | 3296 | 3365 |
| | OUVR. | 11214 | 11348 | 11258 | 11230 | 11195 | 11539 |
| | 100 H. | 16426 | 15364 | 13952 | 15370 | 14715 | 15427 |
| CIMENT | EMPL. | 786 | 784 | 780 | 788 | 789 | 799 |
| | OUVR. | 2055 | 2045 | 2050 | 2018 | 2012 | 2104 |
| | 100 H. | 2671 | 2634 | 2244 | 2459 | 2513 | 2614 |
| CERAMIQUE | EMPL. | 703 | 695 | 687 | 679 | 679 | 708 |
| | OUVR. | 3290 | 3258 | 3228 | 3174 | 3168 | 3311 |
| | 100 H. | 4663 | 4313 | 3912 | 4256 | 4211 | 4238 |
| TRANSFORMATION DES MATIERES PLASTIQUES (2) | EMPL. | 4107 | 4115* | 4133* | 4182* | - | - |
| | OUVR. | 12718 | 12676* | 12606* | 12636* | - | - |
| | 100 H. | 17879 | 16558* | 15778* | 17358* | - | - |
| CONSTRUCTION (3) | | | | | | | |
| -TRAVAUX PUBLICS : | | | | | | | |
| - GROS-OEUVRE | EMPL. | - | - | - | - | - | - |
| | OUVR. | - | - | - | - | - | - |
| | 100 H. | - | - | - | - | - | - |
| - PARACHEVEMENT | EMPL. | - | - | - | - | - | - |
| | OUVR. | - | - | - | - | - | - |
| | 100 H. | - | - | - | - | - | - |
| -TRAVAUX PRIVES : | | | | | | | |
| - GROS-OEUVRE | EMPL. | - | - | - | - | - | - |
| | OUVR. | - | - | - | - | - | - |
| | 100 H. | - | - | - | - | - | - |
| - PARACHEVEMENT | EMPL. | - | - | - | - | - | - |
| | OUVR. | - | - | - | - | - | - |
| | 100 H. | - | - | - | - | - | - |
| -TOTAL: | EMPL. | 14577 | 14400 | 14268 | - | - | - |
| | OUVR. | 94262 | 92754 | 90388 | - | - | - |
| | 100 H. | 117947 | 103555 | 62641 | - | - | - |
| ELECTRICITE (4) | EMPL. | 16158 | 16115 | 16120 | - | - | - |
| | OUVR. | 2025 | 2026 | 2020 | - | - | - |
| | 100 H. | 2686 | 2494 | 2585 | - | - | - |
| DISTRIBUTION DE GAZ (5) | EMPL. | 5119 | 5126 | 5078 | - | - | - |
| | OUVR. | - | - | - | - | - | - |
| | 100 H. | - | - | - | - | - | - |
| DISTRIBUTION DE L'EAU | EMPL. | 2877 | 2899 | 2902 | 2892 | 2895 | 2904 |
| | OUVR. | 4343 | 4363 | 4326 | 4373 | 4385 | 4370 |
| | 100 H. | 6484 | 6251 | 7088 | 6398 | 6312 | 6517 |

(1) LES UNITES PORTENT RESPECTIVEMENT SUR LE NOMBRE D'EMPLOYES ET D'OUVRIERS INSCRITS SUR L'ETAT DE PAIEMENT COMPRENANT LE 15 DU MOIS AINSI QUE SUR LE NOMBRE D'HEURES-OUVRIERS (X100)

(2) PERSONNEL DES ETABLISSEMENTS OCCUPANT 5 OUVRIERS OU PLUS

(3) ENTREPRISES OCCUPANT 20 OUVRIERS OU PLUS EN CE QUI CONCERNE LEGR OS-OEUVRE (GENIE CIVIL, TRAVAUX ROUTIERS ET TRAVAUX DE BATIMENTS) ET 10 OUVRIERS OU PLUS POUR LE PARACHEVEMENT.

(4) NON COMPRIS LE PERSONNEL DES AUTOPRODUCTEURS INDUSTRIELS

(5) Y COMPRIS LE PERSONNEL DES USINES A GAZ ET DES CENTRALES GAZIERES

III. EMPLOI

B. PERSONNEL RECENSE DANS LES ETABLISSEMENTS INDUSTRIELS OCCUPANT 10 OUVRIERS OU PLUS

| | UNITE | OCTOBRE | NOVEMBRE | DECEMBRE | JANVIER | FEVRIER | ANNEE |
|---|--------|---------|----------|----------|---------|---------|-------|
| | | 1982 | 1982 | 1982 | 1983 | 1983 | 1982 |
| INDUSTRIES MANUFACTURIERES | | | | | | | |
| 1. INDUSTRIES ALIMENTAIRES (2) | EMPL. | 5955 | 5723 | 5664 | 5774 | - | 5669 |
| | OUVR. | 17179 | 17129 | 16922 | 16182 | - | 17337 |
| | 100 H. | 25644 | 24276 | 24595 | 22359 | - | 23952 |
| 2. FABRICATION DES BOISSONS | EMPL. | 4544 | 4480 | 4539 | 4468 | - | 4550 |
| | OUVR. | 10062 | 10035 | 9888 | 9879 | - | 10132 |
| | 100 H. | 13333 | 12844 | 13470 | 12733 | - | 13706 |
| 3. FABRICATION DE FILS ET FIBRES ARTIF. ET SYNTH., PREPARATION DE MAT. TEXTILES (AUTRES QUE LA LAINE) ET DIVERS | EMPL. | 1224 | 1221 | 1202 | 1202 | - | 1308 |
| | OUVR. | 6661 | 6710 | 6477 | 6485 | - | 7069 |
| | 100 H. | 8741 | 8133 | 8213 | 8639 | - | 8913 |
| 4. CONFECT. (FABRICATION DE SACS, DE MATELAS, REPARATIONS, ETC...) | EMPL. | 221 | 221 | 216 | 232 | - | 223 |
| | OUVR. | 745 | 745 | 742 | 717 | - | 742 |
| | 100 H. | 957 | 866 | 889 | 885 | - | 879 |
| 5. PREPARATION DU BOIS | EMPL. | 12 | 11 | 16 | 14 | - | 12 |
| | OUVR. | 131 | 132 | 133 | 129 | - | 136 |
| | 100 H. | 181 | 142 | 156 | 131 | - | 167 |
| 6. IMPRIMERIE, RELIURE PHOTOGRAPHIE ET INDUSTRIES CONNEXES | EMPL. | 6788 | 6784 | 6742 | 6649 | - | 6776 |
| | OUVR. | 14933 | 14803 | 14725 | 14588 | - | 14964 |
| | 100 H. | 21449 | 20147 | 20959 | 20344 | - | 19917 |
| 7. INDUSTRIES DES CUIRS ET PEAUX (A L'EXCLUSION DU TANNAGE), PREPARATION DES PELLETERIES ET CONFECT. DE FOURRURES | EMPL. | 77 | 73 | 75 | 75 | - | 78 |
| | OUVR. | 439 | 430 | 424 | 406 | - | 453 |
| | 100 H. | 517 | 502 | 550 | 498 | - | 533 |
| 8. INDUSTRIES CHIMIQUES (3) | EMPL. | 7694 | 7771 | 7685 | 7654 | - | 7685 |
| | OUVR. | 6321 | 6388 | 6125 | 6163 | - | 6382 |
| | 100 H. | 8995 | 8221 | 7790 | 8677 | - | 8497 |
| 9. INDUSTRIES DES MINERAUX NON METAL. A L'EXCLUS. DES BRIQUETERIES, TUILERIES, VERRERIES ET DE L'INDUS. DE LA CERAMI. | EMPL. | 2160 | 2166 | 2104 | 2069 | - | 2207 |
| | OUVR. | 10304 | 10159 | 9946 | 9833 | - | 10395 |
| | 100 H. | 13884 | 11345 | 10929 | 10116 | - | 11828 |
| 10. INDUSTRIES DE L'HORLOGERIE, DE LA BIJOUTERIE, DES INSTRUMENTS SCIENTIFIQUES | EMPL. | 160 | 160 | 161 | 146 | - | 159 |
| | OUVR. | 374 | 369 | 368 | 365 | - | 382 |
| | 100 H. | 444 | 440 | 475 | 395 | - | 425 |
| 11. INDUSTRIES DU DIAMANT | EMPL. | 341 | 293 | 313 | 300 | - | 317 |
| | OUVR. | 4839 | 3988 | 4538 | 4419 | - | 4539 |
| | 100 H. | 4546 | 3723 | 3825 | 4039 | - | 3882 |
| 12. IND. MANUF. DIVERSES (Y.C. LES IND. DE LA DEMOLITION (SAUF DE BATIMENTS) ET DU TRIAGE DE MATIERES DE RECUPERATION | EMPL. | 2559 | 2547 | 2445 | 2485 | - | 2585 |
| | OUVR. | 7426 | 7104 | 7087 | 7061 | - | 7458 |
| | 100 H. | 10060 | 9129 | 8656 | 8942 | - | 9526 |

(1) LES UNITES PORTENT RESPECTIVEMENT SUR LE NOMBRE D'EMPLOYES ET D'OUVRIERS INSCRITS SUR L'ETAT DE PAIEMENT COMPRENANT LE 15 DU MOIS AINSI QUE SUR LE NOMBRE D'HEURES-OUVRIERS (X100)
LE PRESENT TABLEAU NE CONCERNE QUE LES ETABLISSEMENTS INDUSTRIELS POUR LESQUELS IL N'EXISTE PAS DE STATISTIQUE MENSUELLE D'ACTIVITE. PAR SUITE D'UNE MODIFICATION DU NOMBRE DE DECLARANTS, LES RESULTATS NE SONT PAS COMPARABLES D'UNE ANNEE A L'AUTRE

(2) LES CHIFFRES CONCERNENT PRINCIPALEMENT L'ABATTAGE DU BETAIL, LES LAITERIES, BEURRERIES, FROMAGERIES, LES MEUNERIES, LES BOULANGERIES ET PATISSERIES ET LES FABRIQUES DE SUCRE

(3) LES CHIFFRES CONCERNENT PRINCIPALEMENT L'INDUSTRIE PHARMACEUTIQUE

**STATISTIQUES ANNUELLES
DE LA
PRODUCTION**

INDUSTRIE DE LA CONSTRUCTION (1)

ANNEE 1980

A. RESULTATS GLOBAUX

REPARTITION DES ENTREPRISES PAR CLASSE D'IMPORTANCE D'APRES LE NOMBRE DE PERSONNES OCCUPEES AU 30 SEPTEMBRE

| Spécification | 5 à 19 | 20 à 49 | 50 à 99 | 100 à 199 | 200 à 499 | 500 à 999 | 1 000 et plus | Total |
|----------------------|--------|---------|---------|-----------|-----------|-----------|---------------|---------|
| Nombre d'entreprises | 443 | 943 | 363 | 156 | 86 | 20 | 8 | 2 019 |
| Nombre d'ouvriers | 5 708 | 26 412 | 22 386 | 19 030 | 21 415 | 10 892 | 8 764 | 114 607 |
| Nombre d'employés | 542 | 2 477 | 2 639 | 2 838 | 3 733 | 2 134 | 2 183 | 16 546 |

PERSONNEL APPOINTE OU SALARIE OCCUPE DANS LES ENTREPRISES AUX 31 MARS, 30 JUIN, 30 SEPTEMBRE ET 31 DECEMBRE 1980

| Personnel assujetti à la sécurité sociale pour employés (y compris les chefs d'entreprise liés par un contrat d'emploi et les apprentis-employés) | | | | Personnel assujetti à la sécurité sociale pour ouvriers (y compris les apprentis-ouvriers) | | | |
|--|--------|--------|--------|---|---------|--------|---------|
| Date | Hommes | Femmes | Total | Date | Hommes | Femmes | Total |
| 31.03.1980 | 12 931 | 3 714 | 16 645 | 31.03.1980 | 115 920 | 940 | 116 860 |
| 30.06.1980 | 12 857 | 3 708 | 16 565 | 30.06.1980 | 114 465 | 949 | 115 414 |
| 30.09.1980 | 12 852 | 3 694 | 16 546 | 30.09.1980 | 113 703 | 904 | 114 607 |
| 31.12.1980 | 12 664 | 3 642 | 16 306 | 31.12.1980 | 107 976 | 887 | 108 863 |

Nombre d'heures de travail réellement effectuées en 1980 par les ouvriers et les apprentis-ouvriers : 159 792 020

DEPENSES DE PERSONNEL

| Spécification | Valeur (en 1 000 F) |
|--|---------------------|
| Appointements bruts payés au personnel assujetti à la sécurité sociale pour employés | 12 037 425 |
| Salaires bruts payés au personnel assujetti à la sécurité sociale pour ouvriers | 39 658 550 |
| Cotisations à la sécurité sociale à charge des employeurs pour : | |
| le personnel assujetti à la sécurité sociale pour employés | 2 563 689 |
| le personnel assujetti à la sécurité sociale pour ouvriers | 20 872 432 |
| Primes d'assurance contre les accidents de travail | 2 906 337 |
| Autres dépenses de personnel | 7 005 751 |
| <i>Total</i> | <i>85 044 184</i> |

(1) Entreprises occupant 10 ouvriers ou plus, pour le parachèvement et 20 ouvriers ou plus en ce qui concerne le gros oeuvre

REPARTITION PAR PROVINCE ET PAR ARRONDISSEMENT DU PERSONNEL OCCUPE AU 30 SEPTEMBRE (1)

| Provinces et arrondissements | Employés | Ouvriers |
|---|---------------|----------------|
| Arrondissement d'Anvers | 2 335 | 12 148 |
| Arrondissement de Malines | 193 | 2 445 |
| Arrondissement de Turnhout | 586 | 5 759 |
| <i>Province d'Anvers</i> | <i>3 114</i> | <i>20 352</i> |
| Arrondissement de Bruxelles-Capitale | 5 436 | 22 924 |
| Arrondissement de Hal-Vilvorde | 247 | 2 226 |
| Arrondissement de Louvain | 218 | 1 911 |
| Arrondissement de Nivelles | 144 | 1 592 |
| <i>Province de Brabant</i> | <i>6 045</i> | <i>28 653</i> |
| Arrondissement d'Ath | 65 | 408 |
| Arrondissement de Charleroi | 539 | 3 993 |
| Arrondissement de Mons | 143 | 1 338 |
| Arrondissement de Mouscron | 131 | 1 022 |
| Arrondissement de Soignies | 77 | 861 |
| Arrondissement de Thuin | 38 | 592 |
| Arrondissement de Tournai | 131 | 1 373 |
| <i>Province de Hainaut</i> | <i>1 124</i> | <i>9 587</i> |
| Arrondissement de Huy | 164 | 1 164 |
| Arrondissement de Liège | 1 115 | 7 233 |
| Arrondissement de Verviers | 345 | 3 649 |
| Arrondissement de Waremme | 49 | 534 |
| <i>Province de Liège</i> | <i>1 673</i> | <i>12 580</i> |
| Arrondissement de Hasselt | 648 | 5 246 |
| Arrondissement de Maaseik | 143 | 1 862 |
| Arrondissement de Tongres | 121 | 1 628 |
| <i>Province de Limbourg</i> | <i>912</i> | <i>8 736</i> |
| Arrondissement de Neufchâteau | 134 | 1 167 |
| Arrondissements d'Arlon, de Bastogne, de Marche-en-Famenne et de Virton | 190 | 1 790 |
| <i>Province de Luxembourg</i> | <i>324</i> | <i>2 957</i> |
| Arrondissement de Namur | 434 | 3 294 |
| Arrondissements de Dinant et de Philippeville | 65 | 925 |
| <i>Province de Namur</i> | <i>499</i> | <i>4 219</i> |
| Arrondissement d'Alost | 315 | 2 620 |
| Arrondissement de Termonde | 139 | 2 388 |
| Arrondissement d'Eeklo | 40 | 439 |
| Arrondissement de Gand | 776 | 5 081 |
| Arrondissement d'Audenarde | 144 | 1 207 |
| Arrondissement de Saint-Nicolas | 186 | 1 999 |
| <i>Province de Flandre orientale</i> | <i>1 600</i> | <i>13 734</i> |
| Arrondissement de Bruges | 217 | 2 309 |
| Arrondissement d'Ypres | 119 | 1 665 |
| Arrondissement de Courtrai | 512 | 3 997 |
| Arrondissement d'Ostende | 114 | 1 490 |
| Arrondissement de Roulers | 145 | 1 916 |
| Arrondissements de Dixmude, de Tielt et de Furnes | 148 | 2 412 |
| <i>Province de Flandre occidentale</i> | <i>1 255</i> | <i>13 789</i> |
| | <i>16 546</i> | <i>114 607</i> |

LE ROYAUME

(1) La répartition du personnel occupé repris ci-dessus est basée sur la localisation du siège social des entreprises recensées et non sur le lieu du travail.

MATIERES PREMIERES ET PRODUITS CONSOMMES

| Spécification | Unité | Quantité | Valeur (en 1 000 F) T.V.A. déductible exclue |
|--|----------|-----------|--|
| Combustibles : essence | hl | 589 498 | 1 152 876 |
| diesel -oil | t | 246 447 | 2 440 111 |
| autres | - | - | 735 212 |
| Electricité | 1000 kwh | 151 744 | 627 504 |
| Concassés de : porphyre | t | 3 725 511 | 684 011 |
| grès | t | 2 461 583 | 432 424 |
| calcaire | t | 5 114 560 | 880 879 |
| Sables du Rhin | - | - | 814 426 |
| Graviers du Rhin | - | - | 439 195 |
| Fers et aciers : fers à béton | t | 239 842 | 3 030 356 |
| profilés | t | 53 929 | 803 583 |
| autres | t | 54 772 | 877 229 |
| Profilés d'aluminium | t | 5 821 | 330 822 |
| Bois résineux : bois du Nord : charpentes | - | - | 785 026 |
| voliges | - | - | 291 412 |
| bois indigènes : charpentes | - | - | 412 359 |
| voliges | - | - | 150 144 |
| Autres bois | - | - | 1 472 255 |
| Ciment | t | 1 136 558 | 1 974 213 |
| Agglomérés de ciment | t | 1 869 996 | 3 098 442 |
| Béton préparé | m3 | 4 195 625 | 6 416 238 |
| Eléments de béton préfabriqués pour façades | t | 182 402 | 1 619 190 |
| Briques | t | 1 022 743 | 2 590 097 |
| Bitumes de pétrole | - | - | 1 883 520 |
| Verre à vitres : simple vitrage | - | - | 295 464 |
| double vitrage | - | - | 451 693 |
| Produits d'isolation thermique : laine de verre | - | - | 226 147 |
| polystyrène expansé | - | - | 111 234 |
| autres produits | - | - | 449 258 |
| Produits en matière plastique : tuyaux et gaines | - | - | 423 562 |
| portes, châssis, volets | - | - | 276 313 |
| autres produits (y compris ceux pour les revêtements de murs et de sols) | - | - | 302 703 |
| Matériel d'installations électriques et de protection cathodique | - | - | 4 072 414 |
| Matériel d'installations de chauffage | - | - | 6 109 649 |
| Matériel d'installations sanitaires | - | - | 1 594 297 |
| Autres matériaux, éléments de construction, matières et produits de tout genre non dénommés ailleurs (y compris les matériaux de démolition) | - | - | 19 314 935 |
| <i>Total</i> | - | - | 67 569 193 |

Valeur totale d'achat (T.V.A. déductible exclue) des marchandises achetées pour être revendues ou cédées telles qu'elles ont été achetées (en 1 000 F) : 3 911 297.

IMPOTS, TAXES ET DEPENSES DIVERSES

| Spécification | Valeur (en 1 000F) |
|--|--------------------|
| Montant de la T.V.A. perçue sur les biens, travaux, services et marchandises fournis par les entreprises recensées | 29 015 980 |
| Montant de la T.V.A. déductible sur les achats | 22 874 102 |
| Montant des timbres appliqués sur les licences d'exportation, de la taxe de circulation sur les véhicules à moteur, des impôts communaux et provinciaux | 414 861 |
| Montant du précompte immobilier (y compris les additionnels provinciaux et communaux) | 106 509 |
| Primes d'assurance contre l'incendie, contre le vol d'autos et contre les dommages résultant d'accidents d'automobiles | 1 279 101 |
| Loyers payés pour la location de bâtiments utilisés à des fins professionnelles (y compris éventuellement le précompte immobilier payé pour les bâtiments loués) | 755 469 |
| Loyers payés pour la location de biens d'équipement (non compris la T.V.A. déductible) | 2 773 676 |
| Frais bancaires (non compris la T.V.A. déductible) à l'exclusion des intérêts sur capitaux empruntés | 226 155 |
| Charges diverses (non compris la T.V.A. déductible) (1) | 12 825 400 |
| Montant (non compris la T.V.A. déductible) facturé par des tiers pour l'entretien et la réparation de bâtiments, machines et moyens de transport (l'entretien et la réparation dont il est question sont ceux qui permettent de maintenir les biens de production en état de bon fonctionnement sans modifier sensiblement les caractéristiques ou la valeur de ces biens) | 5 054 042 |

VALEUR DES TRAVAUX EFFECTUES EN 1980 PAR LES ENTREPRISES RECENSEES

| Nature des travaux | Sommes facturées à des clients publics ou privés pour les travaux effectivement exécutés pour leur compte (valeur en 1 000 F - T.V.A. exclue) | | Sommes facturées par des tiers entrepreneurs sous-traitants pour les travaux effectivement exécutés pour le compte des entreprises recensées |
|---|---|--------------------|--|
| | Travaux publics (1) | Travaux privés (2) | Valeur (en 1 000 F) T.V.A. déductible exclue |
| - Construction d'immeubles publics ou privés : | | | |
| a) entreprises générales | 51 138 630 | 57 664 018 | |
| b) entreprises de terrassement ou de maçonnerie uniquement | 4 720 864 | 7 007 201 | 6 890 544 |
| - Travaux de voirie (y compris ponts et tunnels) | 46 568 367 | 8 287 467 | 9 069 044 |
| - Autres travaux de génie civil (travaux maritimes et fluviaux, ouvrages d'art, etc...) | 18 860 144 | 2 116 574 | 4 883 263 |
| - Carrelage, mosaïque et autres revêtements de murs et de sols | 524 302 | 4 479 158 | 3 545 781 |
| - Plafonnage et pose de tous autres enduits | 253 141 | 1 612 581 | 2 843 615 |
| - Menuiserie, pose de parquets, volets | 430 246 | 3 062 657 | 6 505 928 |
| - Peinture et décoration | 1 351 672 | 3 930 966 | 3 626 150 |
| - Chauffage central, ventilation et tuyauterie, conditionnement d'air | 3 004 374 | 10 713 517 | 5 191 300 |
| - Plomberie, zinguerie et installations sanitaires | 1 091 609 | 2 378 440 | 3 190 432 |
| - Autres travaux de parachèvement | 2 980 945 | 8 961 684 | 8 229 749 |
| - Réparation, entretien | 305 978 | 245 413 | 123 817 |
| - Autres travaux, y compris travaux de démolition | 1 347 037 | 395 121 | 1 258 653 |
| <i>Total</i> | <i>132 577 309</i> | <i>110 854 797</i> | <i>55 358 276</i> |
| <i>Total (1) + (2)</i> | <i>243 432 106</i> | | |

(1) Ce poste ne se rapporte pas aux amortissements, aux intérêts et aux impôts.

| Spécification | Valeur (en 1 000 F) |
|--|---------------------|
| - Vente de matériaux provenant de démolition (T.V.A. exclue) | 45 019 |
| - Vente de produits fabriqués par les entreprises recensées et non utilisés ou placés par celles-ci (T.V.A. exclue) | 1 367 989 |
| - Vente de marchandises achetées pour être revendues telles qu'elles ont été achetées (T.V.A. exclue) | 5 077 474 |
| - Valeur globale des constructions exécutées pour le compte des entreprises recensées en vue de la vente et qui ont été vendues dans le courant de l'année, qu'elles aient été achevées en 1980 ou antérieurement (T.V.A. exclue) | 3 903 254 |
| - Valeur globale des constructions et de l'équipement exécutés pour l'usage propre des entreprises recensées, au moyen de leur propre main-d'oeuvre, achevés durant l'année 1980 qu'ils aient été commencés en 1980 ou antérieurement (T.V.A. exclue) | 352 668 |
| - Montant facturé en 1980 à des tiers pour travaux de recherches et d'études industrielles (T.V.A. exclue) | 57 726 |
| - Indemnités reçues de compagnies d'assurance pour dommages subis par suite d'incendie, vol d'autos et accidents d'automobiles | 246 067 |
| - Redevances touchées pour l'exploitation de brevets et licences; commissions et courtages reçus, loyers reçus pour la location de matériel et de bâtiments industriels; recettes provenant de services exploités dans l'intérêt du personnel (p. ex. cantine) | 1 787 396 |
| <i>Total</i> | <i>12 837 593</i> |

VALEUR DES STOCKS ET DES CONSTRUCTIONS EN COURS D'EXECUTION

| Spécification | Valeur comptabilisée (en 1 000 F) | |
|--|-----------------------------------|----------------|
| | au 1er janvier | au 31 décembre |
| A. Stocks : | | |
| Combustibles, matériaux, éléments de construction, matières et produits de tout genre à mettre en oeuvre, T.V.A. déductible exclue | 6 939 751 | 6 932 695 |
| B. Constructions neuves : | | |
| (maisons, appartements, garages, etc....) achevées et destinées à la vente, T.V.A. exclue | 2 130 373 | 2 668 622 |
| C. Constructions en cours d'exécution (T.V.A. déductible exclue) pour : | | |
| a) vente | 4 589 295 | 4 964 202 |
| b) usage propre et location | 236 294 | 139 088 |

INVESTISSEMENTS

. ETABLISSEMENTS AYANT OCCUPE 20 PERSONNES OU PLUS

(en 1 000 F)

| I. Augmentation (T.V.A. déductible exclue) | | | | | | | II. réduction (T.V.A. exclue) | | |
|--|--|--|--|-------------------------|-----------|-------------------------|-------------------------------|---|-------------------------|
| Machines, installations et véhicules neufs et usagés | | Construction de bâtiments et autres ouvrages | Achat de bâtiments et autres constructions existants et de terrains bâtis et non bâtis | | Total | Investissements sociaux | Total général | Vente de terrains et cession de capitaux fixes usagés | |
| Total | dont véhicules pour les transports à l'extérieur | | Total | dont terrains non bâtis | | | | Total | dont terrains non bâtis |
| 7 046 012 | 1 794 163 | 647 282 | 372 396 | 116 638 | 8 065 690 | 27 459 | 8 093 149 | 1 149 351 | 14 723 |

| III. Amortissements pour l'ensemble du capital investi | | IV. Financement des investissements | |
|--|-----------|--|-----------|
| Amortissements du matériel et de l'outillage | 5 299 753 | Financement par les ressources propres des entreprises | 5 800 398 |
| Amortissements des bâtiments et autres constructions | 492 262 | Financement par des ressources autres que celles des entreprises | 2 292 751 |

B. REPARTITION DES RESULTATS GLOBAUX SELON LA TAILLE DES ENTREPRISES

Nombre d'entreprises occupant :

moins de 50 ouvriers : 1 466
 de 50 à 99 ouvriers : 316
 de 100 à 199 ouvriers : 149
 de 200 à 499 ouvriers : 70
 500 ouvriers et plus : 18

Total 2 019

PERSONNEL APPOINTE OU SALARIE OCCUPE DANS LES ENTREPRISES AUX 31 MARS, 30 JUIN, 30 SEPTEMBRE ET 31 DECEMBRE 1980

Personnel assujetti à la sécurité sociale pour employés
 (y compris les chefs d'entreprise liés par un contrat d'emploi et les apprentis-employés)

| Date | Entreprises occupant moins de 50 ouvriers | | | Entreprises occupant de 50 à 99 ouvriers | | | Entreprises occupant de 100 à 199 ouvriers | | | Entreprises occupant de 200 à 499 ouvriers | | | Entreprises occupant 500 ouvriers ou plus | | |
|------------|---|--------|-------|--|--------|-------|--|--------|-------|--|--------|-------|---|--------|-------|
| | Hommes | Femmes | Total | Hommes | Femmes | Total | Hommes | Femmes | Total | Hommes | Femmes | Total | Hommes | Femmes | Total |
| 31. 3.1980 | 2 522 | 1 259 | 3 781 | 1 872 | 628 | 2 500 | 2 675 | 628 | 3 303 | 3 054 | 644 | 3 698 | 2 808 | 555 | 3 363 |
| 30. 6.1980 | 2 537 | 1 258 | 3 795 | 1 886 | 627 | 2 513 | 2 595 | 633 | 3 228 | 3 078 | 651 | 3 729 | 2 761 | 539 | 3 300 |
| 30. 9.1980 | 2 534 | 1 235 | 3 769 | 1 869 | 634 | 2 503 | 2 643 | 628 | 3 271 | 3 083 | 661 | 3 744 | 2 723 | 536 | 3 259 |
| 31.12.1980 | 2 497 | 1 232 | 3 729 | 1 826 | 618 | 2 444 | 2 607 | 616 | 3 223 | 3 032 | 640 | 3 672 | 2 702 | 536 | 3 238 |

Personnel assujetti à la sécurité sociale pour ouvriers (y compris les apprentis-ouvriers)

| Date | Entreprises occupant moins de 50 ouvriers | | | Entreprises occupant de 50 à 99 ouvriers | | | Entreprises occupant de 100 à 199 ouvriers | | | Entreprises occupant de 200 à 499 ouvriers | | | Entreprises occupant 500 ouvriers ou plus | | |
|------------|---|--------|--------|--|--------|--------|--|--------|--------|--|--------|--------|---|--------|--------|
| | Hommes | Femmes | Total | Hommes | Femmes | Total | Hommes | Femmes | Total | Hommes | Femmes | Total | Hommes | Femmes | Total |
| 31. 3.1980 | 37 048 | 198 | 37 246 | 21 671 | 98 | 21 769 | 20 861 | 111 | 20 972 | 21 236 | 109 | 21 345 | 15 104 | 424 | 15 528 |
| 30. 6.1980 | 36 106 | 196 | 36 302 | 21 684 | 95 | 21 779 | 20 548 | 106 | 20 654 | 21 149 | 103 | 21 252 | 14 978 | 449 | 15 427 |
| 30. 9.1980 | 35 578 | 193 | 35 771 | 21 556 | 92 | 21 648 | 20 748 | 104 | 20 852 | 20 947 | 105 | 21 052 | 14 874 | 410 | 15 284 |
| 31.12.1980 | 34 253 | 188 | 34 441 | 20 546 | 89 | 20 635 | 19 672 | 106 | 19 778 | 19 485 | 95 | 19 580 | 14 020 | 409 | 14 429 |

Nombre d'heures de travail réellement effectuées en 1980 par les ouvriers et les apprentis-ouvriers :

entreprises occupant moins de 50 ouvriers : 49 919 511
 de 50 à 99 ouvriers : 30 230 509
 de 100 à 199 ouvriers : 29 019 884
 de 200 à 499 ouvriers : 29 575 471
 500 ouvriers et plus : 21 046 645

Total : 159 792 020

DEPENSES DE PERSONNEL

| Spécification | Valeur (en 1 000 F) | | | | | Total |
|--|---|--|--|--|---|------------|
| | Entreprises occupant moins de 50 ouvriers | Entreprises occupant de 50 à 99 ouvriers | Entreprises occupant de 100 à 199 ouvriers | Entreprises occupant de 200 à 499 ouvriers | Entreprises occupant 500 ouvriers et plus | |
| Appointements bruts payés au personnel assujetti à la sécurité sociale pour employés | 2 219 621 | 1 657 052 | 2 377 072 | 2 846 876 | 2 936 804 | 12 037 425 |
| Salaires bruts payés au personnel assujetti à la sécurité sociale pour ouvriers | 11 891 886 | 7 387 818 | 7 208 040 | 7 490 630 | 5 680 176 | 39 658 550 |
| Cotisations à la sécurité sociale à charge des employeurs pour : | | | | | | |
| Le personnel assujetti à la sécurité sociale pour employés | 480 962 | 353 842 | 490 608 | 609 518 | 628 759 | 2 563 689 |
| Le personnel assujetti à la sécurité sociale pour ouvriers | 6 165 963 | 3 865 112 | 3 783 489 | 4 061 563 | 2 996 305 | 20 872 432 |
| Primes d'assurance contre les accidents de travail | 886 446 | 550 753 | 513 801 | 558 786 | 396 551 | 2 906 337 |
| Autres dépenses de personnel | 1 631 114 | 1 065 495 | 1 235 022 | 1 756 146 | 1 317 974 | 7 005 751 |
| <i>Total</i> | 23 275 992 | 14 880 072 | 15 608 032 | 17 323 519 | 13 956 569 | 85 044 194 |

MATIERES PREMIERES ET PRODUITS CONSOMMES

| SPECIFICATION | Unité | Entreprises occupant moins de 50 ouvriers | | Entreprises occupant de 50 à 99 ouvriers | | Entreprises occupant de 100 à 199 ouvriers | |
|---|-----------|---|--|--|--|--|--|
| | | Quantité | Valeur (en 1 000 F) T.V.A. déductible exclue | Quantité | Valeur (en 1 000 F) T.V.A. déductible exclue | Quantité | Valeur (en 1 000 F) T.V.A. déductible exclue |
| Combustibles : | | | | | | | |
| essence | hl | 228 125 | 444 140 | 122 016 | 237 506 | 91 814 | 178 645 |
| diesel-oil | t | 58 840 | 580 424 | 39 032 | 382 438 | 35 709 | 365 886 |
| autres | - | - | 89 118 | - | 74 923 | - | 90 860 |
| Electricité | 1 000 kWh | 29 216 | 121 944 | 20 637 | 86 750 | 24 312 | 103 039 |
| Concassés de : | | | | | | | |
| porphyre | t | 767 949 | 132 554 | 673 409 | 119 911 | 453 222 | 83 506 |
| grès | t | 579 525 | 109 310 | 593 210 | 98 742 | 584 543 | 96 971 |
| calcaire | t | 1 222 051 | 202 713 | 764 619 | 128 797 | 770 968 | 129 381 |
| Sables du Rhin | - | - | 210 723 | - | 133 495 | - | 131 847 |
| Graviers du Rhin | - | - | 96 943 | - | 51 945 | - | 100 086 |
| Fers et aciers : fers à béton | t | 40 986 | 538 890 | 30 474 | 405 737 | 43 343 | 552 706 |
| profilés | t | 10 285 | 146 798 | 10 793 | 154 079 | 8 680 | 127 006 |
| autres | t | 8 890 | 141 673 | 7 328 | 115 378 | 13 004 | 211 146 |
| Profilés d'aluminium | t | 3 047 | 172 071 | 2 021 | 116 773 | 492 | 28 485 |
| Bois résineux : bois du Nord : | | | | | | | |
| charpentes | - | - | 343 598 | - | 98 553 | - | 182 636 |
| voliges | - | - | 66 571 | - | 50 355 | - | 50 881 |
| bois indigènes : | | | | | | | |
| charpentes | - | - | 174 429 | - | 93 120 | - | 62 271 |
| voliges | - | - | 45 484 | - | 17 893 | - | 41 270 |
| Autres bois | - | - | 646 209 | - | 314 059 | - | 256 027 |
| Ciment | t | 332 225 | 570 657 | 213 579 | 363 999 | 184 070 | 321 375 |
| Agglomérés de ciment | t | 543 656 | 889 527 | 352 109 | 565 580 | 554 930 | 934 000 |
| Béton préparé | m3 | 853 870 | 1 275 804 | 591 578 | 876 202 | 745 165 | 1 122 668 |
| Eléments de béton préfabriqués pour façades | t | 31 259 | 266 387 | 28 244 | 246 130 | 30 288 | 276 918 |
| Briques | t | 417 728 | 1 036 957 | 210 070 | 519 425 | 186 879 | 464 895 |
| Bitumes de pétrole | - | - | 396 404 | - | 377 611 | - | 364 618 |
| Verre à vitres | - | - | 470 794 | - | 74 094 | - | 153 212 |
| Produits d'isolation thermique | - | - | 243 110 | - | 177 051 | - | 288 510 |
| Produits en matière plastique : | | | | | | | |
| tuyaux et gaines | - | - | 113 496 | - | 68 895 | - | 118 905 |
| portes, châssis, volets | - | - | 91 116 | - | 100 918 | - | 57 093 |
| autres produits (y compris ceux pour les revêtements de murs et de sols) | - | - | 125 650 | - | 96 863 | - | 59 389 |
| Matériel d'installations électriques et de protection cathodique | - | - | 956 204 | - | 1 246 952 | - | 1 058 372 |
| Matériel d'installations de chauffage | - | - | 3 771 162 | - | 738 237 | - | 1 028 233 |
| Matériel d'installations sanitaires | - | - | 998 113 | - | 342 995 | - | 169 363 |
| Autres matériaux, éléments de construction, matières et produits de tout genre non dénomés ailleurs (y compris les matériaux de démolition) | - | - | 5 576 861 | - | 3 198 595 | - | 2 886 215 |
| <i>Total</i> | - | - | <i>21 045 834</i> | - | <i>11 874 001</i> | - | <i>12 096 415</i> |

MATIERES PREMIERES ET PRODUITS CONSOMMES (suite)

| SPECIFICATION | Unité | Entreprises occupant de 200 à 499 ouvriers | | Entreprises occupant 500 ouvriers et plus | | Total | |
|---|-----------|--|--|---|--|-----------|--|
| | | Quantité | Valeur (en 1 000 F) T.V.A. déductible exclue | Quantité | Valeur (en 1 000 F) T.V.A. déductible exclue | Quantité | Valeur (en 1 000 F) T.V.A. déductible exclue |
| Combustibles : | | | | | | | |
| essence | hl | 104 344 | 208 112 | 43 199 | 84 473 | 589 498 | 1 152 876 |
| diesel-oil | t | 55 121 | 585 871 | 57 745 | 525 492 | 246 447 | 2 440 111 |
| autres | - | - | 206 722 | - | 273 589 | - | 735 212 |
| Electricité | 1 000 kWh | 41 319 | 162 695 | 36 260 | 153 076 | 151 744 | 627 504 |
| Concassés de : porphyre | | 1 183 270 | 237 084 | 647 661 | 110 956 | 3 725 511 | 684 011 |
| grès | t | 332 305 | 63 757 | 372 000 | 63 644 | 2 461 583 | 432 424 |
| calcaire | t | 1 995 475 | 359 261 | 361 447 | 60 727 | 5 114 560 | 880 879 |
| Sables du Rhin | - | - | 124 844 | - | 213 517 | - | 814 426 |
| Graviers du Rhin | - | - | 80 895 | - | 109 326 | - | 439 195 |
| Fers et aciers : fers à béton | t | 61 222 | 743 496 | 63 817 | 789 527 | 239 842 | 3 030 356 |
| profilés | t | 7 075 | 100 179 | 17 096 | 275 521 | 53 929 | 803 583 |
| autres | t | 10 196 | 162 677 | 15 354 | 246 355 | 54 772 | 877 229 |
| Profilés d'aluminium | t | 261 | 13 493 | - | - | 5 821 | 330 822 |
| Bois résineux : bois du Nord : | | | | | | | |
| charpentes | - | - | 95 577 | - | 64 662 | - | 785 026 |
| voliges | - | - | 64 939 | - | 58 666 | - | 291 412 |
| bois indigènes : | | | | | | | |
| charpentes | - | - | 60 661 | - | 21 878 | - | 412 359 |
| voliges | - | - | 18 663 | - | 26 834 | - | 150 144 |
| Autres bois | - | - | 185 359 | - | 70 601 | - | 1 472 255 |
| Ciment | t | 223 419 | 392 402 | 183 265 | 325 780 | 1 136 558 | 1 974 213 |
| Agglomérés de ciment | t | 297 998 | 511 080 | 121 303 | 198 255 | 1 869 996 | 3 098 442 |
| Béton préparé | m3 | 1 246 277 | 1 944 036 | 758 735 | 1 197 528 | 4 195 625 | 6 416 238 |
| Eléments de béton préfabriqués pour façades | t | 56 238 | 499 371 | 36 373 | 330 384 | 182 402 | 1 619 190 |
| Briques | t | 130 952 | 386 859 | 77 114 | 181 961 | 1 022 743 | 2 590 097 |
| Bitumes de pétrole | - | - | 616 863 | - | 128 024 | - | 1 883 520 |
| Verre à vitres | - | - | 49 057 | - | (1) | - | 747 157 |
| Produits d'isolation thermique | - | - | 59 659 | - | 18 309 | - | 786 639 |
| Autres matériaux | - | - | 5 750 662 | - | 3 539 584 | - | 32 093 873 |
| <i>Total</i> | - | - | <i>13 684 274</i> | - | <i>9 068 669</i> | - | <i>67 569 193</i> |

Valeur totale d'achat (T.V.A. déductible exclue) des marchandises achetées pour être revendues telles qu'elles ont été achetées (en 1 000 F)

| | |
|---|------------------|
| Entreprises occupant : moins de 50 ouvriers : | 2 285 798 |
| de 50 à 99 ouvriers : | 377 174 |
| de 100 à 199 ouvriers : | 828 462 |
| de 200 à 499 ouvriers : | 128 497 |
| 500 ouvriers et plus : | 291 366 |
| <i>Total</i> | <i>3 911 297</i> |

(1) Chiffre confidentiel : a été ajouté à la classe inférieure

IMPOTS, TAXES ET DEPENSES DIVERSES

| Spécification | Valeur (en 1 000 F) | | | | | Total |
|---|---|--|--|--|---|------------|
| | Entreprises occupant moins de 50 ouvriers | Entreprises occupant de 50 à 99 ouvriers | Entreprises occupant de 100 à 199 ouvriers | Entreprises occupant de 200 à 499 ouvriers | Entreprises occupant 500 ouvriers et plus | |
| Sommes facturées par des tiers entrepreneurs sous-traitants pour les travaux effectivement exécutés pour le compte des entreprises recensées (T.V.A. déductible exclue) | 11 595 870 | 9 753 165 | 11 174 391 | 13 686 731 | 9 148 119 | 55 358 276 |
| Montant de la T.V.A. perçue sur les biens, travaux, services et marchandises fournis par les entreprises recensées | 8 131 658 | 4 993 374 | 5 106 387 | 6 356 770 | 4 427 791 | 29 015 980 |
| Montant de la T.V.A. déductible sur les achats | 6 342 628 | 4 008 547 | 4 179 943 | 5 064 100 | 3 278 894 | 22 874 102 |
| Montant des timbres appliqués sur les licences d'exportation, de la taxe de circulation sur les véhicules à moteur, des impôts communaux et provinciaux | 146 368 | 76 742 | 55 824 | 80 884 | 55 043 | 414 861 |
| Montant du précompte immobilier (y compris les additionnels provinciaux et communaux) | 27 882 | 16 729 | 16 234 | 23 198 | 22 466 | 106 509 |
| Primes d'assurance contre l'incendie, contre le vol d'autos et contre les dommages résultant d'accidents d'automobiles | 403 149 | 221 808 | 167 732 | 171 604 | 314 808 | 1 279 101 |
| Loyers payés pour la location de bâtiments utilisés à des fins professionnelles (y compris éventuellement le précompte immobilier payé pour les bâtiments loués) | 300 353 | 118 899 | 190 253 | 78 075 | 67 889 | 755 469 |
| Loyers payés pour la location de biens d'équipement (non compris la T.V.A. déductible) | 442 635 | 334 469 | 382 810 | 861 392 | 752 371 | 2 773 676 |
| Frais bancaires (non compris la T.V.A. déductible) à l'exclusion des intérêts sur capitaux empruntés | 55 090 | 30 643 | 35 546 | 53 835 | 51 041 | 226 155 |
| Charges diverses (non compris la T.V.A. déductible)(1) | 3 559 539 | 2 047 643 | 2 678 665 | 2 609 161 | 1 930 392 | 12 825 400 |
| Montant (non compris la T.V.A. déductible) facturé par des tiers pour l'entretien et la réparation de bâtiments, machines et moyens de transport (l'entretien et la réparation dont il est question, sont ceux qui permettent de maintenir les biens de production en état de bon fonctionnement sans modifier sensiblement les caractéristiques ou la valeur de ces biens) | 1 267 494 | 850 529 | 669 353 | 1 167 971 | 1 098 695 | 5 054 042 |

Valeur des travaux effectués en 1980 PAR LES ENTREPRISES RECENSEES

| Nature des travaux | Entreprises occupant moins de 50 ouvriers | | Entreprises occupant de 50 à 99 ouvriers | |
|---|---|-------------------|---|-------------------|
| | Sommes facturées à des clients publics ou privés pour les travaux effectivement exécutés pour leur compte (Valeur en 1000 F T.V.A. exclue) | | Sommes facturées à des clients publics ou privés pour les travaux effectivement exécutés pour leur compte (Valeur en 1000 F T.V.A. exclue) | |
| | Travaux publics | Travaux privés | Travaux publics | Travaux privés |
| - Construction d'immeubles publics ou privés : | | | | |
| a) entreprises générales | 8 438 349 | 15 767 385 | 9 255 414 | 12 215 223 |
| b) entreprises de terrassement ou de maçonnerie uniquement | 992 206 | 1 626 724 | 479 274 | 1 239 667 |
| - Travaux de voirie (y compris ponts et tunnels) | 9 240 934 | 2 379 029 | 6 913 119 | 1 726 894 |
| - Autres travaux de génie civil (travaux maritimes et fluviaux, ouvrages d'art, etc...) | 1 366 103 | 184 323 | 905 494 | 377 849 |
| - Carrelage, mosaïque et autres revêtements de murs et de sols | 233 471 | 2 531 706 | 227 413 | 1 093 562 |
| - Plafonnage et pose de tous autres enduits | 117 248 | 1 188 348 | 137 920 | 257 757 |
| - Menuiserie, pose de parquets, volets | 380 404 | 2 672 726 | | 361 416 |
| - Peinture et décoration | 875 668 | 2 544 204 | 338 132 | 346 456 |
| - Chauffage central, ventilation et tuyauterie, conditionnement d'air | 1 435 965 | 6 076 820 | 815 212 | 920 746 |
| - Plomberie, zinguerie et installations sanitaires | 639 206 | 1 877 820 | 361 927 | 390 210 |
| - Autres travaux de parachèvement | 1 227 099 | 4 290 079 | 895 052 | 2 092 033 |
| - Autres travaux (y compris démolition, réparation et entretien) | 207 643 | 344 696 | 1 037 145 | 248 511 |
| <i>Total</i> | <i>25 164 297</i> | <i>41 473 880</i> | <i>21 368 103</i> | <i>21 370 324</i> |

(1) Ce poste ne se rapporte pas aux amortissements, intérêts et impôts.

VALEUR DES TRAVAUX EFFECTIVES EN 1980 PAR LES ENTREPRISES RECENSEES (suite)

| Nature des travaux | Entreprises occupant de 100 à 199 ouvriers | | Entreprises occupant de 200 à 499 ouvriers | | Entreprises occupant 500 ouvriers et plus | |
|--|---|-------------------|---|-------------------|---|-------------------|
| | Sommes facturées à des clients publics ou privés pour les travaux effecti- vement exécutés pour leur compte (Valeur en 1 000 F - T.V.A. exclue) | | Sommes facturées à des clients publics ou privés pour les travaux effecti- vement exécutés pour leur compte (Valeur en 1 000 F - T.V.A. exclue) | | Sommes facturées à des clients publics ou privés pour les travaux effecti- vement exécutés pour leur compte (Valeur en 1 000 F - T.V.A. exclue) | |
| | Travaux publics | Travaux privés | Travaux publics | Travaux privés | Travaux publics | Travaux privés |
| - Construction d'immeubles publics ou privés : | | | | | | |
| a) entreprises générales | 11 561 634 | 11 123 592 | 17 334 707 | 11 719 106 | 4 548 526 | 6 838 712 |
| b) entreprises de terrassement ou de maçonnerie uniquement | 880 621 | 1 524 141 | 323 714 | 1 276 818 | 11 261 491 | 2 427 461 |
| - Travaux de voirie (y compris ponts et tunnels) | 7 895 878 | 1 457 282 | 13 301 994 | 2 439 249 | | |
| - Autres travaux de génie civil (travaux maritimes et fluviaux, ouvrages d'art, etc...) | 1 927 941 | 669 693 | 3 447 404 | 742 041 | 11 416 765 | |
| - Travaux de parachèvement et autres travaux (y compris démolition, réparation et entretien) | 2 156 245 | 6 554 268 | | 1 338 250 | | |
| <i>Total</i> | <i>24 422 319</i> | <i>21 328 976</i> | <i>34 407 819</i> | <i>17 515 464</i> | <i>27 226 782</i> | <i>9 266 173</i> |

Recettes diverses (en 1 000 F)

| | |
|---|-------------------|
| Entreprises occupant : moins de 50 ouvriers | : 4 452 266 |
| de 50 à 99 ouvriers | : 1 727 532 |
| de 100 à 199 ouvriers | : 1 638 249 |
| de 200 à 499 ouvriers | : 1 335 428 |
| 500 ouvriers et plus | : 3 684 118 |
| <i>Total</i> | <i>12 837 593</i> |

VALEUR DES STOCKS ET DES CONSTRUCTIONS EN COURS D'EXECUTION

| Spécification | Entreprises oc- cupant moins de 50 ouvriers | | Entreprises oc- cupant de 50 à 99 ouvriers | | Entreprises oc- cupant de 100 à 199 ouvriers | | Entreprises oc- cupant de 200 à 499 ouvriers | | Entreprises oc- cupant 500 ou- vriers et plus | | Total | |
|--|---|-------------------|--|-------------------|--|-------------------|--|-------------------|---|-------------------|---|-------------------|
| | Valeur comptabilisée (en 1 000 F) | | Valeur comptabilisée (en 1 000 F) | | Valeur comptabilisée (en 1 000 F) | | Valeur comptabilisée (en 1 000 F) | | Valeur comptabilisée (en 1 000 F) | | Valeur comptabilisée (en 1 000 F) | |
| | au 1er janvier | au 31 décembre | au 1er janvier | au 31 décembre | au 1er janvier | au 31 décembre | au 1er janvier | au 31 décembre | au 1er janvier | au 31 décembre | au 1er janvier | au 31 décembre |
| A. Stocks : Combustibles, matériaux, éléments de construction, matières et produits de tout genre à mettre en oeuvre (T.V.A. déductible exclue) | 2 226 781 | 2 285 283 | 964 690 | 996 475 | 1 169 284 | 1 054 512 | 1 285 269 | 1 344 850 | 1 293 727 | 1 251 574 | 6 939 751 | 6 932 695 |
| B. Constructions neuves (T.V.A. exclue), cons- tructions et équipement en cours d'exé- cution (TVA déductible exclue) | 1 444 596 | 1 379 055 | 1 014 305 | 1 841 754 | 694 978 | 654 928 | 1 184 032 | 1 518 494 | 1 884 535 | 2 377 681 | 6 222 446 | 7 771 912 |

INVESTISSEMENTS
ENTREPRISES AYANT OCCUPE 20 PERSONNES ET PLUS

(en 1 000 F)

| Entreprises | I. Augmentation (T.V.A. déductible exclue) | | | | II. Réduction (T.V.A. exclue) | |
|------------------------|--|---|---|---|-------------------------------------|------------------|
| | Machines, installations et véhicules, neufs et usagés | | Construction de bâtiments et d'autres ouvrages | Achat de bâtiments et d'autres constructions existants et de terrains bâti et non bâti (1) | | Total général |
| | Total | dont véhicules pour les trans- ports à l'ex- térieur | | | | |
| Entreprises occupant : | | | | | | |
| Moins de 50 ouvriers | 1 697 098 | 659 058 | 234 204 | 116 859 | 2 048 161 | 232 030 |
| de 50 à 99 ouvriers | 1 193 830 | 457 353 | 160 893 | 96 348 | 1 451 071 | 161 418 |
| de 100 à 199 ouvriers | 971 866 | 242 380 | 85 102 | 95 601 | 1 152 569 | 149 826 |
| de 200 à 499 ouvriers | 1 280 852 | 275 521 | 79 438 | 47 939 | 1 408 229 | 216 242 |
| 500 ouvriers et plus | 1 902 366 | 159 851 | 87 645 | 43 108 | 2 033 119 | 389 835 |
| <i>Total</i> | <i>7 046 012</i> | <i>1 794 163</i> | <i>647 282</i> | <i>399 855</i> | <i>8 093 149</i> | <i>1 149 351</i> |

| Entreprises | III. Amortissements pour l'ensemble du capital investi | | IV. Financement des investissements | |
|------------------------|---|--|---|--|
| | 1. Du matériel et de l'outillage | 2. Des bâtiments et autres construc- tions | 1. Par les ressources propres des entre- prises | 2. Par des res- sources autres que celles des entreprises |
| Entreprises occupant : | | | | |
| moins de 50 ouvriers | 1 341 566 | 143 532 | 1 405 336 | 642 825 |
| de 50 à 99 ouvriers | 918 513 | 103 740 | 1 047 683 | 403 388 |
| de 100 à 199 ouvriers | 805 262 | 121 263 | 867 955 | 284 614 |
| de 300 à 499 ouvriers | 1 042 382 | 75 335 | 897 823 | 510 406 |
| 500 ouvriers et plus | 1 192 030 | 48 392 | 1 581 601 | 451 518 |
| <i>Total</i> | <i>5 299 753</i> | <i>492 262</i> | <i>5 800 398</i> | <i>2 292 751</i> |

(1) Y compris les investissements sociaux.

C. REPARTITION PAR SECTEUR DES PRINCIPAUX RESULTATS

I. GROS OEUVRE ET GENIE CIVIL

Nombre d'entreprises occupant :

moins de 50 ouvriers : 532
 de 50 à 199 ouvriers : 274
 200 ouvriers et plus : 56

Total 862

PERSONNEL APPOINTE OU SALARIE OCCUPE DANS LES ENTREPRISES AUX 31 MARS, 30 JUIN, 30 SEPTEMBRE ET 31 DECEMBRE 1980

Personnel assujetti à la sécurité sociale pour employés (y compris les chefs d'entreprise liés par un contrat d'emploi et les apprentis-employés)

| Date | Entreprises occupant moins de 50 ouvriers | | | Entreprises occupant de 50 à 199 ouvriers | | | Entreprises occupant 200 ouvriers et plus | | | Total | | |
|------------|---|--------|-------|---|--------|-------|---|--------|-------|--------|--------|-------|
| | Hommes | Femmes | Total | Hommes | Femmes | Total | Hommes | Femmes | Total | Hommes | Femmes | Total |
| 31.03.1980 | 917 | 420 | 1 337 | 2 447 | 670 | 3 117 | 4 202 | 866 | 5 068 | 7 566 | 1 956 | 9 522 |
| 30.06.1980 | 926 | 419 | 1 345 | 2 377 | 672 | 3 049 | 4 154 | 861 | 5 015 | 7 457 | 1 952 | 9 409 |
| 30.09.1980 | 908 | 401 | 1 309 | 2 390 | 670 | 3 060 | 4 114 | 873 | 4 987 | 7 412 | 1 944 | 9 356 |
| 31.12.1980 | 870 | 399 | 1 269 | 2 335 | 644 | 2 979 | 4 078 | 864 | 4 942 | 7 283 | 1 907 | 9 190 |

Personnel assujetti à la sécurité sociale pour ouvriers (y compris les apprentis-ouvriers)

| Date | Entreprises occupant moins de 50 ouvriers | | | Entreprises occupant de 50 à 199 ouvriers | | | Entreprises occupant 200 ouvriers et plus | | | Total | | |
|------------|---|--------|--------|---|--------|--------|---|--------|--------|--------|--------|--------|
| | Hommes | Femmes | Total | Hommes | Femmes | Total | Hommes | Femmes | Total | Hommes | Femmes | Total |
| 31.03.1980 | 16 436 | 53 | 16 489 | 26 007 | 107 | 26 114 | 24 193 | 238 | 24 431 | 66 636 | 398 | 67 034 |
| 30.06.1980 | 15 619 | 52 | 15 671 | 25 518 | 102 | 25 620 | 23 986 | 223 | 24 209 | 65 123 | 377 | 65 500 |
| 30.09.1980 | 15 043 | 48 | 15 091 | 25 234 | 97 | 25 331 | 23 506 | 219 | 23 725 | 63 783 | 364 | 64 147 |
| 31.12.1980 | 14 317 | 46 | 14 363 | 23 637 | 94 | 23 731 | 21 660 | 209 | 21 869 | 59 614 | 349 | 59 963 |

Nombre d'heures de travail réellement effectuées en 1980 par les ouvriers et les apprentis-ouvriers :

entreprises occupant moins de 50 ouvriers : 20 722 120
 entreprises occupant de 50 à 199 ouvriers : 34 600 359
 entreprises occupant 200 ouvriers et plus : 33 247 394

Total : 88 569 873

DEPENSES DE PERSONNEL

| Spécification | Valeur (en 1 000 F) | | | |
|--|---|---|---|-------------------|
| | Entreprises occupant moins de 50 ouvriers | Entreprises occupant de 50 à 199 ouvriers | Entreprises occupant 200 ouvriers et plus | Total |
| Appointements bruts payés au personnel assujetti à la sécurité sociale pour employés | 819 748 | 2 168 304 | 4 344 665 | 7 332 717 |
| Salaires bruts payés au personnel assujetti à la sécurité sociale pour ouvriers | 4 987 241 | 8 548 275 | 8 766 602 | 22 302 118 |
| Cotisations à la sécurité sociale à charge des employeurs pour : | | | | |
| - le personnel assujetti à la sécurité sociale pour employés | 177 514 | 449 731 | 922 698 | 1 549 943 |
| - le personnel assujetti à la sécurité sociale pour ouvriers | 2 642 948 | 4 582 057 | 4 732 601 | 11 957 606 |
| Primes d'assurance contre les accidents de travail | 390 067 | 666 071 | 670 622 | 1 726 760 |
| Autres dépenses de personnel | 720 253 | 1 372 859 | 2 283 576 | 4 376 688 |
| Total | 9 737 771 | 17 787 297 | 21 720 764 | 49 245 832 |

MATIERES PREMIERES ET PRODUITS CONSOMMES

| Spécification | Unité | Entreprises occupant moins de 50 ouvriers | | Entreprises occupant de 50 à 199 ouvriers | | Entreprises occupant 200 ouvriers et plus | | Total | |
|---|-----------|---|---|---|---|---|---|-----------|---|
| | | Quantité | Valeur (en 1 000F) T.V.A. déductible exclue | Quantité | Valeur (en 1 000F) T.V.A. déductible exclue | Quantité | Valeur (en 1 000F) T.V.A. déductible exclue | Quantité | Valeur (en 1 000F) T.V.A. déductible exclue |
| | | | | | | | | | |
| Combustibles : | | | | | | | | | |
| essence | hl | 82 796 | 160 654 | 111 350 | 216 934 | 81 807 | 163 699 | 275 953 | 541 287 |
| diesel-oil | t | 25 897 | 248 105 | 30 458 | 301 203 | 56 324 | 571 418 | 112 679 | 1 120 726 |
| autres | - | - | 30 767 | - | 38 846 | - | 258 840 | - | 328 453 |
| Electricité | 1 000 kWh | 12 991 | 53 823 | 26 359 | 111 591 | 54 543 | 224 051 | 93 893 | 389 465 |
| Concassés de : porphyre | t | 346 529 | 58 103 | 268 118 | 47 858 | 109 740 | 20 271 | 724 387 | 126 232 |
| grès | t | 100 629 | 17 108 | 304 434 | 50 635 | 191 052 | 34 990 | 596 115 | 102 733 |
| calcaire | t | 238 972 | 39 945 | 323 111 | 56 655 | 142 566 | 25 919 | 704 649 | 122 519 |
| Sables du Rhin | - | - | 110 570 | - | 134 386 | - | 145 827 | - | 390 783 |
| Graviers du Rhin | - | - | 47 956 | - | 81 117 | - | 130 260 | - | 259 333 |
| Fers et aciers : fers à béton | t | 36 717 | 479 982 | 57 851 | 759 648 | 99 440 | 1 196 062 | 194 008 | 2 435 692 |
| profilés | t | 7 436 | 108 250 | 17 311 | 250 002 | 21 670 | 341 304 | 46 417 | 699 556 |
| autres | t | 4 010 | 63 700 | 13 777 | 228 077 | 14 802 | 254 042 | 32 589 | 545 819 |
| Profilés d'aluminium | t | 1 409 | 80 757 | 1 455 | 82 956 | 261 | 13 493 | 3 125 | 177 206 |
| Bois résineux : bois du Nord : | | | | | | | | | |
| charpentes | - | - | 236 953 | - | 273 101 | - | 138 366 | - | 648 420 |
| voliges | - | - | 42 630 | - | 99 238 | - | 101 060 | - | 242 928 |
| bois indigènes : | | | | | | | | | |
| charpentes | - | - | 95 837 | - | 151 975 | - | 68 132 | - | 315 944 |
| voliges | - | - | 19 817 | - | 36 252 | - | 35 527 | - | 91 606 |
| Autres bois | - | - | 201 975 | - | 437 100 | - | 232 270 | - | 871 345 |
| Ciment | t | 197 339 | 344 082 | 254 008 | 446 351 | 193 323 | 348 284 | 644 670 | 1 138 717 |
| Agglomérés de ciment | t | 289 662 | 479 311 | 637 985 | 1 049 742 | 208 151 | 360 976 | 1 135 798 | 1 890 029 |
| Béton préparé | m3 | 571 419 | 841 182 | 1 023 913 | 1 534 208 | 1 504 210 | 2 387 800 | 3 099 542 | 4 763 190 |
| Eléments de béton préfabriqués pour façades | t | 30 339 | 256 588 | 55 038 | 490 345 | 84 874 | 738 927 | 170 251 | 1 485 860 |
| Briques | t | 402 002 | 997 329 | 379 538 | 942 379 | 156 245 | 447 889 | 937 785 | 2 387 597 |
| Bitumes de pétrole | - | - | 40 968 | - | 35 740 | - | 5 788 | - | 82 496 |
| Verre à vitres | - | - | 112 998 | - | 218 877 | - | 35 983 | - | 367 858 |
| Produits d'isolation thermique | - | - | 108 354 | - | 226 553 | - | 75 859 | - | 410 766 |

| Spécification | Unité | Entreprises occupant moins de 50 ouvriers | | Entreprises occupant de 50 à 199 ouvriers | | Entreprises occupant 200 ouvriers et plus | | Total | |
|--|-------|---|---|---|---|---|---|----------|---|
| | | Quantité | Valeur (en 1 000F) T.V.A. déductible exclue | Quantité | Valeur (en 1 000F) T.V.A. déductible exclue | Quantité | Valeur (en 1 000F) T.V.A. déductible exclue | Quantité | Valeur (en 1 000F) T.V.A. déductible exclue |
| Produits en matière plastique : | | | | | | | | | |
| tuyaux et gaines | - | - | 61 091 | - | 152 509 | - | 81 450 | - | 295 050 |
| Portes, châssis, volets | - | - | 68 613 | - | 129 148 | - | 24 030 | - | 221 791 |
| Autres produits (y compris ceux pour les revêtements de murs et de sols) | - | - | 37 456 | - | 75 284 | - | 18 637 | - | 131 377 |
| Matériel d'installations électriques et de protection cathodique | - | - | 55 000 | - | 1 253 793 | - | (1) | - | 1 308 793 |
| Matériel d'installations de chauffage | - | - | 91 249 | - | 115 415 | - | 61 310 | - | 267 974 |
| Matériel d'installations sanitaires | - | - | 113 746 | - | 170 328 | - | 80 490 | - | 364 564 |
| Autres matériaux, éléments de construction, matières et produits de tout genre non dénommés ailleurs (y compris les matériaux de démolition) | - | - | 1 788 425 | - | 2 926 104 | - | 4 299 449 | - | 9 013 978 |
| <i>Total</i> | - | - | 7 493 324 | - | 13 124 360 | - | 12 922 403 | - | 33 540 087 |

Valeur totale d'achat (T.V.A. déductible exclue) des marchandises achetées pour être revendues telles qu'elles ont été achetées (en 1 000 F) - entreprises occupant moins de 50 ouvriers : 273 751
- entreprises occupant 50 à 199 ouvriers : 281 298
- entreprises occupant 200 ouvriers et plus : 293 856

Total 848 905

IMPOTS, TAXES ET DEPENSES DIVERSES

| Spécification | Valeur (en 1 000 F) | | | |
|--|---|---|---|------------|
| | Entreprises occupant moins de 50 ouvriers | Entreprises occupant de 50 à 199 ouvriers | Entreprises occupant 200 ouvriers et plus | Total |
| Sommes facturées par des tiers entrepreneurs sous-traitants pour les travaux effectivement exécutés pour le compte des entreprises recensées (T.V.A. déductible exclue) | 7 417 584 | 16 725 508 | 18 930 284 | 43 073 376 |
| Montant de la T.V.A. perçue sur les biens, travaux, services et marchandises fournis par les entreprises recensées | 3 588 538 | 6 344 829 | 7 572 804 | 17 506 171 |
| Montant de la T.V.A. déductible sur les achats | 2 766 267 | 5 207 463 | 5 878 317 | 13 852 047 |
| Montant des timbres appliqués sur les licences d'exportation, de la taxe de circulation sur les véhicules à moteur, des impôts communaux et provinciaux | 58 948 | 70 559 | 65 431 | 194 938 |
| Montant du précompte immobilier (y compris les additionnels provinciaux et communaux) | 11 565 | 21 422 | 37 935 | 70 922 |
| Primes d'assurance contre l'incendie, contre le vol d'autos et contre les dommages résultant d'accidents d'automobiles | 150 942 | 212 914 | 327 514 | 691 370 |
| Loyers payés pour la location de bâtiments utilisés à des fins professionnelles (y compris éventuellement le précompte immobilier payé pour les bâtiments loués) | 112 070 | 135 712 | 104 797 | 352 579 |
| Loyers payés pour la location de biens d'équipement (non compris la T.V.A. déductible) | 257 406 | 454 925 | 1 166 583 | 1 878 914 |
| Frais bancaires (non compris la T.V.A. déductible) à l'exclusion des intérêts sur capitaux empruntés | 19 833 | 38 970 | 85 171 | 143 974 |
| Charges diverses (non compris la T.V.A. déductible) (2) | 1 405 055 | 2 106 966 | 3 306 595 | 6 818 616 |
| Montant (non compris la T.V.A. déductible) facturé par des tiers pour l'entretien et la réparation de bâtiments, machines et moyens de transport (l'entretien et la réparation dont il est question sont ceux qui permettent de maintenir les biens de production en état de bon fonctionnement sans modifier sensiblement les caractéristiques ou la valeur de ces biens) | 541 679 | 782 979 | 1 481 759 | 2 806 417 |

(1) Chiffre confidentiel : a été ajouté à la classe inférieure.

(2) Ce poste ne se rapporte pas aux amortissements, intérêts et impôts.

VALEUR DES TRAVAUX EFFECTUES EN 1980 PAR LES ENTREPRISES RECENSEES

| Nature des travaux | Entreprises occupant moins de 50 ouvriers | | Entreprises occupant de 50 à 199 ouvriers | | Entreprises occupant 200 ouvriers et plus | | Total | |
|---|---|-------------------|---|-------------------|---|-------------------|---|-------------------|
| | Sommes facturées à des clients publics ou privés pour les travaux effectivement exécutés pour leur compte (Valeur en 1 000 F) - T.V.A. exclue | | Sommes facturées à des clients publics ou privés pour les travaux effectivement exécutés pour leur compte (Valeur en 1 000 F) - T.V.A. exclue | | Sommes facturées à des clients publics ou privés pour les travaux effectivement exécutés pour leur compte (Valeur en 1 000 F) - T.V.A. exclue | | Sommes facturées à des clients publics ou privés pour les travaux effectivement exécutés pour leur compte (Valeur en 1 000 F) - T.V.A. exclue | |
| | Travaux publics | Travaux privés | Travaux publics | Travaux privés | Travaux publics | Travaux privés | Travaux publics | Travaux privés |
| - Construction d'immeubles publics ou privés | | | | | | | | |
| a) entreprises générales | 8 371 195 | 15 729 387 | 20 333 783 | 23 169 023 | 21 833 013 | 18 037 347 | 50 537 991 | 56 935 757 |
| b) entreprises de terrassement ou de maçonnerie | 963 059 | 1 523 988 | 1 126 854 | 2 691 127 | 435 928 | 2 324 295 | 2 525 841 | 6 539 410 |
| - Travaux de voirie (y compris ponts et tunnels) | 224 120 | 182 245 | 656 245 | 301 330 | 4 253 463 | 389 718 | 5 133 828 | 873 293 |
| - Autres travaux de génie civil (travaux maritimes et fluviaux, ouvrages d'art, etc...) | 1 319 542 | 184 141 | 2 770 398 | 995 108 | 13 814 818 | 762 566 | 17 904 758 | 1 941 815 |
| - Autres travaux (y compris démolition, réparation et entretien) | 202 055 | 376 021 | 1 340 286 | 233 058 | - | - | 1 542 341 | 609 079 |
| <i>Total</i> | <i>11 079 971</i> | <i>17 995 782</i> | <i>26 227 566</i> | <i>27 389 646</i> | <i>40 337 222</i> | <i>21 513 926</i> | <i>77 644 759</i> | <i>66 899 354</i> |

Recettes diverses (en 1 000 F) : entreprises occupant moins de 50 ouvriers : 1 270 881
 entreprises occupant 50 à 199 ouvriers : 1 713 845
 entreprises occupant 200 ouvriers et plus : 4 163 991
Total 7 148 717

VALEUR DES STOCKS ET DES CONSTRUCTIONS EN COURS D'EXECUTION

| Spécification | Entreprises occupant moins de 50 ouvriers | | Entreprises occupant de 50 à 199 ouvriers | | Entreprises occupant 200 ouvriers et plus | | Total | |
|--|---|----------------|---|----------------|---|----------------|-----------------------------------|----------------|
| | Valeur comptabilisée (en 1 000 F) | | Valeur comptabilisée (en 1 000 F) | | Valeur comptabilisée (en 1 000 F) | | Valeur comptabilisée (en 1 000 F) | |
| | au 1 ^{er} janvier | au 31 décembre | au 1 ^{er} janvier | au 31 décembre | au 1 ^{er} janvier | au 31 décembre | au 1 ^{er} janvier | au 31 décembre |
| A. Stocks : | | | | | | | | |
| Combustibles, matériaux, éléments de construction, matières et produits de tout genre à mettre en oeuvre, T.V.A. déductible exclue | 698 762 | 677 379 | 888 176 | 976 519 | 1 793 300 | 1 910 781 | 3 380 238 | 3 564 679 |
| B. Constructions neuves (T.V.A. exclue) constructions et équipement en cours d'exécution (T.V.A. déductible exclue) | 1 417 923 | 1 336 973 | 2 437 568 | 2 490 828 | 2 965 089 | 3 806 652 | 6 820 580 | 7 634 453 |

ENTREPRISES AYANT OCCUPE 20 PERSONNES OU PLUS

(en 1 000 F)

| Entreprises | I. Augmentation (T.V.A. déductible exclue) | | | | II. Réduction (T.V.A. exclue) | |
|------------------------|---|--|--|---|-------------------------------|---|
| | Machines, installations et véhicules, neufs et usagés | | Construction de bâtiments et autres ouvrages | Achat de bâtiments et autres constructions existants et de terrains bâtis et non bâtis (1) | Total général | Vente de terrains et cession de capitaux fixes usagés |
| | Total | dont véhicules pour les transports à l'extérieur | | | | |
| Entreprises occupant : | | | | | | |
| moins de 50 ouvriers | 680 526 | 252 999 | 108 245 | 66 413 | 855 184 | 132 101 |
| de 50 à 199 ouvriers | 1 179 376 | 360 156 | 176 680 | 112 439 | 1 468 495 | 165 243 |
| 200 ouvriers et plus | 2 281 415 | 159 445 | 141 955 | 80 046 | 2 503 416 | 510 154 |
| <i>Total</i> | <i>4 141 317</i> | <i>772 600</i> | <i>426 880</i> | <i>258 898</i> | <i>4 827 095</i> | <i>807 498</i> |

| Entreprises | III. Amortissements pour l'ensemble du capital investi | | IV. Financement des investissements | |
|------------------------|--|--|---|---|
| | 1. Du matériel et de l'outillage | 2. Des bâtiments et autres constructions | 1. Par les ressources propres des entreprises | 2. Par des ressources autres que celles des entreprises |
| Entreprises occupant : | | | | |
| Moins de 50 ouvriers | 600 448 | 63 726 | 637 247 | 217 937 |
| de 50 à 199 ouvriers | 905 461 | 125 044 | 1 149 343 | 319 152 |
| 200 ouvriers et plus | 1 566 690 | 87 328 | 1 846 263 | 657 153 |
| <i>Total</i> | <i>3 072 599</i> | <i>276 098</i> | <i>3 632 853</i> | <i>1 194 242</i> |

(1) Y compris les investissements sociaux.

II. TRAVAUX ROUTIERS ET CONSTRUCTION DE CHEMINS DE FER

Nombre d'entreprises occupant :

moins de 50 ouvriers : 204
 de 50 à 199 ouvriers : 97
 200 ouvriers et plus : 29

Total : 330

PERSONNEL APPOINTE OU SALARIE OCCUPE DANS LES ENTREPRISES AUX 31 MARS, 30 JUIN, 30 SEPTEMBRE ET 31 DECEMBRE 1980

Personnel assujéti à la sécurité sociale pour employés (y compris les chefs d'entreprise liés par un contrat d'emploi et les apprentis-employés)

| Date | Entreprises occupant moins de 50 ouvriers | | | Entreprises occupant de 50 à 199 ouvriers | | | Entreprises occupant 200 ouvriers et plus | | | Total | | |
|------------|---|--------|-------|---|--------|-------|---|--------|-------|--------|--------|-------|
| | Hommes | Femmes | Total | Hommes | Femmes | Total | Hommes | Femmes | Total | Hommes | Femmes | Total |
| 31. 3.1980 | 313 | 153 | 466 | 808 | 202 | 1 010 | 1 439 | 297 | 1 736 | 2 560 | 652 | 3 212 |
| 30. 6.1980 | 315 | 150 | 465 | 811 | 209 | 1 020 | 1 454 | 290 | 1 744 | 2 580 | 649 | 3 229 |
| 30. 9.1980 | 319 | 147 | 466 | 813 | 210 | 1 023 | 1 454 | 284 | 1 738 | 2 586 | 641 | 3 227 |
| 31.12.1980 | 321 | 146 | 467 | 799 | 215 | 1 014 | 1 419 | 272 | 1 691 | 2 539 | 633 | 3 172 |

Personnel assujéti à la sécurité sociale pour ouvriers (y compris les apprentis-ouvriers)

| Date | Entreprises occupant moins de 50 ouvriers | | | Entreprises occupant de 50 à 199 ouvriers | | | Entreprises occupant 200 ouvriers et plus | | | Total | | |
|------------|---|--------|-------|---|--------|-------|---|--------|--------|--------|--------|--------|
| | Hommes | Femmes | Total | Hommes | Femmes | Total | Hommes | Femmes | Total | Hommes | Femmes | Total |
| 31. 3.1980 | 6 208 | 15 | 6 223 | 8 708 | 40 | 8 748 | 11 137 | 71 | 11 208 | 26 053 | 126 | 26 179 |
| 30. 6.1980 | 6 233 | 14 | 6 247 | 8 860 | 39 | 8 899 | 11 079 | 78 | 11 157 | 26 172 | 131 | 26 303 |
| 30. 9.1980 | 6 222 | 14 | 6 236 | 8 980 | 39 | 9 019 | 11 148 | 77 | 11 225 | 26 350 | 130 | 26 480 |
| 31.12.1980 | 5 986 | 14 | 6 000 | 8 744 | 43 | 8 787 | 10 745 | 69 | 10 814 | 25 475 | 126 | 25 601 |

Nombre d'heures de travail réellement effectuées en 1980 par les ouvriers et les apprentis-ouvriers :

entreprises occupant moins de 50 ouvriers : 8 266 799
 entreprises occupant de 50 à 199 ouvriers : 12 443 609
 entreprises occupant 200 ouvriers et plus : 15 522 454
 Total : 36 232 862

DEPENSES DE PERSONNEL

| Spécification | Valeur (en 1 000 F) | | | |
|---|---|---|---|-------------------|
| | Entreprises occupant moins de 50 ouvriers | Entreprises occupant de 50 à 199 ouvriers | Entreprises occupant 200 ouvriers et plus | Total |
| Appointements bruts payés au personnel assujéti à la sécurité sociale pour employés | 282 839 | 705 209 | 1 244 627 | 2 232 675 |
| Salaires bruts payés au personnel assujéti à la sécurité sociale pour ouvriers | 2 002 308 | 3 068 060 | 3 987 121 | 9 057 489 |
| Cotisations à la sécurité sociale à charge des employeurs pour : | | | | |
| - le personnel assujéti à la sécurité sociale pour employés | 60 868 | 149 233 | 274 751 | 484 852 |
| - le personnel assujéti à la sécurité sociale pour ouvriers | 1 055 638 | 1 619 816 | 2 141 624 | 4 817 078 |
| Primes d'assurance contre les accidents de travail | 156 724 | 222 808 | 255 142 | 634 674 |
| Autres dépenses de personnel | 305 359 | 485 672 | 748 099 | 1 539 130 |
| <i>Total</i> | <i>3 863 736</i> | <i>6 250 798</i> | <i>8 651 364</i> | <i>18 765 898</i> |

MATIERES PREMIERES ET PRODUITS CONSOMMES

| SPECIFICATION | Unité | Entreprises occupant moins de 50 ouvriers | | Entreprises occupant de 50 à 199 ouvriers | | Entreprises occupant 200 ouvriers et plus | | Total | |
|---|----------|---|--|---|--|---|--|-----------|--|
| | | Quantité | Valeur (en 1 000 F) T.V.A. déductible exclue | Quantité | Valeur (en 1 000 F) T.V.A. déductible exclue | Quantité | Valeur (en 1 000 F) T.V.A. déductible exclue | Quantité | Valeur (en 1 000 F) T.V.A. déductible exclue |
| Combustibles : | | | | | | | | | |
| essence | hl | 56 793 | 109 604 | 62 994 | 122 331 | 60 284 | 117 550 | 180 071 | 349 485 |
| diesel-oil | t | 25 214 | 253 318 | 39 051 | 408 665 | 56 038 | 535 599 | 120 303 | 1 197 582 |
| autres | - | - | 31 107 | - | 110 162 | - | 221 471 | - | 362 740 |
| Electricité | 1000 kWh | 4 108 | 17 678 | 12 404 | 52 053 | 22 848 | 90 967 | 39 360 | 160 698 |
| Concassés de : porphyre | t | 398 526 | 70 360 | 793 883 | 145 152 | 1 721 191 | 327 769 | 2 913 600 | 543 281 |
| grès | t | 475 287 | 91 444 | 873 319 | 145 078 | 513 253 | 92 411 | 1 861 859 | 328 933 |
| calcaire | t | 950 992 | 157 471 | 1 161 043 | 192 309 | 2 214 356 | 394 069 | 4 326 391 | 743 849 |
| Sables du Rhin | - | - | 63 310 | - | 103 497 | - | 192 534 | - | 359 341 |
| Graviers du Rhin | - | - | 32 906 | - | 70 870 | - | 59 961 | - | 163 737 |
| Fers et aciers : fers à béton | t | 3 726 | 51 174 | 15 878 | 197 620 | 25 599 | 336 961 | 45 203 | 585 755 |
| profilés | t | 448 | 5 736 | 1 455 | 20 130 | 2 501 | 34 396 | 4 404 | 60 262 |
| autres | t | 2 642 | 42 791 | 5 293 | 79 316 | 10 748 | 154 990 | 18 683 | 277 097 |
| Bois résineux : bois du Nord : | | | | | | | | | |
| charpentes | - | - | 525 | - | 7 876 | - | 21 873 | - | 30 274 |
| voliges | - | - | 289 | - | 1 234 | - | 22 545 | - | 24 068 |
| bois indigènes : | | | | | | | | | |
| charpentes | - | - | 492 | - | 3 394 | - | 14 407 | - | 18 293 |
| voliges | - | - | 124 | - | 22 568 | - | (2) | - | 22 692 |
| Autres bois | - | - | 10 148 | - | 20 369 | - | 23 690 | - | 54 207 |
| Ciment | t | 102 228 | 167 916 | 135 481 | 224 108 | 213 361 | 369 898 | 451 070 | 761 922 |
| Agglomérés de ciment | t | 203 338 | 333 060 | 268 699 | 449 333 | 211 150 | 348 359 | 683 187 | 1 130 752 |
| Béton préparé | m3 | 252 706 | 391 213 | 312 632 | 464 358 | 500 802 | 753 764 | 106 140 | 1 609 335 |
| Eléments de béton préfabriqués pour façades | t | 871 | 9 295 | 3 494 | 32 703 | 7 737 | 90 828 | 12 102 | 132 826 |
| Briques | t | 11 303 | 27 867 | 17 385 | 41 883 | 51 821 | 120 931 | 80 509 | 190 681 |
| Bitumes de pétrole | - | - | 244 705 | - | 628 888 | - | 739 099 | - | 1 612 692 |
| Verre à vitres | - | - | 365 | - | (1) | - | 19 295 | - | 19 660 |
| Produits d'isolation thermique | - | - | (1) | - | 6 841 | - | 2 109 | - | 8 950 |
| Autres matériaux | - | - | 1 225 854 | - | 1 864 498 | - | 3 271 238 | - | 6 361 590 |
| Total | - | - | 3 338 752 | - | 5 415 236 | - | 8 356 714 | - | 17 110 702 |

Valeur totale d'achat (T.V.A. déductible exclue) des marchandises achetées pour être revendues telles qu'elles ont été achetées (en 1 000 F) :

- entreprises occupant moins de 50 ouvriers : 75 537
- entreprises occupant 50 à 199 ouvriers : 162 561
- entreprises occupant 200 ouvriers et plus : 101 338

Total : 339 436

(1) les chiffres ont été ajoutés à ceux de la classe supérieure.

(2) les chiffres ont été ajoutés à ceux de la classe inférieure.

IMPOTS, TAXES ET DEPENSES DIVERSES

| Spécification | Valeur (en 1 000 F) | | | |
|--|---|---|---|-----------|
| | Entreprises occupant moins de 50 ouvriers | Entreprises occupant de 50 à 199 ouvriers | Entreprises occupant 200 ouvriers et plus | Total |
| Sommes facturées par des tiers entrepreneurs sous-traitants pour les travaux effectivement exécutés pour le compte des entreprises recensées (T.V.A. déductible exclue) | 1 586 711 | 2 887 213 | 3 761 446 | 8 235 370 |
| Montant de la T.V.A. perçue sur les biens, travaux, services et marchandises fournis par les entreprises recensées | 1 524 503 | 2 303 423 | 3 066 049 | 6 893 975 |
| Montant de la T.V.A. déductible sur les achats | 989 170 | 1 661 614 | 2 281 142 | 4 931 926 |
| Montant des timbres appliqués sur les licences d'exportation, de la taxe de circulation sur les véhicules à moteur, des impôts communaux et provinciaux | 39 376 | 46 251 | 68 178 | 153 805 |
| Montant du précompte immobilier (y compris les additionnels provinciaux et communaux) | 4 127 | 4 140 | 7 729 | 15 996 |
| Primes d'assurance contre l'incendie, contre le vol d'autos et contre les dommages résultant d'accidents d'automobiles | 111 312 | 122 760 | 152 424 | 386 496 |
| Loyers payés pour la location de bâtiments utilisés à des fins professionnelles (y compris éventuellement le précompte immobilier payé pour les bâtiments loués) | 29 665 | 118 487 | 30 081 | 178 233 |
| Loyers payés pour la location de biens d'équipement (non compris la T.V.A. déductible) | 121 987 | 215 437 | 406 840 | 744 264 |
| Frais bancaires (non compris la T.V.A. déductible) à l'exclusion des intérêts sur capitaux empruntés | 9 337 | 13 370 | 17 551 | 40 258 |
| Charges diverses (non compris la T.V.A. déductible) (1) | 658 883 | 1 054 134 | 991 694 | 2 704 711 |
| Montant (non compris la T.V.A. déductible) facturé par des tiers pour l'entretien et la réparation de bâtiments, machines et moyens de transport (l'entretien et la réparation dont il est question sont ceux qui permettent de maintenir les biens de production en état de fonctionnement sans modifier sensiblement les caractéristiques ou la valeur de ces biens) | 393 866 | 562 367 | 771 649 | 1 727 882 |

(1) Ce poste ne se rapporte pas aux amortissements, aux intérêts et aux impôts.

VALEUR DES TRAVAUX EFFECTUES EN 1980 PAR LES ENTREPRISES RECENSEES

| Nature des travaux | Entreprises occupant moins de 50 ouvriers | | Entreprises occupant de 50 à 199 ouvriers | | Entreprises occupant 200 ouvriers et plus | | Total | |
|--|--|-------------------|--|-------------------|--|-------------------|--|-------------------|
| | Sommes facturées à des clients publics ou privés pour les tra- vaux effectivement exécutés pour leur compte (Valeur en 1 000 F) T.V.A. exclue | | Sommes facturées à des clients publics ou privés pour les tra- vaux effectivement exécutés pour leur compte (Valeur en 1 000 F) T.V.A. exclue | | Sommes facturées à des clients publics ou privés pour les tra- vaux effectivement exécutés pour leur compte (Valeur en 1 000 F) T.V.A. exclue | | Sommes facturées à des clients publics ou privés pour les tra- vaux effectivement exécutés pour leur compte (Valeur en 1 000 F) T.V.A. exclue | |
| | Travaux publics | Travaux privés | Travaux publics | Travaux privés | Travaux publics | Travaux privés | Travaux publics | Travaux privés |
| - Construction d'immeubles publics ou privés : | | | | | | | | |
| a) entreprises générales | | 37 998 | 483 265 | 169 792 | | | 579 506 | |
| b) entreprises de terras- sement ou de maçonnerie uniquement | 75 168 | | | | 1 983 055 | 812 845 | | 1 196 052 |
| | | 102 736 | 233 041 | 72 681 | | | 2 195 023 | |
| - Travaux de voirie (y compris ponts et tunnels) | 9 016 814 | 2 196 784 | 14 152 752 | 2 882 846 | 18 264 973 | 2 334 544 | 41 434 539 | 7 414 174 |
| - Autres travaux de génie civil (travaux maritimes et fluviaux, ouvrages d'art, etc...) | | | | | | | | |
| | 61 490 | 23 534 | 165 869 | 74 904 | 943 588 | 136 279 | 955 386 | 174 759 |
| - Autres travaux (y compris démolition, réparation et entretien) | | | | | | | 215 561 | 59 958 |
| <i>Total :</i> | <i>9 153 472</i> | <i>2 361 052</i> | <i>15 034 927</i> | <i>3 200 223</i> | <i>21 191 616</i> | <i>3 283 668</i> | <i>45 380 015</i> | <i>8 844 943</i> |

Recettes diverses (en 1 000 F)

| | |
|---|---------|
| - entreprises occupant moins de 50 ouvriers : | 386 162 |
| - entreprises occupant de 50 à 199 ouvriers : | 577 138 |
| - entreprises occupant 200 ouvriers et plus : | 815 470 |

Total : 1 778 770

VALEUR DES STOCKS ET DES CONSTRUCTIONS EN COURS D'EXECUTION

| Spécification | Entreprises occupant moins de 50 ouvriers | | Entreprises occupant de 50 à 199 ouvriers | | Entreprises occupant de 200 ouvriers et plus | | Total | |
|--|--|-------------------|--|-------------------|--|-------------------|--------------------------------------|-------------------|
| | Valeur comptabilisée (en 1 000 F) | | Valeur comptabilisée (en 1 000 F) | | Valeur comptabilisée (en 1 000 F) | | Valeur comptabilisée (en 1 000 F) | |
| | au 1er janvier | au 31 décembre | au 1er janvier | au 31 décembre | au 1er janvier | au 31 décembre | au 1er janvier | au 31 décembre |
| Combustibles, matériaux, éléments de construction, matières et produits de tout genre à mettre en oeuvre, constructions neuves, cons- tructions et équipement en cours d'exécution | 179 386 | 200 745 | 351 408 | 380 696 | 868 850 | 751 592 | 1 399 644 | 1 333 033 |

INVESTISSEMENTS

ENTREPRISES AYANT OCCUPE 20 PERSONNES OU PLUS

(en 1 000 F)

| Entreprises | I. Augmentation (T.V.A. déductible exclue) | | | | II. Réduction (T.V.A. exclue) | |
|------------------------|--|--|--|--|-------------------------------|---|
| | Machines, installations et véhicules neufs et usagés | | Construction de bâtiments et d'autres ouvrages | Achat de bâtiments et d'autres constructions existants et de terrains bâtis et non bâtis (1) | Total général | Vente de terrains et cession de capitaux fixes usagés |
| | Total | Dont véhicules pour les transports à l'extérieur | | | | |
| Entreprises occupant : | | | | | | |
| moins de 50 ouvriers | 662 298 | 248 000 | 26 169 | 9 993 | 698 460 | 67 784 |
| de 50 à 199 ouvriers | 771 010 | 244 481 | 14 839 | 38 496 | 824 345 | 108 723 |
| 200 ouvriers et plus | 840 165 | 266 501 | 25 128 | 10 692 | 875 985 | 86 624 |
| <i>Total</i> | <i>2 273 473</i> | <i>758 982</i> | <i>66 136</i> | <i>59 181</i> | <i>2 398 790</i> | <i>263 131</i> |

| Entreprises | III. Amortissements pour l'ensemble du capital investi | | IV. Financement des investissements | |
|------------------------|--|--|---|---|
| | 1. Du matériel et de l'outillage | 2. Des bâtiments et autres constructions | 1. Par les ressources propres des entreprises | 2. Par des ressources autres que celles des entreprises |
| Entreprises occupant : | | | | |
| moins de 50 ouvriers | 499 029 | 23 828 | 434 007 | 264 453 |
| de 50 à 199 ouvriers | 641 884 | 36 303 | 537 214 | 287 131 |
| 200 ouvriers et plus | 625 404 | 33 255 | 583 037 | 292 948 |
| <i>Total</i> | <i>1 766 317</i> | <i>93 386</i> | <i>1 554 258</i> | <i>844 532</i> |

(1) Y compris les investissements sociaux.

III. PARACHEVEMENT
 Nombre d'entreprises occupant :
 moins de 50 ouvriers : 730
 50 ouvriers et plus : 97
 Total : 827

PERSONNEL APPOINTÉ OU SALARIÉ OCCUPÉ DANS LES ENTREPRISES AUX 31 MARS, 30 JUIN, 30 SEPTEMBRE ET 31 DÉCEMBRE 1980

Personnel assujéti à la sécurité sociale pour employés (y compris les chefs d'entreprise liés par un contrat d'emploi et les apprenti-employés)

| Date | Entreprises occupant moins de 50 ouvriers | | | Entreprises occupant 50 ouvriers et plus | | | Total | | |
|------------|---|--------|-------|--|--------|-------|--------|--------|-------|
| | Hommes | Femmes | Total | Hommes | Femmes | Total | Hommes | Femmes | Total |
| 31.03.1980 | 1 292 | 686 | 1 978 | 1 513 | 420 | 1 933 | 2 805 | 1 106 | 3 911 |
| 30.06.1980 | 1 296 | 689 | 1 985 | 1 524 | 418 | 1 942 | 2 820 | 1 107 | 3 927 |
| 30.09.1980 | 1 307 | 687 | 1 994 | 1 547 | 422 | 1 969 | 2 854 | 1 109 | 3 963 |
| 31.12.1980 | 1 306 | 687 | 1 993 | 1 536 | 415 | 1 951 | 2 842 | 1 102 | 3 944 |

Personnel assujéti à la sécurité sociale, pour ouvriers (y compris les apprentis - ouvriers)

| Date | Entreprises occupant moins de 50 ouvriers | | | Entreprises occupant 50 ouvriers et plus | | | Total | | |
|------------|---|--------|--------|--|--------|-------|--------|--------|--------|
| | Hommes | Femmes | Total | Hommes | Femmes | Total | Hommes | Femmes | Total |
| 31.03.1980 | 14 404 | 130 | 14 534 | 8 827 | 286 | 9 113 | 23 231 | 416 | 23 647 |
| 30.06.1980 | 14 254 | 130 | 14 384 | 8 916 | 311 | 9 227 | 23 170 | 441 | 23 611 |
| 30.09.1980 | 14 313 | 131 | 14 444 | 9 257 | 279 | 9 536 | 23 570 | 410 | 23 980 |
| 31.12.1980 | 13 950 | 128 | 14 078 | 8 937 | 284 | 9 221 | 22 887 | 412 | 23 299 |

Nombre d'heures de travail réellement effectuées en 1980 par les ouvriers et les apprentis-ouvriers :

entreprises occupant moins de 50 ouvriers : 20 930 592
 entreprises occupant 50 ouvriers et plus : 14 058 693

Total : 34 989 285

DEPENSES DE PERSONNEL

| Spécification | Valeur (en 1 000 F) | | |
|---|---|--|-------------------|
| | Entreprises occupant moins de 50 ouvriers | Entreprises occupant 50 ouvriers et plus | Total |
| Appointements bruts payés au personnel assujéti à la sécurité sociale pour employés | 1 117 034 | 1 354 999 | 2 472 033 |
| Salaires bruts payés au personnel assujéti à la sécurité sociale pour ouvriers | 4 902 337 | 3 396 606 | 8 298 943 |
| Cotisations à la sécurité sociale à charge des employeurs pour : | | | |
| - le personnel assujéti à la sécurité sociale pour employés | 242 580 | 286 314 | 528 894 |
| - le personnel assujéti à la sécurité sociale pour ouvriers | 2 467 377 | 1 630 371 | 4 097 748 |
| Primes d'assurance contre les accidents de travail | 339 655 | 205 248 | 544 903 |
| Autres dépenses de personnel | 605 502 | 484 431 | 1 089 933 |
| <i>Total</i> | <i>9 674 485</i> | <i>7 357 969</i> | <i>17 032 454</i> |

MATIERES PREMIERES ET PRODUITS CONSOMMES

| Spécification | Unité | Entreprises occupant moins de 50 ouvriers | | Entreprises occupant 50 ouvriers et plus | | Total | |
|--|---------|---|--|--|--|----------|--|
| | | Quantité | Valeur (en 1 000 F) T.V.A. déductible exclue | Quantité | Valeur (en 1 000 F) T.V.A. déductible exclue | Quantité | Valeur (en 1 000 F) T.V.A. déductible exclue |
| Combustibles : | | | | | | | |
| - essence | hl | 88 536 | 173 882 | 44 938 | 88 222 | 133 474 | 262 104 |
| - diesel-oil | t | 7 729 | 79 001 | 5 736 | 42 802 | 13 465 | 121 803 |
| - autres | - | - | 27 244 | - | 16 775 | - | 44 019 |
| Electricité | 1000kWh | 12 117 | 50 443 | 6 374 | 26 898 | 18 491 | 77 341 |
| Concassés de porphyre, grès, calcaire | t | 58 590 | 10 146 | 116 063 | 19 621 | 174 653 | 29 767 |
| Sables et graviers du Rhin | - | - | 52 924 | - | 27 503 | - | 80 427 |
| Fers et aciers : fers à béton, profilés et autres | t | 5 182 | 75 728 | 2 057 | 31 259 | 7 239 | 106 987 |
| Profilés d'aluminium | t | 1 633 | 91 034 | 805 | 46 936 | 2 438 | 137 970 |
| Bois résineux : bois du Nord : | | | | | | | |
| charpentes | - | - | 106 332 | - | (1) | - | 106 332 |
| voliges | - | - | 24 416 | - | (1) | - | 24 416 |
| bois indigènes : | | | | | | | |
| charpentes | - | - | 78 122 | - | (1) | - | 78 122 |
| voliges | - | - | 35 846 | - | (1) | - | 35 846 |
| Autres bois | - | - | 434 086 | - | 112 617 | - | 546 703 |
| Ciment | t | 32 658 | 58 659 | 8 160 | 14 915 | 40 818 | 73 574 |
| Agglomérés de ciment, béton préparé, briques et éléments de béton préfabriqués pour façades | - | - | 132 830 | - | 867 | - | 133 697 |
| Bitumes de pétrole | - | - | 110 731 | - | 77 601 | - | 188 332 |
| Verre à vitres | - | - | 359 639 | - | (1) | - | 359 639 |
| Produits d'isolation thermique | - | - | 132 215 | - | 234 708 | - | 366 923 |
| Produits en matière plastique : | | | | | | | |
| tuyaux et gaines, portes, châssis, volets et autres produits (y compris ceux pour les revêtements de murs et de sols) | - | - | 141 262 | - | 110 626 | - | 251 888 |
| Matériel d'installations électriques et de protection cathodique | - | - | 891 644 | - | 1 807 925 | - | 2 699 569 |
| Matériel d'installations de chauffage | - | - | 3 678 808 | - | 2 150 146 | - | 5 828 954 |
| Matériel d'installations sanitaires | - | - | 882 325 | - | 339 691 | - | 1 222 016 |
| Autres matériaux, éléments de construction, matières et produits de tout genre non dénommés ailleurs (y compris les matériaux de démolition) | - | - | 2 597 409 | - | 1 544 566 | - | 4 141 975 |
| <i>Total</i> | - | - | 10 224 726 | - | 6 693 678 | - | 16 918 404 |

Valeur totale d'achat (T.V.A. déductible exclue) des marchandises achetées pour être revendues, telles qu'elles ont été achetées (en 1 000 F) :

- entreprises occupant moins de 50 ouvriers : 1 936 510
- entreprises occupant 50 ouvriers et plus : 786 446
Total 2 722 956

(1) Les chiffres ont été ajoutés à ceux de la classe inférieure

IMPOTS, TAXES ET DEPENSES DIVERSES

| Spécification | Valeur (en 1 000 F) | | |
|---|--|---|-----------|
| | Entreprises occupant moins de 50 ouvriers | Entreprises occupant 50 ouvriers et plus | Total |
| Sommes facturées par des tiers entrepreneurs sous-traitants pour les travaux effectivement exécutés pour le compte des entreprises recensées (T.V.A. déductible exclue) | 2 591 575 | 1 457 955 | 4 049 530 |
| Montant de la T.V.A. perçue sur les biens, travaux, services et marchandises fournis par les entreprises recensées | 3 018 617 | 1 597 217 | 4 615 834 |
| Montant de la T.V.A. déductible sur les achats | 2 587 191 | 1 502 938 | 4 090 129 |
| Montant des timbres appliqués sur les licences d'exportation, de la taxe de circulation sur les véhicules à moteur, des impôts communaux et provinciaux | 48 044 | 18 074 | 66 118 |
| Montant du précompte immobilier (y compris les additionnels provinciaux et communaux) | 12 190 | 7 401 | 19 591 |
| Primes d'assurance contre l'incendie, contre le vol d'autos et contre les dommages résultant d'accidents d'automobiles | 140 895 | 60 340 | 201 235 |
| Loyers payés pour la location de bâtiments utilisés à des fins professionnelles (y compris éventuellement le précompte immobilier payé pour les bâtiments loués) | 158 618 | 66 039 | 224 657 |
| Loyers payés pour la location de biens d'équipement (non compris la T.V.A. déductible) | 63 242 | 87 256 | 150 498 |
| Frais bancaires (non compris la T.V.A. déductible) à l'exclusion des intérêts sur capitaux empruntés | 25 920 | 16 003 | 41 923 |
| Charges diverse (non compris la T.V.A. déductible) (1) | 1 495 601 | 1 806 472 | 3 302 073 |
| Montant (non compris la T.V.A. déductible) facturé par des tiers pour l'entretien et la réparation de bâtiments, machines, et moyens de transport (l'entretien et la réparation dont il est question sont ceux qui permettent de maintenir les biens de production en état de bon fonctionnement sans modifier sensiblement les caractéristiques ou la valeur de ces biens) | 331 949 | 187 794 | 519 743 |

(1) Ce poste ne se rapporte pas aux amortissements, intérêts et impôts.

VALEUR DES TRAVAUX EFFECTUES EN 1980 PAR LES ENTREPRISES RECENSEES

| Nature des travaux | Entreprises occupant moins de 50 ouvriers | | Entreprises occupant 50 ouvriers et plus | | Total | |
|---|--|-------------------|--|-------------------|--|-------------------|
| | Sommes facturées à des clients publics ou privés pour les travaux effectivement exécutés pour leur compte (Valeur en 1 000 F - T.V.A. exclue) | | Sommes facturées à des clients publics ou privés pour les travaux effectivement exécutés pour leur compte (Valeur en 1 000 F - T.V.A. exclue) | | Sommes facturées à des clients publics ou privés pour les travaux effectivement exécutés pour leur compte (Valeur en 1 000 F - T.V.A. exclue) | |
| | Travaux publics | Travaux privés | Travaux publics | Travaux privés | Travaux publics | travaux privés |
| - Carrelage, mosaïque et autres revêtements de murs et de sols | 233 471 | 2 531 706 | 290 831 | 1 947 452 | 524 302 | 4 479 158 |
| - Plafonnage et pose de tous autres enduits | 117 248 | 1 188 348 | } 185 735 | } 424 233 | 683 387 | } 1 612 581 |
| - Menuiserie, pose de parquets, volets | 380 404 | 2 672 726 | | | | |
| - Peinture et décoration | 875 668 | 2 544 204 | 476 004 | 1 386 762 | 1 351 672 | 3 930 966 |
| - Chauffage central, ventilation et tuyauterie, conditionnement d'air | 1 426 624 | 6 048 031 | 1 568 409 | 4 636 697 | 2 995 033 | 10 684 728 |
| - Plomberie, zinguerie et installations sanitaires | 639 206 | 1 850 770 | 452 403 | 500 620 | 1 091 609 | 2 351 390 |
| - Autres travaux de parachèvement | } 1 248 223 | } 4 281 241 | 1 658 309 | } 4 707 779 | } 2 906 532 | } 8 989 020 |
| - Autres travaux (y compris démolition, réparation et entretien) | | | - | | | |
| <i>Total</i> | <i>4 920 844</i> | <i>21 117 026</i> | <i>4 631 691</i> | <i>13 993 474</i> | <i>9 552 535</i> | <i>35 110 500</i> |

Recettes diverses (en 1 000 F) :

entreprises occupant moins de 50 ouvriers : 2 795 223

entreprises occupant 50 ouvriers et plus : 1 114 883

total : 3 910 106

VALEUR DES STOCKS

| Spécification | Entreprises occupant moins de 50 ouvriers | | Entreprises occupant 50 ouvriers et plus | | Total | |
|---|---|----------------|--|----------------|-----------------------------------|----------------|
| | Valeur comptabilisée (en 1 000 F) | | Valeur comptabilisée (en 1 000 F) | | Valeur comptabilisée (en 1 000 F) | |
| | au 1er janvier | au 31 décembre | au 1er janvier | au 31 décembre | au 1er janvier | au 31 décembre |
| Combustibles, matériaux, éléments de construction, matières et produits de tout genre à mettre en oeuvre (T.V.A. déductible exclue) | 1 375 306 | 1 449 241 | 919 945 | 723 201 | 2 295 251 | 2 172 442 |

INVESTISSEMENTS

ENTREPRISES AYANT OCCUPE 20 PERSONNES OU PLUS

(en 1 000 F)

| Entreprises | I. Augmentation (T.V.A. déductible exclue) | | | | II. Réduction (T.V.A. exclue) Vente de terrains et cession de capitaux fixes usagés | |
|------------------------|---|---|---|---|---|------------------|
| | Machines, installations et véhicules neufs et usagés | | Construction de bâtiments et autres ouvrages | Achat de bâti- ments et d'autres constructions existants et de terrains bâtis et non bâtis (1) | | Total général |
| | Total | dont véhicules pour les trans- ports à l'exté- rieur | | | | |
| Entreprises occupant : | | | | | | |
| moins de 50 ouvriers | 354 274 | 158 059 | 99 790 | 40 453 | 494 517 | 32 145 |
| 50 ouvriers et plus | 276 948 | 104 522 | 54 476 | 41 323 | 372 747 | 46 577 |
| <i>Total</i> | <i>631 222</i> | <i>262 581</i> | <i>154 266</i> | <i>81 776</i> | <i>867 264</i> | <i>78 722</i> |

| Entreprises | III. Amortissements pour l'ensemble du capital investi | | IV. Financement des investissements | |
|------------------------|---|--|---|---|
| | I. Du matériel et de l'outillage | 2. Des bâtiments et autres construc- tions | I. Par les ressources propres des entre- prises | 2. Par des ressources autres que celles des entreprises |
| Entreprises occupant : | | | | |
| moins de 50 ouvriers | 242 089 | 55 978 | 334 082 | 160 435 |
| 50 ouvriers et plus | 218 748 | 66 800 | 279 205 | 93 542 |
| <i>Total</i> | <i>460 837</i> | <i>122 778</i> | <i>613 287</i> | <i>253 977</i> |

(1) Y compris les investissements sociaux

INDUSTRIES CERAMIQUES

ETABLISSEMENTS OCCUPANT 5 OUVRIERS OU PLUS

ANNEE 1981

REPARTITION DES ETABLISSEMENTS PAR CLASSE D'IMPORTANCE D'APRES LE NOMBRE DE PERSONNES OCCUPEES AU 30 SEPTEMBRE

| Spécification | 5 à 9 | 10 à 19 | 20 à 49 | 50 à 99 | 100 à 199 | 200 et plus | Total |
|-------------------------|-------|---------|---------|---------|-----------|-------------|-------|
| Nombre d'établissements | 9 | 13 | 6 | 6 | 6 | 7 | 47 |
| Nombre d'ouvriers | 57 | 136 | 184 | 298 | 742 | 2091 | 3 508 |
| Nombre d'employés | 9 | 37 | 32 | 82 | 109 | 484 | 753 |

Nombre de personnes non assujetties à la sécurité sociale au 30 septembre 1981 (propriétaires et aides familiaux) : 9

PERSONNEL APPOINTE OU SALARIE OCCUPE DANS LES ETABLISSEMENTS AUX 31 MARS, 30 JUIN, 30 SEPTEMBRE ET 31 DECEMBRE 1981

| Personnel assujetti à la sécurité sociale pour employés (y compris les chefs-d'établissement liés par un contrat d'emploi et les apprentis-employés) | | | | Personnel assujetti à la sécurité sociale pour ouvriers (y compris les apprentis-ouvriers) | | | |
|--|--------|--------|-------|---|--------|--------|-------|
| Date | Hommes | Femmes | Total | Date | Hommes | Femmes | Total |
| 31.03.1981 | 562 | 216 | 778 | 31.03.1981 | 3 024 | 558 | 3 582 |
| 30.06.1981 | 541 | 214 | 755 | 30.06.1981 | 2 988 | 546 | 3 534 |
| 30.09.1981 | 542 | 211 | 753 | 30.09.1981 | 2 979 | 529 | 3 508 |
| 31.12.1981 | 527 | 202 | 729 | 31.12.1981 (1) | 2 942 | 503 | 3 445 |

Nombre d'heures de travail réellement effectuées en 1981 par les ouvriers et les apprentis-ouvriers : 5 047 779

REPARTITION PAR PROVINCE DU PERSONNEL OCCUPE AU 30 SEPTEMBRE

| Provinces | Nombre d'établis- sements | Employés | | | Ouvriers | | |
|---------------------|---------------------------------|------------|------------|------------|--------------|------------|--------------|
| | | Hommes | Femmes | Total | Hommes | Femmes | Total |
| Anvers et Limbourg | 6 | 54 | 20 | 74 | 334 | 38 | 372 |
| Brabant | 6 | 24 | 15 | 39 | 98 | 20 | 118 |
| Hainaut | 16 | 344 | 126 | 470 | 1 615 | 406 | 2 021 |
| Liège | 3 | 51 | 21 | 72 | 176 | 13 | 189 |
| Flandre orientale | 4 | 12 | 7 | 19 | 60 | 2 | 62 |
| Flandre occidentale | 6 | 31 | 11 | 42 | 482 | 29 | 511 |
| Namur et Luxembourg | 6 | 26 | 11 | 37 | 214 | 21 | 235 |
| <i>Le Royaume</i> | <i>47</i> | <i>542</i> | <i>211</i> | <i>753</i> | <i>2 979</i> | <i>529</i> | <i>3 508</i> |

(1) y compris les ouvriers à domicile.

DEPENSES DE PERSONNEL

| Spécification | Valeur (en 1 000 F) |
|--|---------------------|
| Appointements bruts payés au personnel assujetti à la sécurité sociale pour employés | 569 215 |
| Salaires bruts payés au personnel assujetti à la sécurité sociale pour ouvriers | 1 360 192 |
| Cotisations à la sécurité sociale à charge des employeurs pour : | |
| le personnel assujetti à la sécurité sociale pour employés | 126 193 |
| le personnel assujetti à la sécurité sociale pour ouvriers | 528 468 |
| Primes d'assurance contre les accidents de travail | 43 659 |
| Autres dépenses de personnel | 181 659 |
| <i>Total</i> | <i>2 809 386</i> |

MATIERES CONSOMMEES

| Spécification | Unité | Quantité | Valeur (en 1 000 F) (T.V.A. déductible exclue) |
|--|-----------|----------|---|
| A. Combustibles et électricité | | | |
| Houille | t | 650 | 2 627 |
| Coke | t | 334 | 1 040 |
| Essence | hl | 1 693 | 3 856 |
| Huiles combustibles | hl | 154 749 | 130 685 |
| Gaz de pétrole liquéfié | t | 1 199 | 9 946 |
| Gaz de houille, gaz naturel | 1 000 m3 | 72 397 | 316 061 |
| Electricité achetée ou reçue par cession | 1 000 kwh | 58 229 | 153 400 |
| <i>Total</i> | - | - | <i>617 615</i> |
| B. Matières premières | | | |
| Argilles : | | | |
| a) kaolin | t | 7 805 | 29 116 |
| b) réfractaires crues | t | 168 415 | 67 394 |
| c) réfractaires calcinées | t | 30 282 | 106 816 |
| d) autres argiles | t | 83 720 | 81 114 |
| Quartz et quartzite en roche et en poudre | t | 12 274 | 19 523 |
| Feldspath en roche, en poudre et China stone | t | 11 955 | 37 540 |
| Sable | t | 52 486 | 21 229 |
| Emeri et corindon | t | 252 | 9 145 |
| Carbure de silicium | t | 421 | 14 362 |
| Oxydes divers | t | 1 511 | 27 056 |
| Bauxite, sillimanite | t | 17 721 | 133 537 |
| Plâtre | t | 2 105 | 6 811 |
| Déchets réfractaires et autres | t | 15 563 | 24 762 |
| Emaux, frittes, ors et colorants | - | - | 60 295 |
| Produits de carrières non dénommés ailleurs | - | - | 29 170 |
| Produits chimiques non dénommés ailleurs | - | - | 48 462 |
| Eau | m3 | 357 060 | 5 443 |
| Divers | - | - | 388 251 |
| <i>Total</i> | - | - | <i>1 110 026</i> |
| C. Autres matières | | | |
| Emballages, récipients, etc. | - | - | 89 387 |
| Lubrifiants | t | 105 | 4 797 |
| Matières utilisées pour l'entretien et la réparation | - | - | 93 461 |
| Petits outils à main, pneumatiques et autre fournitures non dénommées ailleurs | - | - | 37 299 |
| <i>Total</i> | - | - | <i>224 944</i> |
| <i>Total général</i> | - | - | <i>1 952 585</i> |

Valeur totale d'achat (T.V.A. déductible exclue) des marchandises achetées pour être revendues ou cédées telles qu'elles ont été achetées (en 1 000 F) 944 335.

IMPOTS, TAXES ET DEPENSES DIVERSES

| Spécification | Valeur (en 1 000 F) |
|--|---------------------|
| Montant (non compris la T.V.A. déductible) facturé par des tiers pour l'entretien et la réparation de bâtiments, machines et moyens de transport et pour le travail à façon effectué pour le compte des établissements | 198 871 |
| Montant de la T.V.A. perçue sur les marchandises et services fournis par les établissements recensés | 570 099 |
| Montant de la T.V.A. déductible sur les achats | 501 427 |
| Montant des timbres appliqués sur les licences d'exportation, de la taxe de circulation sur les véhicules à moteur, des impôts communaux et provinciaux | 10 981 |
| Montant du précompte immobilier (y compris les additionnels provinciaux et communaux) | 27 457 |
| Frais (non compris la T.V.A. déductible) payés pour le transport effectué par des tiers et facturés indépendamment des factures d'achat | 40 354 |
| Primes d'assurance contre l'incendie, contre le vol d'autos et contre les dommages résultant d'accidents d'automobiles | 21 239 |
| Loyers payés pour la location de bâtiments utilisés à des fins professionnelles et pour la location de biens d'équipement (non compris la T.V.A. déductible) | 19 796 |
| Frais bancaires (non compris la T.V.A. déductible) à l'exclusion des intérêts sur les capitaux empruntés | 11 481 |
| Charges diverses (non compris la T.V.A. déductible) (1) | 320 377 |

VENTES

| Spécification | Produits livrés Valeur (en 1 000 F) | |
|----------------|--|---|
| | en Belgique (T.V.A. exclue) | à l'étranger (y compris le Grand-Duché de Luxembourg) |
| Produits finis | 2 664 920 | 2 583 979 |
| Déchets | 3 263 | 4 848 |
| <i>Total</i> | <i>2 668 183</i> | <i>2 588 827</i> |

| Spécification | Valeur (en 1 000 F) |
|--|---------------------|
| Valeur globale des constructions et de l'équipement lourd entrepris par les établissements recensés pour leur usage propre, au moyen de leur propre main-d'oeuvre et en dehors de leur activité courante (T.V.A. exclue) | 11 433 |
| Valeur globale des ventes de marchandises sorties des établissements sans y avoir subi de transformation (T.V.A. exclue) | 1 164 483 |
| Montant reçu par les établissements recensés pour les services industriels et non industriels rendus (T.V.A. exclue) | 154 300 |
| Autres recettes | 5 540 |

(1) Ce poste ne se rapporte pas aux amortissements, aux intérêts et aux impôts.

VALEUR DES STOCKS ET DES PRODUITS EN COURS DE FABRICATION

| Spécification | Valeur(en 1 000 F) | |
|---|--------------------|----------------|
| | au 1.1.1981 | au 31.12.1981 |
| A. Stocks | | |
| Combustibles, matières premières et autres produits à mettre en oeuvre (T.V.A. déductible exclue) | 522 450 | 460 166 |
| Produits finis | 843 894 | 897 671 |
| Marchandises destinées à être revendues telles qu'elles ont été achetées (T.V.A. déductible exclue) | 288 924 | 234 178 |
| B. Produits en cours de fabrication et constructions en cours d'exécution | 158 355 | 196 977 |

INVESTISSEMENTS

ETABLISSEMENTS AYANT OCCUPE 20 PERSONNES OU PLUS

(en 1 000 F)

| I. Augmentation (T.V.A. déductible exclue) | | | | | | | II. Réduction (T.V.A. exclue) | | |
|---|--|--|--|-------------------------|---------|-------------------------|-------------------------------|---|-------------------------|
| Machines, installations et véhicules, neufs et usagés | | Construction de bâtiments et d'autres ouvrages | Achat de bâtiments et autres constructions existants et de terrains bâtis et non bâtis | | Total | Investissements sociaux | Total général | Vente de terrains et cession de capitaux fixes usagés | |
| Total | dont véhicules pour les transports à l'extérieur | | Total | dont terrains non bâtis | | | | Total | dont terrains non bâtis |
| 175 807 | 8 293 | 20 396 | 10 729 | .. | 206 932 | 2 447 | 209 379 | 25 634 | .. |

| III. Amortissements pour l'ensemble du capital investi | | IV. Financement des investissements | |
|--|---------|--|---------|
| Amortissements du matériel et de l'outillage | 196 041 | Financement par les ressources propres des entreprises | 128 813 |
| Amortissements des bâtiments et autres constructions | 56 847 | Financement par des ressources autres que celles des entreprises | 80 566 |

.. Chiffre confidentiel

STATISTIQUES DES AUTORISATIONS DE BATIR
ET DES BATIMENTS COMMENCES

NOUVELLES CONSTRUCTIONS RESIDENTIELLES

| Années Mois | AUTORISEES | | | | | | COMMENCEES | | | | | |
|-----------------|-----------------|----------------|-------------------|-----------------|-----------|---|-----------------|----------------|-------------------|-----------------|-----------|---|
| | Nombre total de | | Volume (en m3) | Surface (en m2) | | Nombre de bâti- ments à 1 loge- ment (1) | Nombre total de | | Volume (en m3) | Surface (en m2) | | Nombre de bâti- ments à 1 loge- ment (1) |
| | bâti- ments | loge- ments | | habi- table | totale | | bâti- ments | loge- ments | | habi- table | totale | |
| 1968(2) | 3 140 | 5 300 | 2 595 093 | 452 236 | 755 997 | 2 881 | 2 381 | 3 916 | 1 991 315 | 343 815 | 537 287 | 2 179 |
| 1969(2) | 3 756 | 6 097 | 3 067 714 | 548 456 | 913 252 | 3 468 | 2 944 | 4 643 | 2 367 763 | 416 899 | 699 198 | 2 721 |
| 1970(2) | 2 894 | 5 015 | 2 504 552 | 458 834 | 754 988 | 2 677 | 2 345 | 3 658 | 1 914 735 | 339 917 | 571 823 | 2 171 |
| 1971(2) | 2 507 | 3 975 | 2 019 463 | 368 873 | 604 298 | 2 352 | 2 307 | 3 493 | 1 838 018 | 328 801 | 545 291 | 2 155 |
| 1972(2) | 4 450 | 6 056 | 3 173 306 | 571 760 | 937 126 | 4 233 | 3 065 | 4 283 | 2 308 957 | 416 994 | 685 985 | 2 910 |
| 1973(2) | 4 369 | 6 652 | 3 482 709 | 624 563 | 1 011 142 | 4 117 | 3 407 | 5 144 | 2 676 626 | 476 920 | 781 793 | 3 223 |
| 1974(2) | 4 559 | 7 350 | 3 843 800 | 709 052 | 1 134 651 | 4 655 | 3 603 | 5 541 | 2 889 773 | 552 740 | 846 872 | 3 394 |
| 1975(2) | 4 140 | 6 290 | 3 335 779 | 614 510 | 981 471 | 3 919 | 4 407 | 6 494 | 3 384 621 | 630 206 | 1 008 994 | 4 161 |
| 1976(2) | 4 875 | 7 893 | 4 021 008 | 726 173 | 1 188 984 | 4 620 | 4 134 | 6 349 | 3 334 420 | 605 611 | 983 675 | 3 913 |
| 1977(2) | 4 187 | 6 402 | 3 362 201 | 622 943 | 1 013 923 | 3 983 | 3 949 | 6 032 | 3 163 231 | 575 332 | 941 636 | 3 746 |
| 1978(2) | 4 185 | 6 240 | 3 357 051 | 619 772 | 1 018 127 | 3 966 | 3 864 | 5 493 | 3 014 656 | 554 189 | 910 731 | 3 699 |
| 1979(2) | 3 676 | 5 173 | 2 920 069 | 554 917 | 892 035 | 3 496 | 4 028 | 5 701 | 3 111 486 | 572 143 | 942 047 | 3 848 |
| 1980(2) | 3 076 | 4 223 | 2 357 597 | 438 962 | 722 025 | 2 948 | 2 847 | 3 903 | 2 191 068 | 407 936 | 669 240 | 2 715 |
| 1981(2) | 2 247 | 2 885 | 1 672 042 | 319 357 | 513 090 | 2 174 | 2 180 | 2 729 | 1 608 342 | 301 203 | 488 776 | 2 101 |
| 1982(2) | 1 848 | 2 255 | 1 341 649 | 258 483 | 415 575 | 1 791 | 1 986 | 2 379 | 1 398 408 | 266 730 | 480 651 | 1 930 |
| 1983 janvier | 1 540 | 1 878 | 1 113 976 | 214 640 | 342 394 | 1 497 | 1 529 | 2 063 | 1 176 617 | 221 713 | 362 016 | 1 461 |

NOUVELLES CONSTRUCTIONS NON RESIDENTIELLES

| Années Mois | AUTORISEES | | | COMMENCEES | | |
|-----------------|-----------------------------|-------------------|---------------------------|-----------------------------|-------------------|---------------------------|
| | Nombre de bâti- ments | Volume (en m3) | Surface totale (en m2) | Nombre de bâti- ments | Volume (en m3) | Surface totale (en m2) |
| 1968 | 7 024 | 23 934 075 | 5 011 974 | 5 255 | 16 457 905 | 3 494 023 |
| 1969 | 10 273 | 28 827 499 | 6 474 554 | 7 689 | 20 653 444 | 4 664 198 |
| 1970 | 8 196 | 34 183 898 | 6 754 005 | 6 221 | 22 376 600 | 4 591 955 |
| 1971 | 5 401 | 27 623 359 | 5 597 037 | 5 682 | 26 720 949 | 5 154 463 |
| 1972 | 7 085 | 32 901 113 | 6 291 950 | 6 125 | 27 384 287 | 5 289 721 |
| 1973 | 8 377 | 36 375 642 | 7 391 978 | 6 050 | 27 378 695 | 5 498 147 |
| 1974 | 7 482 | 41 503 801 | 7 982 108 | 5 916 | 30 272 461 | 5 756 441 |
| 1975 | 5 585 | 28 343 197 | 5 017 878 | 6 698 | 29 828 904 | 5 766 598 |
| 1976 | 6 582 | 25 008 103 | 5 042 466 | 5 478 | 25 019 920 | 4 738 870 |
| 1977 | 6 211 | 25 225 622 | 4 660 730 | 5 578 | 21 899 057 | 4 119 775 |
| 1978 | 7 224 | 27 147 770 | 5 408 861 | 5 978 | 23 297 580 | 4 409 553 |
| 1979 | 7 244 | 28 436 221 | 5 786 579 | 6 766 | 24 062 016 | 5 032 640 |
| 1980 | 6 603 | 22 398 239 | 4 690 415 | 5 514 | 19 846 835 | 3 949 553 |
| 1981 | 5 358 | 21 594 319 | 4 187 839 | 4 761 | 17 323 276 | 3 470 609 |
| 1982 | 5 998 | 22 920 363 | 4 235 904 | 5 257 | 17 137 312 | 3 384 985 |
| 1983 janvier | 419 | 1 735 756 | 355 008 | 480 | 1 403 914 | 300 053 |

(1) Les renseignements concernant ce type de bâtiment sont compris dans les colonnes précédentes.

(2) Moyennes mensuelles.

NOUVELLES CONSTRUCTIONS NON RESIDENTIELLES PAR CATEGORIE DE VOLUME

| ANNEES MOIS | AUTORISEES | | | | | | | | |
|----------------|---------------------------|-------------------|------------------------------|-------------------------------|-------------------|------------------------------|--------------------------------|-------------------|------------------------------|
| | de moins de 3 000 m3 | | | de 3 000 à moins de 10 000 m3 | | | de 10 000 à moins de 20 000 m3 | | |
| | Nombre de bâtiments | Volume (en m3) | Surface totale (en m2) | Nombre de bâtiments | Volume (en m3) | Surface totale (en m2) | Nombre de bâtiments | Volume (en m3) | Surface totale (en m2) |
| 1968 | 5 735 | 4 936 127 | 1 403 754 | 853 | 4 541 642 | 1 056 210 | 244 | 3 356 584 | 680 005 |
| 1969 | 8 615 | 7 738 500 | 2 321 612 | 1 130 | 5 919 323 | 1 396 088 | 299 | 4 189 128 | 846 808 |
| 1970 | 6 612 | 5 804 147 | 1 679 484 | 1 048 | 5 518 411 | 1 282 624 | 260 | 3 609 895 | 739 825 |
| 1971 | 4 076 | 3 780 568 | 1 196 178 | 813 | 4 308 628 | 968 258 | 267 | 3 631 816 | 708 602 |
| 1972 | 5 438 | 4 942 010 | 1 368 004 | 1 047 | 5 568 076 | 1 277 350 | 317 | 4 375 480 | 915 882 |
| 1973 | 6 477 | 6 045 523 | 1 680 245 | 1 215 | 6 372 499 | 1 468 630 | 360 | 4 941 547 | 1 020 485 |
| 1974 | 5 679 | 5 255 912 | 1 464 488 | 1 087 | 5 795 983 | 1 315 473 | 327 | 4 528 187 | 898 491 |
| 1975 | 4 196 | 3 844 831 | 1 035 252 | 888 | 4 840 677 | 1 125 267 | 264 | 3 642 855 | 722 519 |
| 1976 | 5 080 | 4 651 394 | 1 263 957 | 1 019 | 5 451 201 | 1 248 643 | 272 | 3 793 126 | 767 214 |
| 1977 | 4 767 | 4 396 390 | 1 176 882 | 1 006 | 5 271 999 | 1 184 337 | 256 | 3 552 793 | 759 995 |
| 1978 | 5 582 | 5 275 058 | 1 398 294 | 1 149 | 6 146 078 | 1 370 901 | 286 | 3 921 572 | 791 567 |
| 1979 | 5 412 | 5 180 485 | 1 366 376 | 1 286 | 6 652 720 | 1 474 287 | 301 | 4 155 230 | 836 828 |
| 1980 | 5 030 | 4 783 893 | 1 257 446 | 1 137 | 5 801 393 | 1 261 567 | 272 | 3 706 992 | 719 527 |
| 1981 | 4 024 | 3 760 555 | 985 716 | 926 | 4 710 783 | 1 015 417 | 235 | 3 341 470 | 664 437 |
| 1982 | 4 703 | 4 414 091 | 1 201 597 | 946 | 4 886 544 | 1 067 589 | 189 | 2 646 257 | 502 578 |
| 1983 | | | | | | | | | |
| 1983 | | | | | | | | | |
| janvier | 319 | 289 145 | 78 368 | 72 | 378 975 | 77 769 | 17 | 225 662 | 45 261 |

| ANNEES MOIS | AUTORISEES | | | | | |
|----------------|--------------------------------|-------------------|------------------------------|---------------------------|-------------------|------------------------------|
| | de 20 000 à moins de 50 000 m3 | | | de 50 000 m3 et plus | | |
| | Nombre de bâtiments | Volume (en m3) | Surface totale (en m2) | Nombre de bâtiments | Volume (en m3) | Surface totale (en m2) |
| 1968 | 131 | 3 967 182 | 784 696 | 61 | 7 132 540 | 1 087 309 |
| 1969 | 159 | 4 746 228 | 876 845 | 70 | 6 234 320 | 1 033 201 |
| 1970 | 180 | 5 517 964 | 1 028 718 | 96 | 13 733 481 | 2 023 354 |
| 1971 | 150 | 4 548 318 | 878 711 | 95 | 11 354 029 | 1 845 288 |
| 1972 | 190 | 5 938 246 | 1 091 940 | 93 | 12 077 301 | 1 638 774 |
| 1973 | 216 | 6 622 446 | 1 282 863 | 109 | 12 393 627 | 1 939 755 |
| 1974 | 241 | 7 205 822 | 1 365 543 | 148 | 18 717 897 | 2 938 113 |
| 1975 | 163 | 4 945 172 | 887 165 | 74 | 11 069 662 | 1 247 675 |
| 1976 | 147 | 4 381 660 | 790 293 | 64 | 6 730 722 | 972 359 |
| 1977 | 128 | 3 849 814 | 688 585 | 54 | 8 154 626 | 850 931 |
| 1978 | 154 | 4 543 750 | 844 536 | 53 | 7 261 312 | 1 003 563 |
| 1979 | 182 | 5 319 730 | 952 300 | 63 | 7 128 056 | 1 156 788 |
| 1980 | 122 | 3 605 695 | 633 268 | 42 | 4 500 266 | 818 607 |
| 1981 | 128 | 3 808 490 | 704 360 | 45 | 5 973 021 | 817 909 |
| 1982 | 108 | 3 182 607 | 531 340 | 52 | 7 790 864 | 932 800 |
| 1983 | | | | | | |
| 1983 | | | | | | |
| janvier | 8 | 222 127 | 52 788 | 3 | 619 847 | 100 822 |

NOUVELLES CONSTRUCTIONS NON RESIDENTIELLES PAR CATEGORIE DE VOLUME

| ANNEES | COMMENCEES | | | | | | | | |
|---------|----------------------|----------------|------------------------|-------------------------------|----------------|------------------------|--------------------------------|----------------|------------------------|
| | de moins de 3 000 m3 | | | de 3 000 à moins de 10 000 m3 | | | de 10 000 à moins de 20 000 m3 | | |
| | Nombre de bâtiments | Volume (en m3) | Surface totale (en m2) | Nombre de bâtiments | Volume (en m3) | Surface totale (en m2) | Nombre de bâtiments | Volume (en m3) | Surface totale (en m2) |
| 1968 | 4 422 | 3 771 939 | 1 081 352 | 568 | 2 930 734 | 699 690 | 133 | 1 837 089 | 364 604 |
| 1969 | 6 423 | 5 669 264 | 1 680 192 | 868 | 4 569 968 | 1 066 925 | 240 | 3 343 286 | 689 342 |
| 1970 | 5 125 | 4 496 742 | 1 319 597 | 723 | 3 762 137 | 868 780 | 184 | 2 540 227 | 501 904 |
| 1971 | 4 430 | 4 064 193 | 1 293 841 | 791 | 4 171 901 | 955 668 | 226 | 3 163 560 | 609 478 |
| 1972 | 4 748 | 4 185 413 | 1 167 205 | 875 | 4 639 468 | 1 056 018 | 261 | 3 593 487 | 727 557 |
| 1973 | 4 712 | 4 333 579 | 1 210 363 | 831 | 4 429 943 | 1 048 270 | 270 | 3 726 006 | 797 326 |
| 1974 | 4 515 | 4 188 589 | 1 160 869 | 851 | 4 524 353 | 1 009 113 | 259 | 3 573 479 | 722 416 |
| 1975 | 5 154 | 4 766 767 | 1 305 334 | 999 | 5 413 657 | 1 213 910 | 288 | 3 978 665 | 760 462 |
| 1976 | 4 187 | 3 844 334 | 1 049 932 | 829 | 4 391 473 | 1 014 001 | 238 | 3 288 770 | 688 960 |
| 1977 | 4 303 | 3 961 922 | 1 006 938 | 903 | 4 773 518 | 1 089 482 | 219 | 3 089 736 | 646 015 |
| 1978 | 4 665 | 4 295 696 | 1 146 114 | 912 | 4 802 286 | 1 060 868 | 244 | 3 317 778 | 680 187 |
| 1979 | 5 156 | 4 947 572 | 1 307 166 | 1 149 | 5 991 098 | 1 345 465 | 256 | 3 534 878 | 715 878 |
| 1980 | 4 212 | 3 958 698 | 1 041 509 | 946 | 4 902 541 | 1 066 328 | 202 | 2 798 697 | 533 674 |
| 1981 | 3 586 | 3 473 808 | 905 151 | 840 | 4 268 358 | 922 419 | 203 | 2 879 783 | 565 338 |
| 1982 | 4 081 | 3 791 988 | 1 015 685 | 866 | 4 399 246 | 954 406 | 170 | 2 269 480 | 448 225 |
| 1983 | | | | | | | | | |
| janvier | 383 | 360 100 | 95 601 | 67 | 379 145 | 80 710 | 20 | 273 275 | 52 849 |

| ANNEES | COMMENCEES | | | | | |
|---------|--------------------------------|----------------|------------------------|----------------------|----------------|------------------------|
| | de 20 000 à moins de 50 000 m3 | | | de 50 000 m3 et plus | | |
| | Nombre de bâtiments | Volume (en m3) | Surface totale (en m2) | Nombre de bâtiments | Volume (en m3) | Surface totale (en m2) |
| 1968 | 90 | 2 647 744 | 510 329 | 42 | 5 270 399 | 838 048 |
| 1969 | 114 | 3 424 650 | 632 853 | 44 | 3 646 276 | 594 886 |
| 1970 | 127 | 3 879 394 | 727 562 | 62 | 7 698 100 | 1 174 112 |
| 1971 | 153 | 4 669 879 | 829 805 | 82 | 10 651 416 | 1 465 671 |
| 1972 | 156 | 4 796 546 | 931 152 | 85 | 10 169 373 | 1 407 789 |
| 1973 | 140 | 4 345 510 | 828 048 | 97 | 10 543 657 | 1 614 140 |
| 1974 | 193 | 5 872 710 | 1 120 339 | 98 | 12 113 330 | 1 743 704 |
| 1975 | 174 | 5 206 807 | 992 844 | 83 | 10 473 008 | 1 494 048 |
| 1976 | 142 | 4 361 776 | 800 618 | 82 | 9 133 567 | 1 185 359 |
| 1977 | 107 | 3 165 027 | 563 938 | 46 | 6 908 854 | 753 402 |
| 1978 | 106 | 3 100 155 | 541 563 | 51 | 7 781 665 | 980 821 |
| 1979 | 155 | 4 589 896 | 863 774 | 50 | 4 998 572 | 800 357 |
| 1980 | 119 | 3 493 368 | 620 855 | 35 | 4 693 531 | 687 187 |
| 1981 | 100 | 3 040 187 | 551 552 | 32 | 3 661 140 | 526 149 |
| 1982 | 104 | 2 975 370 | 490 766 | 36 | 3 701 228 | 475 903 |
| 1983 | | | | | | |
| janvier | 7 | 204 309 | 31 668 | 3 | 187 085 | 39 225 |

STATISTIQUE DES NOUVELLES CONSTRUCTIONS AUTORISEES

Mois : Janvier 1983

| Arrondissements | RESIDENTIELLES | | | | | NON RESIDENTIELLES | | | | | |
|--------------------------------|-----------------------------|----------------|--------------------------------|------------------------------|----------------|--|-----------------------------|----------------|--------------------------------|------------------------------|----------------|
| | Nombre total de | | Volume (en m ³) | Surface (en m ²) | | Nombre de b ^â - timents à 1 lo- gement (1) | Nombre total de | | Volume (en m ³) | Surface (en m ²) | |
| | b ^â ti- ments | loge- ments | | habi- table | total | | b ^â ti- ments | loge- ments | | habi- table | totale |
| Anvers | 97 | 115 | 89 696 | 17 254 | 26 968 | 91 | 11 | - | 116 786 | - | 22 821 |
| Malines | 35 | 36 | 24 751 | 4 984 | 8 078 | 34 | 12 | 1 | 21 651 | 117 | 6 153 |
| Turnhout | 199 | 201 | 120 195 | 24 879 | 38 922 | 197 | 14 | 1 | 49 144 | 135 | 12 485 |
| <i>Province d'Anvers</i> | <i>331</i> | <i>352</i> | <i>234 642</i> | <i>47 117</i> | <i>73 968</i> | <i>322</i> | <i>37</i> | <i>2</i> | <i>187 581</i> | <i>252</i> | <i>41 459</i> |
| Bruxelles-Capitale | 13 | 231 | 70 150 | 15 119 | 19 520 | 6 | 10 | 1 | 537 207 | 93 | 86 551 |
| Hai-Vilvorde | 74 | 77 | 52 475 | 9 398 | 14 897 | 72 | 21 | - | 94 716 | - | 22 106 |
| Louvain | 96 | 98 | 75 167 | 13 234 | 20 838 | 95 | 18 | 1 | 45 038 | 85 | 7 515 |
| Nivelles | 45 | 47 | 30 986 | 5 557 | 8 633 | 44 | 14 | 1 | 62 518 | 70 | 11 542 |
| <i>Province de Brabant</i> | <i>228</i> | <i>453</i> | <i>228 778</i> | <i>43 308</i> | <i>63 888</i> | <i>217</i> | <i>63</i> | <i>3</i> | <i>738 479</i> | <i>248</i> | <i>127 714</i> |
| Ath | 7 | 7 | 4 795 | 890 | 1 534 | 7 | 3 | - | 5 450 | - | 1 080 |
| Charleroi | 87 | 92 | 27 814 | 6 509 | 11 278 | 82 | 19 | 2 | 40 362 | 157 | 8 639 |
| Mons | 22 | 58 | 24 471 | 5 814 | 8 463 | 21 | 12 | - | 16 225 | - | 4 137 |
| Mouscron | 5 | 5 | 1 980 | 600 | 740 | 5 | 3 | - | 2 096 | - | 534 |
| Soignies | 19 | 19 | 12 986 | 2 231 | 4 544 | 19 | 11 | - | 18 877 | - | 3 426 |
| Thuin | 15 | 15 | 9 592 | 2 004 | 3 418 | 15 | 7 | 1 | 20 750 | 160 | 3 506 |
| Tournai | 16 | 16 | 8 811 | 1 806 | 2 954 | 16 | 7 | - | 8 387 | - | 1 572 |
| <i>Province de Hainaut</i> | <i>171</i> | <i>212</i> | <i>90 449</i> | <i>18 854</i> | <i>32 931</i> | <i>165</i> | <i>62</i> | <i>3</i> | <i>112 147</i> | <i>317</i> | <i>22 894</i> |
| Huy | 11 | 11 | 7 126 | 1 031 | 2 106 | 11 | 6 | - | 18 759 | - | 3 770 |
| Liège | 53 | 55 | 35 844 | 5 558 | 10 910 | 51 | 16 | - | 29 279 | - | 6 411 |
| Verviers | 18 | 19 | 12 544 | 1 923 | 3 625 | 17 | 7 | - | 31 114 | - | 5 445 |
| Waremmé | 11 | 11 | 7 008 | 1 053 | 2 155 | 11 | 1 | - | 282 | - | 70 |
| <i>Province de Liège</i> | <i>93</i> | <i>96</i> | <i>62 522</i> | <i>9 565</i> | <i>18 796</i> | <i>90</i> | <i>30</i> | <i>-</i> | <i>79 434</i> | <i>-</i> | <i>15 696</i> |
| Hasselt | 44 | 46 | 30 272 | 5 972 | 9 712 | 42 | 6 | - | 22 788 | - | 5 458 |
| Maaseik | 59 | 61 | 44 988 | 7 884 | 13 429 | 58 | 5 | - | 17 510 | - | 3 992 |
| Tongres | 37 | 38 | 29 942 | 5 656 | 9 758 | 36 | 4 | - | 4 927 | - | 964 |
| <i>Province de Limbourg</i> | <i>140</i> | <i>145</i> | <i>105 202</i> | <i>19 512</i> | <i>32 899</i> | <i>136</i> | <i>15</i> | <i>-</i> | <i>45 225</i> | <i>-</i> | <i>10 414</i> |
| Arlon | 8 | 8 | 6 516 | 1 032 | 2 160 | 8 | 3 | - | 7 369 | - | 1 612 |
| Bastogne | 6 | 6 | 4 786 | 642 | 1 369 | 6 | 3 | - | 1 887 | - | 434 |
| Marche-en-Famenne | 6 | 8 | 2 930 | 633 | 1 083 | 5 | - | - | - | - | - |
| Neufchâteau | 10 | 10 | 6 715 | 1 000 | 2 112 | 10 | 6 | - | 3 430 | - | 890 |
| Virton | 3 | 3 | 2 338 | 369 | 772 | 3 | 3 | - | 4 718 | - | 988 |
| <i>Province de Luxembourg</i> | <i>33</i> | <i>35</i> | <i>23 285</i> | <i>3 676</i> | <i>7 496</i> | <i>32</i> | <i>15</i> | <i>-</i> | <i>17 404</i> | <i>-</i> | <i>3 924</i> |
| Dinant | 10 | 10 | 4 812 | 1 021 | 1 616 | 10 | 5 | 1 | 15 712 | 100 | 3 562 |
| Namur | 28 | 31 | 18 781 | 3 536 | 6 131 | 27 | 13 | 2 | 50 685 | 196 | 10 947 |
| Philippeville | 35 | 37 | 12 948 | 2 599 | 4 667 | 34 | 2 | - | 2 904 | - | 551 |
| <i>Province de Namur</i> | <i>73</i> | <i>78</i> | <i>36 541</i> | <i>7 156</i> | <i>12 414</i> | <i>71</i> | <i>20</i> | <i>3</i> | <i>69 301</i> | <i>296</i> | <i>15 060</i> |
| Alost | 43 | 43 | 33 385 | 5 760 | 9 715 | 43 | 10 | - | 15 746 | - | 5 442 |
| Termonde | 28 | 28 | 20 839 | 3 966 | 6 268 | 28 | 8 | 2 | 52 563 | 349 | 13 389 |
| Eeklo | 13 | 13 | 10 253 | 1 801 | 2 950 | 13 | 6 | - | 5 579 | - | 1 400 |
| Gand | 142 | 146 | 91 081 | 19 061 | 27 553 | 140 | 39 | 1 | 177 358 | 104 | 42 783 |
| Audenarde | 14 | 14 | 11 316 | 2 082 | 3 643 | 14 | 7 | - | 6 150 | - | 1 837 |
| Saint-Nicolas | 28 | 30 | 20 315 | 3 708 | 6 126 | 27 | 15 | - | 34 453 | - | 7 285 |
| <i>Province de Flandre or.</i> | <i>268</i> | <i>274</i> | <i>187 189</i> | <i>36 378</i> | <i>56 255</i> | <i>265</i> | <i>85</i> | <i>3</i> | <i>291 849</i> | <i>453</i> | <i>72 136</i> |
| Bruges | 70 | 80 | 46 500 | 9 106 | 13 897 | 68 | 12 | 2 | 44 908 | 337 | 14 811 |
| Dixmude | 7 | 7 | 6 337 | 1 036 | 1 809 | 7 | 4 | - | 3 432 | - | 808 |
| Ypres | 14 | 14 | 10 661 | 1 803 | 3 114 | 14 | 13 | - | 20 401 | - | 4 453 |
| Courtrai | 37 | 37 | 29 223 | 5 490 | 8 729 | 37 | 16 | 2 | 47 581 | 170 | 8 189 |
| Ostende | 29 | 31 | 14 064 | 3 018 | 4 515 | 28 | 8 | 1 | 21 298 | 125 | 4 759 |
| Roulers | 22 | 22 | 16 358 | 3 315 | 4 961 | 22 | 8 | - | 12 068 | - | 2 787 |
| Tielt | 13 | 13 | 9 484 | 1 901 | 3 028 | 13 | 6 | - | 5 312 | - | 1 445 |
| Furnes | 11 | 29 | 12 741 | 2 405 | 3 694 | 10 | 25 | 2 | 38 336 | 160 | 8 459 |
| <i>Province de Flandre oc.</i> | <i>203</i> | <i>233</i> | <i>145 368</i> | <i>28 074</i> | <i>43 747</i> | <i>199</i> | <i>92</i> | <i>7</i> | <i>193 336</i> | <i>792</i> | <i>45 711</i> |
| <i>Le Royaume</i> | <i>1 540</i> | <i>1 878</i> | <i>1 113 976</i> | <i>214 640</i> | <i>342 394</i> | <i>1 497</i> | <i>419</i> | <i>21</i> | <i>1 735 756</i> | <i>2 358</i> | <i>355 008</i> |
| Région flamande | 1 112 | 1 179 | 800 043 | 153 713 | 242 604 | 1 089 | 268 | 13 | 857 745 | 1 582 | 199 341 |
| Région wallonne | 415 | 468 | 243 783 | 45 808 | 80 270 | 402 | 141 | 7 | 340 804 | 683 | 69 116 |
| Région bruxelloise | 13 | 231 | 70 150 | 15 119 | 19 520 | 6 | 10 | 1 | 537 207 | 93 | 86 551 |

(1) Les renseignements concernant ce type de bâtiment sont compris dans les colonnes précédentes.

STATISTIQUE DES NOUVELLES CONSTRUCTIONS COMMENCEES

Mois : janvier 1983

| | RESIDENTIELLES | | | | | NON RESIDENTIELLES | | | | | |
|--|-----------------|----------------|--------------------------------|------------------------------|----------------|--|--------------------|----------------|--------------------------------|------------------------------|----------------|
| | Nombre total de | | Volume (en m ³) | Surface (en m ²) | | Nombre de bâtiments à 1 loge- ment (1) | Nombre total de | | Volume (en m ³) | Surface (en m ²) | |
| | bâti- ments | loge- ments | | habi- table | totale | | bâti- ments | loge- ments | | habi- table | totale |
| Anvers | 39 | 56 | 28 531 | 6 037 | 9 097 | 35 | 9 | 1 | 26 558 | 90 | 6 536 |
| Malines | 28 | 28 | 20 118 | 3 865 | 6 119 | 28 | 8 | - | 10 821 | - | 2 689 |
| Turnhout | 54 | 54 | 30 604 | 5 377 | 8 743 | 54 | 20 | 2 | 104 247 | 334 | 15 778 |
| <i>Province d'Anvers</i> | <i>121</i> | <i>138</i> | <i>79 253</i> | <i>15 279</i> | <i>23 959</i> | <i>117</i> | <i>37</i> | <i>3</i> | <i>141 626</i> | <i>424</i> | <i>25 003</i> |
| Bruxelles-Capitale | 15 | 198 | 136 689 | 23 587 | 39 671 | 8 | 23 | 5 | 223 054 | 339 | 59 725 |
| Hal-Vilvorde | 104 | 110 | 65 328 | 12 749 | 19 471 | 100 | 23 | 3 | 97 525 | 268 | 18 518 |
| Louvain | 60 | 62 | 61 281 | 13 452 | 19 618 | 59 | 25 | 1 | 34 538 | 92 | 9 020 |
| Nivelles | 123 | 125 | 70 436 | 15 681 | 21 616 | 121 | 20 | 4 | 43 012 | 300 | 10 112 |
| <i>Province de Brabant</i> | <i>302</i> | <i>495</i> | <i>333 734</i> | <i>65 469</i> | <i>100 376</i> | <i>288</i> | <i>91</i> | <i>13</i> | <i>398 129</i> | <i>999</i> | <i>97 376</i> |
| Ath | 5 | 5 | 3 356 | 606 | 1 037 | 5 | 4 | - | 1 295 | - | 364 |
| Charleroi | 6 | 6 | 2 875 | 782 | 1 180 | 6 | 8 | - | 5 063 | - | 1 230 |
| Mons | 40 | 40 | 14 905 | 4 489 | 4 636 | 40 | 4 | - | 874 | - | 285 |
| Mouscron | - | - | - | - | - | - | - | - | - | - | - |
| Soignies | 4 | 4 | 1 773 | 330 | 570 | 4 | 3 | - | 779 | - | 219 |
| Thuin | 7 | 7 | 3 021 | 719 | 1 020 | 7 | 1 | - | 6 480 | - | 1 080 |
| Tournai | 5 | 5 | 2 896 | 499 | 838 | 5 | 2 | - | 2 525 | - | 602 |
| <i>Province de Hainaut</i> | <i>67</i> | <i>67</i> | <i>28 826</i> | <i>7 425</i> | <i>9 281</i> | <i>67</i> | <i>22</i> | <i>-</i> | <i>17 016</i> | <i>-</i> | <i>3 780</i> |
| Huy | 73 | 230 | 107 382 | 16 452 | 35 321 | 66 | 19 | 1 | 27 025 | 123 | 6 044 |
| Liège | 137 | 160 | 74 110 | 13 000 | 24 075 | 123 | 28 | 2 | 65 514 | 121 | 13 906 |
| Verviers | 64 | 73 | 35 794 | 6 162 | 10 786 | 56 | 22 | - | 14 962 | - | 3 832 |
| Wareme | 7 | 7 | 4 674 | 687 | 1 354 | 7 | 4 | - | 2 525 | - | 603 |
| <i>Province de Liège</i> | <i>281</i> | <i>470</i> | <i>221 980</i> | <i>36 301</i> | <i>71 536</i> | <i>252</i> | <i>73</i> | <i>3</i> | <i>110 026</i> | <i>244</i> | <i>24 385</i> |
| Hasselt | 80 | 80 | 40 136 | 8 049 | 11 796 | 80 | 8 | 1 | 19 325 | 140 | 4 152 |
| Maaseik | 27 | 31 | 22 830 | 3 783 | 6 768 | 25 | 15 | 1 | 53 885 | 122 | 10 246 |
| Tongres | 53 | 54 | 32 892 | 5 327 | 9 562 | 52 | 15 | 1 | 45 852 | 231 | 8 350 |
| <i>Province de Limbourg</i> | <i>160</i> | <i>165</i> | <i>95 858</i> | <i>17 159</i> | <i>28 126</i> | <i>157</i> | <i>38</i> | <i>3</i> | <i>119 082</i> | <i>493</i> | <i>22 748</i> |
| Arlon | 4 | 4 | 3 085 | 436 | 896 | 4 | 1 | - | 622 | - | 218 |
| Bastogne | 10 | 10 | 6 662 | 1 003 | 2 009 | 10 | 6 | 1 | 10 594 | 160 | 2 157 |
| Marche-en-Famenne | 45 | 45 | 24 397 | 3 984 | 7 075 | 45 | 7 | - | 88 369 | - | 8 762 |
| Neufchâteau | 11 | 11 | 6 684 | 1 054 | 2 141 | 11 | 10 | 1 | 7 608 | 114 | 2 124 |
| Virton | 1 | 1 | 804 | 134 | 249 | 1 | 4 | 1 | 20 137 | 141 | 4 616 |
| <i>Province de Luxembourg</i> | <i>71</i> | <i>71</i> | <i>41 632</i> | <i>6 611</i> | <i>12 370</i> | <i>71</i> | <i>28</i> | <i>3</i> | <i>127 330</i> | <i>415</i> | <i>17 877</i> |
| Dinant | 9 | 9 | 5 587 | 1 147 | 1 875 | 9 | 3 | - | 1 972 | - | 572 |
| Namur | 10 | 10 | 6 847 | 1 249 | 2 122 | 10 | 3 | - | 5 357 | - | 1 810 |
| Philippeville | - | - | - | - | - | - | 1 | - | 1 650 | - | 300 |
| <i>Province de Namur</i> | <i>19</i> | <i>19</i> | <i>12 434</i> | <i>2 396</i> | <i>3 997</i> | <i>19</i> | <i>7</i> | <i>-</i> | <i>8 979</i> | <i>-</i> | <i>2 682</i> |
| Alost | 54 | 61 | 35 883 | 7 273 | 10 989 | 52 | 17 | 2 | 54 682 | 139 | 10 943 |
| Termonde | 74 | 77 | 50 013 | 9 327 | 14 657 | 72 | 11 | 2 | 31 304 | 293 | 6 515 |
| Eeklo | 10 | 11 | 9 923 | 1 699 | 2 714 | 9 | 6 | - | 7 518 | - | 1 316 |
| Gand | 49 | 56 | 41 723 | 8 057 | 12 407 | 47 | 17 | 1 | 112 793 | 84 | 26 835 |
| Audenarde | 22 | 23 | 15 316 | 2 423 | 4 494 | 21 | 7 | - | 5 514 | - | 1 460 |
| Saint-Nicolas | 53 | 56 | 34 365 | 7 250 | 10 528 | 52 | 38 | 6 | 84 977 | 629 | 20 487 |
| <i>Province de Flandre orientale</i> | <i>262</i> | <i>284</i> | <i>187 223</i> | <i>36 029</i> | <i>55 789</i> | <i>253</i> | <i>96</i> | <i>11</i> | <i>296 788</i> | <i>1 145</i> | <i>67 556</i> |
| Bruges | 70 | 107 | 53 413 | 10 300 | 16 817 | 66 | 11 | - | 11 792 | - | 3 769 |
| Dixmude | 17 | 18 | 12 769 | 2 473 | 3 821 | 16 | 11 | - | 22 150 | - | 5 423 |
| Ypres | 61 | 61 | 32 316 | 6 791 | 12 594 | 61 | 17 | 2 | 27 665 | 243 | 6 182 |
| Courtrai | 48 | 64 | 35 820 | 6 806 | 11 130 | 46 | 10 | - | 7 503 | - | 1 567 |
| Ostende | 13 | 66 | 15 608 | 3 742 | 4 574 | 12 | 7 | - | 12 869 | - | 3 936 |
| Roulers | 14 | 14 | 9 286 | 1 942 | 2 871 | 14 | 7 | 1 | 28 392 | 89 | 5 729 |
| Tielt | 15 | 16 | 10 899 | 1 953 | 3 211 | 14 | 15 | - | 58 402 | - | 8 801 |
| Furnes | 8 | 8 | 5 586 | 1 037 | 1 564 | 8 | 10 | - | 16 185 | - | 3 240 |
| <i>Province de Flandre occidentale</i> | <i>246</i> | <i>354</i> | <i>175 697</i> | <i>35 044</i> | <i>56 582</i> | <i>237</i> | <i>88</i> | <i>3</i> | <i>184 958</i> | <i>332</i> | <i>38 647</i> |
| <i>Le Royaume</i> | <i>1 529</i> | <i>2 063</i> | <i>1 176 617</i> | <i>221 713</i> | <i>362 016</i> | <i>1 461</i> | <i>480</i> | <i>39</i> | <i>1 403 914</i> | <i>4 052</i> | <i>300 053</i> |
| Région flamande | 953 | 1 113 | 664 640 | 129 712 | 203 545 | 923 | 307 | 24 | 874 497 | 2 754 | 181 492 |
| Région wallonne | 561 | 752 | 375 288 | 68 414 | 118 800 | 530 | 150 | 10 | 306 363 | 959 | 58 836 |
| Région bruxelloise | 15 | 198 | 136 689 | 23 587 | 39 671 | 8 | 23 | 5 | 223 054 | 339 | 59 725 |

(1) Les renseignements concernant ce type de bâtiment sont compris dans les colonnes précédentes.

BATIMENTS RESIDENTIELS DONT LA TRANSFORMATION A ETE AUTORISEE

| Années Mois | Anvers | Brabant | Hainaut | Liège | Limbourg | Luxem- bourg | Namur | Flandre orienta- le | Flandre occiden- tale | Le Royaume |
|----------------|--------|---------|---------|-------|----------|-----------------|-------|---------------------------|-----------------------------|---------------|
| 1968 | 1 670 | 2 488 | 3 149 | 2 956 | 698 | 406 | 527 | 2 818 | 2 863 | 17 575 |
| 1969 | 1 573 | 2 631 | 3 424 | 2 909 | 735 | 426 | 599 | 2 854 | 3 098 | 18 249 |
| 1970 | 1 386 | 2 201 | 2 839 | 2 605 | 531 | 383 | 578 | 2 413 | 2 563 | 15 499 |
| 1971 | 1 236 | 1 923 | 2 696 | 2 305 | 459 | 337 | 591 | 1 985 | 1 983 | 13 515 |
| 1972 | 1 471 | 2 451 | 3 150 | 2 608 | 598 | 374 | 762 | 2 556 | 2 555 | 16 525 |
| 1973 | 1 545 | 2 601 | 3 312 | 2 796 | 654 | 417 | 864 | 2 674 | 3 052 | 17 915 |
| 1974 | 1 484 | 2 612 | 3 357 | 2 843 | 823 | 455 | 944 | 2 628 | 3 039 | 18 185 |
| 1975 | 1 607 | 2 641 | 3 318 | 3 136 | 952 | 439 | 959 | 2 723 | 2 953 | 18 728 |
| 1976 | 1 702 | 3 081 | 3 319 | 3 127 | 985 | 462 | 991 | 3 211 | 3 466 | 20 344 |
| 1977 | 1 711 | 3 075 | 3 028 | 2 993 | 984 | 546 | 1 085 | 3 184 | 3 227 | 19 833 |
| 1978 | 1 911 | 3 139 | 3 358 | 2 813 | 1 275 | 509 | 1 112 | 3 211 | 3 278 | 20 606 |
| 1979 | 2 246 | 3 103 | 2 936 | 2 581 | 1 204 | 495 | 948 | 3 198 | 3 292 | 20 003 |
| 1980 | 1 892 | 2 827 | 2 806 | 2 734 | 1 011 | 449 | 950 | 3 305 | 2 854 | 18 828 |
| 1981 | 1 500 | 2 504 | 2 227 | 2 231 | 772 | 355 | 778 | 2 981 | 2 932 | 16 280 |
| 1982 | 1 409 | 2 260 | 2 101 | 2 155 | 674 | 336 | 733 | 3 143 | 2 560 | 15 371 |
| 1983 | | | | | | | | | | |
| janvier | 57 | 180 | 135 | 107 | 36 | 25 | 21 | 184 | 165 | 910 |

BATIMENTS RESIDENTIELS DONT LA TRANSFORMATION A COMMENCE

| Années Mois | Anvers | Brabant | Hainaut | Liège | Limbourg | Luxem- bourg | Namur | Flandre orienta- le | Flandre occiden- tale | Le Royaume |
|----------------|--------|---------|---------|-------|----------|-----------------|-------|---------------------------|-----------------------------|---------------|
| 1968 | 1 333 | 1 837 | 2 404 | 2 236 | 643 | 292 | 390 | 2 480 | 2 388 | 14 003 |
| 1969 | 1 349 | 2 133 | 2 810 | 2 315 | 611 | 345 | 419 | 2 523 | 2 685 | 15 190 |
| 1970 | 1 063 | 1 846 | 2 312 | 1 953 | 458 | 248 | 395 | 2 133 | 2 204 | 12 612 |
| 1971 | 1 346 | 1 766 | 2 476 | 2 139 | 462 | 333 | 528 | 2 005 | 2 052 | 13 107 |
| 1972 | 1 304 | 2 096 | 2 904 | 2 540 | 518 | 351 | 642 | 2 362 | 2 037 | 14 754 |
| 1973 | 1 316 | 1 936 | 2 545 | 1 996 | 411 | 275 | 591 | 2 102 | 2 517 | 13 689 |
| 1974 | 1 201 | 2 040 | 2 534 | 2 214 | 578 | 332 | 544 | 2 288 | 2 575 | 14 306 |
| 1975 | 1 731 | 2 783 | 3 641 | 3 340 | 868 | 442 | 1 020 | 2 832 | 3 427 | 20 084 |
| 1976 | 1 477 | 2 506 | 3 073 | 2 679 | 1 001 | 352 | 757 | 2 774 | 2 984 | 17 603 |
| 1977 | 1 568 | 2 577 | 3 328 | 2 319 | 757 | 374 | 664 | 2 613 | 2 904 | 16 104 |
| 1978 | 1 569 | 2 687 | 3 181 | 2 805 | 1 064 | 447 | 1 172 | 3 177 | 3 100 | 19 202 |
| 1979 | 1 816 | 2 761 | 2 959 | 2 359 | 1 040 | 434 | 894 | 2 893 | 2 895 | 18 051 |
| 1980 | 1 644 | 2 408 | 2 220 | 2 171 | 997 | 364 | 828 | 2 715 | 2 805 | 16 152 |
| 1981 | 1 430 | 2 201 | 1 856 | 1 797 | 810 | 315 | 477 | 2 815 | 2 507 | 14 208 |
| 1982 | 1 275 | 2 068 | 1 956 | 2 069 | 639 | 326 | 786 | 2 430 | 2 406 | 13 955 |
| 1983 | | | | | | | | | | |
| janvier | 55 | 255 | 63 | 315 | 32 | 48 | 13 | 264 | 204 | 1 249 |

BATIMENTS NON RESIDENTIELS DONT LA TRANSFORMATION A ETE AUTORISEE

| Années Mois | Anvers | Brabant | Hainaut | Liège | Limbourg | Luxem- bourg | Namur | Flandre orien- tale | Flandre occiden- tale | Le Royaume |
|----------------|--------|---------|---------|-------|----------|-----------------|-------|---------------------------|-----------------------------|---------------|
| 1968 | 594 | 660 | 446 | 546 | 228 | 118 | 156 | 809 | 916 | 4 473 |
| 1969 | 649 | 672 | 509 | 536 | 273 | 128 | 138 | 1 019 | 1 132 | 5 056 |
| 1970 | 622 | 623 | 480 | 457 | 268 | 124 | 160 | 803 | 976 | 4 513 |
| 1971 | 533 | 554 | 404 | 407 | 238 | 70 | 133 | 753 | 807 | 3 899 |
| 1972 | 595 | 642 | 451 | 414 | 242 | 83 | 182 | 908 | 1 123 | 4 640 |
| 1973 | 645 | 665 | 465 | 453 | 238 | 114 | 191 | 1 024 | 1 395 | 5 190 |
| 1974 | 604 | 582 | 444 | 406 | 255 | 103 | 194 | 822 | 1 163 | 4 573 |
| 1975 | 572 | 595 | 404 | 411 | 241 | 118 | 159 | 784 | 903 | 4 187 |
| 1976 | 590 | 613 | 429 | 387 | 271 | 92 | 167 | 894 | 1 072 | 4 515 |
| 1977 | 552 | 574 | 385 | 434 | 209 | 115 | 209 | 824 | 988 | 4 290 |
| 1978 | 631 | 640 | 603 | 412 | 287 | 117 | 270 | 949 | 989 | 4 898 |
| 1979 | 745 | 632 | 521 | 409 | 294 | 137 | 229 | 913 | 957 | 4 837 |
| 1980 | 652 | 603 | 570 | 434 | 256 | 108 | 207 | 876 | 866 | 4 572 |
| 1981 | 544 | 653 | 404 | 361 | 187 | 88 | 186 | 756 | 762 | 3 941 |
| 1982 | 528 | 526 | 377 | 341 | 234 | 82 | 167 | 720 | 816 | 3 791 |
| 1983 | | | | | | | | | | |
| janvier | 23 | 55 | 37 | 21 | 15 | 10 | 9 | 73 | 53 | 296 |

BATIMENTS NON RESIDENTIELS DONT LA TRANSFORMATION A COMMENCE

| Années Mois | Anvers | Brabant | Hainaut | Liège | Limbourg | Luxem- bourg | Namur | Flandre orien- tale | Flandre occiden- tale | Le Royaume |
|----------------|--------|---------|---------|-------|----------|-----------------|-------|---------------------------|-----------------------------|---------------|
| 1968 | 395 | 457 | 290 | 380 | 182 | 84 | 73 | 675 | 704 | 3 240 |
| 1969 | 486 | 510 | 387 | 427 | 189 | 110 | 102 | 778 | 949 | 3 938 |
| 1970 | 424 | 422 | 336 | 318 | 180 | 60 | 89 | 710 | 795 | 3 334 |
| 1971 | 599 | 423 | 378 | 347 | 195 | 101 | 135 | 723 | 749 | 3 650 |
| 1972 | 539 | 574 | 408 | 416 | 180 | 84 | 164 | 794 | 864 | 4 023 |
| 1973 | 489 | 493 | 388 | 277 | 200 | 65 | 124 | 797 | 1 116 | 3 949 |
| 1974 | 477 | 474 | 328 | 336 | 196 | 74 | 115 | 693 | 1 035 | 3 728 |
| 1975 | 617 | 626 | 403 | 450 | 251 | 106 | 187 | 812 | 1 128 | 4 580 |
| 1976 | 541 | 499 | 363 | 318 | 220 | 81 | 132 | 781 | 889 | 3 824 |
| 1977 | 451 | 428 | 322 | 288 | 189 | 86 | 110 | 659 | 878 | 3 411 |
| 1978 | 475 | 477 | 446 | 381 | 209 | 95 | 199 | 824 | 861 | 3 967 |
| 1979 | 564 | 538 | 503 | 340 | 211 | 94 | 216 | 812 | 862 | 4 140 |
| 1980 | 514 | 466 | 375 | 305 | 222 | 88 | 178 | 716 | 804 | 3 668 |
| 1981 | 448 | 521 | 354 | 250 | 169 | 91 | 80 | 656 | 608 | 3 177 |
| 1982 | 365 | 442 | 342 | 309 | 177 | 72 | 177 | 621 | 632 | 3 137 |
| 1983 | | | | | | | | | | |
| janvier | 20 | 69 | 18 | 46 | 29 | 13 | 3 | 69 | 95 | 362 |

